



Painel **REGIÃO NORTE**



 **ALCANCE TOTAL**
117.799 PESSOAS

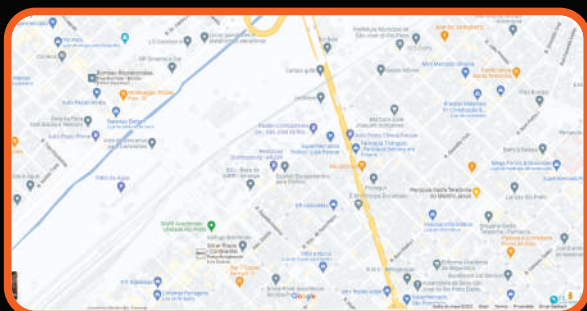
 **FREQUÊNCIA VISUALIZAÇÃO**
11.61 VISUALIZAÇÕES

 **PÚBLICO**
A B1 B2 C D

Fonte: **INFOOH**



FORMATO DE MÍDIA
1280px X 720px



GEOLOCALIZAÇÃO

(-20.7920818, -49.3876510)



Av. Cenobelino de Barros Serra



REFERÊNCIA

Av. Cenobelino de Barros
(acesso região Norte / Shopping Norte)

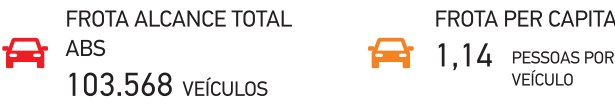
LED
mídia
PAINÉIS DE LED

 DURAÇÃO CAMPANHA
4 SEMANAS

AUDIÊNCIA E ALCANCE




FROTA

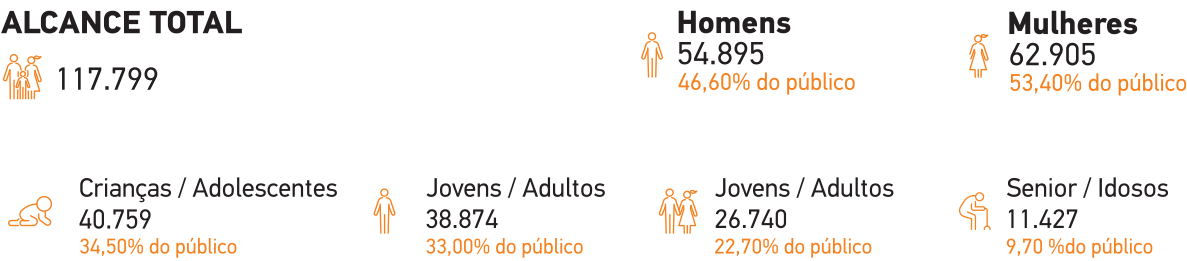


PERFIL DA FROTA



 **VISUALIZAÇÕES POR PONTO**
Impacto, audiência, custo por mil impactos e o custo por ponto de audiência em cada local.

Av. Cenobelino de Barros Serra



A1 2.945 2,50% DO TARGET	A2 6.361 5,40 % DO TARGET	B1 14.018 11,90 DO TARGET	B2 23.089 19,60 DO TARGET
C1 47.944 40,70 % DO TARGET	C2 16.610 14,10 % DO TARGET	D 4.476 3,80 DO TARGET	E 2.356 2,00 DO TARGET