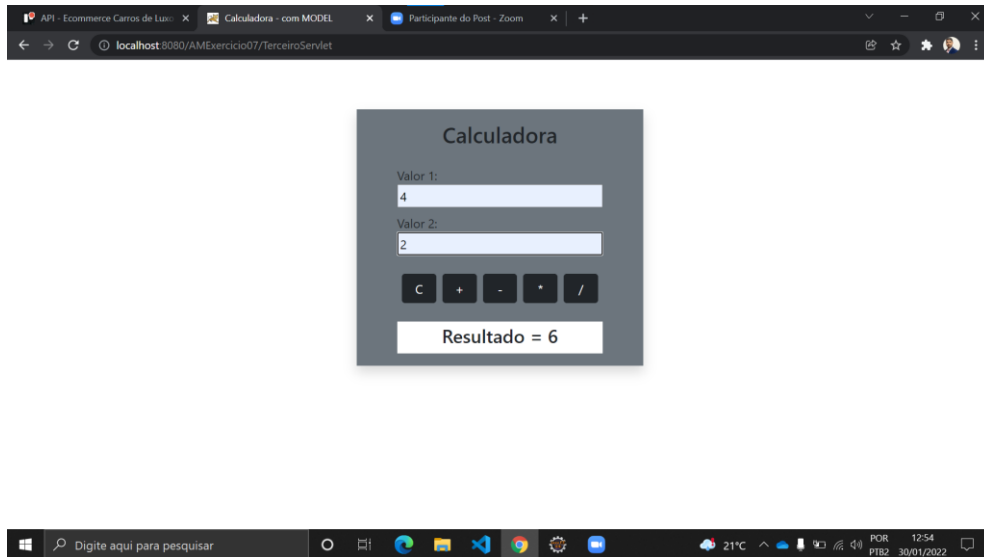


Evidências – Augusto Meireles

Calculadora:

Após a inserção do valor 1 e valor 2, o usuário opta, através dos botões disponíveis, qual operação ele deseja realizar. Posteriormente, o mesmo clica sob o botão desejado e o resultado, por fim, aparecerá no campo abaixo seguido da sua respectiva resposta, de acordo com a operação. Veja abaixo, as evidências de cada uma das operações

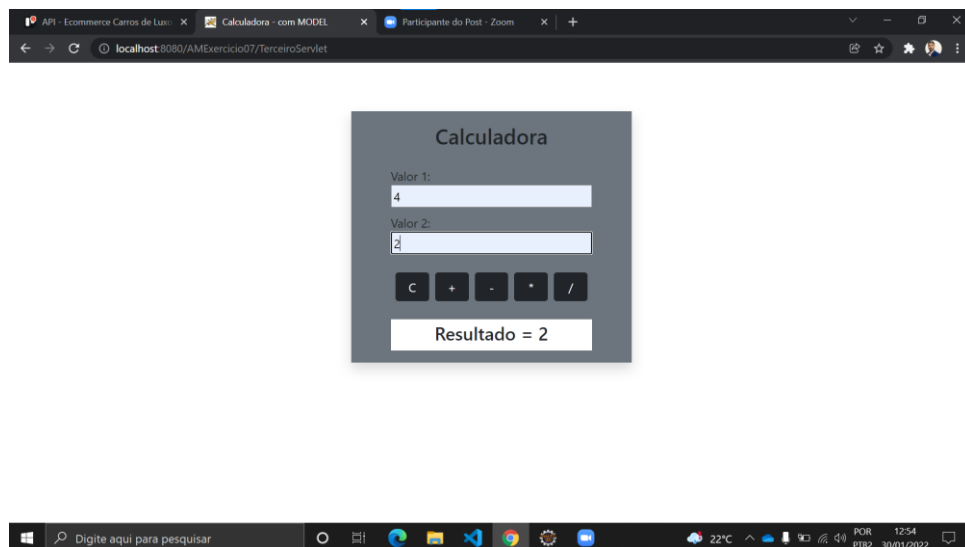
Imagem 01: Operação Somar.



Fonte: Autoria própria (2022).

Na imagem 01, o usuário realiza a operação Somar (+). A sua resposta aparece no campo abaixo dos botões disponíveis.

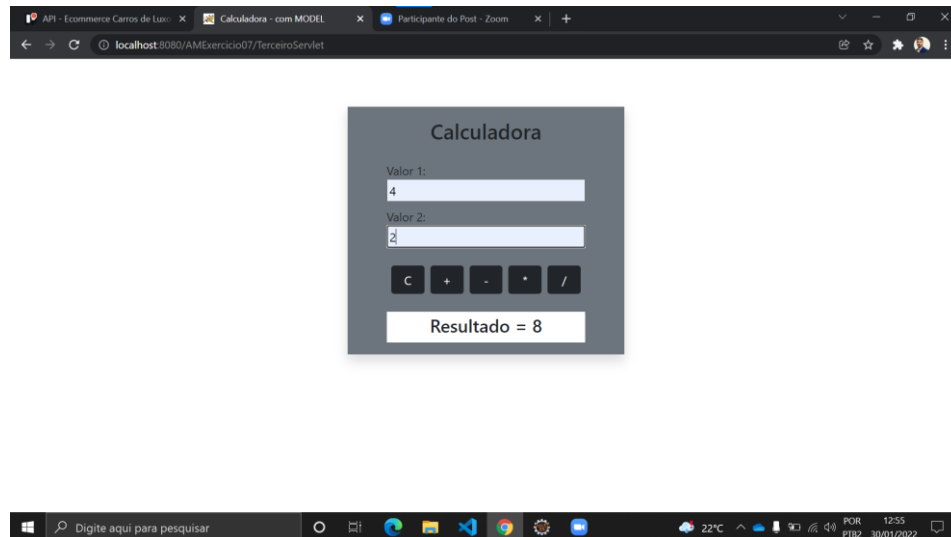
Imagem 02: Operação Subtrair.



Fonte: Autoria própria (2022).

Na imagem 02, o usuário realiza a operação Subtrair (-). A sua resposta aparece no campo abaixo dos botões disponíveis.

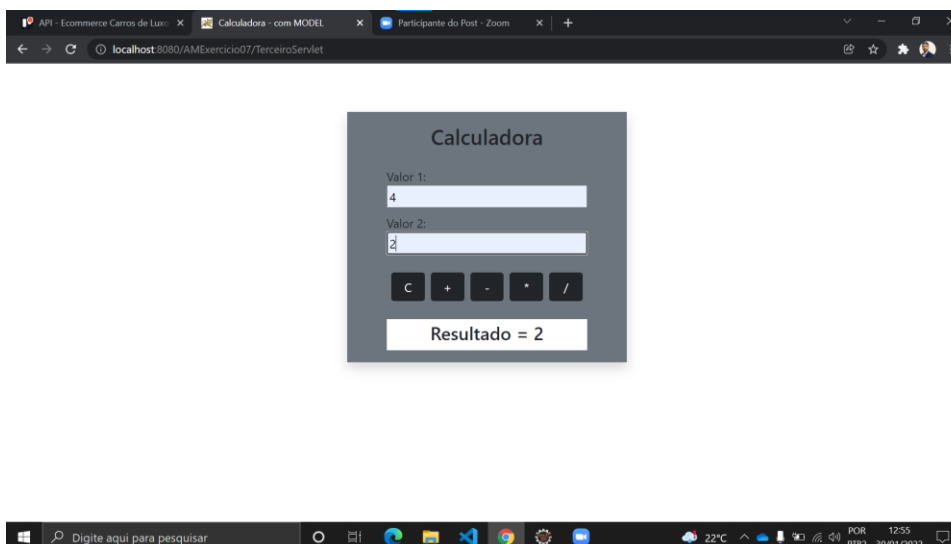
Imagem 03: Operação Multiplicar.



Fonte: Autoria própria (2022).

Na imagem 03, o usuário realiza a operação Multiplicar (*). A sua resposta aparece no campo abaixo dos botões disponíveis.

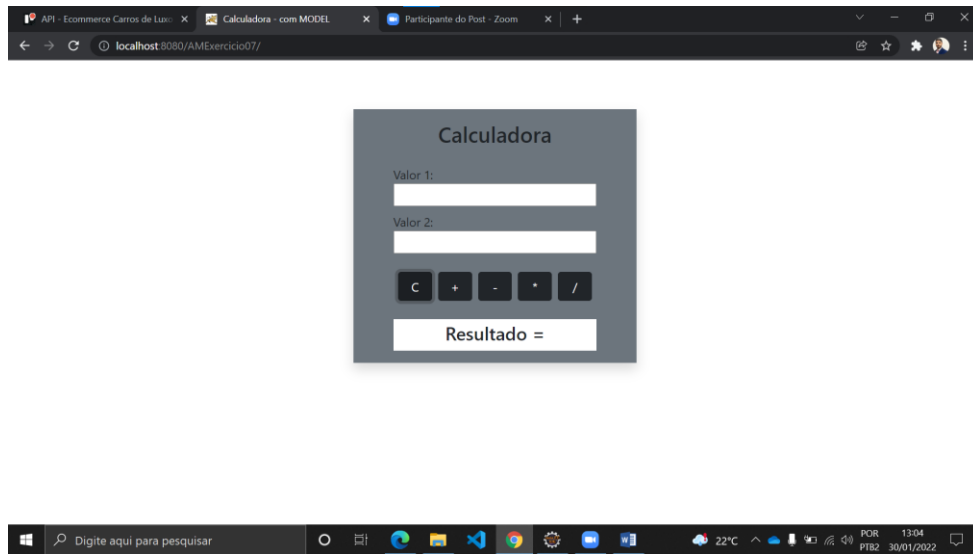
Imagem 04: Operação Dividir.



Fonte: Autoria própria (2022).

Na imagem 04, o usuário realiza a operação Dividir (/). A sua resposta aparece no campo abaixo dos botões disponíveis.

Imagem 05: Operação Limpar.



Fonte: Autoria própria (2022).

Na imagem 05, o usuário realiza a operação Limpar, do inglês Clean (C). A sua resposta simplesmente não aparece, pois nesta opção o valor anteriormente inserido é limpo do input.