

企業訊息報告

公司名稱XXXXX

資料收集時間：

報告訂閱日期：XX年XX月XX日

報告產生日期：XX年XX月XX日

訂閱客戶名稱：XXXXXXXXXXXX

本報告內容之版權所有

本內容為本公司簽約客戶取得授權使用，作為信用風險、長期觀測、供應營銷及其他商業決策判斷參考的一部分。本報告不得以任何形式複製全部或部分內容，或交由第三方進行其他商業用途。

本報告訊息的來源為基於合法授權之政府公開資料、供應商協議以及非本公司控制的外部通路，此類訊息本公司無法承諾所提供訊息的正確性與完整性，因此不承擔由非控因素和疏忽而引起相對應的損失與損害。

企業訊息報告

公司名稱：裕民航運股份有限公司

報告建立日期：2018年1月25日

本次報告包含觀測項目

企業簡介	人員概述	企業關聯網絡	同業競爭力分布	網路輿情事件
訴訟歷史紀錄	財務報表	財務分析	財務趨勢比較	財務評級-CRI
決策力與向上控股	IT消費力指數	公司彙總基本資訊	公司控股網絡	全部

共15項

基本資訊掃描

企業簡介

公司在地名稱	裕民航運股份有限公司
公司英文名稱	U-ming Marine Transport Corp.
統一編號	47067419
公司狀況	核准設立
登記機關	經濟部商業司
核准設立日期	1968-08-29
公司電話	886-2-27338000
公司傳真	886-2-27359900
官方網址	http://www.uming.com.tw/
公司所在地	臺北市大安區敦化南路2段207號2樓

資本總額	8,800,000,000
實收資本額	8,450,557,120
負責人	徐 彥
股票代碼	2606
TSE產業分類	M2600 航運業
上市日期	1990-12-08
是否為上市或上櫃	-----

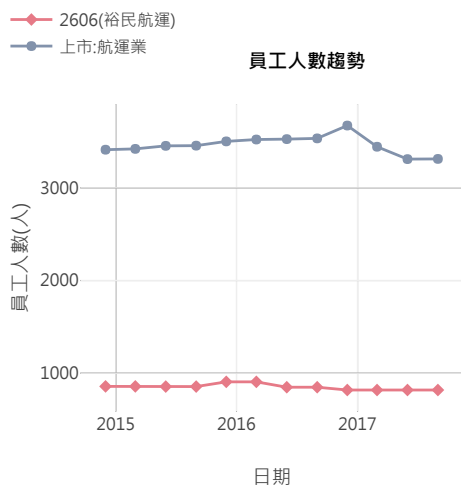
人員概述

總經理：王
財務經理：陳

發言人：陳
員工人數：819

前十名董監事名單

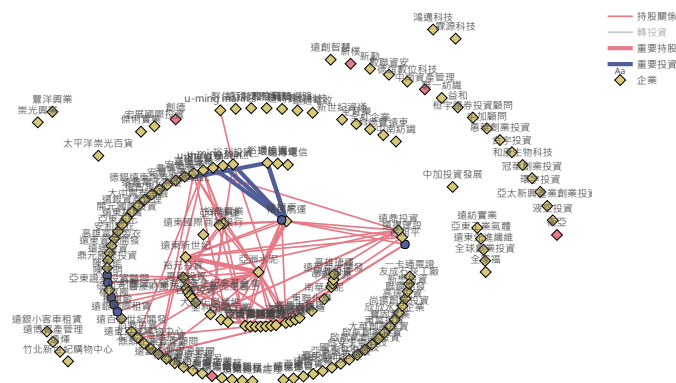
[連結網頁版查看更多](#)



職稱	姓名	所代表法人	持有股份數
董事長	徐 東		992,133
監察人	徐 平		83,595
監察人	邵 蕙	22266828:遠鼎投資股份有限公司	8,749,000
監察人	張 鵬	36538005:遠揚建設股份有限公司	1,589,790
董事	董 成		0
董事	張 雄	03244509:亞洲水泥股份有限公司	331,701,152
董事	李 炎	03244509:亞洲水泥股份有限公司	331,701,152
董事	徐 安	03244509:亞洲水泥股份有限公司	331,701,152
董事	李 軍	94781149:亞利通運股份有限公司	6,348,103
董事	王 吉	86686418:裕鼎實業股份有限公司	93,000

企業關聯網絡

持股關係圖



前十名董監事名單

[連結網頁版查看更多](#)

1	裕	股份有限公司
2	亞	股份有限公司
3	裕	股份有限公司
4	裕	股份有限公司
5	u-ming marine transp	gapore) private limited(singapore)
6	環	股份有限公司
7	u-ming marine trans	hong kong) limited(hong kong)
10	遠東國	銀行股份有限公司
11	亞	股份有限公司
12	裕	股份有限公司

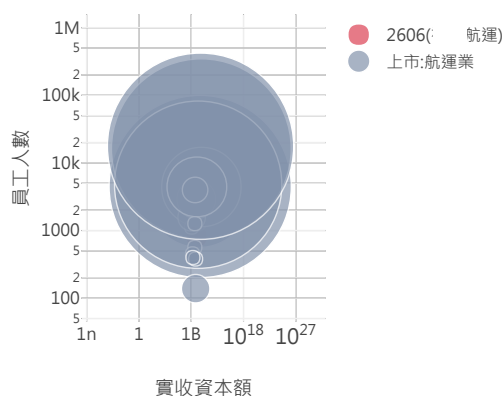
前十名董監事名單

[連結網頁版查看更多](#)

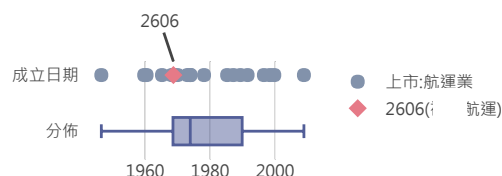
8	徐 東
9	陳 能
13	徐 平
18	俞 惠
19	李 巖
20	張 良
21	徐 芹
22	陳 圭
23	村山 二郎
24	徐 安

同業競爭力分佈

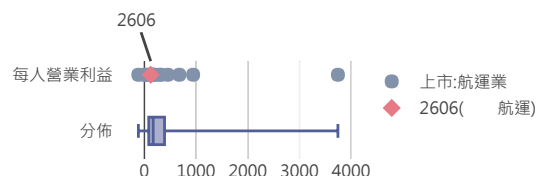
每人營業利益 分佈



營業收入淨額比較



成立日期 分佈



網路輿情事件

重大訊息

數量：12

[連結網頁版查看更多](#)

類別	標題	時間	來源
重大訊息	代子公司裕民香港公司公告處分基金 OPAS Fund Segregated Portfolio Tranche B (補充10/20公告)	2018-01-02 18:49:43	mops-post

類別	標題	時間	來源
重大訊息	代子公司裕民航運(香港)有限公司公告資金貸與他人餘額 達公司最近期財務報表淨值百分之二十以上之事宜	2017-12-06 16:51:00	mops-post
重大訊息	代子公司裕民航運(新加坡)私人有限公司公告資金貸與他人 餘額達本項第二款及第三款之公告標準	2017-12-06 16:53:50	mops-post
重大訊息	代子公司裕民航運(新加坡)私人有限公司公告資金貸與 他人餘額達公司最近期財務報表淨值百分之二十以上之事宜	2018-01-12 17:05:46	mops-post
重大訊息	代子公司裕民新加坡公司公告處分基金 OPAS Fund Segregated Portfolio Tranche A (補充11/16公告)	2017-12-07 15:31:15	mops-post
重大訊息	代重要子公司裕民航運(新加坡)私人有限公司公告 發放現金股利事宜	2017-12-14 16:41:25	mops-post
重大訊息	代子公司裕民香港公司公告取得基金 OPAS Fund Segregated Portfolio Tranche A (第一階段公告)	2018-01-23 17:54:23	mops-post
重大訊息	代子公司裕民香港公司公告取得基金 OPAS Fund Segregated Portfolio Tranche C (第一階段公告)	2018-01-23 17:54:42	mops-post
重大訊息	代子公司裕民航運(香港)有限公司公告資金貸與他人 餘額達本項第二款及第三款之公告標準	2017-12-06 16:52:06	mops-post
重大訊息	代子公司裕民航運(新加坡)私人有限公司公告資金貸與他人 餘額達本項第一款之公告標準	2017-12-06 16:52:53	mops-post

社群討論

數量：48

連結網頁版查看更多

類別	標題	時間	來源
社群討論	[新聞] BDI衝4年高位，台航領散裝航運股揚帆疾	2017-12-04 17:53:41	ptt-post
社群討論	[新聞] 《類股》下季不淡，散裝航運股逆揚	2017-11-30 12:31:04	ptt-post
社群討論	[新聞] BDI創四年新高 續漲空間大	2017-12-05 09:36:18	ptt-post
社群討論	[新聞] 不耐久候起衝突 門毆後通通被帶回法辦	2017-11-28 19:00:28	ptt-post
社群討論	[標的] 6026 福邦證	2018-01-11 01:17:03	ptt-post
社群討論	[北部] 北桃新竹徵電動機車維修工程師(另有台中)	2017-12-25 11:05:28	ptt-post
社群討論	[高雄] 群策誠徵電動機車維修工程師1/4-另有中南	2017-12-28 15:54:21	ptt-post
社群討論	[台北] 誠徵正職電動機車維修工程師助理	2017-12-15 16:10:46	ptt-post
社群討論	[北部] 群策誠徵正職電動機車維修工程師(雙北桃)	2018-01-12 15:13:07	ptt-post
社群討論	[F B] 反亞泥記者會進行中	2017-11-30 13:57:09	ptt-post

相關新聞

數量：122

連結網頁版查看更多

類別	標題	時間	來源
相關新聞	裕民：「液化天然氣載運船」僅能運載LNG天然氣，不能運載傳統大宗物資如鐵礦砂	2018-01-25 17:27:00	ch-news
相關新聞	證交所12/22完成75檔新權證發行申請案審核(2)	2017-12-25 08:45:00	ch-news
相關新聞	裕民：子公司裕民航運(新加坡)私人董事會決議發放現金股利事宜	2017-12-14 16:54:00	ch-news
相關新聞	裕民航運(新加坡)對母公司裕民資金貸與餘額95.98億元	2017-12-06 17:01:00	ch-news
相關新聞	證交所12/27完成91檔新權證發行申請案審核(1)	2017-12-28 08:40:00	ch-news
相關新聞	裕民航運(香港)對母公司裕民資金貸與餘額12億元	2017-12-06 17:02:00	ch-news
相關新聞	裕民及子公司資金貸與餘額占淨值53.55%	2018-01-15 10:14:00	ch-news
相關新聞	裕民航運(新加坡)對母公司裕民新增資金貸與30億元	2017-12-06 17:01:00	ch-news
相關新聞	〈榮剛經營權大戰〉台灣鋼鐵會長謝裕民現身穩軍心 強調用人唯才 鉅亨網 - 台股新聞	2018-01-23 13:03:50	ch-news
相關新聞	裕民：子公司裕民新加坡取得OPAS Fund Segregated Portfolio Tranche A(第一階段公告)	2017-12-21 17:02:00	ch-news

訴訟歷史紀錄

行政	訴訟文件	時間	案由	身份	金額
行政	TPBA-95-訴-3062-20070517-1	2007-05-17	營利事業所得稅	原告	0
行政	TPBA-90-訴-5400-20020618-1	2002-06-18	營業稅	原告	625
行政	TPAA-89-裁-1081-20000817-1	2000-08-17	營利事業所得稅	聲請人	0
行政	TPAA-87-裁-1345-19981127	1998-11-27	營利事業所得稅	聲請人	0
行政	TPAA-87-判-737-19980424-1	1998-04-24	營利事業所得稅	原告	786
行政	TPAA-87-判-737-19980424	1998-04-24	營利事業所得稅	原告	786

民事	訴訟文件	時間	案由	身份	金額
民事	TPDV-106-勞訴-28-20171122-1	2017-11-22	給付退休金	被告	4,672,098
民事	TPDV-106-重勞訴-38-20170925-1	2017-09-25	給付退休金	被告	9,206,112
民事	TPDV-94-勞訴-146-20051230-1	2005-12-30	給付資遣費等	被告	409,802

刑事	訴訟文件	時間	案由	身份	金額
No records found					

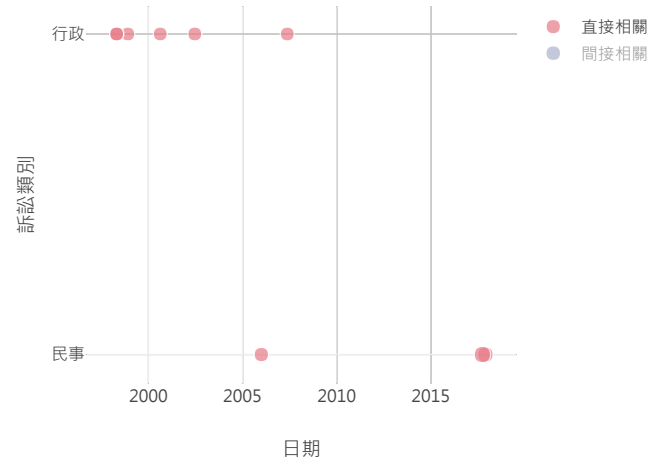
相關訴訟與金額分佈

總案件數量：305
訴訟金額區間：0 ~ 30000000000

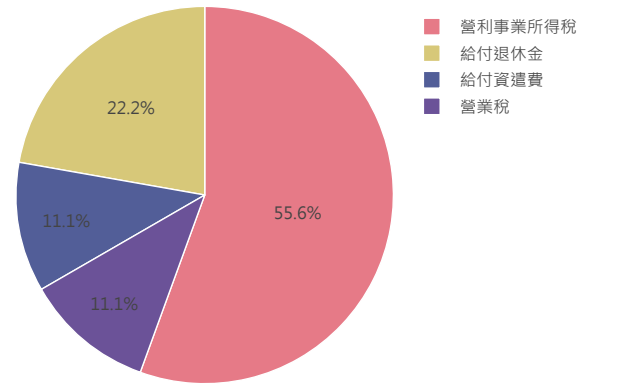
連結網頁版查看更多

直接相關訴訟類別分佈

股份有限公司 相關訴訟



股份有限公司 直接相關訴訟比例



財務報表

資產負債表

新台幣千元	2017	2016	2015
資產			
現金及約當現金	N/A	13,071	16,187
透過損益按公允價值衡量之金融資產-流動	N/A	23,69	1,057
應收帳款及票據	N/A	38,48	43,12
應收建造合約款	N/A	0	0
其他應收款	N/A	17,96	12,09
資金貸予他人-流動	N/A	0	0
存貨	N/A	0	0
待出售非流動資產	N/A	0	0
當期所得稅資產-流動	N/A	0	0
流動資產	N/A	23,1,922	27,1,089
持有至到期日金融資產-非流動	N/A	0	0
採權益法之長期股權投資	N/A	2,1,985	1,972
預付投資款	N/A	0	0
不動產廠房及設備	N/A	28,5,931	30,1,544
商譽及無形資產合計	N/A	0	0
遞延所得稅資產	N/A	36,16	10,15
投資性不動產淨額	N/A	0	0
其他非流動資產	N/A	3,1,860	2,507
非流動資產	N/A	35,17,079	36,1,467
資產總額	N/A	58,19,001	63,17,556

新台幣千元	2017	2016	2015
負債			
短期借款	N/A	3,1,000	7,1,000
透過損益按公允價值衡量之金融負債-流動	N/A	11,178	16,65
應付帳款及票據	N/A	15,43	94,6
應付建造合約款	N/A	0	0
其它應付款	N/A	66,45	78,44
當期所得稅負債	N/A	10,120	18,42
與待出售非流動資產直接相關之負債	N/A	0	0
一年內到期長期負債	N/A	5,1,241	4,1,707
流動負債	N/A	11,7,591	15,8,081
以成本衡量之金融負債-非流動	N/A	0	0
應付公司債-非流動	N/A	0	99,20
銀行借款-非流動	N/A	20,9,714	18,7,976
負債準備-非流動	N/A	0	0
應計退休金負債	N/A	25,63	33,91
遞延所得稅	N/A	40,39	47,27
非流動負債	N/A	21,0,929	20,2,621
負債總額	N/A	32,18,520	36,0,702

股東權益			
股本	N/A	8,1,557	8,1,167
資本公積合計	N/A	1,140	2,110
法定盈餘公積	N/A	7,1,448	6,1,008
特別盈餘公積	N/A	3,186	3,186
未分配盈餘	N/A	7,1,741	9,1,288
保留盈餘	N/A	1,17,375	1,18,482
其他權益	N/A	1,1,409	2,1,488
庫藏股票帳面值	N/A	0	4,693
母公司股東權益合計	N/A	2,10,481	2,18,854
共同控制下前手權益	N/A	0	0
合併前非屬共同控制股權	N/A	0	0
非控制權益	N/A	0	0
股東權益總額	N/A	2,10,481	2,18,854
負債及股東權益總額	N/A	58,19,001	63,17,556

損益表

新台幣千元	2017	2016	2015
營業收入淨額	N/A	6,1,558	7,1,011
營業成本	N/A	6,1,685	7,1,646
營業毛利	N/A	-1,127	31,65
營業費用	N/A	26,62	31,66
研究發展費	N/A	N/A	N/A
營業利益	N/A	-4,389	65,9
其它收入	N/A	42,53	65,67
其他利益及損失	N/A	-2,522	32,124
財務成本	N/A	53,33	46,25
採權益法之關聯企業及合資損益	N/A	-4,77	10,46
營業外收入及支出-其他	N/A	0	0
營業外收入及支出	N/A	-3,179	66,12
稅前淨利	N/A	-8,168	72,11
所得稅費用	N/A	25,6	-9,86
繼續營業單位損益	N/A	-8,354	82,97
停業單位損益	N/A	0	0
合併前非屬共同控制股權損益	N/A	0	0
合併總損益	N/A	-8,354	82,97
其他綜合損益-OCI	N/A	-1,1,563	84,97
本期綜合損益總額	N/A	-2,1,917	1,1,794

新台幣千元	2017	2016	2015
淨利歸屬			
歸屬母公司淨利(損)	N/A	-8,354	8,1,397
歸屬非控制權益淨利(損)	N/A	0	0
歸屬共同控制下前手權益淨利(損)	N/A	0	0
綜合損益歸屬			
綜合損益歸屬母公司	N/A	-2,9,917	1,1,794
綜合損益歸屬非控制權益	N/A	0	0
綜合損益歸屬共同控制下前手權益	N/A	0	0
每股盈餘			
每股盈餘(元)	N/A	-1	0
加權平均股數(仟股)	N/A	84,56	8,201
發放特別股息	N/A	0	0
稀釋稅後淨利	N/A	-8,354	8,1,397
每股盈餘-完全稀釋	N/A	-1	0
加權平均股數-稀釋	N/A	84,56	8,591
稅前息前淨利	N/A	-3,035	1,1,836
稅前息前折舊前淨利	N/A	1,1,453	3,1,423

現金流量表

新台幣千元	2017	2016	2015
營運活動現金流量			
稅前淨利-CFO	N/A	-8,168	72,11
折舊	N/A	2,1,488	2,1,587
攤提	N/A	0	0
來自營運之現金流量			
投資活動現金流量			
新增投資	N/A	-4,300	-7,300
出售投資	N/A	0	0
購置不動產廠房設備(含預付)	N/A	-1,3,407	-6,2,825
處分不動產廠房設備(含預付)	N/A	72,67	31,08
投資活動之現金流量			
籌資活動現金流量			
現金增(減)資	N/A	0	0
支付現金股利	N/A	-8,365	-1,7,638
籌資活動之現金流量			
匯率影響數	N/A	-2,312	49,08

新台幣千元	2017	2016	2015
-------	------	------	------

常續性稅後淨利

新台幣千元	2017	2016	2015
-------	------	------	------

本期產生現金流量

期初現金及約當現金	N/A	16,872	19,142
-----------	-----	--------	--------

期末現金及約當現金

盈餘分配表

	2017	2016	2015
普通股-現金股利	N/A	0	84,056
普通股-股票股利	N/A	0	0
普通股每股現金股利(元)	N/A	0.	1
每股現金股利-盈餘(元)	N/A	0	1
每股現金股利-公積(元)	N/A	0.	0
每股股票股利-盈餘(元)	N/A	0	0
每股股票股利-公積(元)	N/A	0	0
資本公積現金	N/A	6,792	0
資本公積轉增資	N/A	0	0

財務分析

成長率指標

	2017	2016	2015
營收成長率	N/A	-1.7	-1.18
營業毛利成長率	N/A	-1.49	-7.07
已實現銷貨毛利成長率	N/A	-1.49	-7.07
營業利益成長率	N/A	-8.35	-9.6
稅前淨利成長率	N/A	-2.63	-6.5
稅後淨利成長率	N/A	-2.55	-6.52
經常淨利成長率	N/A	-2.55	-6.52
常續淨利成長率	N/A	-1.8.28	-9.74
總資產成長率	N/A	-8	0.
淨值成長率	N/A	-1.11	-2.7
折舊性FA成長率	N/A	-8	15.4
總資產報酬成長率	N/A	-2.55	-1.5

經營能力指標

	2017	2016	2015
固定資產週轉次數	N/A	0.2	0.2
存貨及應收帳款 / 淨值	N/A	1.5	1.5
存貨週轉率(次)	N/A	0	0
季底售貨天數	N/A	0	0
季底收款天數	N/A	22	20.
平均售貨天數	N/A	0	0
平均收帳天數	N/A	22	23.
應付帳款付現天數	N/A	7.5	5.0
應收帳款週轉次數	N/A	16	15.
淨值週轉率(次)	N/A	0.2	0.2
淨營業週期(日)	N/A	14	18.
總資產週轉次數	N/A	0.1	0.1
自由現金流量(D)	N/A	-1,596	1,911,845

償債能力指標

	2017	2016	2015
現金流量允當%	N/A	36.1	3.4
現金再投資%	N/A	1.8	2.
流動比率	N/A	19.13	1.39
速動比率	N/A	19.16	1.54
利息支出率	N/A	-1.3	3.8
利息支出率(B)	N/A	8.4	5.
總負債 / 總淨值	N/A	13.19	1.97
負債比率%	N/A	57.1	51.
淨值 / 資產	N/A	42.1	4.
長期資金適合率(A)	N/A	16.1	1.85
借款依存度	N/A	12.12	1.61
或有負債 / 淨值	N/A	1.0	1.
內部保留比率	N/A	N/A	-2.1
營運資金	N/A	11,4,331	1,18,008
股利支付率	N/A	0	1.51

獲利能力指標

	2017	2016	2015
ROA(C)稅前息前折舊前	N/A	3.7	4.1
ROA(A)稅後息前	N/A	-0.	1.5
ROA(B)稅後息前折舊前	N/A	2.5	3.1
ROA-綜合損益	N/A	-3.	2.1
ROE(A)-稅後	N/A	-3.	2.5
稅前息前折舊前淨利率	N/A	29.1	43.7
ROE(B)-常續利益	N/A	-2.	0.
ROE-綜合損益	N/A	-8.	5.5
營業毛利率	N/A	-3.	4.1
已實現銷貨毛利率	N/A	-3.	4.1
營業利益率	N/A	-7.	0.1
稅前淨利率	N/A	-1.4	9.1
稅後淨利率	N/A	-1.3	10.9
業外收支 / 營收	N/A	-5.	8.1
常續利益率-稅後	N/A	-8.	0.1
貝里比率	N/A	-7.4	12.71
營業資產報酬率	N/A	-1.	0.1

每股比率指標

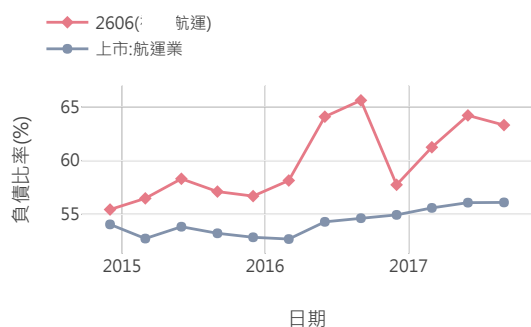
	2017	2016	2015
每股淨值(B)	N/A	2.15	3.65
每股淨值(A)	N/A	2.15	3.65
每股淨值(C)	N/A	2.15	3.65
每股淨值(F)(TSE公告數)	N/A	2.15	3.65
常續性EPS	N/A	-0.4	0.5
每股現金流量	N/A	2.1	3.3
每股營業額(元)	N/A	7.1	9.9
每股營業利益(元)	N/A	-0.5	0.8
每股稅前淨利(元)	N/A	-1.1	0.5
每股綜合損益	N/A	-2.9	1.5
季底每股稅前淨利(元)	N/A	-1.1	0.6
季底每股稅後淨利(元)	N/A	-1.4	0.8

成本費用率指標指標

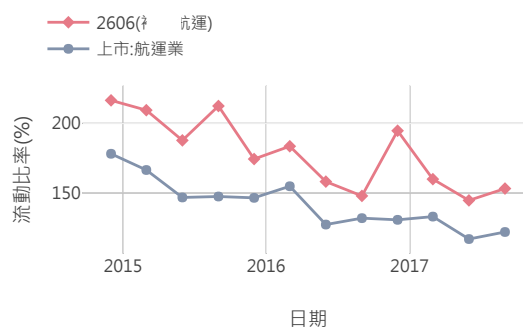
	2017	2016	2015
員工人數	N/A	81	91
營業費用率	N/A	4.1	3.5
用人費用率	N/A	18.15	1.1
研究發展費用率	N/A	N/A	N/A
現金流量比率	N/A	1.18	2.55
有息負債利率	N/A	1.	1.4
稅率(A)	N/A	0	0
稅率(B)%	N/A	N/A	1.66

財務趨勢比較

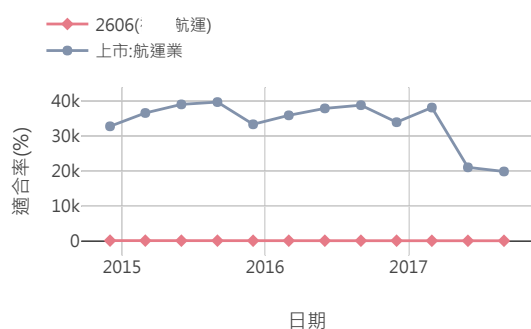
負債比率%趨勢



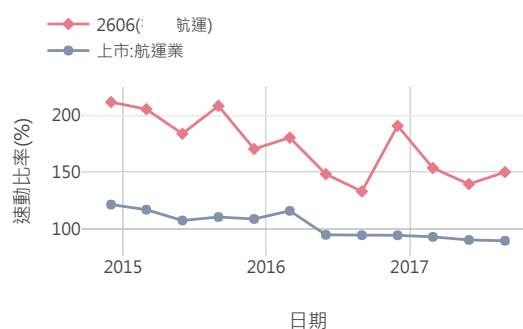
流動比率趨勢



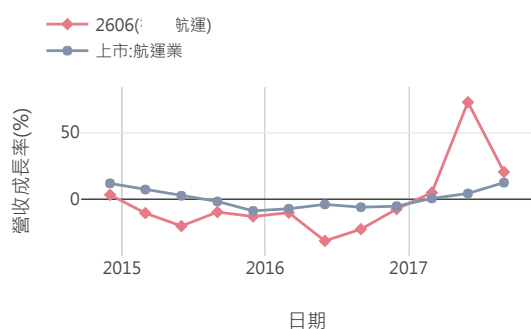
長期資金適合率(A)趨勢



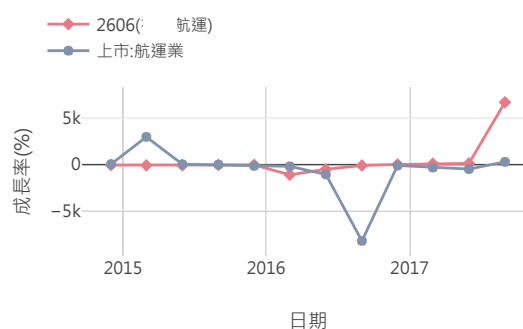
速動比率趨勢



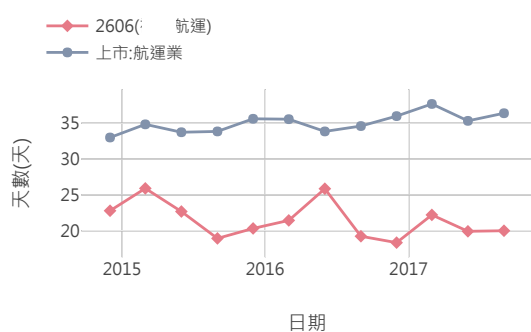
營收成長率趨勢



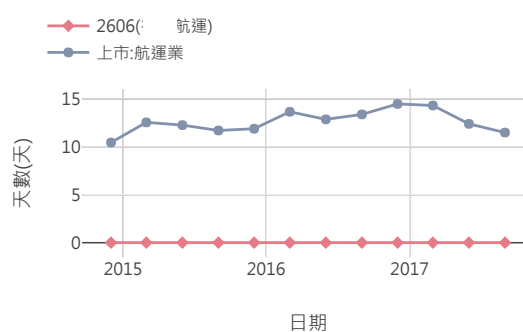
稅後淨利成長率趨勢



平均收帳天數趨勢



平均售貨天數趨勢

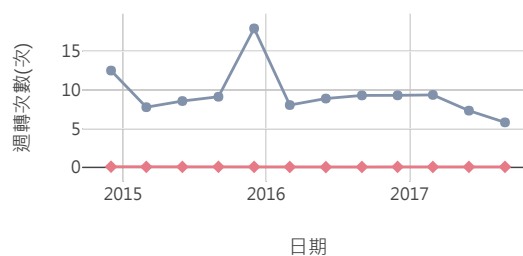
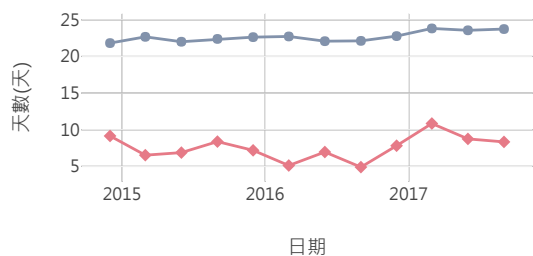


應付帳款付現天數趨勢

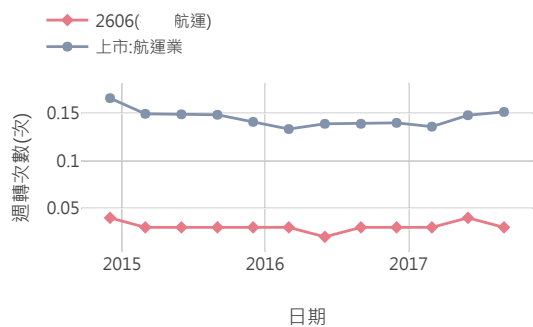


固定資產週轉次數趨勢





總資產週轉次數趨勢



財務評級-CRI

財務評級-CRI

最近評級: 2018-01-23

評級: A-

歷史違約機率趨勢
(未來一個月違約機率)



未來各期間違約機率(PD)
2018-01-23

