




01000050105

Zylinderschraube mit Innensechskant, DIN 912 10.9



3D Ansicht

Im Adobe Acrobat dem Dokumentinhalt vertrauen (siehe Hinweis oben) und auf das Fragezeichen klicken, um die interaktive 3D Ansicht zu aktivieren.



Zoom

Vergrößert oder verkleinert die Objekte bei vertikaler Bewegung. Sie können außerdem bei gedrückter SHIFT-Taste mit dem Hand-Werkzeug zoomen.



Schwenken

Bewegt das Modell horizontal oder vertikal auf einer Ebene. Sie können außerdem bei gedrückter STRG-Taste mit dem Hand-Werkzeug schwenken.




Drehen

Dreht 3D Objekte relativ zum sichtbaren Bereich. Wie sich Objekte bewegen ist abhängig von der Start-Ansicht, wo sie die Bewegung ansetzen und die Richtung in die Sie ziehen.

3D PDF DATASHEET



eCATALOGsolutions



BIM catalogs.net



PARTsolutions



Erstellen Sie Ihr Individuelles 3D
PDF Datenblatt



Mehr über Produktkataloge für
den Bereich Maschinenbau



Mehr über Produktkataloge für
den Bereich Architektur/BIM



Kosten für Engineering und
Einkauf reduzieren

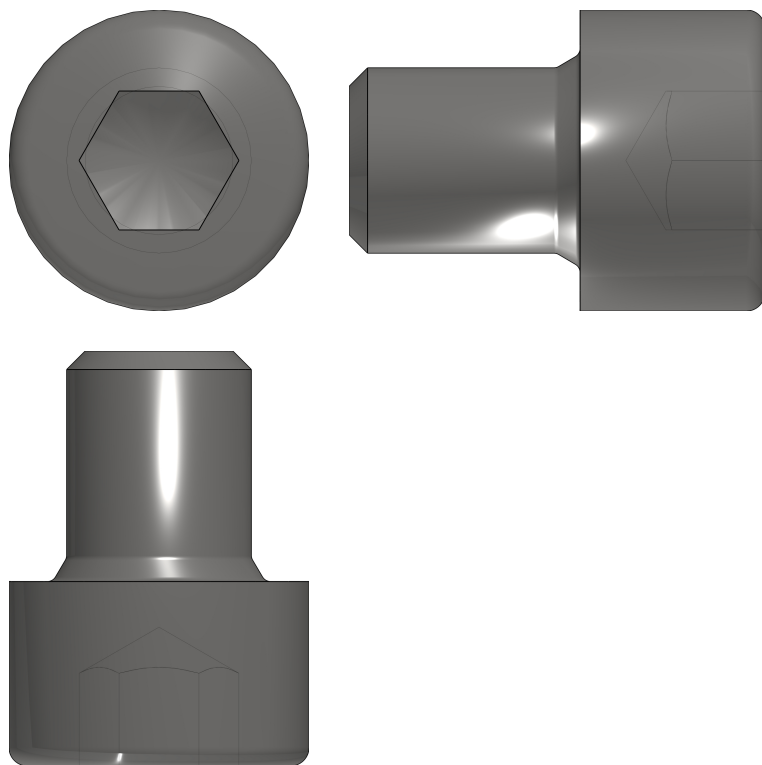


01000050105

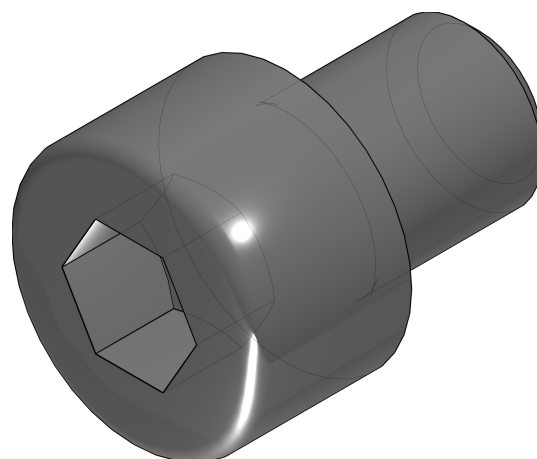
Zylinderschraube mit Innensechskant, DIN 912 10.9

Stoxxparts®
...der Normteile

2D-Ableitung



ISO Ansicht



3D PDF DATASHEET



 **eCATALOG**solutions



 **BIM** catalogs.net



 **PART**solutions



Erstellen Sie Ihr Individuelles 3D
PDF Datenblatt ▶

Mehr über Produktkataloge für
den Bereich Maschinenbau ▶

Mehr über Produktkataloge für
den Bereich Architektur/BIM ▶

Kosten für Engineering und
Einkauf reduzieren ▶

01000050105

Zylinderschraube mit Innensechskant, DIN 912 10.9

Stoxxparts®
...der Normteile

Technische Zeichnungen

3D PDF DATASHEET



 **eCATALOG**solutions



 **BIM** catalogs.net



 **PART**solutions



Erstellen Sie Ihr Individuelles 3D
PDF Datenblatt



Mehr über Produktkataloge für
den Bereich Maschinenbau



Mehr über Produktkataloge für
den Bereich Architektur/BIM



Kosten für Engineering und
Einkauf reduzieren



01000050105

Zylinderschraube mit Innensechskant, DIN 912 10.9

Stoxxparts®
...der Normteile

Technische Daten

ARTNR (Artikelnummer)	01000050105
G (Gewinde / mm)	M8x1.25
D (/ mm)	8
L1 (/ mm)	10
B (/ mm)	10
LF (/ mm)	1.02
DK (/ mm)	13
K (/ mm)	8
S1 (/ mm)	6
MAT (Material)	Stahl 10.9
GEW (Gewicht / g)	10.30

3D PDF DATASHEET



 **eCATALOG**solutions



 **BIM** catalogs.net



 **PART**solutions



Erstellen Sie Ihr Individuelles 3D
PDF Datenblatt



Mehr über Produktkataloge für
den Bereich Maschinenbau



Mehr über Produktkataloge für
den Bereich Architektur/BIM



Kosten für Engineering und
Einkauf reduzieren



01000050105

Zylinderschraube mit Innensechskant, DIN 912 10.9



Stückliste

N°	Bezeichnung	Menge
1.1	01000050105	1