




## EJEMPLO PRÁCTICO

Paco está contratado como desarrollador dentro de una franquicia de tiendas de ropa. Le han pedido desarrollar un nuevo proyecto en el que permita al cliente cuando salga de la tienda **marcar su satisfacción con la atención en la tienda**.



### SOLUCIÓN:

1. Se creará un proyecto nuevo en blanco.
2. Se crearán las siguientes páginas:
  - a. Una página inicio.aspx.
  - b. Una página paso1.aspx.
  - c. Una página paso2.aspx.
  - d. Una página final.aspx.
3. Se creará una base de datos con MS Access donde se almacenarán los registros de los usuarios.
4. En las páginas inicio y paso1 se mostrará un simple formulario con **una única pregunta y una respuesta que almacene del 1 al 5 (select HTML)**. 
5. Las páginas paso2 y final **irán almacenando los resultados del cliente**.
6. En la página paso2.aspx se creará un **nuevo formulario** que recogerá los siguientes parámetros:
  - a. Edad.
  - b. Sexo.
  - c. Guardar.
7. En la página final.aspx se realizarán los siguientes pasos: 
  - a. Recogemos la información del formulario.
  - b. Comprobamos que los datos son correctos y que el nombre y apellidos no se repite.
  - c. Almacenamos la información en la base de datos.
  - d. Mostramos por pantalla un mensaje de agradecimiento.