



**SAKARYA**  
ÜNİVERSİTESİ

---

**BİLGİSAYAR VE BİLİŞİM BİLİMLERİ FAKÜLTESİ**  
**BİLGİSAYAR MÜHENDİSLİĞİ BÖLÜMÜ**  
**WEB TEKNOLOJİLERİ DERSİ**  
**PROJE ÖDEVİ**

---

**DERSİ VEREN ÖĞRETİM ELEMANI : Dr.Öğr.Üyesi HÜSEYİN ESKİ**

**web sitesi : <https://b161210557.000webhostapp.com/>**

**ŞUBE : 2.b (2.Öğretim)**

**ÖĞRENCİ ADI VE SOYADI: avad**

**almohammadalibrahem**

**ÖĞRENCİ NUMARASI : b161210557**

**Github linki :**

**<https://github.com/awadAlibrahim/WEB-PROJESI/tree/master>**

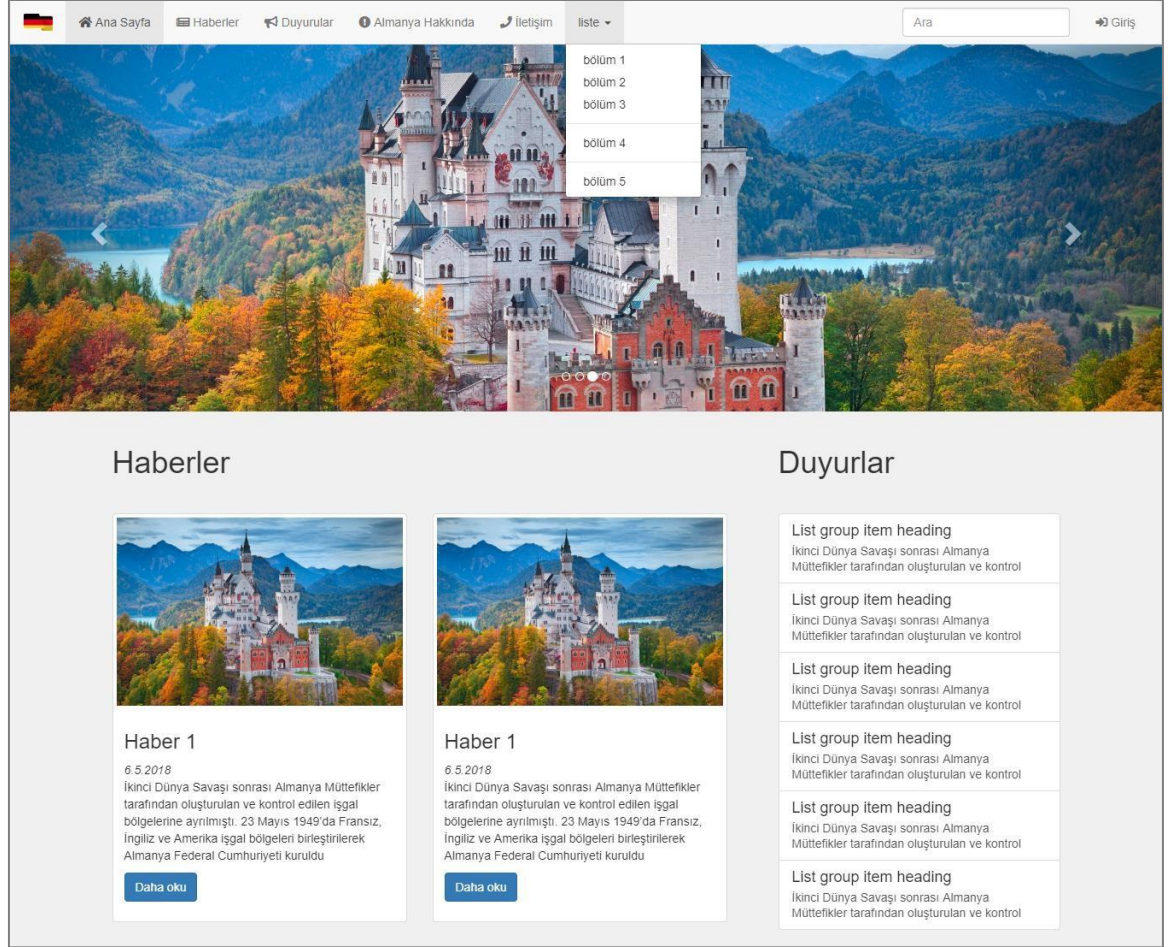
---

**Bu web sitesinde Almanya hakkında bilgiler topladım .**

Onun içinde Genel bilgiler , Duyurular , Haberler ve Resimler bölümleri koydum .

**Sayfaları :**

## 1. Ana Sayfa

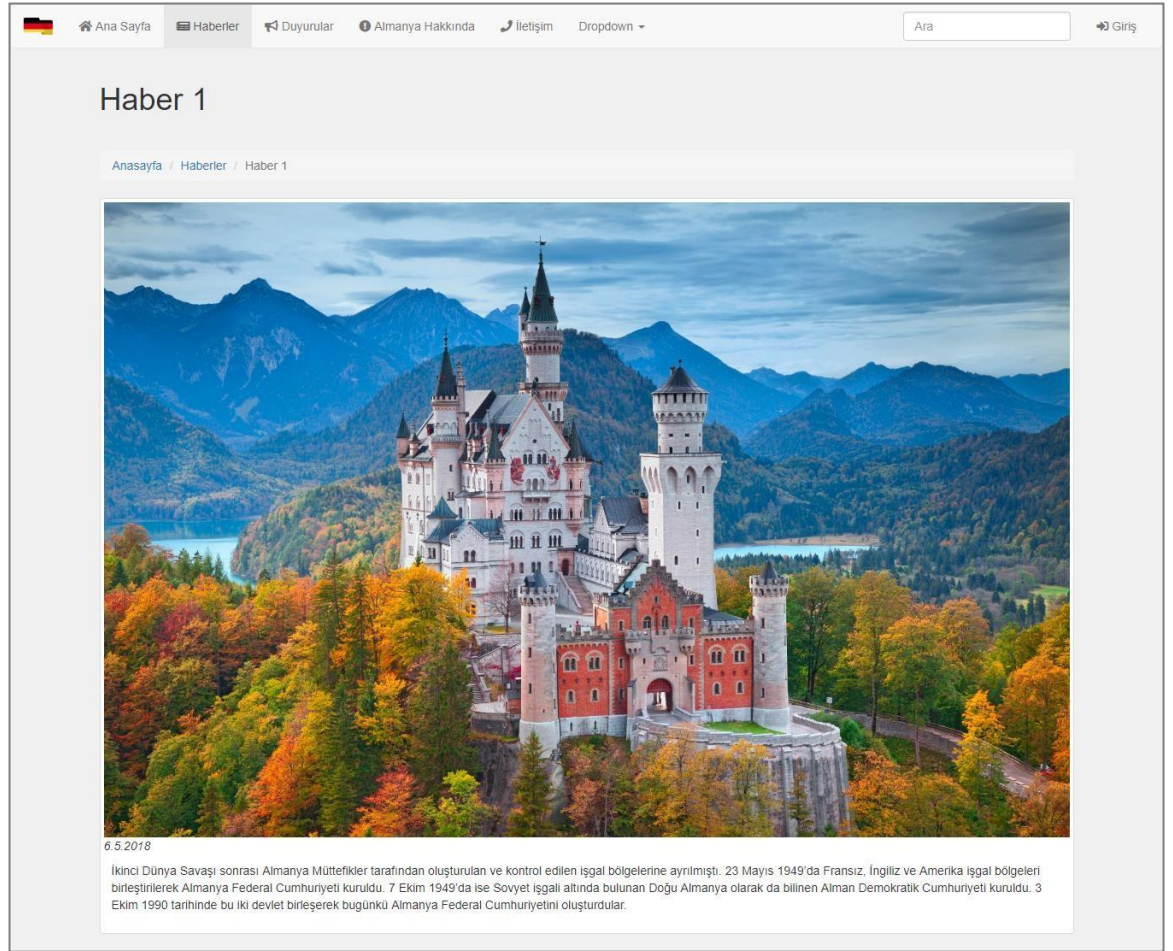


Bu sayfa da bir sliyder yaptım içinde 4 resim koydum .

Sliyderin altında Haberler ve Duyurular vardır.

## 2. Haberler

Haberler sayfasında almanya ilgili haber yazdım .




### 3. Almanya Hakkında

Bu sayfada tarih , coğrafya , iklim , ekonomi , Din , nüfus, alan ve para birimi bilgileri yazdım .











## 4. Giriş

Giriş yaptıktan sonra yeni sayfaya girecek , bu sayfada Ekleme , Düzenleme , Silme işlemleri vardır.

 Ana Sayfa Haberler Duyurular Almanyada Hakkında İletişim liste Ara Kullanıcı











### Haberler

Yeni Haber Ekleme


Haber	Seçenekler
Haber 1	 
Haber 2	 
Haber 3	 
Haber 4	 
Haber 5	 

### Duyurular

Yeni Duyuru Ekleme

Duyuru	Seçenekler
Duyuru 1	 
Duyuru 2	 
Duyuru 3	 
Duyuru 4	 
Duyuru 5	 

## Düzenleme sayfası:



 Ana Sayfa Haberler Duyurular Almanyada Hakkında İletişim liste Ara Kullanıcı

### Yeni Haber Ekleme


Haber Başlığı

Haber 1

Resim

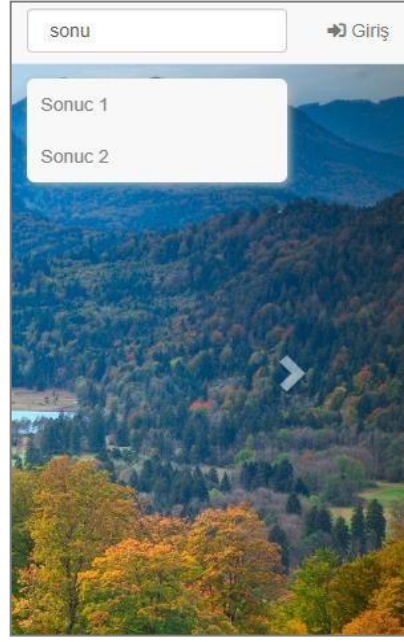
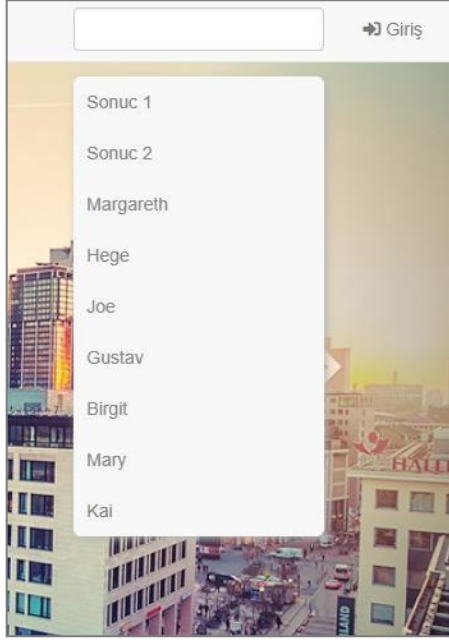
لم يتم اختيار أي ملف  

İkinci Dünya Savaşı sonrası Almanyada Müttefikler tarafından oluşturulan ve kontrol edilen işgal bölgelerine ayrılmıştı. 23 Mayıs 1949'da Fransız, İngiliz ve Amerika işgal bölgeleri birleştirilerek Almanyada Federal Cumhuriyeti kuruldu. 7 Ekim 1949'da ise Sovyet işgali altında bulunan Doğu Almanyada olarak da bilinen Alman Demokratik Cumhuriyeti kuruldu. 3 Ekim 1990 tarihinde bu iki devlet birleşerek bugünkü Almanyada Federal Cumhuriyetini oluşturdu.

 Düzenle

## 5. Arama Listesi





## Önemli kodlar:

### 1. Slider :

```
<div id="carousel-example-generic" class="carousel slide" data-ride="carousel">
  <ol class="carousel-indicators">
    <li data-target="#carousel-example-generic" data-slide-to="0" class="active"></li>
    <li data-target="#carousel-example-generic" data-slide-to="1"></li>
    <li data-target="#carousel-example-generic" data-slide-to="2"></li>
    <li data-target="#carousel-example-generic" data-slide-to="3"></li>
  </ol>
  <div class="carousel-inner" role="listbox">
    <div class="item active" style="background-image:
url(http://backgroundcheckall.com/wp-content/uploads/2017/12/germany-background-2.jpg);" >
      <div class="carousel-caption"></div>
    </div>
    <div class="item" style="background-image:
url(http://s1.picswallis.com/wallpapers/2014/07/28/germany-desktop-background_120837221_117.jpg);" >
      <div class="carousel-caption"></div>
    </div>
    <div class="item" style="background-image:
url(https://images7.alphacoders.com/589/589602.jpg);" >
      <div class="carousel-caption"></div>
    </div>
    <div class="item" style="background-image: url(http://www.twitrcovers.com/wp-
content/uploads/2012/10/Germany-Cityscapes-1.jpg);" >
      <div class="carousel-caption"></div>
    </div>
  </div>
  <a class="left carousel-control" href="#carousel-example-generic" role="button" data-
slide="prev">
    <span class="glyphicon glyphicon-chevron-left" aria-hidden="true"></span>
    <span class="sr-only">Previous</span>
  </a>
  <a class="right carousel-control" href="#carousel-example-generic" role="button" data-
slide="next">
    <span class="glyphicon glyphicon-chevron-right" aria-hidden="true"></span>
    <span class="sr-only">Next</span>
  </a>
</div>
```

## 2. Arama :

Html :

```
<form class="navbar-form navbar-right search-form" ng-controller="search">
    <div class="form-group search-bar">
        <input type="text" class="form-control search-
query" placeholder="Ara" ng-model="q">
        <ul class="results" style="display: none;" >
            <li ng-repeat="deger in degerler |
filter:q"><a href="#" >{{deger}}</a></li>
        </ul>
    </div>
</form>
```

Angular:

```
angular.module("myApp", []).controller('search', function($scope) {
    $scope.degerler = [
        'Sonuc 1',
        'Sonuc 2',
        'Margareth',
        'Hege',
        'Joe',
        'Gustav',
        'Birgit',
        'Mary',
        'Kai'
    ];
});
```

## 3.giriş kodu:

Js:

```
$('.giris').submit(function(){
    var Kullanici = $(this).find('input[type=email]').val();
    var sifre = $(this).find('input[type=password]').val();
    if(Kullanici == '' || sifre == ''){
        if(Kullanici == ''){
            alert('Lütfen Kullanıcı ad giriniz');
        }
        if(sifre == ''){

```



```
        alert('Lütfen Şifre giriniz');  
    }  
    return false;  
}  
});
```