

Tampilan

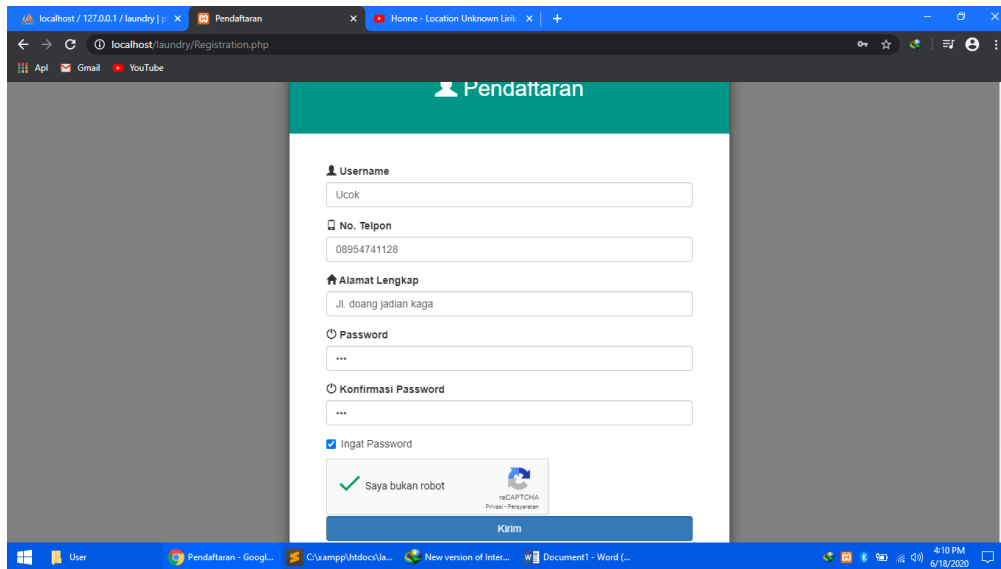
Home



Menu awal website terdapat menu seperti Masuk, Daftar, Galeri, Layanan, Kontak, Tentang, Admin, Manager dan terdapat lokasi maps dan kirim pesan keluhan.

Member

1. Pendaftaran Member

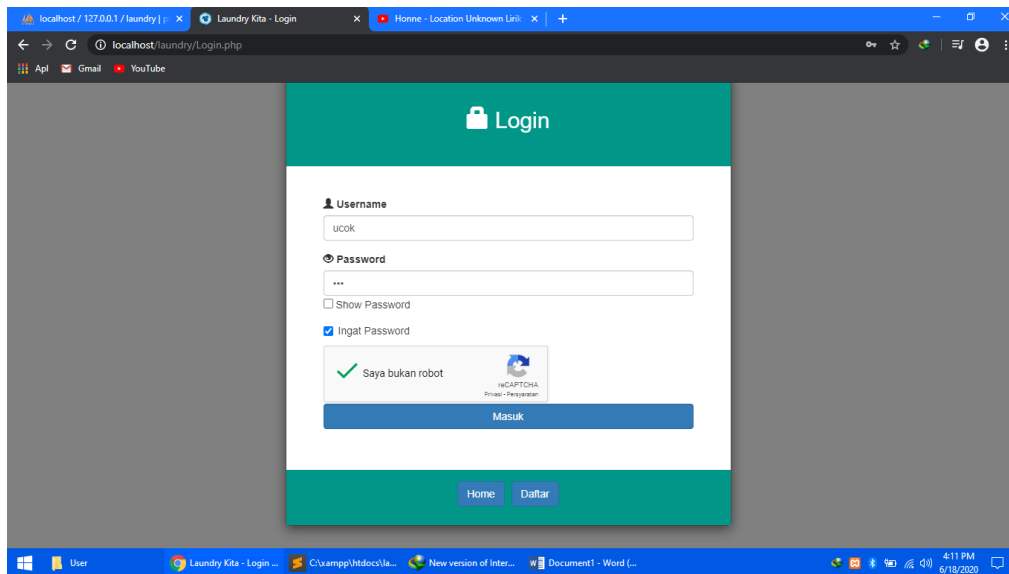


The screenshot shows a web browser window with the URL `localhost/127.0.0.1/laundry/Registration.php`. The page has a green header with the title 'Pendaftaran'. The form contains the following fields and elements:

- Username:** A text input field with the value 'Ucok'.
- No. Telpun:** A text input field with the value '08954741128'.
- Alamat Lengkap:** A text input field with the value 'Jl. doang jadian kaga'.
- Password:** A password input field with masked characters '***'.
- Konfirmasi Password:** A password input field with masked characters '***'.
- Ingat Password:** A checked checkbox.
- Verification:** A CAPTCHA section with a green checkmark, the text 'Saya bukan robot', and a 'reCAPTCHA' logo.
- Submit:** A blue button labeled 'Kirim'.

Pendaftaran terdapat Username, No. Telpun, Alamat Lengkap, Password, konfirmasi password yang harus di isi dan kirim.

2. Login Member



The screenshot shows a web browser window with the URL `localhost/127.0.0.1/laundry/Login.php`. The page has a green header with the title 'Login'. The form contains the following fields and elements:

- Username:** A text input field with the value 'ucok'.
- Password:** A password input field with masked characters '***'.
- Show Password:** An unchecked checkbox.
- Ingat Password:** A checked checkbox.
- Verification:** A CAPTCHA section with a green checkmark, the text 'Saya bukan robot', and a 'reCAPTCHA' logo.
- Submit:** A blue button labeled 'Masuk'.
- Links:** Two buttons at the bottom: 'Home' and 'Daftar'.

Mengisi username dan password yang di buat di pendaftaran member dan klik Masuk, jika ingin kembali klik tombol Home dan jika belum mendaftar klik tombol Daftar.

3. Tambah Pesanan

No	Nama	Harga			Pesan
1	Kaos	800			Pesan
2	Celana Panjang	1200			Pesan
3	Celana Pendek	1000			Pesan

Jika ingin memesan pilih tambah pesanan, pilih layanan yang dibutuhkan lalu pilih apa yang di butuhkan seperti Kaos, Celana Panjang dan Celana Pendek lalu klik pesan.

4. Form Pesanan

Jenis Layanan: Layanan super cepat

Nama Item: Kaos

Cuci (800 Rupiah): Ya

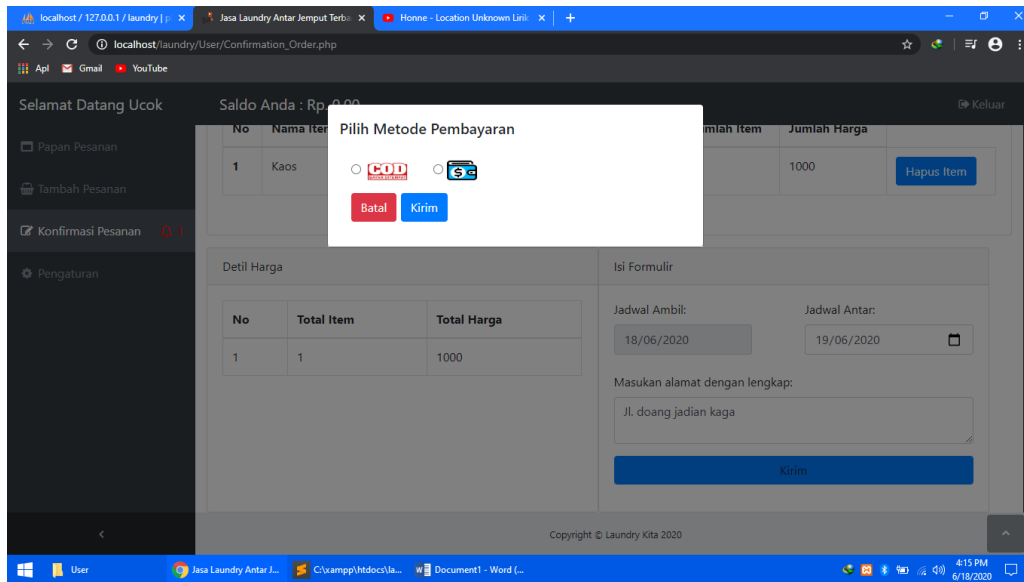
Setrika (200 Rupiah): Ya

Jumlah Kaos: 1

Pesan

Di dalam form pesanan terdapat jenis pesanan dan item yang dipesan, memilih ya atau tidak untuk mencuci dan setrika, serta menampilkan harga, dan terdapat jumlah *item* (cuci) yang ingin dipesan.

5. Konfirmasi Pesanan



Salut Datang Ukok

Saldo Anda : Rp. 0,00

Papan Pesanan

Tambah Pesanan

Konfirmasi Pesanan

Pengaturan

Pilih Metode Pembayaran

☐ COD ☐ Saldo

Batal Kirim

Detail Harga

No	Total Item	Total Harga
1	1	1000

Isi Formulir

Jadwal Ambil: 18/06/2020

Jadwal Antar: 19/06/2020

Masukan alamat dengan lengkap:

Jl. doang Jadian kaga

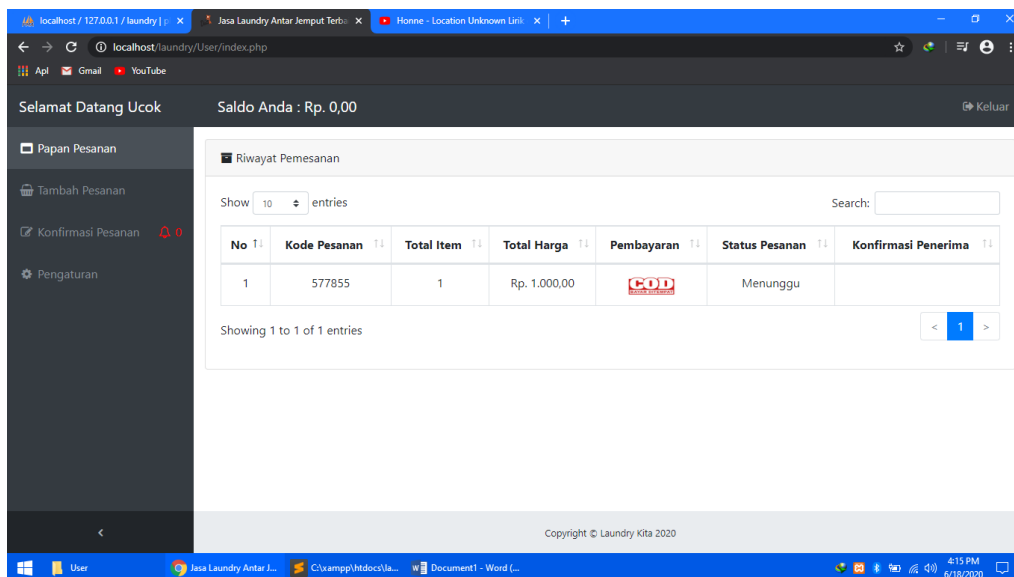
Kirim

Copyright © Laundry Kita 2020

Terdapat list pesanan yang dipesan tadi lalu mengisi formulir seperti jadwal ambil dan jadwal antar lalu mengisi alamat lengkap dan klik kirim.

Memilih metode pembayaran seperti COD pembayaran secara langsung saat antar pesanan, pembayaran dengan SALDO jika akun member terdapat saldo jika tidak ada atau kurang dari harga pesanan akan gagal.

6. Papan Pesanan



Salut Datang Ukok

Saldo Anda : Rp. 0,00

Keluar

Papan Pesanan

Tambah Pesanan

Konfirmasi Pesanan

Pengaturan

Riwayat Pemesanan

Show 10 entries

Search:

No	Kode Pesanan	Total Item	Total Harga	Pembayaran	Status Pesanan	Konfirmasi Penerima
1	577855	1	Rp. 1.000,00	COD	Menunggu	

Showing 1 to 1 of 1 entries

Copyright © Laundry Kita 2020

Di papan pesanan terdapat pemberitahuan pesanan dan di status pesanan jika Menunggu admin belum mengambil pesanan dan jika status pesanan diambil Maka admin sudah Mengambil

pesanan dan jika status pesanan Dikerjakan berarti proses *laundry* sedang dikerjakan; jika status pesanan Delivery berarti laundry sedang dikirim.

7. Papan Pesanan (setelah konfirmasi pesanan)

localhost / 127.0.0.1 / laundry / ...

Salamat Datang Ucok Saldo Anda : Rp. 0,0

localhost menyatakan
Klik Oke, untuk konfirmasi bahwa pesanan anda sudah sampai

Oke Batal

Riwayat Pemesanan

Show 10 entries Search:

No	Kode Pesanan	Total Item	Total Harga	Pembayaran	Status Pesanan	Konfirmasi Penerima
1	577855	1	Rp. 1.000,00	COD	Deliver	Konfirmasi

Showing 1 to 1 of 1 entries

Copyright © Laundry Kita 2020

Ketika pesanan sudah Delivery akan ada tombol Konfirmasi untuk mengkonfirmasi apa pesanan sudah sampai atau belum jika sudah sampai klik oke untuk menyelesaikan pesanan.

8. Pengaturan

localhost / 127.0.0.1 / laundry / ...

Salamat Datang Ucok Saldo Anda : Rp. 0,00

Ganti Password

Yakin Ingin Mengganti Password?

123

Ganti

Copyright © Laundry Kita 2020

Di dalam pengaturan terdapat ganti password untuk merubah password lama ke password baru.

Admin

1. Login Admin

Admin Login

Username
admin

Password

☐ Show Password

☐ Ingat Password

Masuk

Home

Masukan Username dan Password admin lalu klik Masuk.

2. Daftar Layanan

Portal Admin

Keluar

Tambahkan Layanan

Membuat Jenis Layanan

Kirim

Daftar Semua Layanan

Show 10 entries

Search:

No	Jenis Layanan	Hapus Layanan
1	Layanan super cepat	Hapus
2	Layanan cepat	Hapus
3	Layanan biasa	Hapus

Showing 1 to 3 of 3 entries

Previous 1 Next

Menambahkan jenis layanan dan melihat daftar layanan apa saja yang ada.

3. Daftar Item

Daftar Item

Tambahkan Item

Pilih Layanan: Jenis Layanan
Nama Item: Membuat Item
Harga Cuci: Masukan Harga
Harga Setrika: Masukan Harga

Kirim

Daftar Semua Item

No	Nama Item	Jenis Layanan	Harga Cuci	Harga Setrika	
1	Kaos	Layanan biasa	400	100	Hapus Item
2	Kaos	Layanan cepat	600	150	Hapus Item
3	Kaos	Layanan super cepat	800	200	Hapus Item
4	Gelas Plastik	Layanan biasa	600	200	Hapus Item

Menambah item, harga cuci dan harga setrika pada jenis layanan dan melihat daftar semua layanan.

4. Pesan Masuk

Pesan Masuk

Kontak User

Show 10 entries Search:

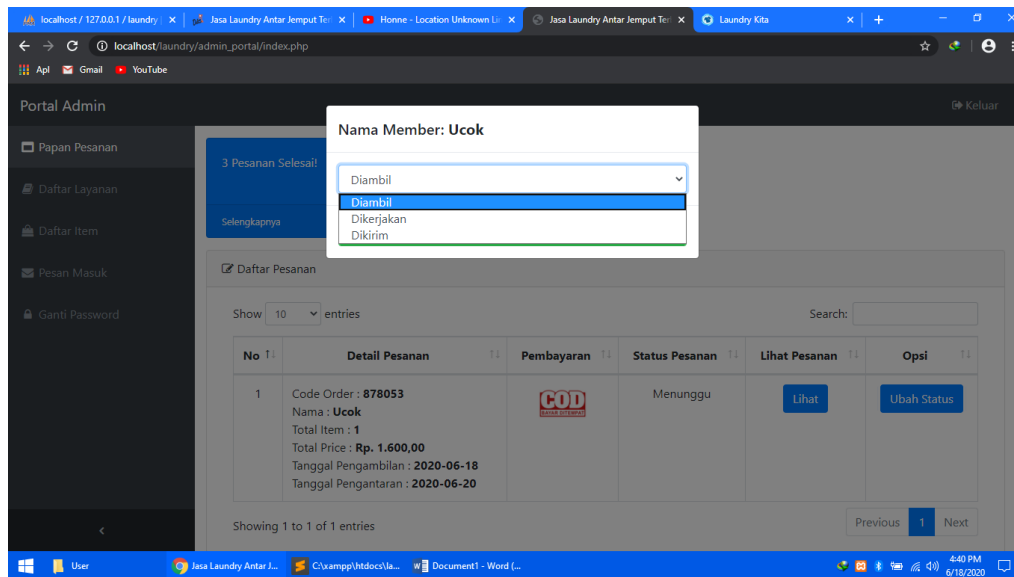
No	Nama	No. Telpn	Pesan	Hapus Pesan
1	Ucok	0894499-89498	Pak ko daleman saya berubah warna?	Hapus

Showing 1 to 1 of 1 entries Previous 1 Next

Copyright © Laundry Kita 2020

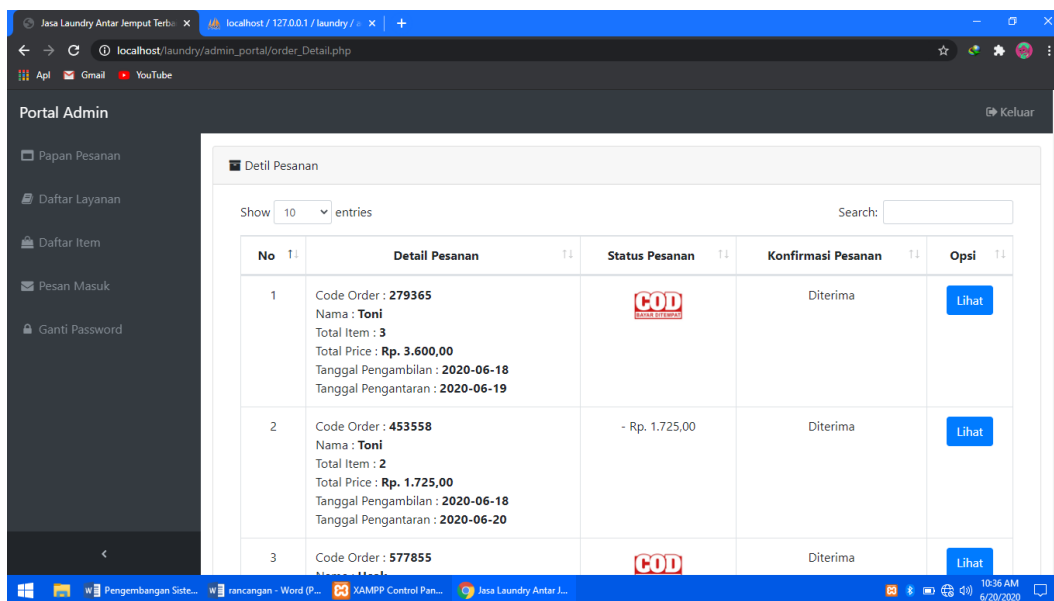
Melihat pesan atau keluhan yang dikirim member pada halaman Home.

5. Papan Pesanan



Melihat daftar pesanan, lihat detail pesanan dan merubah status pesanan Diambil, Dikerjakan dan Dikirim

6. Konfirmasi Pesanan



Melihat apa pesanan sudah diterima atau belum oleh Member yang memesan laundry jika Member sudah mengkonfirmasi akan tampil konfirmasi pesanan Diterima.

7. Daftar Member

Portal Admin

Daftar Member

Show 10 entries

Search:

No	Nama	Password	No. Telp	Alamat	Saldo	Tambahkan Saldo	Hapus Member
1	Toni	123	0895471256	Cibunar, Kec. Parung Panjang, Bogor, Jawa Barat 16360	498275	<input type="text"/> Submit	Hapus
2	Jodi	123	0894343477	Jl. Surya Kencana No.1, Pamulang Bar., Kec. Pamulang, Kota Tangerang Selatan, Banten 15417	500000	<input type="text"/> Submit	Hapus
3	Alex	123	09516876232	Jl. rumah indah nomer 21	0	<input type="text"/> Submit	Hapus

Melihat daftar dan informasi Member yang terdaftar dan mengisi saldo Member, serta menghapus Member.

8. Ganti Password

Portal Admin

Ganti Password

Yakin Ingin Membuat Password Baru?

Masukan Password Baru

Ubah

Copyright © Laundry Kita 2020

Menganti password untuk merubah password lama ke password baru.

Manager

1. Papan Pesanan

The screenshot shows the 'Portal Manager' interface. On the left is a sidebar with 'Papan Pesanan', 'Laporan', and 'Ganti Password'. The main area is titled 'Daftar Pesanan' and shows a table of orders. A modal window is open, displaying customer details for 'Ucok'.

Customer Name : Ucok

SR#	Name	Type	Items	Price
1	Kaos	Layanan super cepat	1	1000

Daftar Pesanan

Show 10 entries

No	Detail Pesanan	Pembayaran	Status	Lihat
3	Code Order : 577855 Nama : Ucok Total Item : 1 Total Price : Rp. 1.000,00 Tanggal Pengambilan : 2020-06-18 Tanggal Pengantaran : 2020-06-19		Diterima	Lihat
2	Code Order : 453558 Nama : Toni Total Item : 2	- Rp. 1.725.00	Diterima	Lihat

Melihat daftar pesanan dan melihat secara detail pesanan.

2. Daftar Jenis Layanan

The screenshot shows the 'Portal Manager' interface. The main area is titled 'Daftar Semua Layanan' and shows a table of service types.

Daftar Semua Layanan

Show 10 entries

No	Jenis Layanan
1	Layanan super cepat
2	Layanan cepat
3	Layanan biasa

Showing 1 to 3 of 3 entries

Previous 1 Next

Copyright © Laundry Kita 2020

Melihat jenis-jenis layanan yang ada.

3. Daftar Member

Portal Manager

Papan Pesanan

Laporan

Ganti Password

Keluar

Register User

Show 10 entries Search:

No	Nama	Password	No. Telp	Alamat	Saldo
1	Toni	123	0895471256	Cibunar, Kec. Parung Panjang, Bogor, Jawa Barat 16360	498275
2	Jodi	123	0894343477	Jl. Surya Kencana No.1, Pamulang Bar., Kec. Pamulang, Kota Tangerang Selatan, Banten 15417	500000
3	Alex	123	09516876232	Jl. rumah indah nomer 21	0
4	Ucok	123	08954741128	Jl. doang jadian kaga	0

Showing 1 to 4 of 4 entries Previous 1 Next

Updated yesterday at 11:59 PM

Melihat daftar member yang terdaftar.

4. Laporan Transaksi

Portal Manager

Papan Pesanan

Laporan

Ganti Password

Keluar

Cetak Laporan Transaksi

01/06/2020 30/06/2020 Print

Detail Transaksi

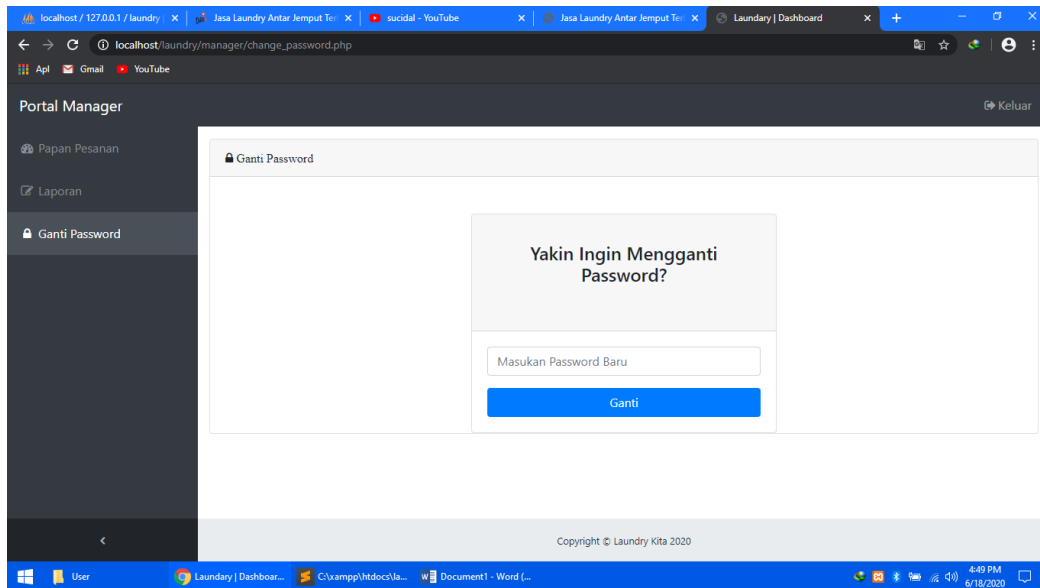
Show 10 entries Search:

No	Kode Order	Tanggal	Total Harga
1	279365	19 June 2020	Rp. 3.600,00
2	453558	20 June 2020	Rp. 1.725,00
3	577855	19 June 2020	Rp. 1.000,00

Showing 1 to 3 of 3 entries Previous 1 Next

Melihat dan mencetak laporan transaksi yang masuk.

5. Ganti Password



Mengganti password lama dengan password baru