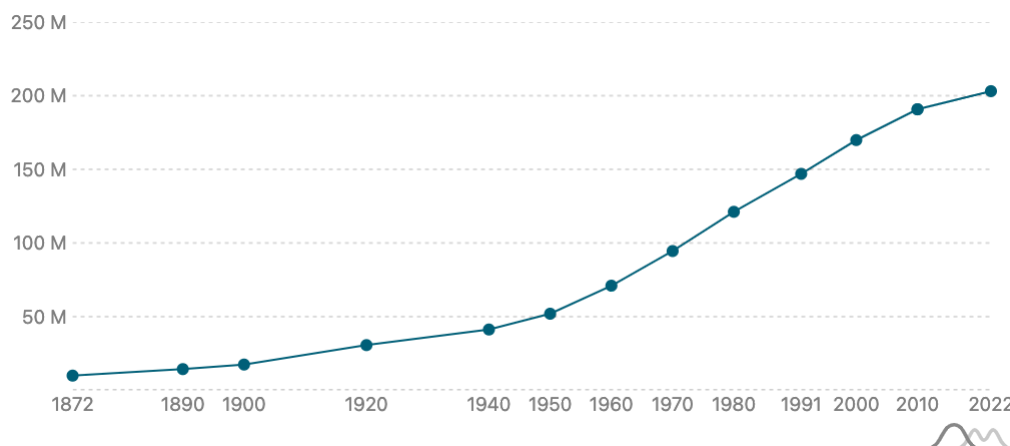


 **População:** **203.080.756** pessoas

Crescimento populacional








Território



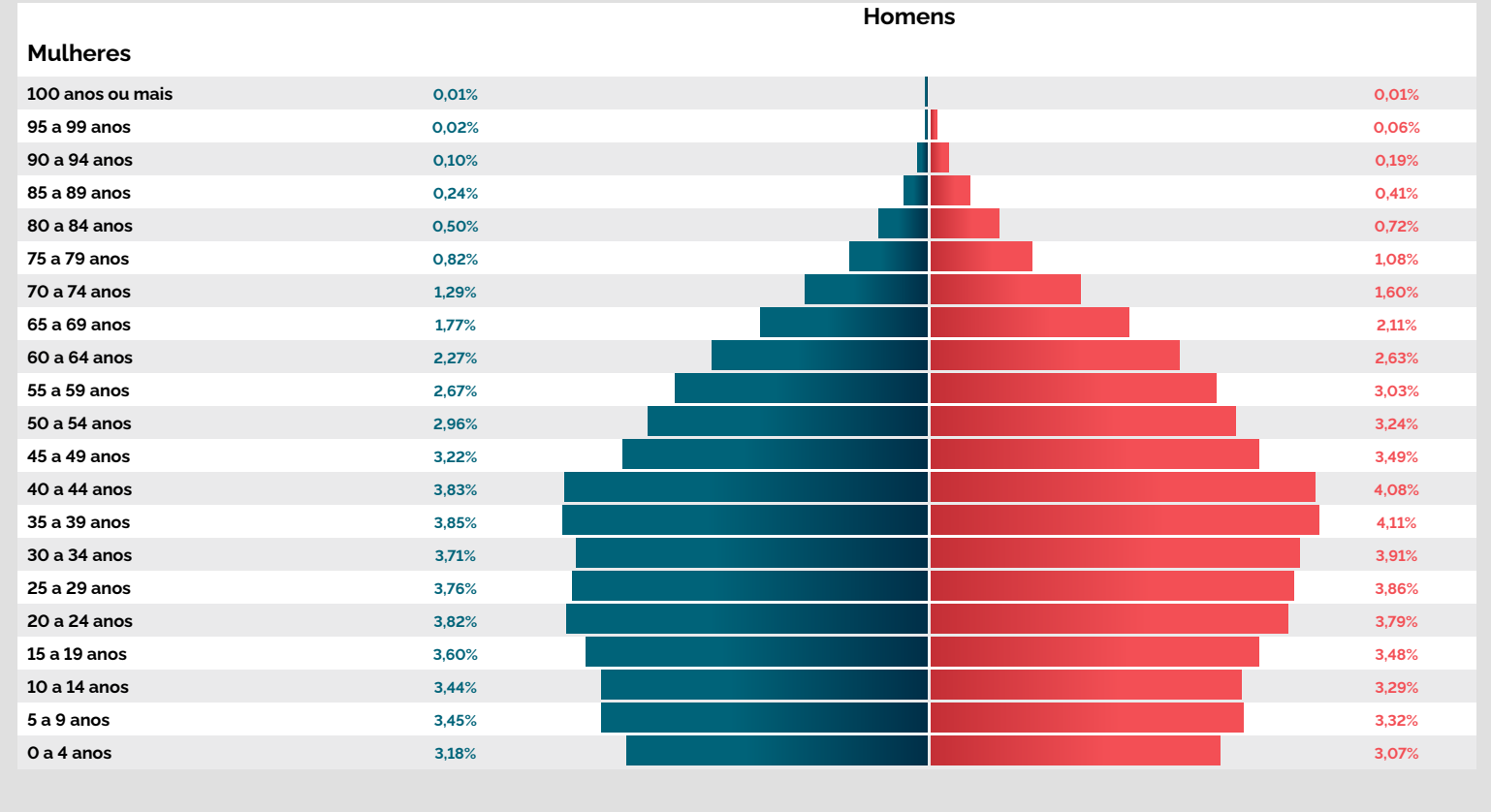
Área: 8510417,77 km²



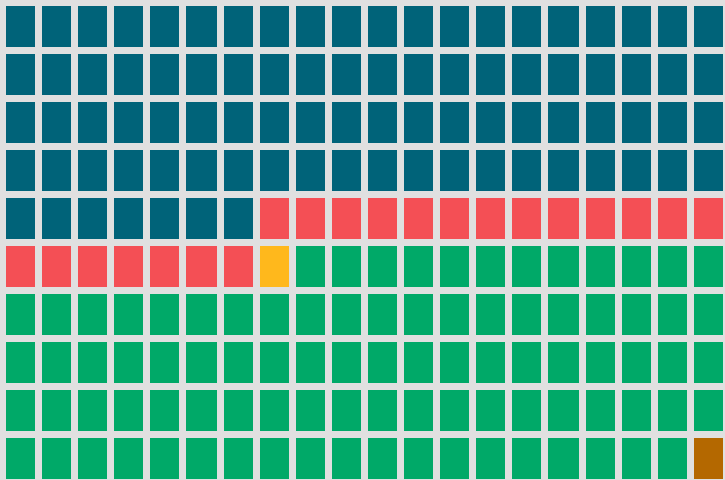
Densidade demográfica: 23,86 hab./km²


-  Mais de 20 milhões de pessoas
-  10 milhões a 20 milhões de pessoas
-  5 milhões a 10 milhões de pessoas
-  1 milhão a 5 milhões de pessoas
-  Menos de 1 milhão de pessoas


Pirâmide etária





Cor ou Raça (cada bloco ≈ 0.5%)




 **Branca:** 88.252.121


 **Preta:** 20.656.458


 **Amarela:** 850.130

 **Parda:** 92.083.286

 **Indígena:** 1.227.642

Sexo (cada bloco ≈ 1%)



 **Mulheres:** 104.548.325

 **Homens:** 98.532.431

Características dos domicílios



População indígena

1.694.836
total
1.227.642
de cor ou raça indígena
467.194
se consideram indígenas

População quilombola

1.330.186
pessoas