

SPRINT 3 : DOSSIERS MÉDICAUX, MESSAGERIE & PRESCRIPTIONS

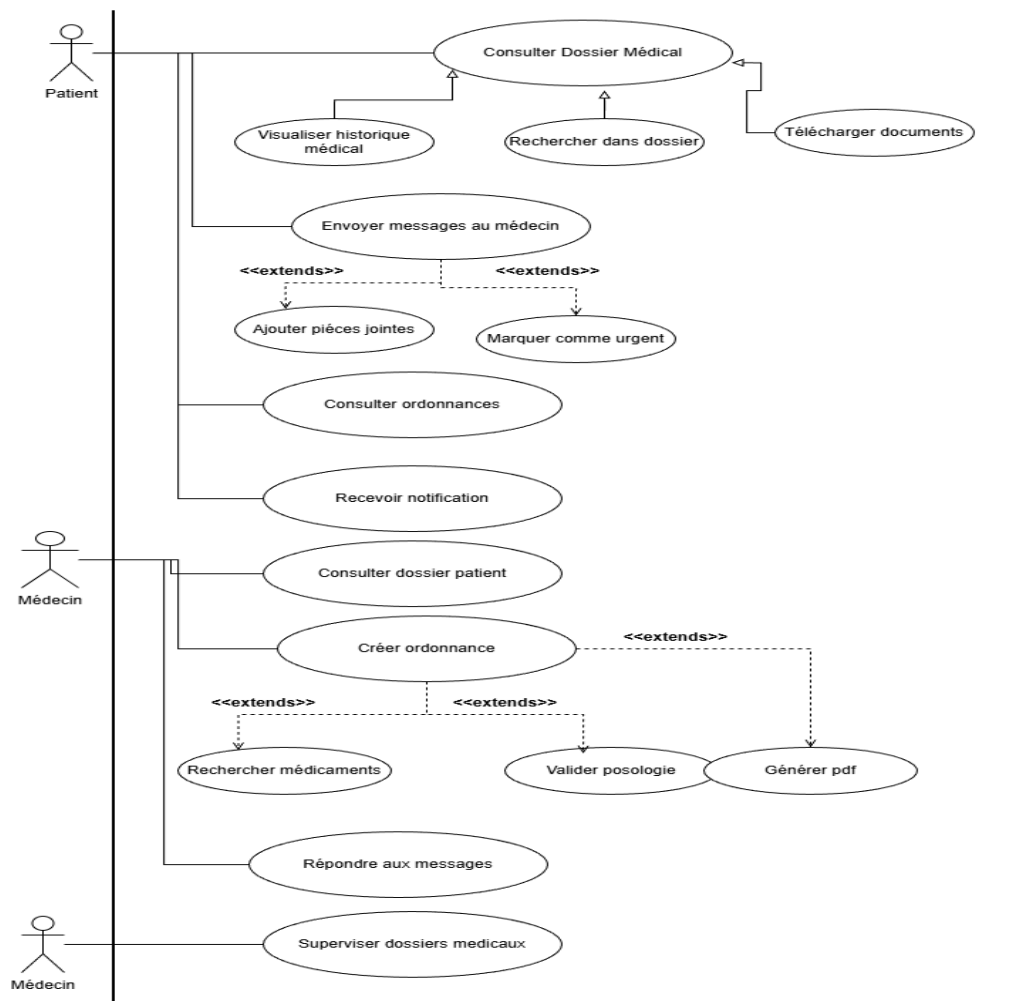
1. Introduction

Ce sprint se concentre sur la gestion numérique des données médicales et la communication sécurisée entre les acteurs de la plateforme. L'objectif principal est de développer les fonctionnalités essentielles permettant :

- La consultation et la mise à jour des dossiers médicaux électroniques.
- L'établissement d'un canal de communication asynchrone entre patients et médecins.
- La création, gestion et consultation des ordonnances médicales numériques.

Ces fonctionnalités visent à remplacer les processus papier traditionnels, à améliorer la continuité des soins et à faciliter la coordination entre les professionnels de santé et les patients.

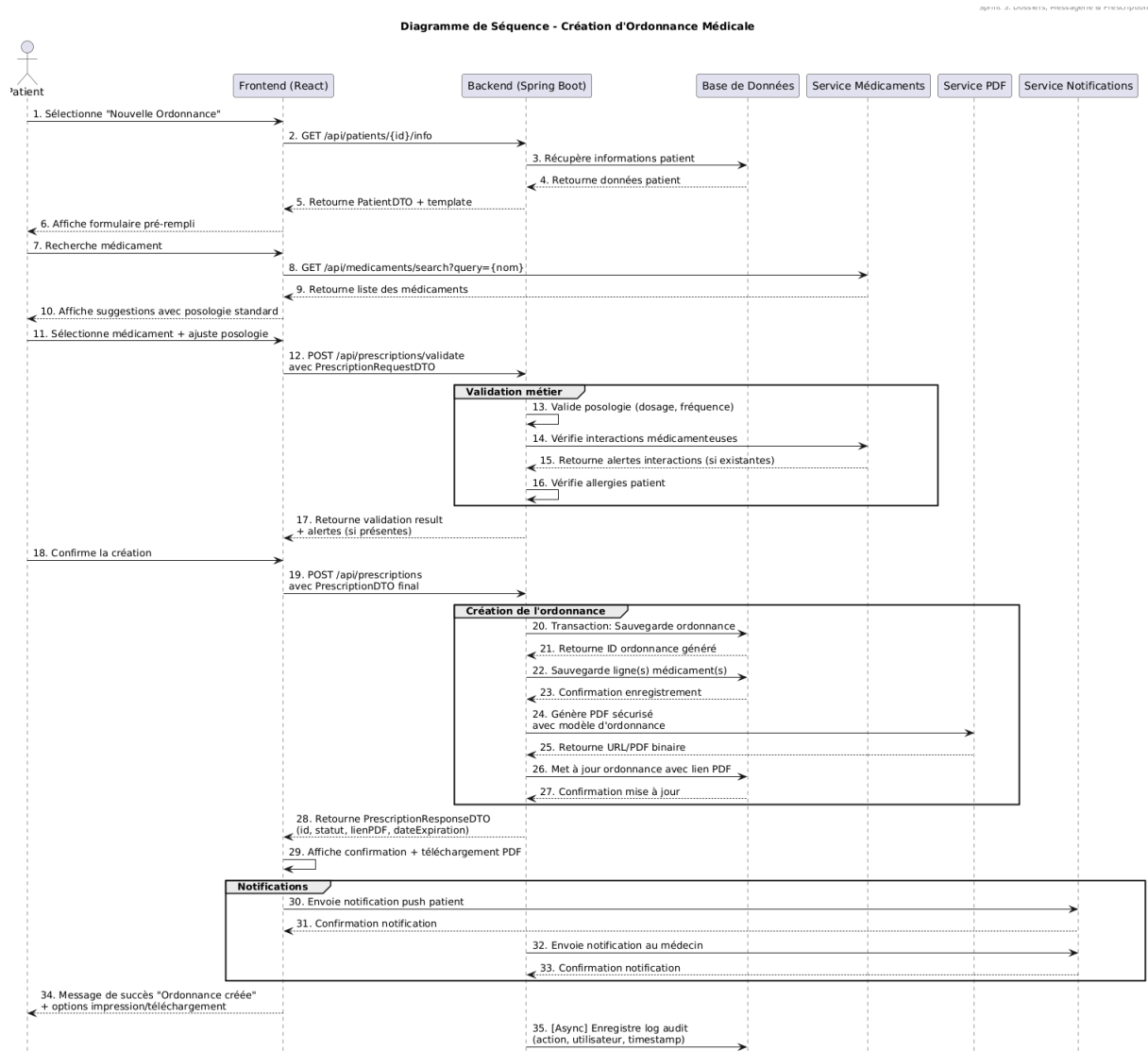
2. Diagramme de Cas d'Utilisation du Sprint 3



3. Backlog du Sprint 3

ID	User Story	Priorité	Estimation	Critères d'Acceptation
16	En tant que patient, je veux consulter mon dossier médical	Haute	2 semaines	<ul style="list-style-type: none">• Accès à l'historique complet• Vue chronologique des consultations• Téléchargement des documents PDF
17	En tant que médecin, je veux consulter le dossier d'un patient	Haute	2 semaines	<ul style="list-style-type: none">• Recherche par nom/ID patient• Affichage structuré des données• Filtrage par date/type de consultation
18	En tant que médecin, je veux créer une consultation médicale	Haute	1 semaines	<ul style="list-style-type: none">• Formulaire avec champs obligatoires• Sauvegarde automatique• Génération de numéro de consultation
19	En tant que patient, je veux envoyer des messages à mon médecin	Haute	2 semaines	<ul style="list-style-type: none">• Interface de messagerie intuitive• Pièces jointes autorisées• Indicateur de lecture
20	En tant que médecin, je veux répondre aux messages des patients	Haute	1 semaines	<ul style="list-style-type: none">• Vue unifiée des conversations• Réponses rapides• Marquer comme traité
21	En tant que médecin, je veux créer une ordonnance	Haute	3 semaines	<ul style="list-style-type: none">• Template pré-rempli• Validation des champs• Génération PDF automatique
22	En tant que médecin, je veux ajouter des médicaments à une ordonnance	Haute	2 semaines	<ul style="list-style-type: none">• Recherche dans base médicaments• Suggestions de posologie• Contrôles d'interactions
23	En tant que patient, je veux consulter mes ordonnances	Haute	3 semaines	<ul style="list-style-type: none">• Liste chronologique• Statut (active/expirée)• Option de renouvellement

4. Diagramme de Séquence - Création d'Ordonnance



SPRINT 4 : SUIVI SANTÉ, PAIEMENTS & ASSISTANT IA

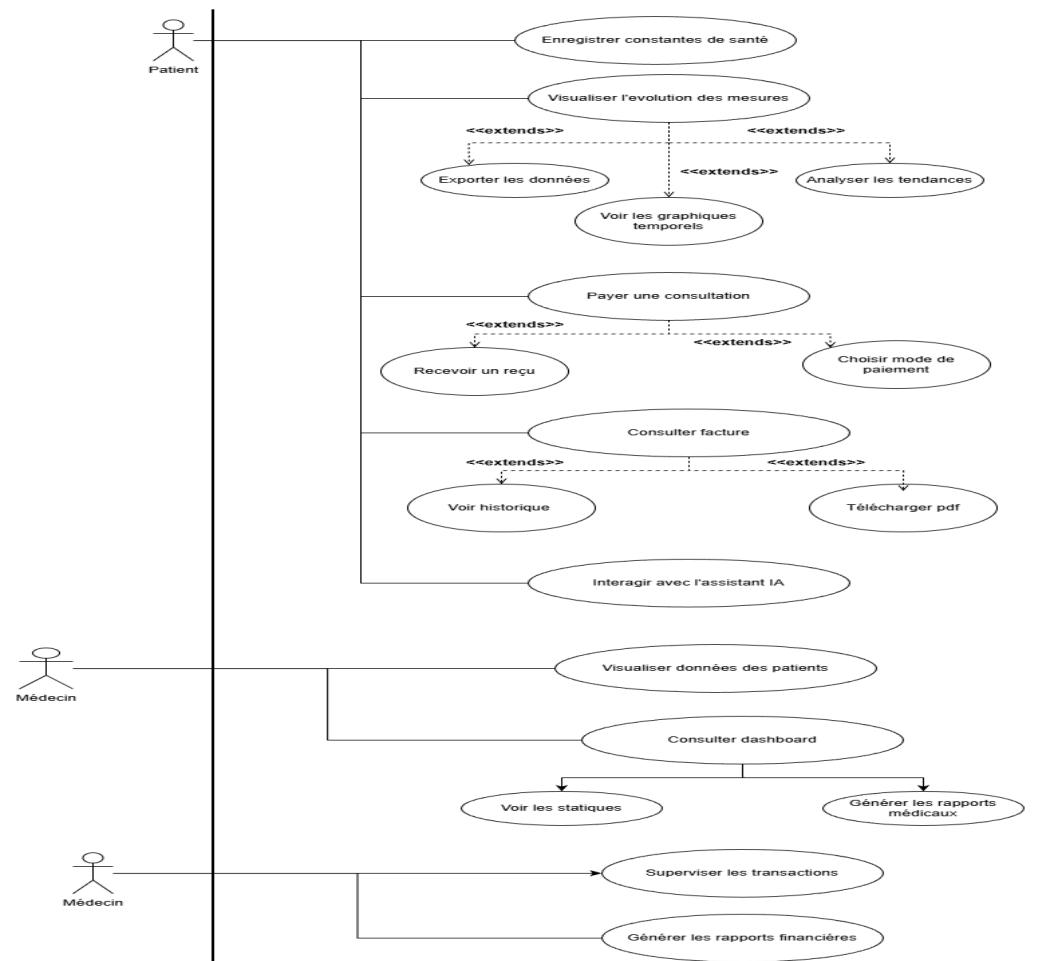
1. Introduction

Ce sprint finalise les fonctionnalités avancées de la plateforme en intégrant :

- Un système de suivi santé personnalisé pour les patients.
- Une solution de paiement sécurisée et complète.
- Un assistant médical intelligent basé sur l'IA.

Ces composants transforment la plateforme en véritable écosystème de santé numérique, offrant une expérience complète depuis la prévention jusqu'au suivi post-consultation.

2. Diagramme de Cas d'Utilisation du Sprint 4



3. Backlog du Sprint 4

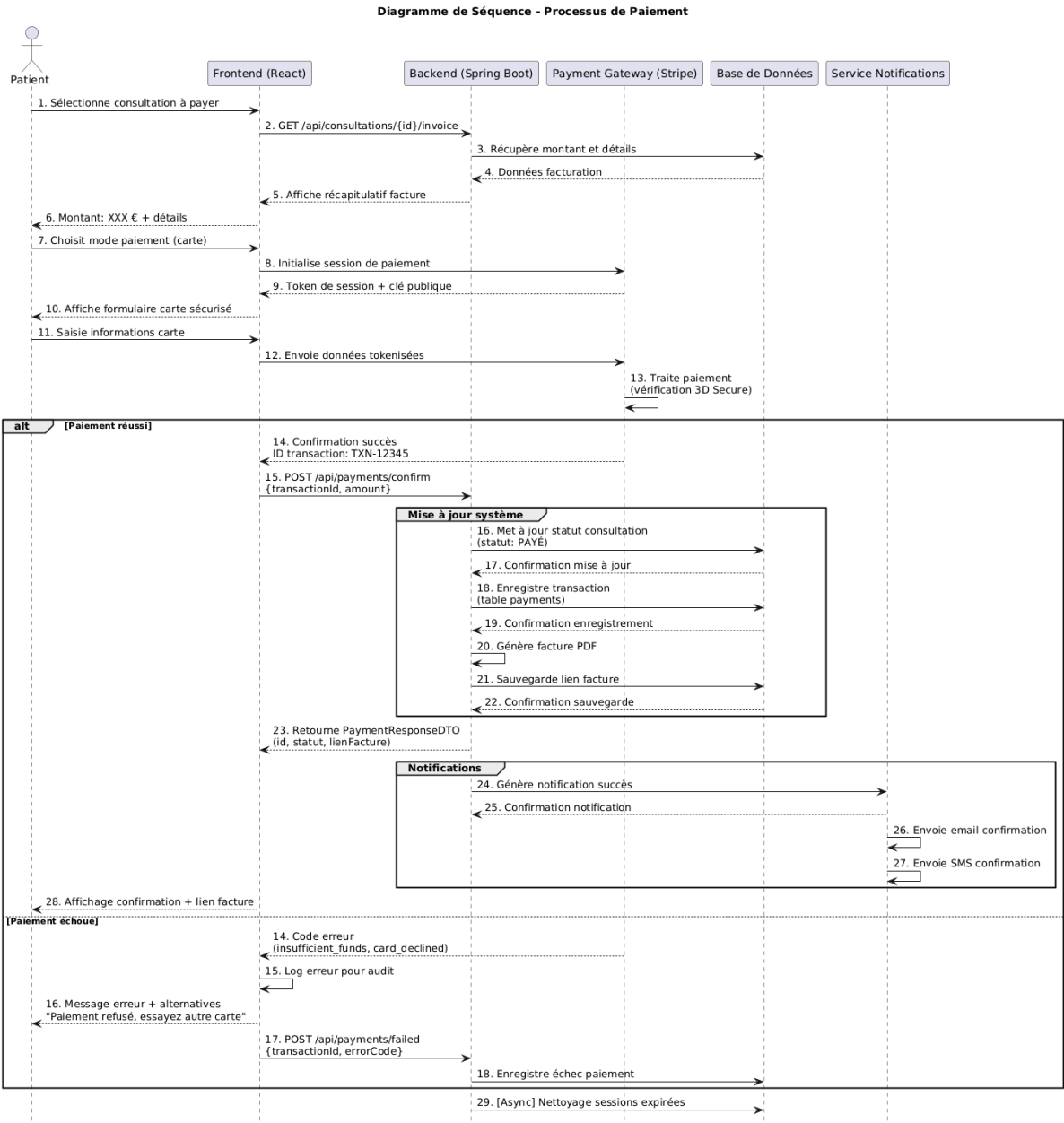
ID	User Story	Priorité	Estimation	Critères d'Acceptation
24	En tant que patient, je veux enregistrer mes constantes de santé	Haute	2 semaines	<ul style="list-style-type: none">• Interface simple de saisie• Types prédéfinis (tension, glycémie, etc.)• Validation des valeurs
25	En tant que patient, je veux visualiser l'évolution de mes mesures	Haute	2 semaines	<ul style="list-style-type: none">• Graphiques interactifs• Périodes personnalisables• Tendances et moyennes
26	En tant que patient, je veux consulter l'historique de mes mesures	Moyenne	2 semaines	<ul style="list-style-type: none">• Tableau chronologique• Filtres par type/mois• Export CSV
27	En tant que patient, je veux payer une consultation	Haute	2 semaines	<ul style="list-style-type: none">• Tableau chronologique• Filtres par type/mois• Export CSV
28	En tant que patient, je veux consulter mon historique de paiements	Moyenne	2 semaines	<ul style="list-style-type: none">• Liste complète des transactions• Statut de chaque paiement• Téléchargement factures
29	En tant qu'administrateur, je veux gérer les paiements et factures	Haute	2 semaines	<ul style="list-style-type: none">• Dashboard financier• Validation manuelle si nécessaire• Génération rapports
30	En tant que patient, je veux décrire mes symptômes à l'assistant IA	Moyenne	2 semaines	<ul style="list-style-type: none">• Interface conversationnelle• Analyse en temps réel• Suggestions basées sur symptômes
31	En tant qu'utilisateur, je veux être informé que l'IA ne	Haute	2 semaines	<ul style="list-style-type: none">• Avertissement clair visible

	remplace pas un médecin			<ul style="list-style-type: none">• Confirmation de compréhension• Redirection vers médecin si urgence
--	-------------------------	--	--	---

4. Diagramme de Séquences du sprint 4

A. Diagramme de Séquence - Processus de Paiement

Sprint 4: Suivi Santé, Paiements & IA



B. Diagramme de Séquence - Interaction avec Assistant IA

Sprint 4: Suivi Santé, Paléments & IA

