


Как спланировать путешествие своим ходом в любой стране

самый подробный бесплатный гайд



@daaspil

Привет! Я Даша и уже **больше года** нахожусь в **кругосветке** вместе с мужем. За это время мы самостоятельно посетили **6** стран. А в некоторых странах, таких как **Таиланд** и **Турция**, мы **жили долгое время**. А еще мы проехали **Марокко** вдоль и поперек за 7 дней, **арендовав машину**. А еще много чего “еще”:)

Я знаю всё о планировании путешествий и хочу поделиться своими знаниями с вами!



Содержание

1) Выбор страны	По вашему бюджету и предпочтениям
2) Маршрут, авто и транспорт	Составляем оптимальный маршрут. Как и где арендовать машину? На чем передвигаться – такси и общественный транспорт. Полезные сервисы
3) Авиабилеты	Как выбрать самый дешевый билет?
4) Бронирование жилья	Как бронировать выгоднее всего?
5) Страховка	Нужна ли? У кого брать?
6) Безопасность	Местные обычаи и другие моменты, которые нужно учесть
7) Связь и деньги	Симка и где лучше всего обменять деньги
8) Экскурсии	Приложения для поиска экскурсий или другого досуга
8) Пример маршрута	Вместе составляем маршрут на примере Таиланда
9) Подарок	Узнаешь в конце!:)

*ЕСЛИ ТЫ ВИДИШЬ ПОДЧЕРКНУТЫЙ ТЕКСТ, ЗНАЧИТ В НЕГО ВШИТА ССЫЛКА, ПРОСТО НАЖМИ НА НЕГО:)



Выбор страны

Перед выбором страны, важно определиться с вашими приоритетами: хотите **пляжи**, **горы**, или **погулять** по красивым городам? Я составила табличку исходя из предпочтений и бюджета (один человек, неделя). Но цифры могут быть совершенно другими в вашем случае! Все индивидуально и зависит от города/страны вылета, от дат, от планируемых развлечений, транспорта и тд.

пляжный отдых

до 50.000 руб

Абхазия, Турция (Аланья), Казахстан (Актау), Азербайджан (Баку), Армения (озеро Севан), Грузия (Батуми), Узбекистан (Чарвак), Таджикистан (Искандеркуль), Кыргызстан (Иссык-Куль)

до 100.000 руб

Черногория (Будва), Албания (Влёра), Грузия (Батуми), Болгария (Золотые пески), Хорватия (Сплит), Египет (Хургада), Тунис (Монастир), Марокко (Агадир), Турция (Анталия)

до 150.000 руб

Греция (Крит), Кипр (Айя-Напа), Мальдивы (дешевые атоллы), Таиланд (Пхукет), Испания (Мальорка), Италия (Сицилия), Португалия (Алгарве), Израиль (Эйлат), Шри-Ланка (Галле)

до 200.000 руб

Таиланд (Пхукет), Вьетнам (Нячанг), Куба (Варадеро), Доминикана (Пунта-Кана), Мальдивы (Мале), Маврикий, Сейшелы (Маз), Индонезия (Бали), Мексика (Канкун)





горный отдых

до 50.000 руб

Абхазия (Кавказ), Армения (Арарат), Кыргызстан (Тянь-Шань), Казахстан (Алматы), Грузия (Сванетия), Таджикистан (Фанские горы), Узбекистан (Чимган)

до 100.000 руб

Черногория (Дурмитор), Грузия (Казбеги), Болгария (Рила), Албания (Проклетие), Турция (Улудаг), Хорватия (Велебит), Сербия (Копаоник), Казахстан (Алматы)

до 150.000 руб

Швейцария (Альпы), Италия (Доломиты), Испания (Сьерра-Невада), Австрия (Тироль), Греция (Олимп), Грузия (Сванетия), Турция (Улудаг), Черногория (Дурмитор)

до 200.000 руб

Швейцария (Церматт), Непал (Гималаи), Перу (Андские горы), Чили (Патагония), Новая Зеландия (Южные Альпы), Аргентина (Андские горы), Индонезия (Бали), Маврикий (Ле-Морн)

городской отдых

до 50.000 руб

Армения (Ереван), Беларусь (Минск), Казахстан (Алматы), Узбекистан (Ташкент), Азербайджан (Баку), Грузия (Тбилиси), Кыргызстан (Бишкек), Таджикистан (Душанбе), Сербия (Белград)

до 100.000 руб

Черногория (Подгорица), Хорватия (Загреб), Грузия (Тбилиси), Казахстан (Нур-Султан), Сербия (Белград), Азербайджан (Баку), Узбекистан (Самарканд), Армения (Гюмри), Албания (Тирана)

до 150.000 руб

Италия (Рим), Испания (Барселона), Португалия (Лиссабон), Франция (Париж), Германия (Берлин), Чехия (Прага), Австрия (Вена), Швейцария (Цюрих), Турция (Стамбул)

до 200.000 руб

ОАЭ (Дубай), Индия (Дели), Южная Африка (Кейптаун), Япония (Токио), Китай (Шанхай), Бразилия (Рио-де-Жанейро), Аргентина (Буэнос-Айрес), Чили (Сантьяго), Австралия (Сидней)





Не забудьте проверить **визовые требования** для граждан вашей страны. **Нужна ли виза и какая**, либо если не нужна, то сколько можно находиться без нее в стране. Также позаботьтесь о **международных правах**, если планируете арендовать авто - этот пункт очень индивидуален, изучите требования посещаемой страны, возможно обычных (не международных) прав будет достаточно.

Для того, чтобы заранее быть в курсе всех нюансов, настоятельно советую вступить в **телеграм-чат по выбранной стране**. Например, чаты **TravelAsk** неплохие. Там вы сможете пообщаться с людьми, у которых уже есть опыт самостоятельного путешествия в страну, взять контакты проверенных людей/компаний. Почитайте, что пишут, и поищите интересующую информацию по поиску в чате. Это может очень помочь вам при планировании.

Также обратите внимание на **сезонность** направления. Благоприятные ли там сейчас условия, тепло ли, идут ли дожди и тд.



@daaspil




Маршрут и транспорт

Как только определились с направлением, стоит набросать маршрут: **ключевые города, достопримечательности и природные объекты**. Если вы только знакомитесь со страной и не знаете основных достопримечательностей, то можно вбить в поисковик “**что посмотреть в ...?**”, посмотреть видео в **ютубе/инстаграме/тиктоке** о стране и сделать вывод, что хочется посетить именно вам. Лично я еще иногда спрашиваю у нейросети:)

Удобно **зафиксировать** все желаемые места в **Google Maps**. Так сможете **рассчитать время** в пути и детализировать маршрут. А по приезде вам будет проще ориентироваться в городе и включать навигатор (если необходимо).

Также **ОЧЕНЬ** важно посмотреть **часы работы** желаемых достопримечательностей (это можно сделать просто в поиске или в тех же Google Maps). Сделайте это, чтобы не потерять время, если что-то будет закрыто.





Дальше разбираемся с **транспортом**. Есть два варианта: **ОБЩЕСТВЕННЫЙ ТРАНСПОРТ** и **АРЕНДА МАШИНЫ**.

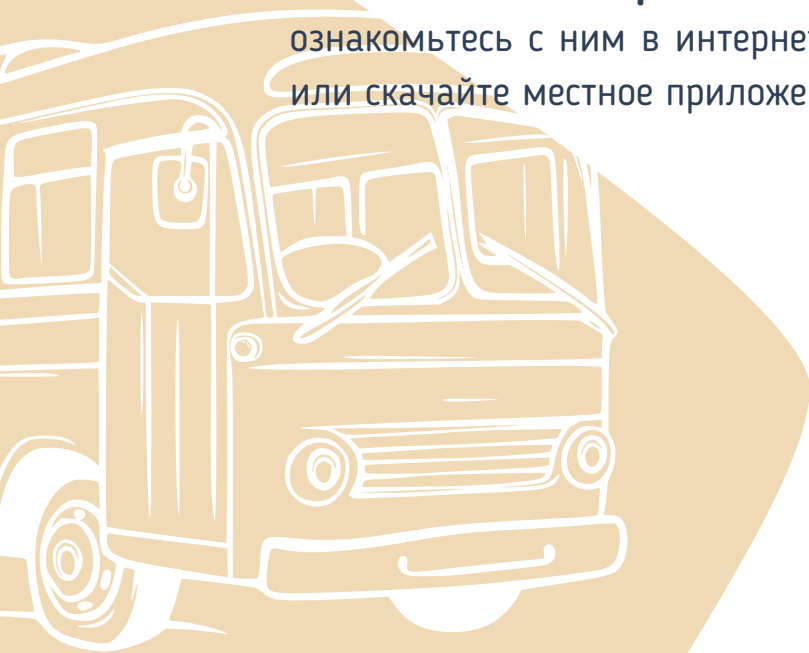
ОБЩЕСТВЕННЫЙ ТРАНСПОРТ

✎ Если вы путешествуете **между городами** не на машине и не на самолете, а общественным транспортом, то неплохие сервисы для составления маршрутов, включающих автобус или поезд, **Rome2Rio** или **12go.asia**: вы сможете найти лучшие варианты транспорта между пунктами.

✎ По городу используйте локальные такси-сервисы, такие как **Bolt, Uber или Grab**, иногда **Яндекс**. Один из этих сервисов гарантировано должен работать в выбранной вами стране. Не пользуйтесь местным такси, особенно не берите его в аэропорту. Это может обойтись вам в копеечку.

✎ **Общественный транспорт** (автобусы, метро) может быть отличным и дешевым вариантом в городах. Узнать о стоимости общественного транспорта можно опять же в чатах или по приезде. Если нужно **загород** – найдите в чатах по стране/ городу контакт проверенного трансфера.

✎ Если есть **метро** и оно может вам понадобиться – ознакомьтесь с ним в интернете заранее, сохраните себе схему или скачайте местное приложение метро.





АРЕНДА МАШИНЫ

✎ Используйте сервисы **Rentalcars**, **LocalRent** или обратитесь в проверенную компанию по аренде с хорошими отзывами (я всегда смотрю и читаю на Google Maps, либо в чатах по стране).

✎ Проверьте условия **страховки**, ее стоимость и наличие.

✎ Учтите топливный расход автомобиля и цену на **бензин** в выбранной стране. Не пренебрегайте этим пунктом. Аренда машины может обойтись вам в небольшую сумму, но вы можете много потратить на бензин. С этим лично мы столкнулись в Марокко.

✎ Узнайте **правостороннее** или **левостороннее** движение в стране.

✎ Позаботьтесь о **парковочном** месте в городах или **кемпинге** (если планируете ночевать в машине). Их также можно найти заранее на картах и включить в ваши маршрут. Я считаю этот пункт важным, так как в густонаселенных городах могут быть проблемы с парковкой (особенно ночной), а отели не всегда могут предложить тебе место.

Старайтесь не перегружать план, оставляя достаточно времени на отдых и незапланированные остановки. Адекватно оценивайте свои силы.



Авиабилеты

Для поиска дешевых авиабилетов рекомендую сравнивать цены на [Авиасейлс](#), [Библиоглобусе](#), [Яндекс.Путешествиях](#) и [Кликавиа](#), [Google Flights](#), а также (особенно если у вас планируется рейс зарубежом), [Skyscanner](#) или [Momondo](#).


Цена на один и тот же рейс на разных сайтах может быть абсолютно **разной**. Выбирайте самый **выгодный вариант**.

Не забывайте **играться** с маршрутами. Например, выбирать аэропорты соседних городов (взять трансфер может оказаться дешевле билета на самолет) или менять даты. Возможно, так вы найдете наиболее выгодный и классный вариант.

Интересный сайт для того, чтобы посмотреть, стоит купить билет сейчас или подождать еще немного – [AirHint](#).



@daaspil



Жильё

Выбор жилья зависит от ваших предпочтений и бюджета:

- ✎ Базовые **Booking.com** (отели на несколько или одну ночь), **Airbnb** (для аренды квартир на более долгий срок, при длительном бронировании от месяца у них идет скидка), **Facebook Marketplace** (если собрались переезжать или хотите снять квартиру более чем на месяц - работает не везде)
- ✎ **Hostelworld**: для хостелов.
- ✎ **Couchsurfing**: для бесплатного проживания у местных.

Если у вас нет зарубежной карты, жильё можно арендовать на **Яндекс.Путешествиях**, **Островке**, **Тинькофф**, **OneTwoTrip** и других сайтах.





СОВЕТЫ:

✎ Старайтесь подбирать жилье **логично**, рядом с достопримечательностями, на пути к ним или между ними (исходя из вашего составленного маршрута), чтобы не тратить драгоценное время на дорогу.

✎ Для сложных маршрутов, подразумевающих несколько «стояночных» точек, я всегда выбираю Booking. И практически всегда получается довольно дешево. **Как?** Выбираем нужное нам место и даты, затем выбираем фильтр «лучшие отзывы и самая низкая цена» и смотрим варианты. Если вы рассматриваете жилье как «поспать и поехать дальше» и не рассчитываете на ультра-комфорт, то выбирайте наиболее дешевый вариант, но с хорошими отзывами (я всегда смотрю **рейтинг выше 8.0**). В таких местах зачастую хозяева очень гостеприимны и стараются для гостей, хоть это и не высокий сервис. Если бюджет позволяет, то можете выбрать и другие варианты, опять же исходя из предпочтений и маршрута. Но советую тщательно изучать отзывы, чтобы при заселении не было сюрпризов.





Страховка

Нужна ли вообще страховка? Это решать только вам. Ситуации бывают разные и могут случиться когда и где угодно. Буду честна, мы ни разу не брали страховку за все время наших путешествий. Но я поискала в интернете информацию и выяснила, что россиянами чаще всего выбираются следующие страховые компании: Ингосстрах, АльфаСтрахование, Тинькофф Страхование, РЕСО-Гарантия.

Помните, что выбор конкретной страховой компании зависит от индивидуальных предпочтений, требований к покрытию и стоимости. Перед принятием окончательного решения рекомендуется ознакомиться с отзывами других пользователей и провести сравнение нескольких предложений.

Очень удобно сравнить и найти **лучшую и дешевую страховку** на этом сайте - [Sravni.ru](https://sravni.ru). Он сам подбирает варианты исходя из страны и дат поездки.



@daaspil



Безопасность и правила поведения

Изучите **местные обычаи, религию и правила поведения** (хотя бы поверхностно). Ведь в каждой стране свои порядки и будет лучше узнать о нюансах заранее, чтобы потом не нарваться на неприятности. Ниже я прописала основные моменты, на которые нужно обратить внимание.

 **Что надеть** в той или иной стране? Тут важную роль играет религия. Например:

- в мусульманских странах (Турция, Марокко, ОАЭ) рекомендуется скромная одежда: закрывайте плечи и ноги, особенно при посещении религиозных мест.
- в буддистских странах (Таиланд, Вьетнам) обязательны закрытые плечи и колени при посещении храмов.

 **Религиозные обычаи.** Например:

- в мусульманских странах в Рамадан избегайте еды и питья на улице в дневное время.
- в буддистских странах не касайтесь монахов и не указывайте пальцем на изображения Будды.





✎ **Жесты и этикет.** Например:

- в Юго-Восточной Азии не касайтесь головы человека – это считается неуважительным.
- в Японии чаевые не приняты и могут быть восприняты как оскорбление.

✎ Изучите базовые **фразы на местном языке** («спасибо», «пожалуйста»). Это вызывает уважение и облегчает общение.

✎ Оставайтесь в **безопасности**:

- избегайте опасных районов: заранее узнайте, какие районы небезопасны для туристов, особенно по вечерам.
- остерегайтесь мошенников: не принимайте навязчивые предложения «бесплатных» услуг или сувениров, уточняйте цену заранее.
- держите важные документы и деньги в защищенных местах, используйте копии паспортов на случай потери или кражи.





Связь и деньги

СВЯЗЬ


✎ Если ваш телефон поддерживает **eSIM**, то очень рекомендую всегда брать электронные симки до вылета в новую страну. Помочь с этим может мое любимейшее приложение - **AirAlo**. Но оплата возможна только зарубежной картой (касается россиян). Есть еще телеграм-бот **Мобайл**, там можно оплатить eSIM российской картой, может быть чуть дороже. В AirAlo по моему коду **DARYA1001** у вас будет скидка 3\$ на первую покупку.

Очень удобно уже при приземлении в новой стране включать интернет и быть на связи еще не выйдя из самолета.

✎ Где купить **местную симку дешевле всего**? Предлагаю опять же поискать информацию в тг-чатах или на форумах. В разных странах по-разному. Где-то выгоднее купить туристический план сразу в аэропорту, а где-то лучше этого не делать и доехать до города, чтобы купить там.

✎ Не забудьте загрузить **оффлайн**-карту в приложении **Maps.me** или Google Maps и переводчик на нужный вам язык. На случай, если быстро не получится подключиться к интернету.

✎ Также советую классное приложение с паролями от всех Wi-Fi (аэропорты, кафе, ТЦ и тд) - **WIFI MAP**.





ДЕНЬГИ

✎ Если у вас есть **карта** иностранного банка (касается россиян), то вы, вероятно, сможете оплачивать всё без проблем. Лучше всего узнать по какому курсу будут конвертироваться деньги при оплате заранее, в вашем банке. Если курс приемлемый, все равно рекомендую взять с собой немного долларов/евро для обмена на местную валюту, так будет гораздо выгоднее, нежели чем снимать деньги с вашей карты в банкомате (за международные транзакции берется **комиссия**).

✎ Если карты нет или платить ей не хочется (плохой курс), то берите с собой **доллары/евро** и не прогадаете. Про **лучшие обменники** (с лучшим курсом) можно узнать из тг-чатов, на форумах или в картах типа Google Maps (почитав отзывы и сравнив по рейтингу). Не спешите менять все деньги в аэропорту, обычно там очень плохой курс. Можете снять немного денег на такси, после чего обменять деньги в нормальном обменнике.

Еще можно заранее найти **человека, который поможет** вам с обменом валюты. НЕ ПОПАДИТЕСЬ НА МОШЕННИКОВ. Найдите проверенных ребят из проверенных источников (например, в тг-чатах TravelAsk, хоть у них и не самый лучший курс). Это вариант подойдет вам, если вы не хотите сами **мучаться с обменом**.



@daaspil



Экскурсии и досуг

Я считаю, что иногда экскурсии могут стать **идеальным дополнением к самостоятельному путешествию**. Обычно я использую эти сайты для поиска:

✎ **Airbnb Experiences** - Airbnb предлагает не только жилье, но и необычные экскурсии или интересные локальные мероприятия с местными жителями.

✎ **TripAdvisor** - самый популярный сайт с огромным выбором экскурсий с отзывами и рейтингами. Легко сравнивать предложения и цены.


✎ **Klook** - в основном специализируется на Азии, в нем можно посмотреть скидки на экскурсии и билеты + удобно бронировать заранее и избегать очередей.

✎ **GetYourGuide** - экскурсии по всему миру с возможностью отмены бронирования, есть много фильтров по интересам.

✎ **Местные** компании. Нужно узнавать индивидуально.

✎ Иногда в тех же **тг-чатах** частные лица предлагают экскурсии, надо смотреть по цене. Бывает действительно выгоднее взять там, но я предпочитаю бронь на сайтах. Остерегайтесь мошенников.

Советую не пренебрегать экскурсиями даже в самостоятельных путешествиях. Зачастую они помогают лучше погрузиться в культуру, узнать интересные факты и посетить необычные места.



PLAN

Составляет маршрут

А теперь давайте закрепим теорию практикой и **составим маршрут на неделю путешествия вместе!** Поехали:)

Следуем моему плану:

1) **Выбор страны.** Я долго думала, какую страну выбрать для составления маршрута и решила, что пусть это будет **Таиланд**. Не потому, что я там была (как турист я посмотрела очень мало, мы с мужем просто жили в Бангкоке 8 месяцев и толком ничего не видели), а потому что это **популярное направление** и этот маршрут **сможет вам пригодиться!** В Тай лучше всего ехать в сезон с ноября по апрель. Виза не нужна.

2) **Маршрут, авто и транспорт.** Допустим, мы хотим посмотреть два города - **Бангкок и Пхукет** (остров).

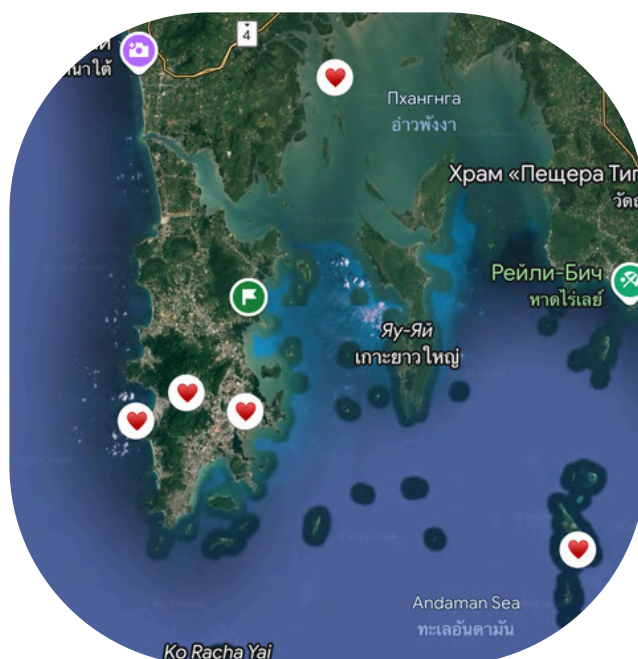
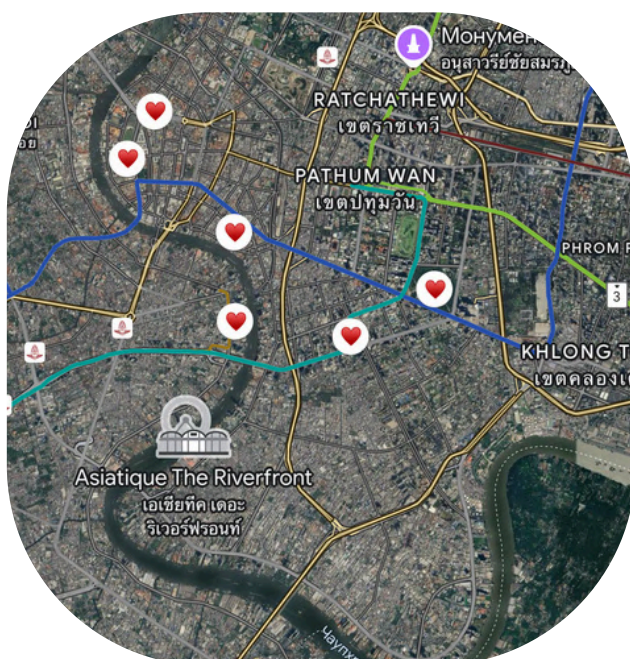
✎ Пишу в поиске браузера, титкоке, ютубе, инстаграме “Что посмотреть Бангкок” и “Что посмотреть Пхукет” или спрашиваю у нейросети.



Изучаю те места, которые понравились. Пишу их названия в интернете, в тг-чатах по стране или Google Maps, узнаю о всех особенностях, читаю отзывы и делаю вывод - пойду/не пойду. Если “пойду”, фиксирую в Google Maps через кнопку - [В список](#)

Мой список по **Бангкоку**: Храм Изумрудного Будды, Храм лежащего Будды Ват Пхо, Каосан роуд, ТЦ Icon Siam, парк Люмпини с варанами, China-town, башня Маханахон.

По **Пхукету**: Пляж Патонг, острова Пхи-Пхи, остров Джеймса Бонда, гора обезьян, заповедник со слонами.



Везде смотрю часы работы и прочие нюансы. Примерно прикидываю когда и что буду посещать. Позже соберем все в полную картину.

✎ В Таиланде нет смысла арендовать машину, там принято передвигаться на байке. Для своего комфорта предлагаю передвигаться на байк-такси по городу через приложение **BOLT** (выяснила, какое такси работает в стране, в чате TravelAsk), а между Бангкоком и Пхукетом на самолете.



@daaspil

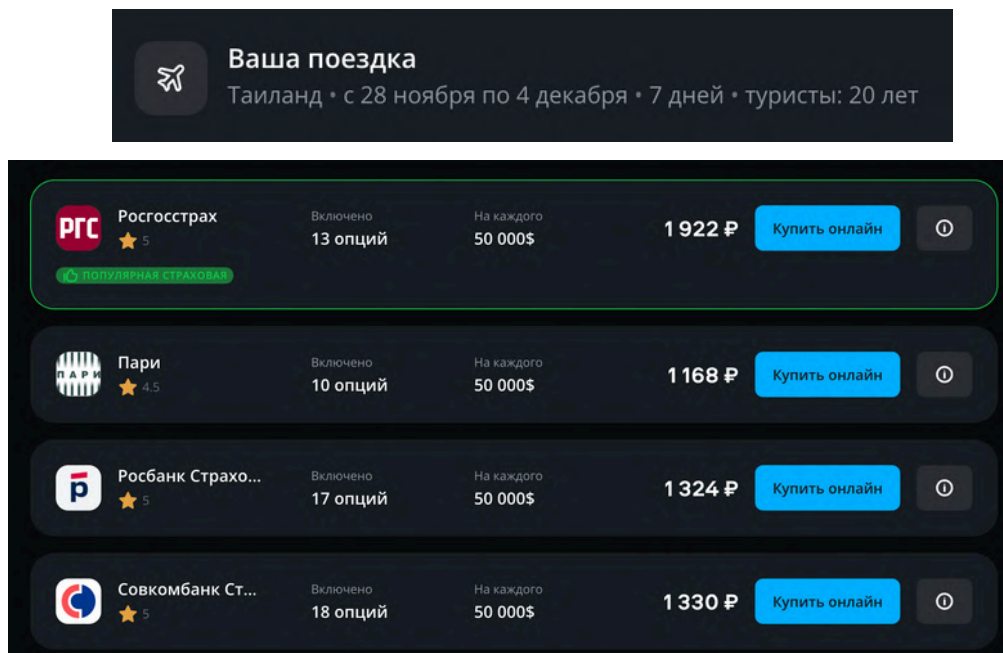
3) **Авиабилеты.** Рассматриваю три направления: Москва - Бангкок, Бангкок - Пхукет, Пхукет - Москва. сравниваю на разных сайтах и выбираю самые выгодные и удобные. Не забывайте играть с датами и билетами, обращайте внимание на горящие предложения. Я возьму просто самые дешевые билеты на указанные мной даты **28.11-4.12** (с пересадками туда через Китай, а обратно через Узбекистан). Это не “вау” билеты, можно найти куда лучше!:)

29047 Р Багаж включён <input type="checkbox"/> Выбрать билет	 China Southern Airlines 23:15 Москва 28 ноя, чт В пути: 16ч 5м 19:20 Бангкок 29 ноя, пт SVO CAN BKK
4447 Р Багаж включён <input type="checkbox"/> Выбрать билет	 Thai AirAsia 14:05 Бангкок 1 дек, вс В пути: 1ч 20м 15:25 Пхукет 1 дек, вс DMK HKT
36157 Р Багаж включён <input type="checkbox"/> Выбрать билет	 Uzbekistan Airways 09:40 Пхукет 4 дек, ср В пути: 15ч 50м 21:30 Москва 4 дек, ср HKT TAS DME

4) **Жилье.** У меня в Бангкоке 3 ночи. На Пхукете тоже 3. Ищу отели с хорошими отзывами, высоким рейтингом и удобным расположением, но приемлемой ценой. Например, вот эти:

 River Home Bangkok ★★★★ Genius 9,2 Превосходно 657 отзывов Улучшенный двухместный н... 1 кровать 3 ночи, 1 взрослый 11 296 руб. 9 940 руб. Включая налоги и сборы На нашем сайте осталось всего 3 номера по этой цене	 Phuket Kana International Hotel 普吉岛卡娜国际酒店 ★★★★★ Genius 8,5 Очень хорошо 127 отзывов Стандартный двухместный ... 2 кровати 3 ночи, 1 взрослый 97 943 руб. 19 123 руб. Включая налоги и сборы ✓ Бесплатная отмена На нашем сайте остался всего 1 номер по этой цене
--	--

5) **Страховка.** Возьму страховку на всякий случай. Указываю на сайте направление и даты, после чего выбираю мне подходящую. Например, в Совкомбанк (покрытие 50.000\$, стоимость 1300 руб).



6) Безопасность и правила поведения. Тут спрашиваю у **нейросети**, чтобы не копаться в интернете:)

✍ **Мой запрос:** Расскажи коротко об особенностях Таиланда в плане местных обычаев и религии. Что нельзя делать туристу и как себя вести? Что надевать? А также какие базовые фразы нужно знать (привет, спасибо)?

✍ **Ответ:** Нельзя критиковать королевскую семью. При посещении храмов обязательно прикрывайте плечи и колени. Снимайте обувь перед входом в храм. Не касайтесь статуй Будды и не вставляйте спиной к ним для фотографий. Женщинам нельзя касаться монахов. Не касайтесь головы других людей – это считается священной частью тела. Нельзя показывать на кого-либо ногами или использовать их для указания на предметы. По повседневной одежде нет особых правил. Базовые фразы:

- Привет: Свасди крап (для мужчин) / Свасди ка (для женщин).
- Спасибо: Коп кхун крап (для мужчин) / Коп кхун ка (для женщин).

Супер! Теперь **я знаю, как себя нужно вести** в Таиланде.






7) **Связь и деньги.** В тг-чате узнаю, что симку можно купить в местном магазине 7/11 или в ТЦ, Название одного из популярных операторов - True. Отлично! Но лучше заранее все-таки куплю eSIM (мой телефон ее поддерживает) с минимальным тарифом в приложении AirAlo, чтобы быть на связи сразу по прилету.

У меня есть карта иностранного банка, но все же, я хочу обменять деньги на месте по выгодному курсу. В том же чате узнаю, что прямо в аэропорту есть банкомат, а снять деньги удаленно может помочь человек из TravelAsk.

8) **Экскурсии.** На сайте Klook нашла крутое предложение, можно взять круиз по реке с ужином и музыкой за 25\$. А еще на Пхукете мне нужно будет добраться до острова Пхи-Пхи и к острову Джеймса Бонда. На TripAdvisor нашла несколько вариантов экскурсий на целый день к островам примерно за 50\$ каждая. Уверена, можно будет найти экскурсионные предложения и на других источниках.





ГОТОВЫЙ МАРШРУТ выглядит так:

1 день (29.11)

- прилетаю в 19:20 в Бангкок с небольшим компактным чемоданом, сажусь на метро (оно есть в аэропорту) и еду до ближайшей станции к моему отелю. Оттуда вызываю такси и еду в отель

2 день

- утром на байк-такси еду до башни Маханахон, смотрю на Бангкок с высоты птичьего полета и завтракаю где-нибудь рядышком.
- пешком иду до парка Люмпини с варанами, гуляю час-два
- еду на байк-такси до ТЦ ICONSIAM, провожу там время до вечера, обедаю и совершаю покупки
- пешком возвращаюсь в отель, ведь он рядом, оставляю покупки, собираюсь и еду в China-Town, там ужинаю и гуляю, затем возвращаюсь в отель

3 день

- завтракаю рядом с отелем и на байк-такси еду в Храм Изумрудного Будды и Ват Пхо (они рядом), провожу там много времени (территории большие), обедаю где-нибудь там и возвращаюсь в отель
- собираюсь и пешком иду на пирс у ICONSIAM, там меня ждет круиз, который я забронировала на Klook. Начало примерно в 18:30, сам круиз час-полтора, ужинаю на нем
- после завершения круиза еду на байк-такси на знаменитую Каосан роуд и провожу время там, после чего возвращаюсь в отель





4 день

- утром завтракаю рядом с отелем и выезжаю в аэропорт (обращаю внимание, что аэропорты прилета и вылета разные)
- лечу, прилетаю в 15:25
- с аэропорта еду сразу в заповедник со слонами (выбираю тот, что у пляжа Патонг), провожу там время, а затем купаюсь на пляже и встречаю закат
- еду в отель спать

5 день

- выезжаю на экскурсию на острова Пхи-Пхи (заранее удаленно обо всем договорившись), провожу там день – это долгая экскурсия, на этот день больше ничего не планирую

6 день

- с экскурсией еду к острову Джеймса Бонда
- по возвращению с экскурсии, если остаются время и силы, еду на гору к обезьянам
- возвращаюсь в отель, собираю вещи и ложусь спать

7 день (4.12)

- рано утром выезжаю в аэропорт и улетаю



@daaspil





Вот такой вот маршрут! :)

Да, дней очень мало и получается всё очень плотненько и быстро, но лично я такой темп путешествий очень люблю. Если бы у меня было только 6 дней в Тае, вероятно, я бы примерно так и планировала поездку.

ОЧЕНЬ ВАЖНО: Этот маршрут – НЕ гайд по Таиланду, а просто **ПРИМЕР!** Места, время, даты, билеты, жилье и тд всегда подбираются индивидуально по вашим предпочтениям и бюджету. Но я буду рада, если мой маршрут послужит опорой для вашего планирования в будущем:)

Подарок

Для удобного планирования ваших будущих путешествий, я хочу **ПОДАРИТЬ** вам классный **тревел-планер**. Я сама таким пользуюсь, и он облегчает планирование моих безумных путешествий!

Для того, чтобы его получить, **напиши в тг-бот** (который прислал тебе этот гайд, для перехода в него нажми [СЮДА](#))

слово **“ПЛАНИРОВАНИЕ”**,

и я вышлю тебе планер. Нужно будет также подписаться на мой телеграм-канал о путешествиях, где мы с мужем публикуем полезности для путешественников, обещаю, тебе там понравится!

Не забудь написать свою **обратную связь** по этому гайду мне в **директ!** Я очень старалась сделать его **максимально полезным**. Надеюсь, у меня получилось! Желаю тебе чудесных путешествий! И до встречи на моей тревел-страничке ♥



@daaspil