

IHM

IHM pour le projet Minute Med

Version 1.0

Tables des matières

1. Présentation	5
1.1 Présentation du document	5
1.1.1 Qu'est ce qu'une IHM	5
1.1.2 L'IHM de Minute Med	5
2. L'interface de connexion	6
2.1 Connexion	6
2.1.1 Ecran de connexion	6
2.1.2 Caractéristique	6
2.2 Accueil	7
2.2.1 Ecran d'accueil	7
2.2.2 Caractéristique	7
3. Dossier Médical Patient	8
3.1 Recherche d'un DMP	8
3.1.1 Ecran de recherche	8
3.1.2 Caractéristique	8
3.2 Accueil DMP	9
3.2.1 Ecran d'accueil du DMP	9
3.2.2 Caractéristique	9
3.3 Créer un DMP	10
3.3.1 Ecran de création d'un DMP	10
3.3.2 Caractéristique	10
3.4. Transfert vers un Hôpital Externe	11
3.4.1 Ecran de transfert	11
3.4.2 Caractéristique	11
3.5 Gestion d'un DMP	12
3.5.1 Ecran de gestion d'un DMP	12
3.5.2 Caractéristique	12
3.6 Examen	13
3.6.1 Ecran de liste des examens	13
3.6.2 Caractéristique	13
3.6.3 Ecran de création d'un examen	14
3.6.4 Caractéristique	14
3.6.5 Ecran d'un examen	15
3.6.6 Caractéristique	15
3.6.7 Ecran de création d'un compte rendu d'examen	16
3.6.8 Caractéristique	16
3.6.9 Ecran d'un compte rendu d'examen	17
3.6.10 Caractéristique	17
3.6.11 Ecran de fichier joint	18
3.6.12 Caractéristique	18
3.7 Diagnostic	18
3.7.1 Ecran de liste des diagnostics	19
3.7.2 Caractéristique	19
3.7.3 Ecran de création d'un diagnostic	20
3.7.4 Caractéristique	20

3.7.5 Ecran de diagnostic	20
3.7.6 Caractéristique	21
3.8 Les ordonnances	21
3.8.1 Ecran de liste des ordonnances	22
3.8.2 Caractéristique	22
3.8.3 Ecran d'une ordonnance	22
3.8.4 Caractéristique	23
3.9 Les posologies	23
3.9.1 Ecran de liste des posologies	24
3.9.2 Caractéristique	24
3.9.3 Ecran d'ajout d'une posologie	25
3.9.4 Caractéristique	25
3.9.5 Ecran de posologie	25
3.9.6 Caractéristique	26
4. Profil	26
4.1 Profil utilisateur	27
4.1.1 Ecran de profil	27
4.1.2 Caractéristique	27
5. Le planning	27
5.1 Le planning de rendez vous	28
5.1.1 Ecran de planning	28
5.1.2 Caractéristique	28
5.1.3 Ecran de recherche de planning	29
5.1.4 Caractéristique	29
6. Messagerie	29
6.1 La message interne	30
6.1.1 Ecran de messagerie	30
6.1.2 Caractéristique	30
7. Data Manager	30
7.1 Accueil	30
7.1.1 Ecran d'accueil du DataManager	31
7.1.2 Caractéristique	31
Cet écran permet au data manager de naviguer entre les différents noeuds et d'interagir avec ceux ci.	32
7.2 Hôpital	32
7.2.1 Ecran liste d'hôpital	32
7.2.2 Caractéristique	32
7.2.3 Ecran Hôpital	32
7.2.4 Caractéristique	33
7.2.5 Ecran d'ajout d'hôpital	33
7.2.6 Caractéristique	34
Cet écran permet d'ajouter un Hôpital.	34
7.3 Pôle	34
7.3.1 Ecran liste de pôle	35
7.3.2 Caractéristique	35
7.3.3 Ecran de pôle	35
7.3.4 Caractéristique	36

7.3.5 Ecran d'ajout de pôle	37
7.3.6 Caractéristique	37
7.4 Unité de service	37
7.4.1 Ecran liste d'unité de service	38
7.4.2 Caractéristique	38
7.4.3 Ecran d'unité de service	38
7.4.4 Caractéristique	39
7.4.5 Ecran d'ajout d'unité de service	40
7.4.6 Caractéristique	40
7.5 Unité hospitalière	40
7.5.1 Ecran liste d'unité hospitalière	41
7.5.2 Caractéristique	41
7.5.3 Ecran d'unité hospitalière	41
7.5.4 Caractéristique	42
7.5.5 Ecran d'ajout d'unité hospitalière	43
7.5.6 Caractéristique	43
7.6 Unité de soin	43
7.6.1 Ecran liste d'unité de soin	44
7.6.2 Caractéristique	44
7.6.3 Ecran d'unité de soin	44
7.6.4 Caractéristique	45
7.6.5 Ecran d'ajout d'unité de soin	46
7.6.6 Caractéristique	46
7.7 Personnel	46
7.7.1 Ecran liste de personnel	47
7.7.2 Caractéristique	47
7.7.3 Ecran de personnel	47
7.7.4 Caractéristique	48
7.7.5 Ecran d'ajout de personnel	48
7.7.6 Caractéristique	49

1. Présentation

1.1 Présentation du document

1.1.1 Qu'est ce qu'une IHM

L'IHM d'un projet est une représentation visuel des actions que les utilisateurs pourront mettre en oeuvre sur l'application. C'est l'interface Homme-Machine.

1.1.2 L'IHM de Minute Med

Pour le projet Minute Med, nous avons fait une IHM simple et ergonomique en prenant en compte les scénarios d'utilisation afin de réduire au maximum le nombre d'étape pour établir une action.

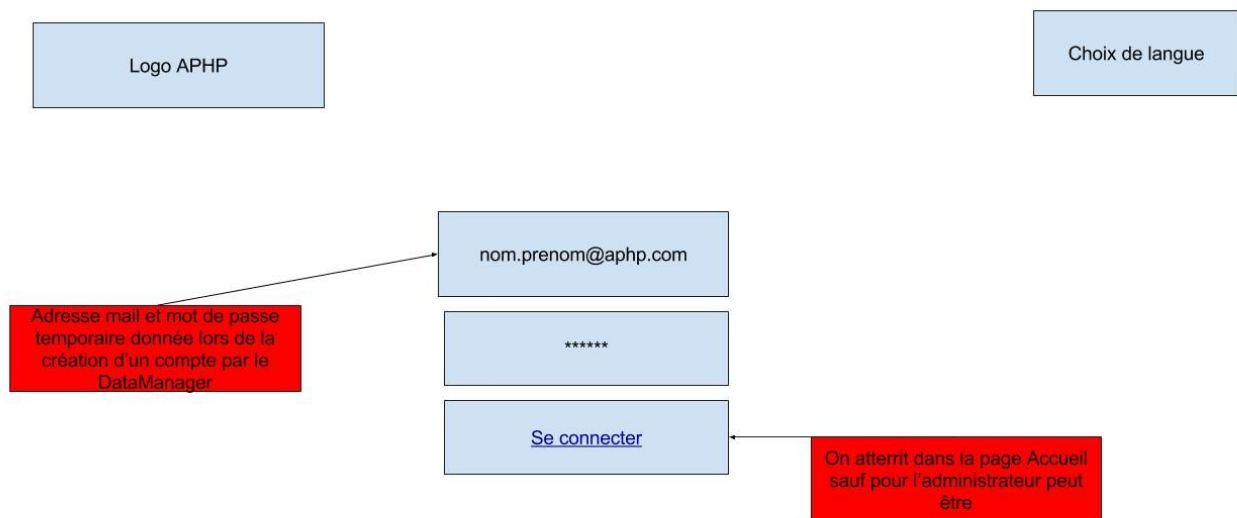
Tout cela est fait afin de garantir un gain de temps pour les utilisateurs tout en garantissant une intuitivité optimale.

Ce document ne représente pas l'aboutissement graphique du Projet Minute Med mais seulement les boutons d'actions que l'utilisateur verra sur chaque écran.

2. L'interface de connexion

2.1 Connexion

2.1.1 Ecran de connexion

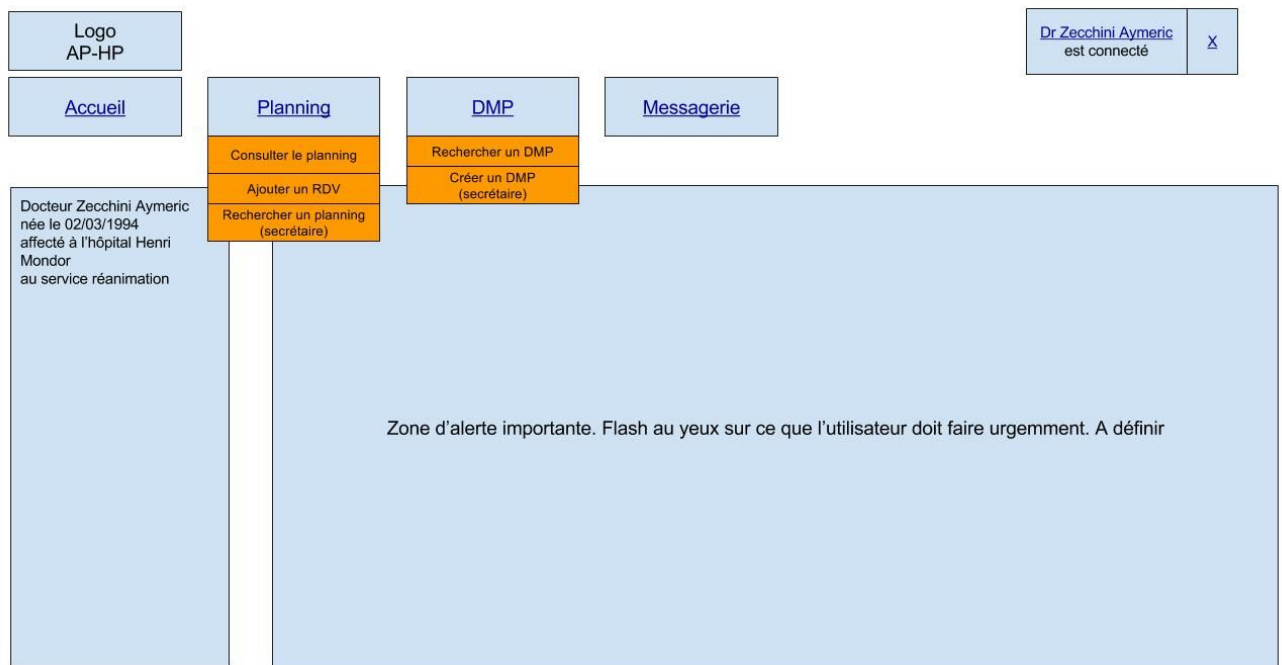


2.1.2 Caractéristique

Cet écran permet à un utilisateur de se connecter à l'application Minute Med à l'aide d'une adresse mail et d'un mot de passe. Il pourra également modifier la langue de l'application.

2.2 Accueil

2.2.1 Ecran d'accueil



2.2.2 Caractéristique

Cet écran représente l'accueil d'un personnel hospitalier. Il recueille différentes informations importante sur l'utilisateur connecté ainsi qu'un résumé sur la partie de gauche. Selon le profil connecté, diverses actions seront proposées.

Le coin haut droit permettra à l'utilisateur d'accéder à sa page de profil.

3. Dossier Médical Patient

3.1 Recherche d'un DMP

3.1.1 Ecran de recherche

Logo
AP-HP

Dr Zecchini Aymeric
est connecté

X

Accueil

Planning

DMP

Messagerie

Docteur Zecchini Aymeric
née le 02/03/1994
affecté à l'hôpital Henri
Mondor
au service réanimation

Nom:

Prénom:

Naissance:

Sexe: M ☐ F ☐

SS:

Rechercher

NOM	Prénom	Naissance	Sexe	Dernière Hôpital			Identifiant DMP
Zecchini	Aymeric	Né le 02/03/1994 23 ans	M	Henri Mondor			5487662

3.1.2 Caractéristique

Cet écran permet de rechercher un DMP à partir de diverse attribut de filtre. L'utilisateur cliquera sur l'identifiant de dmp pour y accéder.

3.2 Accueil DMP

3.2.1 Ecran d'accueil du DMP

Logo AP-HP		Dr Zecchini Aymeric est connecté		X
Accueil	Planning	DMP	Messagerie	

Dossier Médical de Zecchini Aymeric né le 02/03/1994 Planning du patient Examens Posologie Diagnostics Ordonnance Transférer	Historique: edit visite le 21/07/2017 pour un mal de dent visite le 12/06/2014 pour une côte cassé suite à une chute aucune autre visite Examen en attente: en attente d'un scan de la mâchoire Épidémiologique: Le patient est vacciné contre: - O2, Thicoukkounia Le patient possède les MST: - Sida Allergie connu: - Arachide	Donnée sociodémographique

3.2.2 Caractéristique

Cet écran permet de naviguer entre les différents type de document d'un DMP pour les personnels habilités à cela (médecin, infirmier, spécialiste). Il résume aussi l'historique du patient sur la page d'accueil et notifie un médecin d'un résultat d'examen avec une couleur.

3.3 Créer un DMP

3.3.1 Ecran de création d'un DMP

Logo AP-HP					Dr Zecchini Aymeric est connecté	X
Accueil	Planning	DMP	Messagerie	Profil		

Nom:
Prénom:
Prénoms complémentaire:
Sexe:
Profession:
Date de naissance:
Lieu de naissance:
Département:
Ville de naissance:
Code postal:
Pays:

Téléphone:

Mail:

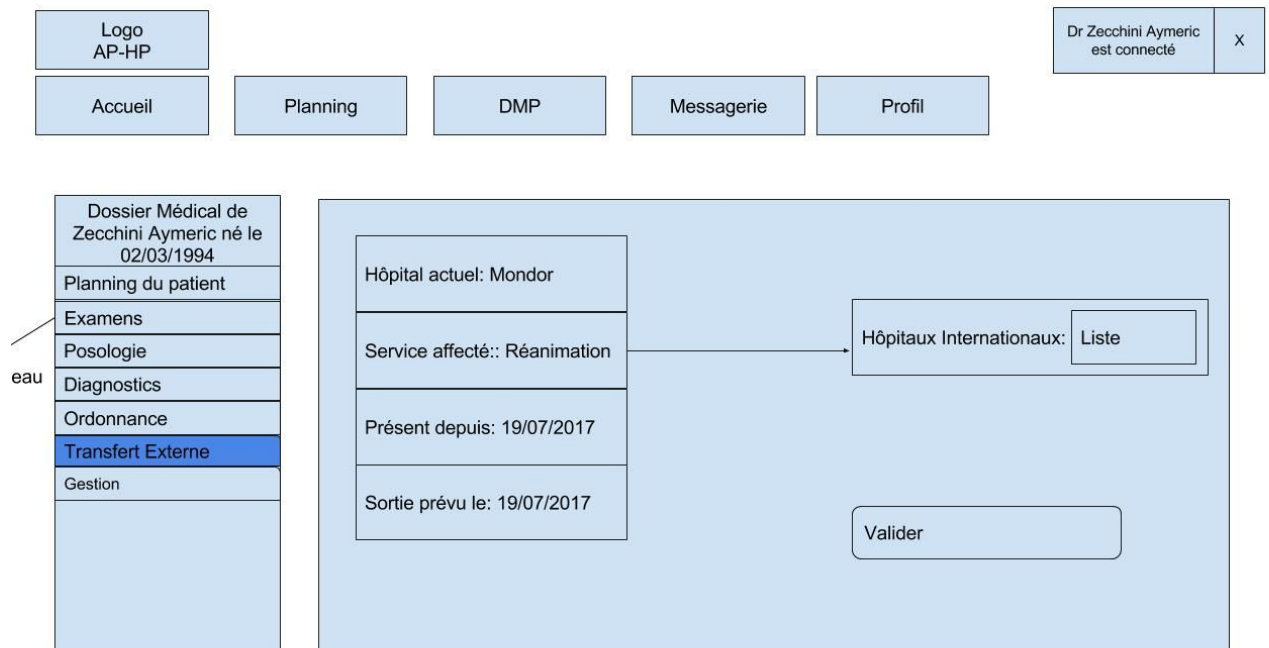
Lieu de Domicile: Département:
Ville:
Code Postal
Rue:
Complément

3.3.2 Caractéristique

Cet écran permet à la secrétaire de créer un DMP.

3.4. Transfert vers un Hôpital Externe

3.4.1 Ecran de transfert



Logo AP-HP	Dr Zecchini Aymeric est connecté X			
Accueil	Planning	DMP	Messagerie	Profil

Dossier Médical de Zecchini Aymeric né le 02/03/1994

Planning du patient

Examens

Posologie

Diagnostics

Ordonnance

Transfert Externe

Gestion

Hôpital actuel: Mondor

Service affecté: Réanimation

Présent depuis: 19/07/2017

Sortie prévu le: 19/07/2017

Hôpitaux Internationaux: Liste

Valider

3.4.2 Caractéristique

Cet écran permet de transférer un DMP. Le nom du fichier sera généré en fonction de l'hôpital sélectionnée.

3.5 Gestion d'un DMP

3.5.1 Ecran de gestion d'un DMP

Logo AP-HP	Dr Zecchini Aymeric est connecté			X
Accueil	Planning	DMP	Messagerie	

Dossier Médical de Zecchini Aymeric né le 02/03/1994	Donnée sociodémographique			
Planning du patient	Nom: Zecchini	Sexe: M		
Examens	Prénom: Aymeric			
Posologie	Prénoms complémentaire:	Dernière visite: 19/06/2016		
Diagnostics	Date de naissance: 02/03/1994	Hôpital visité: Mondor		
Ordonnance	Mail: zecchini.aymeric@gmail.com	Profession: Etudiant (Modifiable)		
Transférer	Lieu de naissance:	Lieu de domicile (Modifiable):		
	Département: Val de Marne	Département:		
	Ville de naissance: Créteil	Ville:		
	Code postal: 94140	Code Postal		
	Pays: France	Rue:		
		Pays:		
	Téléphone (Modifiable):			
	07.7013.83.33			
	01.64.64.64.64			
		Sauvegarder les modifications	Accéder au service de facturation	

3.5.2 Caractéristique

Cet écran est le seul écran accessible pour la secrétaire sur un DMP. Il permet de modifier certain attribut. Cet écran est accessible en cliquant sur le nom du patient. Il est par défaut l'écran de la secrétaire.

3.6 Examen

3.6.1 Ecran de liste des examens

Logo
AP-HP

Accueil

Planning

DMP

Messagerie

Dr Zecchini Aymeric
est connecté

X

Dossier Médical de Truc
Truc né le 02/03/1994

[Donnée du patient](#)

[Examens](#)

[Posologie](#)

[Diagnostics](#)

[Ordonnance](#)

[Transférer](#)

+

Date d'examen	Description	Examen demandé par	Examen effectué par:	Examen effectué à:	Etat	Ouvrir/Editer
19/07/2017	Radio du fémur	Dr Zecchini			Brouillon	ex4897
20/07/2017	SOuffle au cœur	Dr Zecchini	Dr Zecchini		Terminé	ex46879
30/11/2016	Pied	Kévin	Dr Truc		En attente de résultat	ex45687

3.6.2 Caractéristique

Cet écran liste les examens concernés par le DMP. Il est possible d'ordonner par attribut. De plus, si un résultat d'examen n'a pas encore été consulté, alors la ligne sera visible de façon distinguée.

Si nous ouvrons avec la dernière colonne, soit nous ouvrons un examen si il n'est pas en mode brouillon soit nous éditons si il est enregistré en tant que brouillon.

Il est possible de créer un examen à partir de la croix d'ajout.

3.6.3 Ecran de création d'un examen



Logo AP-HP

Dr Zecchini Aymeric est connecté X

Accueil Planning DMP Messagerie

Dossier Médical de Zecchini Aymeric né le 02/03/1994

Donnée du patient

Examens

Posologie

Diagnostics

Ordonnance

Transférer

Médecin Demandeur: Zecchini Aymeric

Demande du 13/12/2017:

Objet: Chute à cheval

Sensation de fracture ambialet du typhus droit. Jambe égratigné.

Demande de radiologie de la jambe gauche

Annexes rattachées: +

[diagnostic1](#)

Créer Enregistrer en brouillon Supprimer

3.6.4 Caractéristique

Cet écran permet de créer un examen. Le médecin et la date de création seront automatiquement initialisées. Il est possible d'ajouter des annexes avec un système de proposition d'annexes quand nous cliquons sur le +.

3.6.5 Ecran d'un examen

Logo AP-HP		Dr Zecchini Aymeric est connecté X	
Accueil	Planning	DMP	Messagerie

Zecchini Aymeric né le 02/03/1994. Examen ex56987 Examen pas encore effectué Suite à la demande de Vieira Noro Kevin Pôle Consultation Pour le patient Zecchini Aymeric né le 02/03/1994 Objet: Chute à cheval	Demande Cliquez ici pour voir le résultat
	Demande de Vieira Noro Kevin Pôle Consultation Date de demande: 27/07/2017 Pour le patient Zecchini Aymeric né le 02/03/1994 Objet: Chute à cheval Description: Sensation de fracture ambialet du typhus droit. Jambe égratigné. Demande de radiologie de la jambe gauche Annexe associées: diagnostic1

3.6.6 Caractéristique

Un examen se présentera sous cette forme. La page de consultation de résultat sera en rouge si le résultat n'est toujours pas arrivé. Si le médecin souhaite rédiger le compte rendu alors il suffira de cliquer sur la cellule rouge.

3.6.7 Ecran de création d'un compte rendu d'examen

Logo AP-HP		Dr Zecchini Aymeric est connecté		X
Accueil	Planning	DMP	Messagerie	


Zecchini Aymeric né le 02/03/1994. Examen 4545 Examen pas encore effectué Demande de Vieira Noro Kevin Pôle Consultation Pour le patient Zecchini Aymeric né le 02/03/1994 Objet: Chute à cheval	<u>Demande</u>	<u>Compte Rendu</u>
	<p>Médecin Examineur: Dr Sad Enzo - Pôle radiologie</p> <p>Date d'examen: 13/12/2017</p> <p>Objet de l'examen: Chute à cheval</p> <p>Résultat:</p> <p>Fracture de la jambe gauche. Liaison intra osseuse</p> <p>Joindre documents: fichier1.png fichier2.png</p> <p>Valider le compte rendu</p>	

3.6.8 Caractéristique

Le médecin examinateur et la date d'examen seront automatiquement complétés. Il sera possible de joindre des fichiers à l'examen.

3.6.9 Ecran d'un compte rendu d'examen

Logo AP-HP		Dr Zecchini Aymeric est connecté X	
Accueil	Planning	DMP	Messagerie

Zecchini Aymeric né le 02/03/1994. Examen 45654 Examen effectué par le dr Sad Enzo - Pôle radiologie Suite à la demande de Vieira Noro Kevin Pôle Consultation Pour le patient Zecchini Aymeric né le 02/03/1994 Objet: Chute à cheval	Demande Compte Rendu	envoyer à Imprimer
	<p>Médecin Examineur: Dr Sad Enzo - Pôle radiologie</p> <p>Date d'examen: 13/12/2017</p> <p>Objet de l'examen: Chute à cheval</p> <p>Résultat:</p> <p>Fracture de la jambe gauche. Plâtre</p>	
		<p>fémur1.jhd fémur2.jhd fémur3.jhd</p> <p>1/1</p> 

3.6.10 Caractéristique

Cet écran permet de consulter le compte rendu d'un examen. Il est aussi possible d'afficher les images jointes au résultat.

3.6.11 Ecran de fichier joint



[X](#)

3.6.12 Caractéristique

Cet écran permet d'afficher en grand un fichier joint selon l'extension du fichier. Il est possible de fermer avec la croix.

3.7 Diagnostic

3.7.1 Ecran de liste des diagnostics

Logo
AP-HP

Accueil

Planning

DMP

Messagerie

Profil

Dr Zecchini Aymeric
est connecté

X

Dossier Médical de
Zecchini Aymeric né le
02/03/1994

Planning du patient

Examens

Posologie

Diagnostics

Ordonnance

Transférer

Gestion

+

Date	Description	Diagnostics effectué par	Ordonnance soumise		Consulter
19/07/2017	Fourmillement	Dr Zecchini	Aucune	Mondor	di4678
20/07/2017	Manque de pile	Dr Zecchini	or1545		di468798
30/11/2016		Kévin	Kévin		di54987

3.7.2 Caractéristique

Cet écran liste les diagnostics. Il est possible de créer un diagnostic en cliquant sur la croix d'ajout.

Il faut cliquer sur un élément de la colonne Consulter pour ouvrir un diagnostic.

Il est aussi possible d'ordonner selon les attributs des colonnes.

3.7.3 Ecran de création d'un diagnostic

Logo AP-HP

Accueil

Planning

DMP

Messagerie

Profil

Dr Zecchini Aymeric est connecté X

Dossier Médical de Zecchini Aymeric né le 02/03/1994
 Planning du patient
 Examens
 Posologie
Diagnostic
 Ordonnance
 Transférer
 Gestion

Docteur observateur: Zecchini Aymeric

Diagnostic du 13/12/2017:

Objet: DOuleur à l'épaule

Sensation de crépitement dans l'épaule.

Le patient va être sous anti inflammatoire pendant une semaine

Ordonnance: +

Bioéthan 2*jour pendant 7 jour
 Doliprane

Scanner de l'épaule si continue
 Supprimer

Annexes rattachées:
dia547 Supprimer

Créer
[Créer puis ajouter posologie](#)
Enregistrer en brouillon
Supprimer

3.7.4 Caractéristique

Le nom du docteur et la date seront automatiquement attribués. Il est possible de rédiger une ordonnance. De plus, soit nous pouvons enregistrer le diagnostic, soit passer à l'ajout d'une posologie.

3.7.5 Ecran de diagnostic

Logo AP-HP				Dr Zecchini Aymeric est connecté X
Accueil	Planning	DMP	Messagerie	

<p>Zecchini Aymeric né le 02/03/1994.</p> <p>Diagnostic di45487</p> <p>Diagnostic effectué par le dr Zecchini Aymeric - Pôle radiologie</p> <p>Pour le patient Zecchini Aymeric né le 02/03/1994</p> <p>Objet:: DOuleur à l'épaule</p>	<p>Médecin Diagnostic: Zecchini Aymeric</p> <p>Objet: douleur à l'épaule</p> <p>Diagnostic:</p> <p>Sensation de crépitement dans l'épaule. Il est tombé le mardi 10 décembre au soir dessus.</p> <p>Liens vers documents:</p> <ul style="list-style-type: none">- Ordonnance or4548- Ordonnance or4748
--	---

3.7.6 Caractéristique

Cet écran permet de visualiser un diagnostic.

3.8 Les ordonnances

3.8.1 Ecran de liste des ordonnances

Logo
AP-HP

Dr Zecchini Aymeric
est connecté

X

Accueil

Planning

DMP

Messagerie

Dossier Médical de
Zecchini Aymeric né le
02/03/1994

Planning du patient

Examens

Posologie

Diagnostics

Ordonnance

Transférer

Gestion

Date	Description	Ordonnance effectué par	Diagnostic	Hôpital	Etat	Consulter/Editer
19/07/2017	Fourmillement	Dr Zecchini	di4758	Mondor	Brouillon	or4678
20/07/2017	Manque de pile	Dr Zecchini	di1545		Terminer	or468798

3.8.2 Caractéristique

Cet écran permet de faire la liste des ordonnances. Il est possible de filtrer par attribut et de cliquer sur la dernière colonne pour accéder à l'ordonnance.

3.8.3 Ecran d'une ordonnance

Logo AP-HP		Dr Zecchini Aymeric est connecté		X
Accueil	Planning	DMP	Messagerie	

<p>Zecchini Aymeric né le 02/03/1994.</p> <p>Ordonnance 5478</p> <p>Ordonnance prescrite par le dr Zecchini Aymeric - Pôle radiologie</p> <p>Pour le patient Zecchini Aymeric né le 02/03/1994</p> <p>Objet: Douleur à l'épaule</p>	<p>Médecin prescripteur: Zecchini Aymeric</p> <p>Date d'ordonnance: 13/12/2017</p> <p>Objet: Douleur à l'épaule</p> <p>Ordonnance:</p> <p>Bioethan 2* par jour pendant 7 jours</p> <p>Diagnostic: Rhume chronique</p> <p>Liens vers documents:</p> <ul style="list-style-type: none">- Diagnostic or4548- Ordonnance or4457-
---	--

3.8.4 Caractéristique

Cet écran résume une ordonnance. Il est possible de cliquer sur le diagnostic qui résume l'objet pour voir avec quel diagnostic a été créée l'ordonnance.

3.9 Les posologies

3.9.1 Ecran de liste des posologies

Logo
AP-HP

Accueil

Planning

DMP

Messagerie

Profil

Dr Zecchini Aymeric
est connecté

X

Dossier Médical de
Zecchini Aymeric né le
02/03/1994

Planning du patient

Examens

Posologie

Diagnostics

Ordonnance

Transférer

Date	Description	Posologie demandé par	Dernière administration effectué le:	Dernière administration effectué par:	Etat	Ouvrir/Éditer
19/07/2017	Manque de sodium	Dr Zecchini	En attente	Mondor	Brouillon	po15487
20/07/2017	Manque de pile	Dr Zecchini	Dr Zecchini		Terminer	po4579
30/11/2016		Kévin	Kévin		En cours	po4578

3.9.2 Caractéristique

Cet écran liste les posologies. Il est possible de trier par attribut et d'ouvrir une posologie avec la dernière colonne. Si la posologie est un brouillon alors on rentre sur une zone éditable.

3.9.3 Ecran d'ajout d'une posologie

Logo AP-HP				Dr Zecchini Aymeric est connecté X
Accueil	Planning	DMP	Messagerie	

Dossier Médical de
Zecchini Aymeric né le
02/03/1994

[Donnée du patient](#)

[Examens](#)

[Posologie](#)

[Diagnostics](#)

[Ordonnance](#)

Transférer

Ajout posologie

Docteur prescripteur: Dr Julia Nerreti:

Patient: Zecchini Aymeric

Objet: Souffre d'un rhume post chromatique

Description: Le patient souffre d'un rhume anormal

Date de début d'administration: 12/10/2017

Date de fin d'administration: 12/12/2017

Prescription:

3mg de doliprane à 11h30 puis 19h

1 cachet de bleumedic à 19h

Diagnostic liée (Obligatoire):

dia546 Rhume sévère

Annexes rattachées:

dia546

[Créer](#) [Enregistrer en brouillon](#) [Supprimer](#)

3.9.4 Caractéristique

Cet écran permet la création d'une posologie. Il est obligatoire d'y attacher un diagnostic.

3.9.5 Ecran de posologie

Logo AP-HP		Dr Zecchini Aymeric est connecté X	
Accueil	Planning	DMP	Messagerie

<p>Zecchini Aymeric né le 02/03/1994.</p> <p>Posologie 4564</p> <p>Posologie attribué par le dr Zecchini Aymeric - Pôle Rhumatologie</p> <p>Pour le patient Zecchini Aymeric né le 02/03/1994</p> <p>Objet: souffre d'un rhume post traumatique</p> <p>Prochaine administration à 19h</p>	Posologie	Rapport
	<p>Prescription: 3mg de doliprane à 11h30 puis 19h 1 cachet de bleumedic à 19h</p> <p>Description: Le patient souffre d'un rhume anormal</p> <p>Diagnostic: di45654</p> <p>Date de début du traitement: 10/10/2017 Date de fin du traitement: 10/12/2017 Dernière prescription: 8/12/2017 validé à 11h34 Dernière administratrice: Infirmière Lulia Piti</p> <p>Liste des annexes: dia45487 ex45648</p> <p>Prochaine administration le: ??/??/?? à ??h??</p> <p>Valider l'administration</p>	
	<p>Rapport de Lulia Piti le 8/12/2017: RAS Rapport de Thomas Eldo le 11/08/12: RAS Rapport de Moi Toi le 11/08/12 à 11h35:: le patient était assez frileux quand je suis arrivé. Je lui ai rajouté une couverture</p> <p>Zone de texte</p> <p>Ajouter Rapport</p>	

3.9.6 Caractéristique

Cet écran permet de consulter une posologie. Il y est possible de valider l'administration en rentrant l'heure de la prochaine administration. De plus les utilisateurs peuvent créer des rapports.

4. Profil

4.1 Profil utilisateur

4.1.1 Ecran de profil

Logo AP-HP		Dr Zecchini Aymeric est connecté		X
Accueil	Planning	DMP	Messagerie	
Nom: Zecchini Prénom: Aymeric Date de Naissance: 02/03/1994 Pays de naissance: Ville de naissance: Code postale:		Statut: Infirmier Hôpital principale: Mondor 5 allée de Paris 75005 Service rattaché: Chef supérieur:		
Statut: Infirmier Lieu de Résidence: 5 allée de la voirie 77550 CHamps sur Marne Sexe: Masculin Rib: mail: Numéro de téléphone:		Valider modification		

4.1.2 Caractéristique

Cet écran permet de consulter et modifier son profil. On accède à cette page via son nom d'utilisateur en haut à droite.

5. Le planning

5.1 Le planning de rendez vous

5.1.1 Ecran de planning

Logo
AP-HP

Accueil

Planning

DMP

Messagerie

Dr Zecchini Aymeric
est connecté

X

Docteur Zecchini Aymeric
née le 02/03/1994
affecté à l'hôpital Henri
Mondor
au service réanimation

Semaine		J	J+1	J+2	J+3	J+4	J+5
0h00							
1h00							
2h00							
3h00							
4h00							
5h00							
6h00							
7h00							
8h00	Consultation Noemie						
9h00	consultation truc						
10h	12h00 Pause déjeuner						
11h00							
12h00	12h30 Pause déjeuner						
13h00	Consultation examen						
14h00							
15h00							
16h00							
17h00							
18h00							

5.1.2 Caractéristique

Cet écran permet de consulter ses rendez vous et d'en posé. La secrétaire pourra également consulté cette page.

Il suffit de cliquer sur une cellule pour ajouter un rendez vous et configurer l'heure et le motif.

5.1.3 Ecran de recherche de planning

Nom

Prénom

SS

Résultat:

Nom	Prénom	Age	Service	Poste	Ouvrir le planning		

5.1.4 Caractéristique

La secrétaire pourra rechercher un planning et y ajouter des rendez-vous.

6. Messagerie

6.1 La message interne

6.1.1 Ecran de messagerie



6.1.2 Caractéristique

Cet écran permet de consulter sa boîte mail interne à l'AP HP.

7. Data Manager

7.1 Accueil

7.1.1 Ecran d'accueil du DataManager

Logo AP-HP						Manage Zecchini Aymeric est connecté	X
Accueil	Hôpital	Pôle	Unité de service	Unité de soin	Unité Hospitalière	Personnel	
	Ajouter	Ajouter	Ajouter	Ajouter	Ajouter	Ajouter	
	Liste	Liste	Liste	Liste	Liste	Liste	

7.1.2 Caractéristique

Cet écran permet au data manager de naviguer entre les différents noeuds et d'interagir avec ceux ci.

7.2 Hôpital

7.2.1 Ecran liste d'hôpital

Logo AP-HP						Manage Zecchini Aymeric est connecté	X
Accueil	Hôpital	Pôle	Unité de service	Unité de soin	Personnel		
Id	Nom	Adresse	CP	Ville	Chef		
H5467	Henri Mondor	5 rue	75025	Paris	?		

7.2.2 Caractéristique

Cet écran permet de lister les hôpitaux. Il est possible de cliquer sur l'id pour avoir la page d'information de l'hôpital.

7.2.3 Ecran Hôpital

Logo AP-HP						Manage Zecchini Aymeric est connecté	X
Accueil	Hôpital	Pôle	Unité de service	Unité de soin	Personnel		

Hôpital:
id Hôpital:
Adresse:
Code Postale:
Ville:
Numéro: 0154874544

7.2.4 Caractéristique

Cet écran permet d'avoir toutes les informations sur un hôpital.

7.2.5 Ecran d'ajout d'hôpital

Logo AP-HP						Manage Zecchini Aymeric est connecté	X
Accueil	Hôpital	Pôle	Unité de service	Unité de soin	Personnel		

Nom de l'Hôpital: Henri Mondor

Adresse: 5 allée de Paris

Ville: Paris

Code Postale: 75002

Créer

7.2.6 Caractéristique

Cet écran permet d'ajouter un Hôpital.

7.3 Pôle

7.3.1 Ecran liste de pôle

Logo
AP-HP

Manage Zecchini
Aymeric est
connecté

X

[Accueil](#)

Hôpital

Pôle

Unité de
service

Unité de soin

Personnel

Id	Nom	Hôpital	Chef
P5467	Chirurgie	Henri Mondor	?

7.3.2 Caractéristique

Cet écran liste les pôles existants. Il est possible de filtrer selon les attributs.

7.3.3 Ecran de pôle

Logo AP-HP					Manage Zecchini Aymeric est connecté	X
Accueil	Hôpital	Pôle	Unité de service	Unité de soin	Personnel	

Nom de Pôle:
Id Pôle:
Hôpital:
Chef d'unité:
Numéro: 0154874544

7.3.4 Caractéristique

Cet écran résume un pôle.

7.3.5 Ecran d'ajout de pôle

Logo AP-HP						Manage Zecchini Aymeric est connecté	X
Accueil	Hôpital	Pôle	Unité de service	Unité de soin	Personnel		

Nom du Pôle: Chirurgie
Hôpital Rattaché: Henri Mondor

Créer

7.3.6 Caractéristique

Cet écran permet d'ajouter un pôle.

7.4 Unité de service

7.4.1 Ecran liste d'unité de service

Logo
AP-HP

Manage Zecchini
Aymeric est
connecté

X

Accueil

Hôpital

Pôle

Unité de
service

Unité de soin

Personnel

Id	Nom	Hôpital	Pôle	Chef
US5677	Chirurgie Gynécologique	Henri Mondor	Chirurgie	?

7.4.2 Caractéristique

Cet écran résume les unités de services. Il est possible de filtrer par attribut.

7.4.3 Ecran d'unité de service

Logo AP-HP						Manage Zecchini Aymeric est connecté	X
Accueil	Hôpital	Pôle	Unité de service	Unité de soin	Personnel		

Nom Unité:
Id Unité:
Hôpital:
Pôle:
Chef d'unité:
Numéro: 0154874544

7.4.4 Caractéristique

Cet écran résume une unité de service. Il est possible d'avoir plus d'information sur les parents en cliquant dessus.

7.4.5 Ecran d'ajout d'unité de service

Logo AP-HP						Manage Zecchini Aymeric est connecté	X
Accueil	Hôpital	Pôle	Unité de service	Unité de soin	Personnel		

Nom de l'Hôpital: Henri Mondor
Nom du pôle: Chirurgie
Nom de l'unité de service: Chirurgie Gynécologique

Créer

7.4.6 Caractéristique

Cet écran permet d'ajouter une unité de service.

7.5 Unité hospitalière

7.5.1 Ecran liste d'unité hospitalière

Logo AP-HP						Manage Zecchini Aymeric est connecté	X
Accueil	Hôpital	Pôle	Unité de service	Unité de soin	Personnel		
Id	Nom	Hôpital	Pôle	US	Chef		
UH5467	Femme mère enfant	Henry Mondor	Chirurgie	Chirurgie Gynécologique	?		

7.5.2 Caractéristique

Cet écran résume les listes d'unités Hospitalière. Il est possible de filtrer par attribut et d'avoir plus d'information en cliquant sur un id.

7.5.3 Ecran d'unité hospitalière

Logo AP-HP						Manage Zecchini Aymeric est connecté	X
Accueil	Hôpital	Pôle	Unité de service	Unité de soin	Personnel		

Nom Unité:
Id Unité:
Hôpital:
Pôle:
Unité de Service:
Chef d'unité:
Numéro: 0154874544

7.5.4 Caractéristique

Cet écran résume une unité hospitalière. Il est possible de naviguer avec les parents.

7.5.5 Ecran d'ajout d'unité hospitalière

Logo AP-HP						Manage Zecchini Aymeric est connecté	X
Accueil	Hôpital	Pôle	Unité de service	Unité de soin	Personnel		

Nom de l'unité hospitalière: Femme mère Enfant
Hôpital Rattaché: Henri Mondor
Pôle: Chirurgie
Unité de service: Chirurgie Gynécologique

Créer

7.5.6 Caractéristique

Cet écran permet d'ajouter une unité hospitalière.

7.6 Unité de soin

7.6.1 Ecran liste d'unité de soin

Logo AP-HP						Manage Zecchini Aymeric est connecté	X
Accueil	Hôpital	Pôle	Unité de service	Unité de soin	Personnel		
Id	Nom	Hôpital	Pôle	US	Chef		
UH5467	Femme mère enfant	Henry Mondor	Chirurgie	Chirurgie Gynécologique			

7.6.2 Caractéristique

Cet écran permet de lister les unités de soin. Il est possible de filtrer par colonne et d'avoir plus d'information en cliquant sur l'id d'une ligne.

7.6.3 Ecran d'unité de soin

Logo AP-HP						Manage Zecchini Aymeric est connecté	X
Accueil	Hôpital	Pôle	Unité de service	Unité de soin	Personnel		

Nom Unité:
Id Unité:
Hôpital:
Pôle:
Unité de Service:
Unité Hospitalière:
Chef d'unité:
Numéro: 0154874544

7.6.4 Caractéristique

Cet écran permet de décrire une unité de soin. Il est possible de naviguer avec les parents.

7.6.5 Ecran d'ajout d'unité de soin

Logo AP-HP						Manage Zecchini Aymeric est connecté	X
Accueil	Hôpital	Pôle	Unité de service	Unité de soin	Personnel		

Nom de l'unité de soin: Aile Est 186
Hôpital Rattaché: Henri Mondor
Pôle: Chirurgie
Unité de service: Chirurgie Gynécologique
Unité hospitalière: Femme mère Enfant

Créer

7.6.6 Caractéristique

Cet écran permet d'ajouter une unité de soin.

7.7 Personnel

7.7.1 Ecran liste de personnel

Logo AP-HP						Manager MARTIN Paul est connecté	X
Accueil	Hôpital	Pôle	Unité de service	Unité de soin	Personnel		
Id	Nom	Prénom	Âge	Sexe	Hôpital Rattachée	Pôle Rattachée	Chef
P5467	Zecchini	Aymeric	23	M	Mondor	Gynécologiq ue	?

7.7.2 Caractéristique

Cet écran permet de lister tous les employés de l'APHP. Il est possible d'obtenir plus d'information en cliquant sur un profil. Il est également possible de filtrer les profils selon les attributs des colonnes.

7.7.3 Ecran de personnel

Logo AP-HP						Manager MARTIN Paul est connecté	X
Accueil	Hôpital	Pôle	Unité de service	Unité de soin	Personnel		

id:		
Nom: Zecchini	Hôpital principale: Mondor	
Prénom: Aymeric	5 allée de Paris	
Date de Naissance: 02/03/1994	75005	
Pays de naissance:	Statut: Infirmier	
Ville de naissance:	Pôle:	
Code postale:	Unité de Service:	
Lieu de Résidence:	Unité Hospitalière:	
5 allée de la voirie		
77550 CHamps sur Marne		
France		
Sexe: Masculin	Unité de Soins:	
RIB:		
mail:		
Numéro de téléphone:	Chef supérieur:	

7.7.4 Caractéristique

Cet écran résume le profil d'un employé de l'APHP. Il est possible de naviguer avec les noeuds parents.

7.7.5 Ecran d'ajout de personnel

Logo AP-HP						Manage Zecchini Aymeric est connecté	X
Accueil	Hôpital	Pôle	Unité de service	Unité de soin	Personnel		

mail:
mot de passe:
Nom:
Prénom:
Date de naissance:
Ville de naissance:
Département de naissance:
Pays de naissance:
Type de profil: Infirmier

Créer

7.7.6 Caractéristique

Cet écran permet de créer un profil utilisateur. Le type de profil sera une liste parmi différents profils à attribuer.