



Parcours : RÉDACTION WEB

Module : La typologie des
contenus rédactionnels

Projet 2 - Typologie des contenus

I.1 - Créer un portfolio d'exemples de types de contenus de référence

- a. Un article de blog bien rédigé et avec une structure adaptée au référencement naturel sur la rédaction Web :

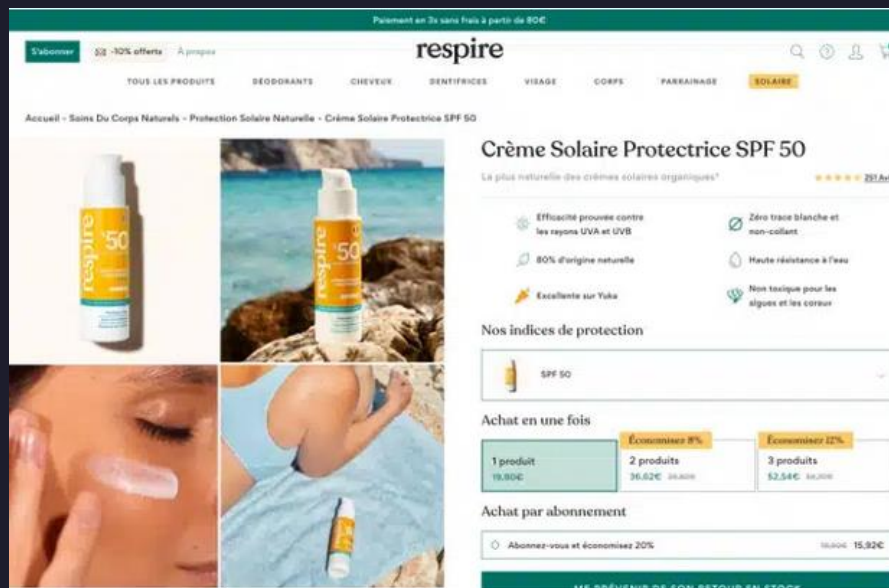
<https://www.redacteur.com/blog/rediger-article-blog-seo-exemple/>

- b. Un communiqué de presse qui respecte les éléments vus dans le cours :


Communiqué de presse sur Meltwater :


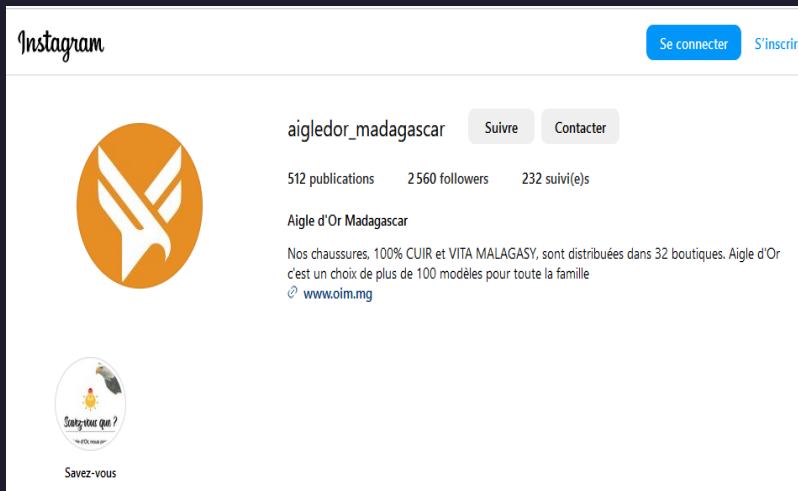
<https://www.meltwater.com/fr/blog/exemple-communique-de-presse>

- c. Une fiche produit claire, avec un visuel attractif et suffisamment de texte pour le SEO :



- d. Un livre blanc : Découvrir Mousseux et Mandam'
- e. Les publications engageantes (nombre d'abonnés, likes, commentaires) de la marque Aigle d'or Madagascar sur facebook et instagram :





- f. Une foire aux questions sur l'application Taptap send qui répond clairement aux questions et apportent une solution éclairante :

<https://support.taptapsend.com/hc/en-gb>

- g. Une newsletter qui m'a donné envie de la lire jusqu'au bout ou de cliquer sur (s'abonner à différentes newsletter)



I.2 Création d'un blog personnel

1. Texte de présentation de mon blog :

Bienvenue dans le monde éblouissant de la biodiversité malgache ! Notre blog est une invitation à plonger au cœur des merveilles naturelles uniques de Madagascar, une île qui abrite une richesse incroyable en termes de faune et de flore.

Au cœur de notre blog se trouve une passion pour la préservation de l'environnement et la découverte de la nature. Madagascar est l'une des destinations les plus extraordinaires pour les amoureux de la nature, avec sa faune et sa flore endémiques qui ne se trouvent nulle part ailleurs sur Terre. Que vous soyez un écologiste convaincu ou simplement curieux de découvrir la beauté de la nature malgache, vous trouverez ici une source d'inspiration pour vos futures aventures.

Notre blog vous emmènera dans un voyage à travers les parcs nationaux, les réserves naturelles et les écosystèmes divers de Madagascar. Chaque article vous présentera une espèce animale ou végétale unique, vous fera découvrir des paysages à couper le souffle et vous fournira des informations sur les efforts de conservation en cours pour protéger la biodiversité malgache.

Nous vous présenterons également des interviews avec des biologistes, des chercheurs et des passionnés de la nature qui travaillent sur la préservation de la faune et de la flore de Madagascar. Découvrez comment ces experts dédient leur vie à la protection des espèces menacées et à la restauration des écosystèmes fragiles.

La faune malgache est particulièrement remarquable, avec des lémuriers, des caméléons, des oiseaux colorés et bien d'autres espèces fascinantes. Nous vous emmènerons à la rencontre de ces créatures étonnantes, en vous dévoilant leurs comportements, leurs habitats et leurs rôles dans l'équilibre écologique de l'île.

La flore de Madagascar est tout aussi extraordinaire, avec des plantes et des arbres uniques tels que le baobab, le pandanus et le ravinala. Explorez la diversité botanique de l'île et découvrez comment la nature malgache influence la culture locale et la vie quotidienne des habitants.

Notre blog est une célébration de la nature malgache et de l'importance de la conservation. Que vous soyez un voyageur en quête d'aventure ou un amoureux de la nature passionné, nous espérons que nos articles vous inspireront à explorer Madagascar, à soutenir les efforts de préservation et à découvrir la beauté incroyable de cette île unique.

Préparez-vous à un voyage fascinant au cœur de la faune et de la flore de Madagascar. Restez à l'affût pour des récits d'expéditions, des rencontres avec des chercheurs et des découvertes surprenantes de la biodiversité malgache. Bienvenue dans l'univers de l'exploration de la nature, où chaque article est une aventure au plus près de la vie sauvage de Madagascar.

2. Le premier article de mon blog en fonction de la thématique de celui-ci :

Article inaugural du blog : À la Découverte des Lémuriens de Madagascar

Les lémuriens sont les ambassadeurs emblématiques de la faune malgache, et ils sont également parmi les primates les plus uniques et diversifiés du monde. Dans cet article, nous plongeons dans le monde fascinant des lémuriens, en découvrant leurs espèces, leurs habitats et leurs comportements.

Les Espèces de Lémuriens

Madagascar abrite plus de 100 espèces de lémuriens, allant du petit et agile lémurien maki catta au plus grand lémurien indri indri, qui est également l'un des plus bruyants. Chaque espèce de lémurien a des caractéristiques uniques qui la distinguent.

Habitats et Rôles Écologiques

Les lémuriens jouent un rôle crucial dans l'écosystème de Madagascar. Ils sont essentiels à la dispersion des graines et à la pollinisation de nombreuses plantes. En apprenant comment ces primates contribuent à maintenir l'équilibre écologique, vous développerez une plus grande appréciation pour leur importance dans la nature malgache.

Conservation des Lémuriens

Malheureusement, de nombreuses espèces de lémuriens sont menacées d'extinction en raison de la perte d'habitat et du commerce illégal. Découvrez les efforts en cours pour protéger ces créatures précieuses et comment vous pouvez contribuer à leur préservation.

Ce n'est qu'un aperçu de ce que notre blog sur la faune et la flore de Madagascar a à offrir. Restez à l'affût pour plus d'articles passionnants sur la nature unique de l'île, les espèces endémiques et les histoires inspirantes de conservation.

Conclusion

La biodiversité exceptionnelle de Madagascar célèbre la richesse naturelle et la beauté inégalée de cette île. Nous nous sommes aventurés au cœur de ce territoire extraordinaire pour découvrir ses trésors uniques en faune et en flore, révélant la remarquable variété d'espèces animales et végétales endémiques qui ne se trouvent nulle part ailleurs sur notre planète.



3. Rédaction de contenus

1. Rédaction d'une fiche produit originale sur une huile issue de l'agriculture biologique qui a des effets anti-âge.

Nom du Produit : Huile de Beauté Éclat Naturel

Description du Produit :

Plongez dans l'univers de la beauté naturelle avec notre Huile de Beauté Éclat Naturel. Cette huile luxueuse est conçue pour sublimer votre peau, en lui donnant un éclat naturel tout en offrant une hydratation profonde. Fabriquée à partir d'ingrédients biologiques soigneusement sélectionnés, elle incarne la promesse d'une peau resplendissante et épanouie.

Avantages Clés :

Éclat Naturel : Notre formule exclusive, enrichie en huile de pépins de grenade biologique et en huile d'amande douce, révèle un teint lumineux et uniforme, aidant à atténuer les irrégularités de la peau.

Hydratation Profonde : L'huile d'argan biologique et l'huile de coco vierge nourrissent intensément la peau, la laissant douce, souple et hydratée tout au long de la journée.

Protection Antioxydant : Les antioxydants naturels présents dans l'huile de pépins de raisin biologique aident à prévenir les dommages causés par les radicaux libres, préservant ainsi la jeunesse de votre peau.

Formule Respectueuse de la Peau : Notre huile est exempte de parabènes, de sulfates et de produits chimiques agressifs. Elle convient à tous les types de peau, même les plus sensibles.

Éthique et Responsable : Nous nous engageons à soutenir l'agriculture biologique et à promouvoir des pratiques respectueuses de l'environnement.

Utilisation :

- Nettoyez délicatement votre visage.
- Appliquez quelques gouttes d'Huile de Beauté Éclat Naturel sur votre visage et votre cou.
- Massez doucement en mouvements circulaires ascendants.
- Utilisez matin et soir pour des résultats optimaux.

Format : Flacon compte-gouttes de 30 ml.

Ingrédients : Huile de pépins de grenade biologique, huile d'argan biologique, huile d'amande douce, huile de pépins de raisin biologique, huile de coco vierge.

Pourquoi Choisir l'Huile de Beauté Éclat Naturel :

Notre Huile de Beauté Éclat Naturel n'est pas seulement un produit de soin, c'est un rituel de beauté qui vous permet de vous reconnecter à la nature tout en prenant soin de votre peau. En optant pour notre huile, vous choisissez la qualité, l'efficacité et l'éthique. Offrez à votre peau le meilleur de la nature et redécouvrez votre éclat naturel. Laissez votre beauté intérieure rayonner avec l'Huile de



1. Application StudyBuddyPro, voici trois interrogations que des étudiants pourraient avoir concernant son utilisation, accompagnées de leurs réponses :

Question 1 : Comment puis-je personnaliser mon plan d'étude avec StudyBuddyPro pour mieux correspondre à mes besoins académiques spécifiques ?

Réponse : Personnaliser votre plan d'étude sur StudyBuddyPro est essentiel pour une expérience d'apprentissage efficace. Voici comment le faire :

1. **Définissez vos objectifs** : Commencez par définir des objectifs d'apprentissage clairs et mesurables. Que voulez-vous accomplir dans chaque matière ?
2. **Créez un plan d'étude personnalisé** : Utilisez les fonctionnalités de l'application pour créer un plan d'étude qui correspond à vos objectifs. Vous pouvez définir des priorités, des deadlines, et des rappels pour chaque tâche.
3. **Sélectionnez vos ressources** : Explorez les ressources disponibles dans l'application, comme les cours, les vidéos, les quiz, et les livres. Choisissez ceux qui correspondent le mieux à votre style d'apprentissage et à vos besoins spécifiques.
4. **Suivez votre progression** : Utilisez les outils de suivi pour surveiller votre avancement. Ajustez votre plan en fonction de vos résultats et de vos besoins.
5. **Adaptez votre emploi du temps** : Soyez flexible. Si un sujet nécessite plus de temps que prévu, ajustez votre plan en conséquence.

En personnalisant votre plan d'étude sur StudyBuddyPro, vous maximiserez votre efficacité et augmenterez vos chances de réussite académique.

Question 2 : Comment puis-je collaborer avec d'autres étudiants sur StudyBuddyPro pour améliorer mon apprentissage ?

Réponse : La collaboration avec d'autres étudiants sur StudyBuddyPro peut être bénéfique pour votre apprentissage. Voici comment vous pouvez le faire :

1. **Rejoignez des groupes d'étude** : Si l'application propose des fonctionnalités de groupes d'étude, rejoignez-en un qui correspond à vos matières d'intérêt. Cela vous permettra de discuter, poser des questions et partager des ressources avec d'autres étudiants.
2. **Partagez vos notes** : Si vous avez pris des notes détaillées, partagez-les avec vos camarades de classe. Cela peut être utile lors de la révision pour les examens.
3. **Organisez des sessions d'étude en groupe** : Planifiez des sessions d'étude en groupe en ligne via l'application. Vous pouvez discuter des sujets, résoudre des problèmes ensemble et renforcer votre compréhension.
4. **Créez des flashcards collaboratives** : Si l'application prend en charge les flashcards, collaborez avec d'autres étudiants pour créer des jeux de cartes virtuels qui vous aideront à mémoriser des informations clés.
5. **Participez aux forums de discussion** : Si l'application a une section de discussion, participez en posant des questions et en partageant vos connaissances. Cela peut créer un environnement d'apprentissage enrichissant.

En collaborant avec d'autres étudiants sur StudyBuddyPro, vous pouvez bénéficier d'une perspective différente, d'un soutien mutuel et d'une meilleure compréhension des sujets difficiles.



Question 2 : Comment puis-je rester motivé(e) lors de l'utilisation continue de StudySmartPro pour étudier ?

Réponse : Maintenir sa motivation est essentiel lors de l'utilisation continue de StudySmartPro pour étudier. Voici quelques stratégies :

- Définissez des objectifs clairs : Fixez-vous des objectifs d'apprentissage spécifiques et réalisables à court et à long terme pour rester concentré(e).
- Récompenses : Récompensez-vous après avoir atteint des jalons. Cela peut être aussi simple que de prendre une pause détente ou de savourer une gourmandise.
- **Suivi de la progression** : Utilisez les outils de suivi de la progression de l'application pour voir vos réalisations. Rien de plus motivant que de constater vos propres progrès.
- **Gardez la variété** : Alternez entre les sujets et les ressources pour éviter la monotonie. Essayez différentes méthodes d'étude pour stimuler l'intérêt.
- **Connectez-vous avec d'autres étudiants** : Si l'application permet la communication avec d'autres étudiants, rejoignez des groupes ou des forums pour partager vos expériences et trouver du soutien mutuel.

Rappelez-vous que la motivation peut fluctuer, mais en utilisant ces stratégies, vous pouvez maintenir votre élan tout au long de votre parcours d'apprentissage avec StudySmartPro.



Question 3 : Comment puis-je résoudre les problèmes techniques courants avec StudyBuddyPro ?

Réponse : Les fonctionnalités de suivi des performances de StudyBuddyPro sont essentielles pour votre réussite académique. Voici comment les utiliser efficacement :

1. **Suivi des progrès individuels** : Utilisez l'outil de suivi pour suivre votre progression dans chaque matière. Consultez régulièrement vos notes et vos résultats aux quiz pour identifier les domaines qui nécessitent une attention particulière.
2. **Identifiez vos points faibles** : Analysez vos performances pour identifier vos points faibles. Cela vous permettra de concentrer votre temps et vos efforts sur les sujets qui nécessitent le plus d'amélioration.
3. **Réajustez votre plan d'étude** : En fonction de vos performances, adaptez votre plan d'étude. Allouez plus de temps aux matières difficiles et assurez-vous de bien comprendre les concepts essentiels.
4. **Fixez des objectifs de performance** : Définissez des objectifs de performance spécifiques pour chaque matière ou pour chaque session d'étude. Utilisez ces objectifs comme motivation pour vous améliorer constamment.
5. **Consultez les rapports** : Si l'application propose des rapports détaillés, examinez-les pour obtenir des informations plus approfondies sur votre progression. Identifiez les tendances et les domaines où vous avez montré une amélioration significative.

En utilisant de manière proactive les fonctionnalités de suivi des performances de StudyBuddyPro, vous serez en mesure d'optimiser votre temps d'étude, de maximiser vos résultats académiques et de mieux vous préparer pour les examens et les évaluations.



3. Communiqué de presse d'une marque de voiture européenne milieu de gamme :
Exemple : Renault

Communiqué de presse

Date : 10 avril 2023

Renault Dévoile sa Nouvelle Gamme de Véhicules Électriques Abordables pour le Marché Européen

Renault, le leader européen de l'automobile, est ravi d'annoncer le lancement de sa nouvelle gamme de véhicules électriques abordables spécialement conçus pour le marché européen. Cette initiative reflète l'engagement continu de Renault envers la mobilité durable et l'innovation technologique.

Renault, le leader européen de l'automobile, est ravi d'annoncer le lancement de sa nouvelle gamme de véhicules électriques abordables spécialement conçus pour le marché européen. Cette initiative reflète l'engagement continu de Renault envers la mobilité durable et l'innovation technologique.

La Transition vers l'Électrification

Face aux défis environnementaux actuels, Renault s'engage à jouer un rôle actif dans la transition vers une mobilité plus propre. La nouvelle gamme de véhicules électriques de Renault offre une solution pratique et abordable pour les conducteurs européens soucieux de l'environnement.

Innovation et Accessibilité

Ces nouveaux modèles électriques de Renault sont le fruit de l'innovation constante de la marque en matière de technologie électrique. Ils intègrent des fonctionnalités avancées telles qu'une autonomie accrue, une recharge rapide et une connectivité de pointe, tout en restant accessibles à un large public.

Réduction des Émissions et Impact Positif

Renault est résolument engagé à réduire les émissions de gaz à effet de serre et à contribuer à un environnement plus propre en Europe. La nouvelle gamme de véhicules électriques de Renault contribuera à cet objectif en offrant une alternative respectueuse de l'environnement aux conducteurs.

Partenariats et Infrastructures de Recharge

Renault collabore activement avec des partenaires pour développer des infrastructures de recharge étendues à travers l'Europe, facilitant ainsi l'adoption de véhicules électriques. Cette approche globale soutient la vision de Renault d'une mobilité électrique accessible à tous.



Disponibilité et Perspectives

Les nouveaux modèles électriques de Renault seront disponibles chez les concessionnaires partenaires à partir du troisième trimestre 2023. La marque a hâte de partager ces véhicules écologiques avec les conducteurs européens.

Pour plus d'informations sur la nouvelle gamme de véhicules électriques de Renault, veuillez contacter :

Nom : Fenosoa Dianà

Poste : Directrice des Relations Publiques

Entreprise : Renault

Téléphone : +33 (0)1 60 72 62 00

Email : presse@renault.com

À propos de Renault

Renault est une marque automobile européenne de renom, reconnue pour son engagement envers la mobilité durable et l'accessibilité. Avec un héritage d'innovation, Renault continue d'offrir des solutions de mobilité avancées pour les conducteurs européens soucieux de l'environnement.