



BRAND OVERVIEW

The meaning behind the
logo mark of ZOOIDJA.

Zoooidja Logo

By H&A Technology





ZOOIDJA


Table of Contents



Topics Covered

01	Logo Story	07	Positioning
02	About the Logo	08	Application
03	Color Palette	09	Reminders
04	Logo Type		
05	Logo Space		
06	Logo Variation		







Logo Story

The Story of Zooidja Logo

L'idée vient d'un mélange entre la proposition de l'équipe ZooIdja et H&A Technology. L'objectif étant de créer un logo simple, mémorisable tout en ayant une touche créative permettant ZooIdja à être compétitive sur le marché Algérien.





About the Logo

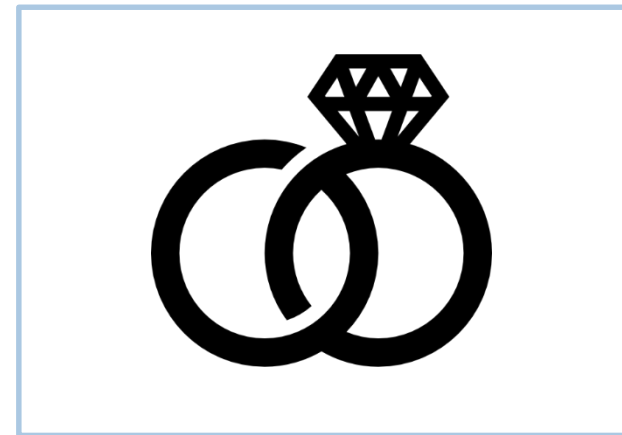
Zooidja Logo



Symbols and Meanings




Parts of Logo



Alliances

Qui dit alliance, dit UNION !
C'est l'objectif principale de
l'application ZooIdja.



Heart

Un coeur signifie amour,
rencontres amoureuses &
relations amoureuses aussi.



Z minuscule

"Z" minuscule du nom "ZooIdja"
celà permettra une
memorization sûre du logo.





The Zooidja Colors

Our color palette for logo usage

Les couleurs Zooidja sont des couleurs chaudes et uniques qui reflètent : amour et sentiments.



Orange

#FFDA8C

Pink

#C44C51

Blue

#ABC8E2

White

#ffffff



Logo Font

Zooidja official logo font

Le logo Font choisi pour Zooidja App est un Font simple, moderne et surtout sans serif pour assurer :

- Une meilleure lisibilité;
- Une meilleure accessibilité;



Zooidja

App.

Aa Bb Cc Dd Ee Ff Gg
Hh Ii Jj Kk Ll Mm Nn
Oo Pp Qq Rr Ss Tt Uu
Vv Ww Xx Yy Zz
1 2 3 4 5 6 7 8 9 0

Telegraf Bold

Telegraf Medium

Telegraf



Exclusion Zones

The safe distance to put your logo in

Il faut toujours garder une marge pour le logo afin de le garder lisible et bien cadre.



Logo Variations



Vertical




Horizontal



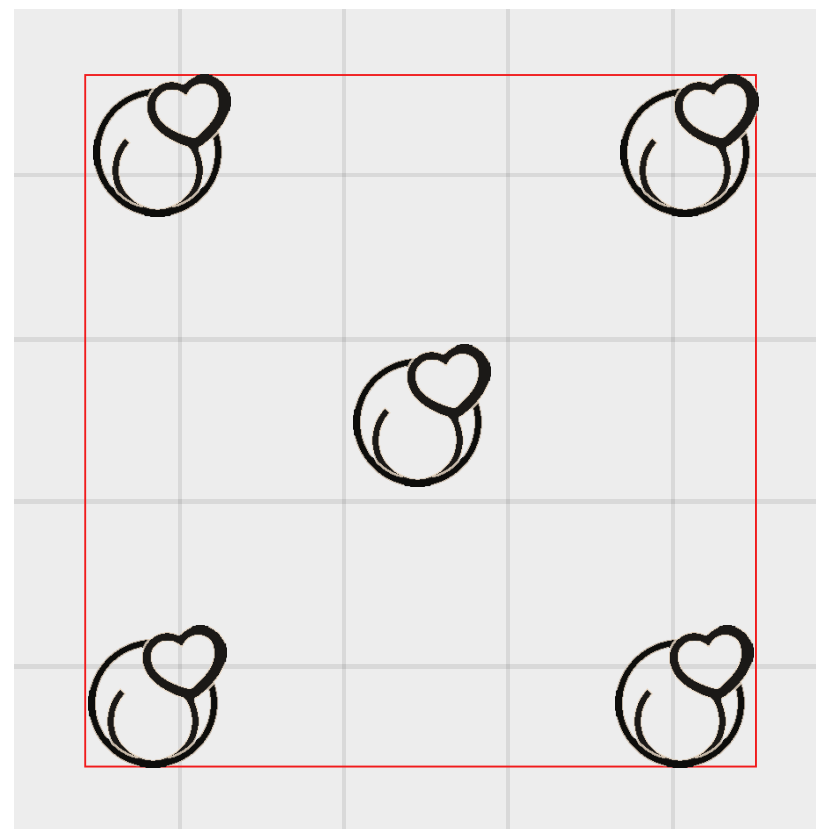
Icon



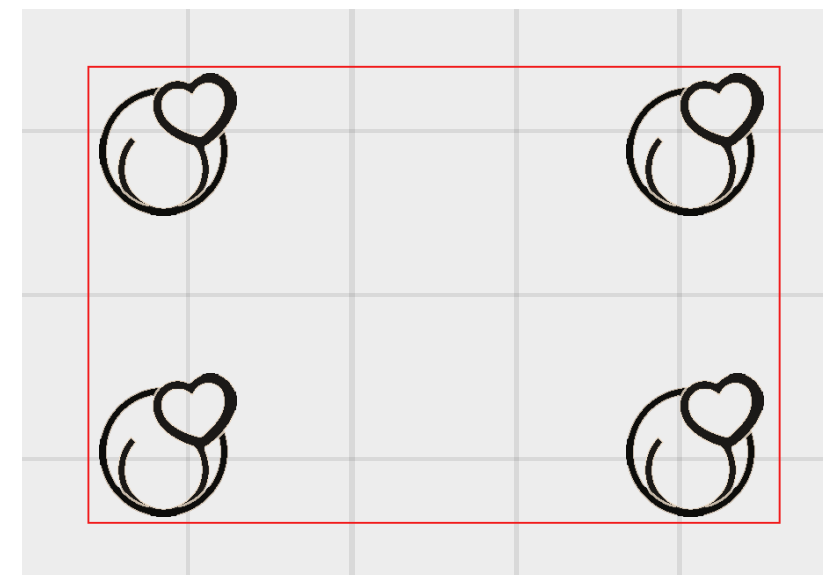
Logo Positioning



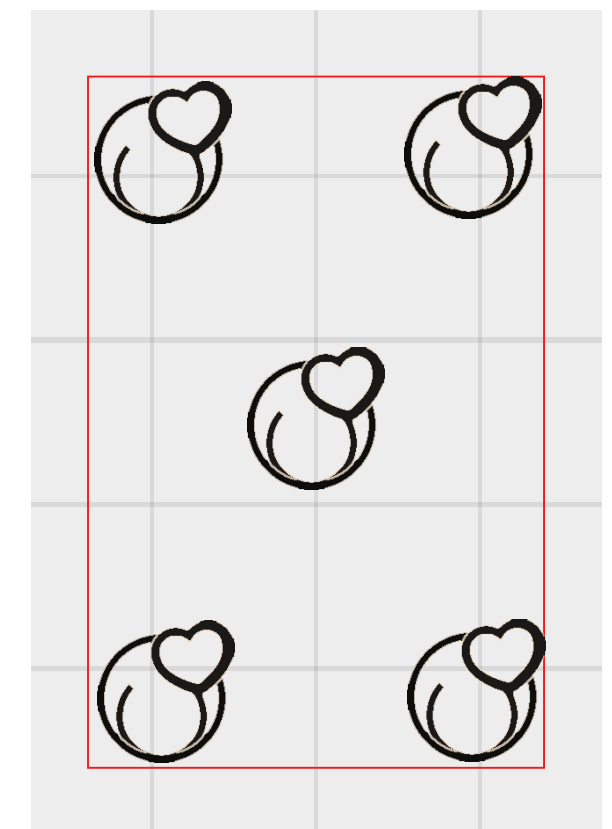
The safe distance to put your logo in



Square



Landscape




Portrait









Reminders

Rules on logo use to keep in mind



DO NOT change the color.
Use only the colors in the palette.



DO NOT crop
the logo.




DO NOT add shadows
or effects.



DO NOT rotate
the logo.



DO NOT put over
another illustration.



DO NOT use tint
or opacity.