



MANUAL BOOK

**Aplikasi Pemesanan Makanan
di Pakar Kafe & Resto
Berbasis Website**

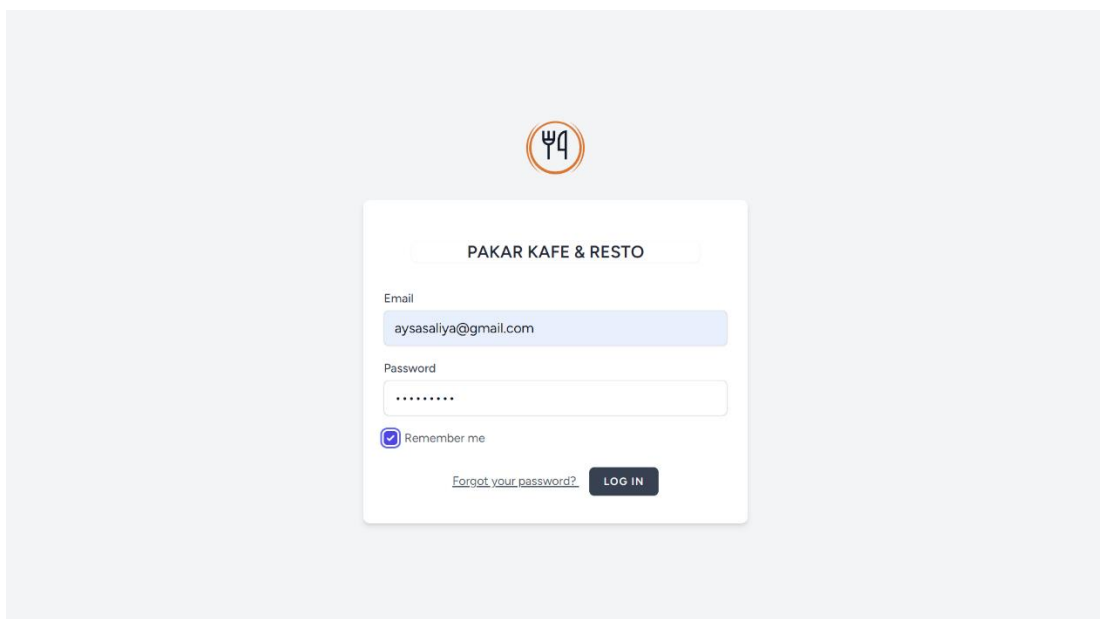
PENGENALAN APLIKASI

Aplikasi Pemesanan Makanan di Pakar Kafe & Resto Berbasis *Website* adalah aplikasi yang dirancang untuk memesan menu-menu yang tersedia di Pakar Kafe & Resto Cilacap.

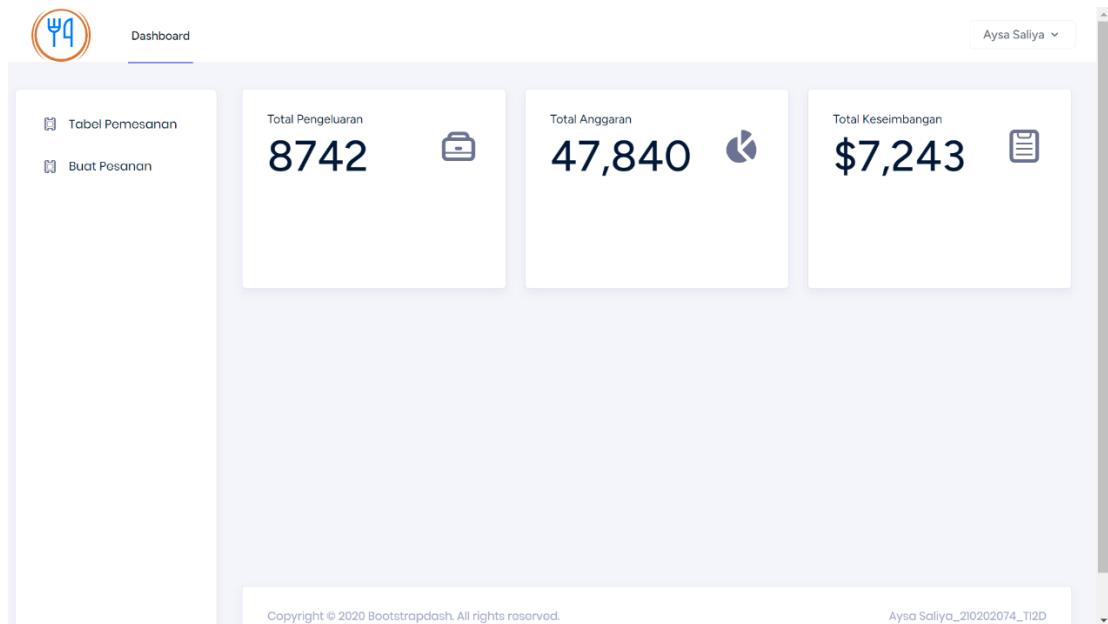
Website ini dibangun menggunakan *framework laravel breeze* dan baru menggunakan satu *user* yaitu admin. Bahasa pemrograman yang dipergunakan dalam *website* ini adalah *PHP* (*Hypertext Preprocessor*) dan *MySQL* sebagai *database*-nya.

MEMULAI APLIKASI

1. Buka aplikasi browser di laptop/PC, bisa menggunakan *Chrome*, *Firefox*, *Edge* atau yang lainnya.
2. Kemudian ketikkan alamat *url website* yang akan mengarah ke halaman *login* admin dan masukkan email :**aysasaliya@gmail.com**, password :**210202074**.



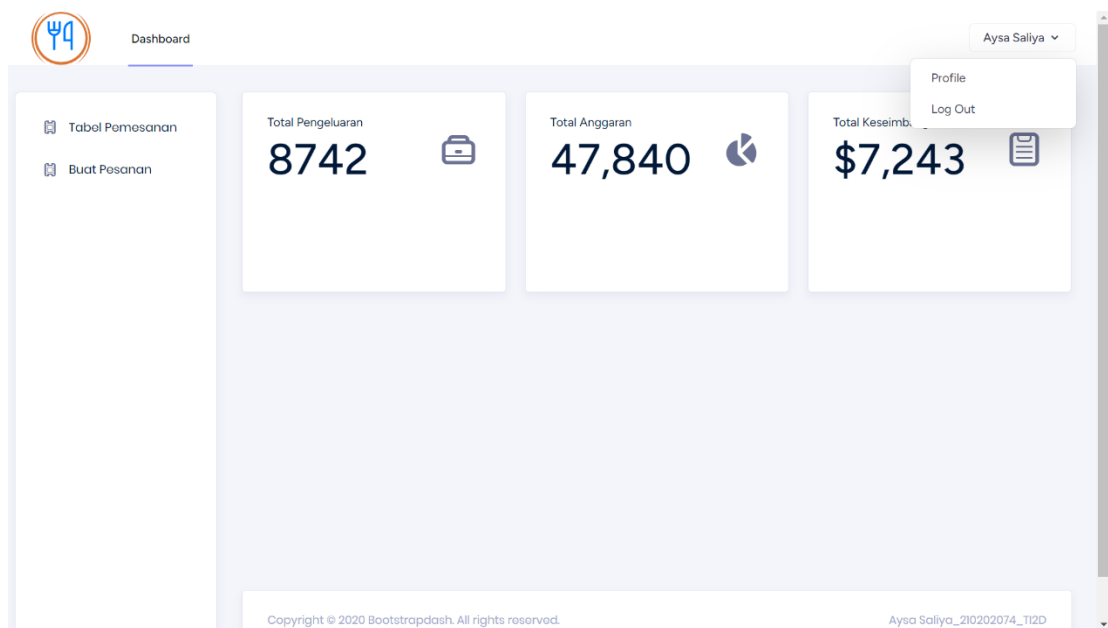
3. Setelah mengeklik **Login**, selanjutnya akan diarahkan pada tampilan **Dashboard** admin.



MENGUBAH PROFIL PENGGUNA

Profil pengguna menampilkan informasi mengenai data diri pengguna yang *login* ke dalam *dashboard*, berikut tahapan untuk mengubah profil :

1. Pada *headbar* klik tombol sebelah kanan atas kemudian pilih **Profile**.



2. Kemudian sistem akan menampilkan halaman *edit profile* yang bisa digunakan untuk mengubah informasi nama dan *email*, mengupdate *password* dan menghapus akun.

Profile

Profile Information
Update your account's profile information and email address.

Name
Aysa Saliya

Email
aysasaliya@gmail.com

Save

Update Password
Ensure your account is using a long, random password to stay secure.

Current Password

New Password

Confirm Password

Save

Delete Account
Once your account is deleted, all of its resources and data will be permanently deleted. Before deleting your account, please download any data or information that you wish to retain.

DELETE ACCOUNT

KELUAR DARI HALAMAN DASHBOARD

Cara keluar dari halaman *dashboard* adalah dengan mengeklik tombol **Log Out**, kemudian akan diarahkan kembali ke halaman *login*.

Aysa Saliya

Profile

Log Out

Total Anggaran
47,840

Total Keseimb.
\$7,243

PAKAR KAFE & RESTO

Email

Password

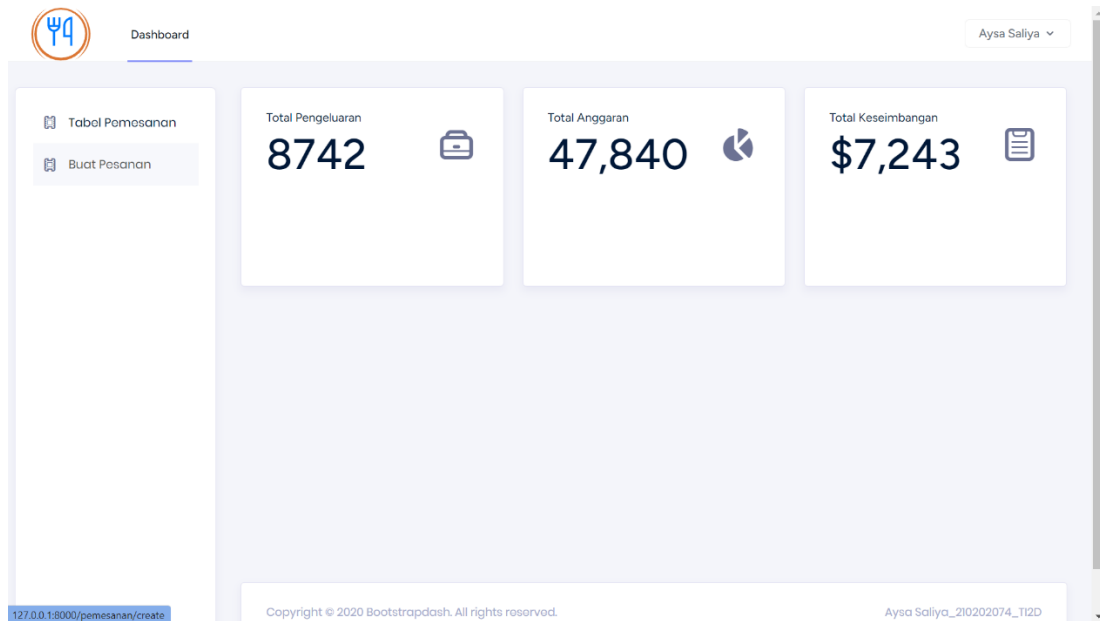
☐ Remember me

[Forgot your password?](#) **LOG IN**

Aysa Saliya_210202074_T12D

MEMBUAT PESANAN

1. Untuk membuat pesanan baru, klik tombol **Buat Pesanan** yang terdapat pada *sidebar*.

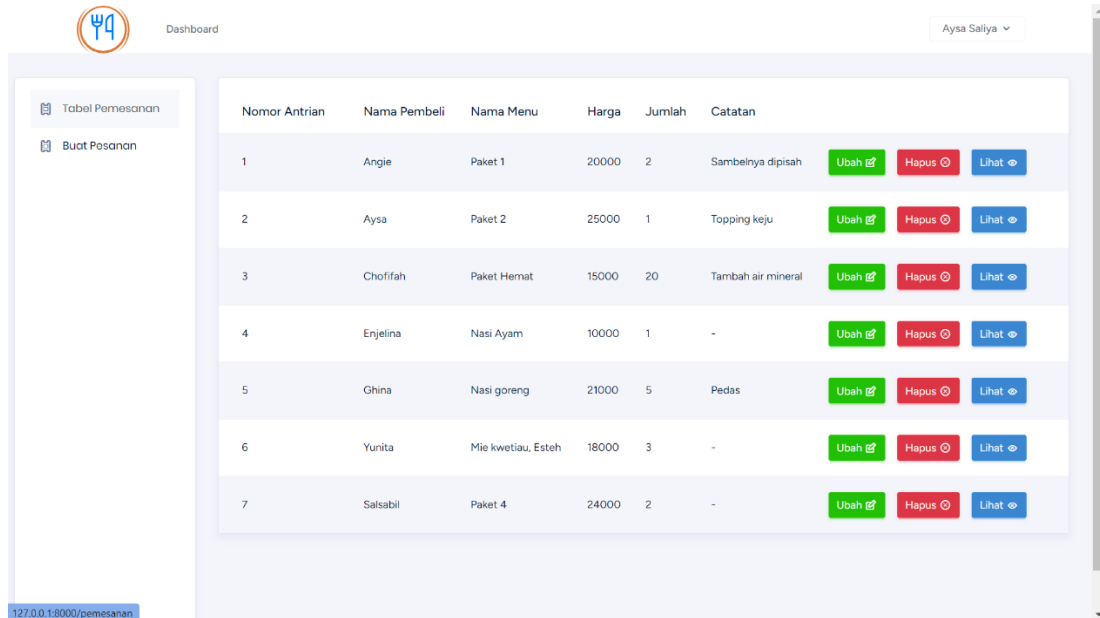


2. Kemudian isi formulir pemesanan sesuai dengan menu yang akan dipesan, jika sudah klik tombol **Pesan**.

The screenshot shows the 'Buat Pesanan' form on the dashboard. The form is titled 'Silahkan Masukkan Pesanan Anda!' and contains the following fields: 'Nama Anda' (Name), 'Nama Menu' (Menu Name), 'Harga' (Price), 'Jumlah Pesanan' (Quantity), and 'Catatan' (Notes). Each field has a text input box. At the bottom of the form is a purple button labeled 'Pesan'. The sidebar on the left shows the 'Buat Pesanan' button, and the main content area is titled 'Dashboard'.

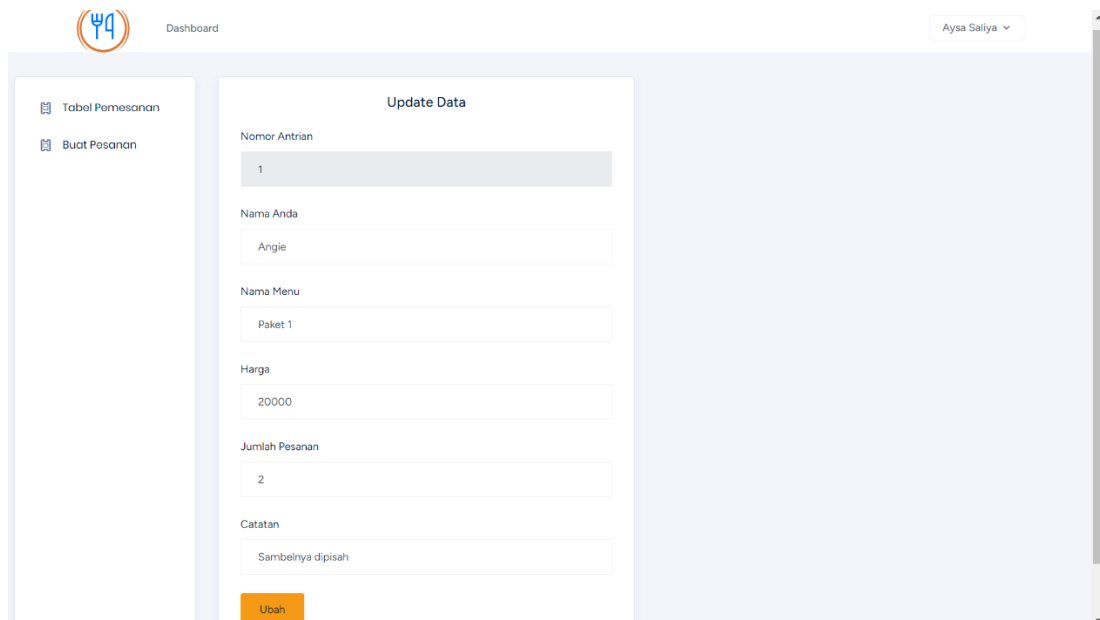
MENGEDIT PESANAN

1. Untuk mengedit pesanan yang telah dibuat, klik tombol Tabel Pemesanan yang terdapat pada *sidebar*.



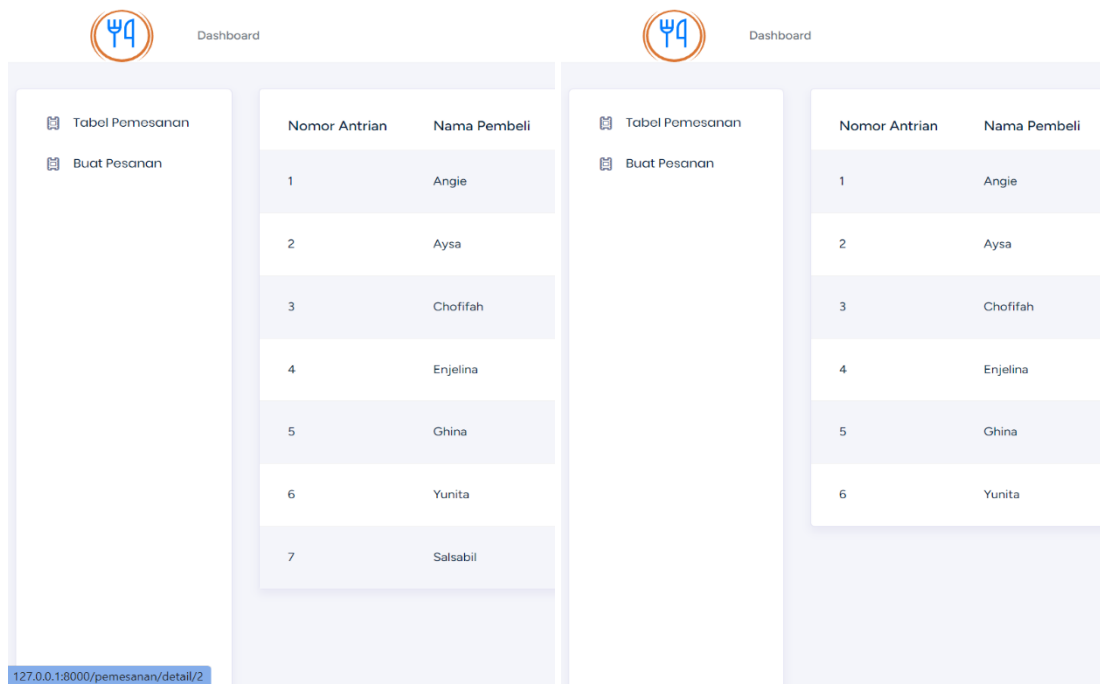
Nomor Antrian	Nama Pembeli	Nama Menu	Harga	Jumlah	Catatan	
1	Angie	Paket 1	20000	2	Sambelnya dipisah	<button>Ubah</button> <button>Hapus</button> <button>Lihat</button>
2	Aysa	Paket 2	25000	1	Topping keju	<button>Ubah</button> <button>Hapus</button> <button>Lihat</button>
3	Chofifah	Paket Hemat	15000	20	Tambah air mineral	<button>Ubah</button> <button>Hapus</button> <button>Lihat</button>
4	Enjelina	Nasi Ayam	10000	1	-	<button>Ubah</button> <button>Hapus</button> <button>Lihat</button>
5	Ghina	Nasi goreng	21000	5	Pedas	<button>Ubah</button> <button>Hapus</button> <button>Lihat</button>
6	Yunita	Mie kwetiau, Esteh	18000	3	-	<button>Ubah</button> <button>Hapus</button> <button>Lihat</button>
7	Salsabil	Paket 4	24000	2	-	<button>Ubah</button> <button>Hapus</button> <button>Lihat</button>

2. Pertama jika akan mengubah pesanan klik tombol **Ubah** pada halaman tabel pemesanan dan jika sudah selesai mengubah pesanan klik tombol **Ubah** pada halaman update data.



Update Data	
Nomor Antrian	<input type="text" value="1"/>
Nama Anda	<input type="text" value="Angie"/>
Nama Menu	<input type="text" value="Paket 1"/>
Harga	<input type="text" value="20000"/>
Jumlah Pesanan	<input type="text" value="2"/>
Catatan	<input type="text" value="Sambelnya dipisah"/>
<button>Ubah</button>	

3. Kedua jika akan menghapus pesanan klik tombol **Hapus**.



4. Ketiga jika akan melihat data pesanan yang telah dibuat per pesanan, maka klik tombol **Lihat** dan sistem akan menampilkan halaman lihat data pesanan.

