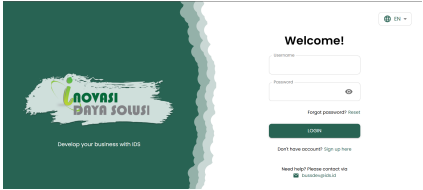
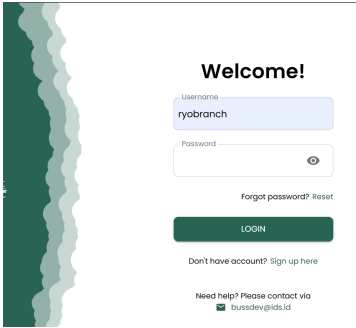
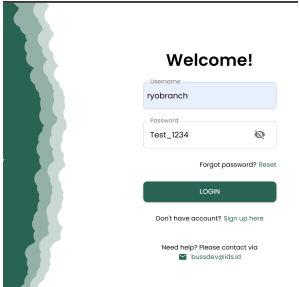
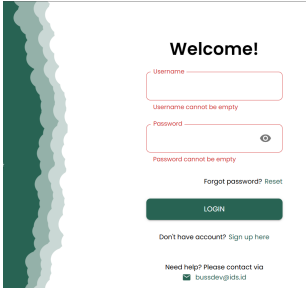
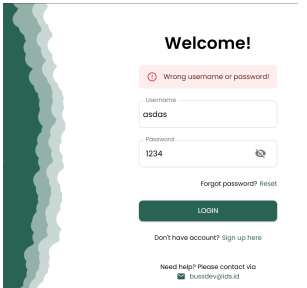

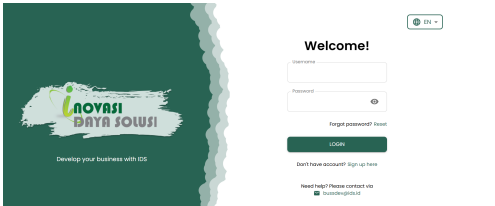
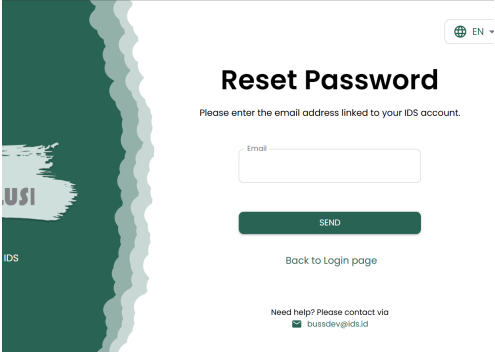
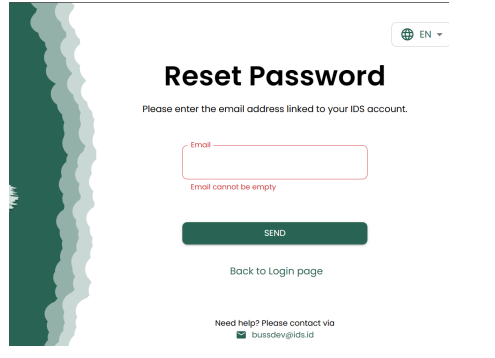
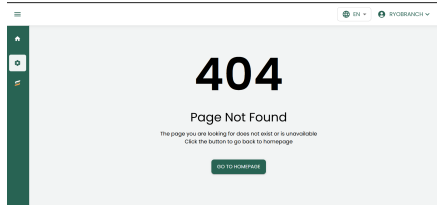
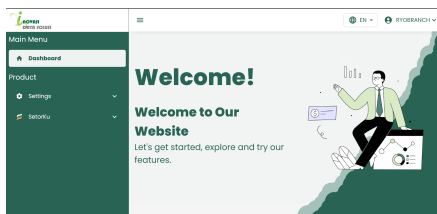
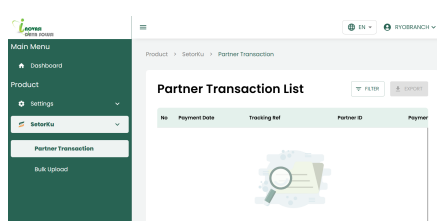
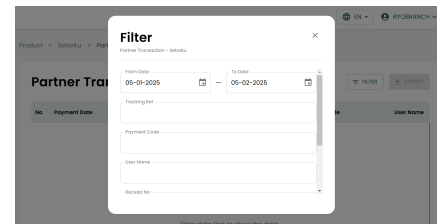


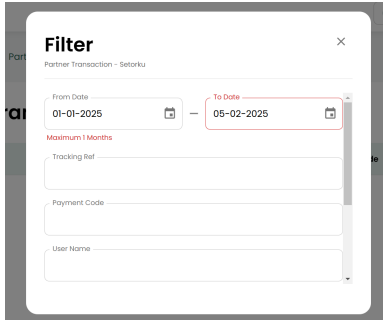
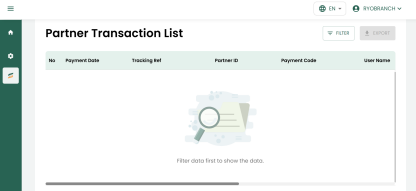
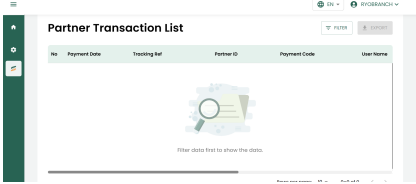
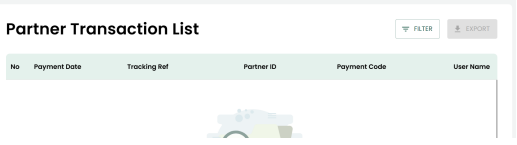
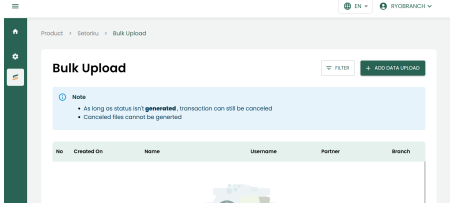
Test Case ID	Title	Pre-Condition	Step	Expected Result	Actual Result	Status
Halaman Login						
TC01	Verifikasi bahwa pengguna dapat melihat halaman <i>login</i> saat mengakses ' <a href="https://stg-sob.ids.id/auth/login">https://stg-sob.ids.id/auth/login</a> ' pada browser	- Pengguna memiliki aplikasi browser (Cth. Chrome, Mozila)	- Buka browser - Buka Tautan ' <a href="https://stg-sob.ids.id/auth/login">https://stg-sob.ids.id/auth/login</a> '	- Pengguna akan di arahkan ke website Inovasi Daya Solusi - Pengguna akan melihat halaman <i>login</i>		Berhasil
TC02	Verifikasi bahwa pengguna dapat menulis pada kolom <i>username</i>	- Pengguna ingin <i>login</i> ke website Inovasi Daya Solusi - Pengguna memiliki akun untuk <i>login</i>	- Pengguna menekan kolom <i>username</i> - Pengguna memasukan data <i>username</i> pada kolom <i>username</i>	- Pengguna dapat melihat data yang sudah di tulis pada kolom <i>username</i>		Berhasil
TC03	Verifikasi bahwa pengguna dapat menulis di kolom <i>password</i>	- Pengguna ingin <i>login</i> ke website Inovasi Daya Solusi - Pengguna memiliki akun untuk <i>login</i>	- Pengguna menekan kolom <i>password</i> - Pengguna memasukan <i>password</i> pada kolom <i>password</i>	- Pengguna dapat melihat data yang sudah di tuliskan pada kolom <i>password</i>		Berhasil

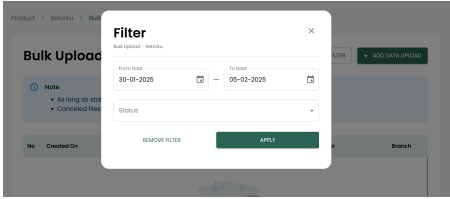
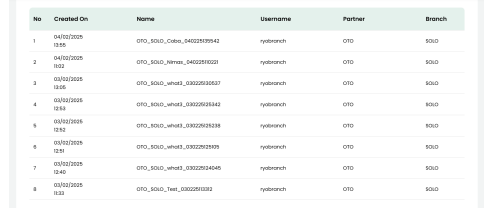
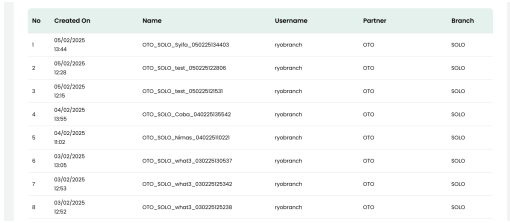
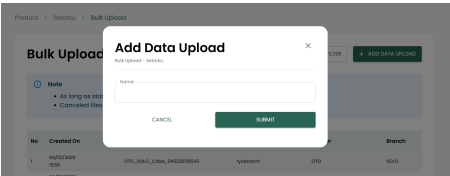
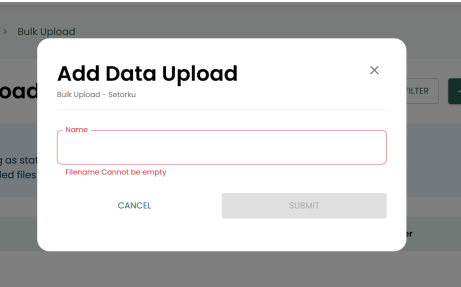
TC04	Verifikasi bahwa pengguna akan mendapatkan pesan kesalahan setelah menekan tombol <i>login</i> dan pengguna tidak mengisi kolom <i>username</i> dan <i>password</i>	- Pengguna ingin login ke website Inovasi Daya Solusi	- Menekan tombol ' <i>Login</i> '	- Pengguna akan mendapatkan pesan kesalahan pada bagian bawah kolom		Berhasil
TC05	Verifikasi bahwa pengguna akan mendapatkan pesan kesalahan di atas kolom <i>username</i> ketika memasukkan data akun yang salah.	- Pengguna ingin <i>login</i> ke website Inovasi Daya Solusi	- Memasukan <i>username</i> yang salah pada kolom <i>username</i> - Memasukan <i>password</i> yang salah pada kolom <i>password</i> - Menekan tombol ' <i>Login</i> '	- Pengguna akan mendapatkan pesan kesalahan di atas kolom <i>username</i>		Berhasil
TC06	Verifikasi bahwa pengguna akan di arahkan ke halaman <i>Sign up</i> setelah menekan ' <i>Sign up here</i> ' pada halaman <i>login</i>	- Pengguna tidak memiliki akun untuk <i>login</i> pada website	- Menekan ' <i>Sign up here</i> ' pada halaman <i>login</i>	- Pengguna akan di arahkan ke halaman <i>Sign Up</i>		Gagal
TC07	Verifikasi bahwa pengguna dapat mengubah bahasa ke Bahasa Indonesia setelah memilih bahasa ID di bagian kanan atas pada halaman <i>login</i>	- Pengguna sudah berada di halaman <i>login</i>	- Menekan menu bahasa di bagian kanan atas - Dropdown akan muncul - Pilih 'ID'	- Teks pada halaman <i>login</i> akan berubah ke bahasa Indonesia		Berhasil

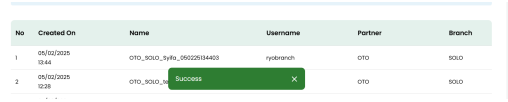
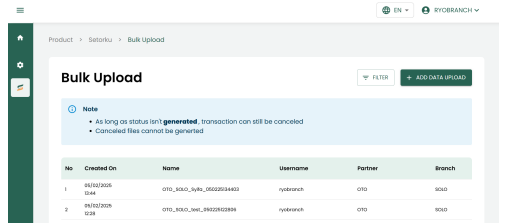
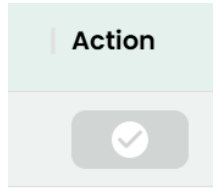
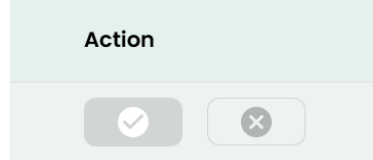
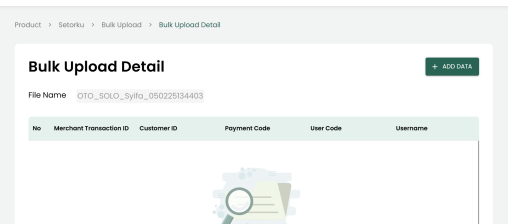
TC08	Verifikasi bahwa pengguna dapat mengubah bahasa ke bahasa Inggris setelah memilih bahasa EN di bagian kanan atas pada halaman <i>login</i>	- Pengguna sudah berada di halaman <i>login</i>	- Menekan menu bahasa di bagian kanan atas - Dropdown akan muncul - Pilih 'EN'	- Teks pada halaman <i>login</i> akan berubah ke bahasa Inggris		Berhasil
TC09	Verifikasi bahwa pengguna akan di arahkan ke halaman <i>reset password</i> setelah menekan 'Reset' pada bagian bawah kolom <i>password</i>	- Pengguna sudah berada di halaman <i>login</i> - Pengguna ingin melakukan <i>reset password</i>	- Menekan tombol 'Reset'	- Pengguna akan di arahkan ke halaman <i>reset password</i>		Berhasil
TC10	Verifikasi bahwa pengguna akan mendapatkan pesan kesalahan setelah menekan tombol <i>send</i> dan pengguna tidak mengisi kolom email	- Pengguna ingin melakukan <i>reset password</i>	- Pengguna menekan tombol 'Send'	- Pengguna akan mendapatkan pesan kesalahan pada bagian bawah kolom		Berhasil



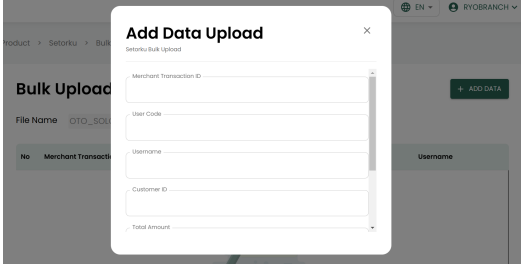
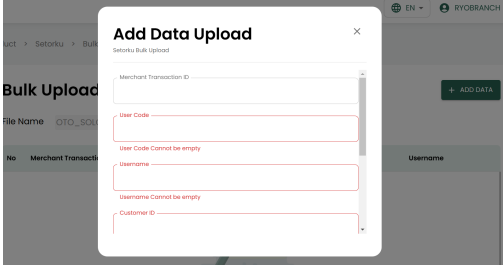
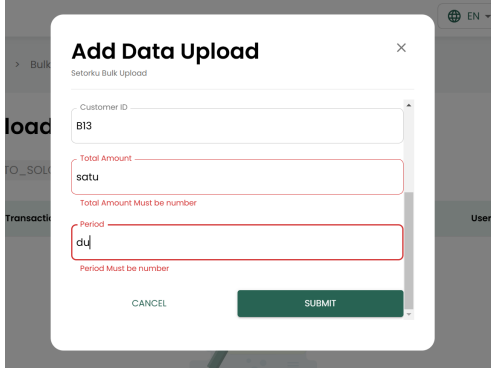
TC14	Verifikasi bahwa pengguna dapat melihat <i>side bar</i> setelah menekan tombol untuk <i>side bar</i> pada bagian pojok kiri <i>navigation bar</i>	- Pengguna sudah berada di <i>dashboard</i>	- Pengguna menekan tombol <i>side bar</i>	- <i>Side bar</i> akan muncul pada bagian sebelah kiri website		Berhasil
TC15	Verifikasi bahwa pengguna akan diarahkan ke halaman <i>Settings Profile</i> setelah menekan 'Settings Profile' pada menu <i>side bar</i>	- Pengguna ingin melakukan <i>edit profile</i>	- Pengguna menekan icon <i>side bar</i> - <i>Side bar</i> akan muncul - Memilih menu <i>product</i> - Memilih <i>settings</i> dan memilih <i>settings profile</i>	- Pengguna akan di arahkan ke halaman <i>settings profile</i>		Gagal
TC16	Verifikasi bahwa pengguna akan diarahkan ke halaman <i>dashboard</i> setelah menekan 'Dashboard' pada menu <i>sidebar</i>	- Pengguna ingin kembali ke halaman <i>dashboard</i>	- Pengguna menekan icon <i>side bar</i> - <i>Side bar</i> akan muncul - Memilih menu <i>dashboard</i> pada <i>main menu</i>	- Pengguna akan di arahkan ke <i>dashboard</i>		Berhasil
Halaman Partner Transaction						
TC17	Verifikasi bahwa pengguna akan di arahkan ke halaman <i>partner transaction</i> setelah menekan 'Partner Transaction' pada menu <i>sidebar</i>	- Pengguna ingin ke halaman <i>partner transaction</i>	- Pengguna menekan icon <i>side bar</i> - <i>Side bar</i> akan muncul - Memilih menu SetorKU - Memilih <i>partner transaction</i>	- Pengguna akan di arahkan ke halaman <i>partner transaction</i>		Berhasil
TC18	Verifikasi bahwa pengguna dapat melihat <i>pop up filter</i> setelah menekan tombol 'Filter' pada halaman <i>partner transaction</i>	- Pengguna sudah berada di halaman <i>partner transaction</i> - Pengguna ingin melakukan penyaringan data berdasarkan kriteria tertentu	- Pengguna menekan tombol <i>filter</i> - <i>Pop up</i> akan muncul	- Pengguna dapat melihat <i>pop up</i> yang berisi kolom untuk menentukan kriteria <i>filter</i>		Berhasil

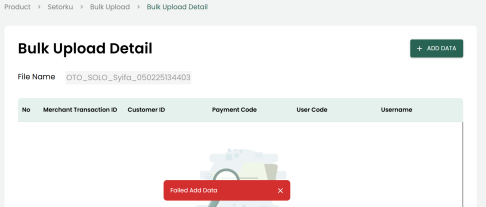
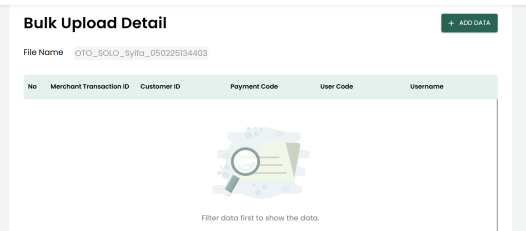
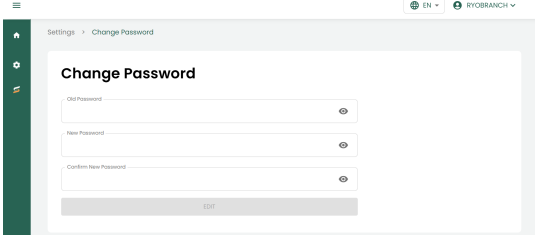
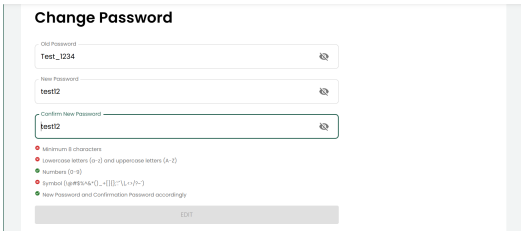
TC19	Verifikasi bahwa pengguna akan menerima pesan kesalahan jika mengisi kolom <i>'From Date'</i> dan <i>'To Date'</i> dengan rentang waktu lebih dari satu bulan	- Pengguna ingin melakukan penyaringan data berdasarkan tanggal	- Memilih tanggal pada kolom <i>from date</i> - Memilih tanggal pada kolom <i>to date</i>	- Pengguna mendapatkan pesan kesalahan di bawah kolom <i>from date</i>		Berhasil
TC20	Verifikasi bahwa pengguna dapat melihat data yang sesuai dengan nilai yang di isikan pengguna pada kolom di <i>pop up filter</i> pada halaman <i>partner transaction</i>	- Pengguna ingin melakukan penyaringan data	- Menekan kolom <i>username</i> - Memasukan 'ryobbranch' pada kolom <i>username</i> - Menekan tombol <i>'Apply'</i>	- Data yang di tampilkan pada halaman <i>partner transaction</i> sesuai dengan nilai yang di isikan pada kolom di <i>pop up filter</i>		Berhasil
TC21	Verifikasi bahwa pengguna akan di arahkan ke halaman <i>partner transaction</i> setelah menekan tombol <i>'Remove Filter'</i>	- Pengguna sedang berada di tampilan <i>pop up filter</i> - Pengguna ingin menghapus <i>filter</i> yang telah diterapkan	- Pengguna menekan tombol <i>'Remove Filter'</i>	- Pengguna akan di arahkan ke halaman <i>partner transaction</i>		Berhasil
TC22	Verifikasi bahwa pengguna dapat menekan tombol <i>'Export'</i> untuk meng <i>export</i> data pada halaman <i>partner transaction</i>	- Pengguna ingin menekan tombol <i>'export'</i> pada halaman <i>partner transaction</i>	- Menekan tombol <i>'Export'</i> pada bagian ujung kanan tabel	- Pengguna menekan tombol <i>'export'</i> dan dapat melakukan <i>export</i> data pada halaman <i>partner transaction</i>		Gagal
Halaman Bulk Upload						
TC23	Verifikasi bahwa pengguna akan di arahkan ke halaman <i>bulk upload</i> setelah menekan <i>'Bulk Upload'</i> pada menu <i>side bar</i>	- Pengguna ingin ke halaman <i>bulk upload</i> dan melihat data yang ada pada halaman <i>bulk upload</i>	- Pengguna menekan tombol <i>side bar</i> - <i>Side bar</i> akan muncul - Memilih menu SetorKU - Memilih <i>bulk upload</i>	- Pengguna akan di arahkan ke halaman <i>bulk upload</i> , dan akan menampilkan data yang ada pada halaman <i>bulk upload</i>		Gagal

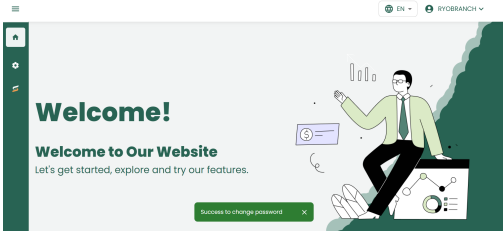
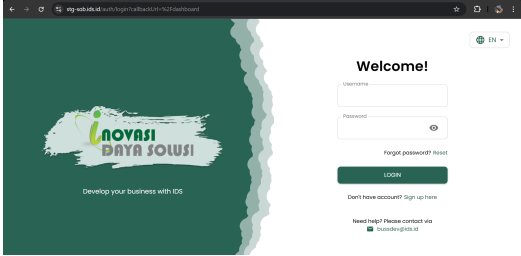
TC24	Verifikasi bahwa pengguna dapat melihat <i>pop up filter</i> setelah menekan tombol 'Filter' pada halaman <i>bulk upload</i>	<ul style="list-style-type: none"> <li>- Pengguna sudah berada di halaman <i>bulk upload</i></li> <li>- Pengguna ingin melakukan penyaringan data berdasarkan kriteria tertentu</li> </ul>	<ul style="list-style-type: none"> <li>- Pengguna menekan tombol <i>filter</i></li> <li>- <i>Pop up</i> akan muncul</li> </ul>	<ul style="list-style-type: none"> <li>- Pengguna dapat melihat <i>pop up</i> yang berisi kolom untuk menentukan kriteria <i>filter</i></li> </ul>		Berhasil
TC25	Verifikasi bahwa pengguna dapat melihat data yang sesuai dengan nilai yang di isikan pengguna pada kolom di <i>pop up filter</i> pada halaman <i>bulk upload</i>	<ul style="list-style-type: none"> <li>- Pengguna ingin melakukan penyaringan data</li> </ul>	<ul style="list-style-type: none"> <li>- Pengguna menekan tombol <i>filter</i></li> <li>- Menekan kolom <i>from date</i></li> <li>- Memilih tanggal '04-01-2025'</li> <li>- Menekan kolom <i>to date</i></li> <li>- Memilih tanggal '04-02-2025'</li> <li>- Menekan kolom status</li> <li>- Memilih status 'Waiting'</li> <li>- Menekan tombol 'Apply'</li> </ul>	<ul style="list-style-type: none"> <li>- Data yang di tampilkan pada halaman <i>bulk upload</i> sesuai dengan nilai yang di isikan pada kolom di <i>pop up filter</i></li> </ul>		Berhasil
TC26	Verifikasi bahwa pengguna akan di arahkan kembali ke halaman <i>bulk upload</i> setelah menekan tombol 'Remove Filter'	<ul style="list-style-type: none"> <li>- Pengguna ingin menghapus <i>filter</i> yang sudah di terapkan</li> </ul>	<ul style="list-style-type: none"> <li>- Pengguna menekan tombol 'Remove Filter'</li> </ul>	<ul style="list-style-type: none"> <li>- Pengguna akan di arahkan ke halaman <i>bulk upload</i></li> </ul>		Berhasil
TC27	Verifikasi bahwa pengguna dapat melihat <i>pop up</i> setelah menekan tombol 'Add Data Upload' pada halaman <i>bulk upload</i>	<ul style="list-style-type: none"> <li>- Pengguna sudah berada di halaman <i>bulk upload</i></li> <li>- Pengguna ingin menambahkan data baru</li> </ul>	<ul style="list-style-type: none"> <li>- Pengguna menekan tombol 'Add Data Upload'</li> <li>- <i>Pop up</i> akan muncul</li> </ul>	<ul style="list-style-type: none"> <li>- Pengguna dapat melihat <i>pop up</i> yang berisi kolom untuk menambahkan data</li> </ul>		Berhasil
TC28	Verifikasi bahwa pengguna akan mendapatkan pesan kesalahan setelah menekan tombol <i>submit</i> dan pengguna tidak mengisi kolom <i>name</i> pada <i>pop up add data upload</i>	<ul style="list-style-type: none"> <li>- Pengguna ingin menambahkan data baru</li> </ul>	<ul style="list-style-type: none"> <li>- Menekan tombol 'Submit'</li> </ul>	<ul style="list-style-type: none"> <li>- Pengguna akan mendapatkan pesan kesalahan pada bagian bawah kolom</li> </ul>		Berhasil

TC29	Verifikasi bahwa pengguna mendapatkan pemberitahuan setelah menekan tombol 'Submit' pada <i>pop up add data upload</i>	- Pengguna ingin menambahkan data baru	- Pengguna menekan kolom <i>name</i> - Memasukkan 'Syifa' pada kolom <i>name</i> - Menekan tombol 'Submit'	- Pengguna akan menerima pemberitahuan jika data berhasil ditambahkan, dan data tersebut akan tampil di bagian paling atas tabel		Berhasil
TC30	Verifikasi bahwa pengguna akan di arahkan ke halaman <i>bulk upload</i> setelah menekan tombol 'Cancel' pada <i>pop up add data upload</i>	- Pengguna ingin membatalkan proses penambahan data baru - Pengguna berada di tampilan <i>pop up</i> tambah data	- Pengguna menekan tombol 'Cancel'	- Pengguna akan di arahkan ke halaman <i>bulk upload</i>		Berhasil
TC31	Verifikasi bahwa pengguna dapat melakukan <i>approve</i> dengan menekan tombol 'Approve' pada halaman <i>bulk upload</i>	- Pengguna ingin melakukan <i>approval</i> (menyetujui)	- Pengguna berada di halaman <i>bulk upload</i> - Menekan tombol 'Approve'	- Diarahkan kembali ke halaman <i>bulk upload</i> dan <i>icon</i> akan berubah menjadi warna hijau		Gagal
TC32	Verifikasi bahwa pengguna dapat melakukan <i>reject</i> dengan menekan tombol 'Reject'	- Pengguna sudah berada di halaman <i>bulk upload</i> - Pengguna ingin melakukan <i>reject</i> (menolak)	- Menekan tombol 'Reject' - Akan muncul <i>pop up</i> konfirmasi - Menekan tombol 'Delete'	- Diarahkan kembali ke halaman <i>bulk upload</i> dan <i>icon</i> akan menjadi warna merah		Gagal
Halaman Bulk Upload Detail						
TC33	Verifikasi bahwa pengguna akan di arahkan ke halaman detail <i>bulk upload</i> setelah menekan tombol 'Detail'	- Pengguna ingin melihat rincian informasi data	- Pengguna menekan tombol 'Detail' pada data 'OTO_SOLO_Syifa_050225134403'	- Pengguna akan di arahkan ke halaman <i>bulk upload detail</i>		Berhasil



TC34	Verifikasi bahwa pengguna dapat melihat <i>pop up</i> setelah menekan tombol 'Add Data' pada halaman <i>bulk upload detail</i>	<ul style="list-style-type: none"> <li>- Pengguna sudah berada di halaman <i>bulk upload detail</i></li> <li>- Pengguna ingin menambahkan data</li> </ul>	<ul style="list-style-type: none"> <li>- Pengguna menekan tombol 'Add Data'</li> <li>- <i>Pop up</i> akan muncul</li> </ul>	- Pengguna dapat melihat <i>pop up</i> yang berisi kolom untuk menambahkan data		Berhasil
TC35	Verifikasi bahwa pengguna mendapatkan pesan kesalahan jika menekan tombol 'Submit' tanpa mengisi kolom yang tersedia di <i>pop up add data</i>	<ul style="list-style-type: none"> <li>- Pengguna ingin menambahkan data pada <i>bulk upload detail</i></li> </ul>	- Menekan tombol 'Submit'	- Pengguna akan mendapatkan pesan kesalahan pada bagian bawah kolom		Gagal
TC36	Verifikasi bahwa pengguna mendapatkan pesan kesalahan jika mengisi kolom pada <i>pop up add data</i> dengan format yang tidak sesuai	<ul style="list-style-type: none"> <li>- Pengguna sudah berada di halaman <i>bulk upload detail</i></li> <li>- Pengguna ingin menambahkan data</li> </ul>	<ul style="list-style-type: none"> <li>- Menekan kolom <i>merchant transaction ID</i></li> <li>- Memasukan '1' pada kolom <i>merchant transaction ID</i></li> <li>- Menekan kolom <i>user code</i></li> <li>- Memasukan 'A13' pada kolom <i>user code</i></li> <li>- Menekan kolom <i>username</i></li> <li>- Memasukan 'Syifa' pada kolom <i>username</i></li> <li>- Menekan kolom <i>customer ID</i></li> <li>- Memasukan 'B13' pada kolom <i>customer ID</i></li> <li>- Menekan kolom <i>total amount</i></li> <li>- Memasukan total amount dengan format yang salah pada kolom <i>total amount</i></li> <li>- Menekan kolom <i>period</i></li> <li>- Memasukan <i>period</i> dengan format yang salah pada kolom <i>period</i></li> </ul>	- Pengguna akan mendapatkan pesan kesalahan pada bagian bawah kolom		Berhasil

TC37	Verifikasi bahwa pengguna mendapatkan pemberitahuan setelah menekan tombol 'Submit' pada <i>pop up add data</i>	<ul style="list-style-type: none"> <li>- Pengguna ingin menambahkan data baru</li> <li>- Pengguna berada di tampilan <i>pop up</i> tambah data</li> </ul>	<ul style="list-style-type: none"> <li>- Menekan kolom <i>merchant transaction ID</i></li> <li>- Memasukkan '1' pada kolom <i>merchant transaction ID</i></li> <li>- Menekan kolom <i>user code</i></li> <li>- Memasukkan 'A13' pada kolom <i>user code</i></li> <li>- Menekan kolom <i>username</i></li> <li>- Memasukkan 'Syifa' pada kolom <i>username</i></li> <li>- Menekan kolom <i>customer ID</i></li> <li>- Memasukkan 'B13' pada kolom <i>customer ID</i></li> <li>- Menekan kolom total <i>amount</i></li> <li>- Memasukkan '1200000' pada kolom total <i>amount</i></li> <li>- Menekan kolom <i>period</i></li> <li>- Memasukkan '2' pada kolom <i>period</i></li> <li>- Menekan tombol "Submit"</li> </ul>	- Pengguna akan menerima pemberitahuan apakah berhasil menambahkan data atau tidak		Berhasil
TC38	Verifikasi bahwa pengguna akan di arahkan ke halaman <i>bulk upload detail</i> setelah menekan tombol 'Cancel' pada <i>pop up add data</i>	<ul style="list-style-type: none"> <li>- Pengguna ingin membatalkan proses penambahan data baru</li> </ul>	<ul style="list-style-type: none"> <li>- Pengguna menekan tombol 'Cancel'</li> </ul>	- Pengguna akan di arahkan ke halaman <i>bulk upload detail</i>		Berhasil
Halaman Menu Profile						
TC39	Verifikasi bahwa pengguna akan di arahkan ke halaman <i>change password</i> setelah memilih menu 'Change Password' pada bagian menu <i>profile</i>	<ul style="list-style-type: none"> <li>- Pengguna ingin mengubah kata sandi</li> </ul>	<ul style="list-style-type: none"> <li>- Menekan menu <i>profile</i></li> <li>- Memilih <i>change password</i></li> </ul>	- Pengguna akan di arahkan ke halaman <i>change password</i>		Berhasil
TC40	Verifikasi bahwa pengguna mendapatkan pesan kesalahan jika mengisi kolom pada <i>change password</i> dengan format yang tidak sesuai	<ul style="list-style-type: none"> <li>- Pengguna ingin mengubah kata sandi</li> </ul>	<ul style="list-style-type: none"> <li>- Memasukkan <i>old password</i> pada kolom <i>old password</i></li> <li>- Memasukkan <i>new password</i> dengan format yang salah pada kolom <i>new password</i></li> <li>- Memasukkan <i>confirm new password</i> dengan format yang salah pada kolom <i>confirm new password</i></li> </ul>	- Pengguna akan mendapatkan pesan kesalahan pada bagian bawah kolom		Berhasil

TC41	Verifikasi bahwa pengguna mendapatkan pemberitahuan setelah menekan tombol 'Edit' pada halaman <i>change password</i>	- Pengguna ingin mengubah kata sandi	<ul style="list-style-type: none"> <li>- Pengguna ingin kembali ke halaman <i>login</i></li> <li>- Pengguna menekan kolom <i>old password</i></li> <li>- Memasukan 'Test_1234' pada kolom <i>old password</i></li> <li>- Pengguna menekan kolom <i>new password</i></li> <li>- Memasukan 'Test_12345' pada kolom <i>new password</i></li> <li>- Pengguna menekan kolom confirm <i>new password</i></li> <li>- Memasukan 'Test_12345' pada kolom <i>confirm new password</i></li> <li>- Menekan tombol 'Edit'</li> </ul>	- Pengguna akan menerima pemberitahuan apakah berhasil atau tidak		Berhasil
TC42	Verifikasi bahwa pengguna akan di arahkan ke halaman <i>login</i> setelah memilih menu 'Logout' pada bagian menu <i>profile</i>	- Pengguna ingin keluar dari website	- Menekan tombol 'Logout'	- Pengguna akan di arahkan ke halaman <i>login</i>		Berhasil