

EASY BIKE DATABASE MENAGEMENT SOFTWARE


ইউজার ইন্টারফেসঃ


লগইন পহেজঃ

Login Form

User ID

Password

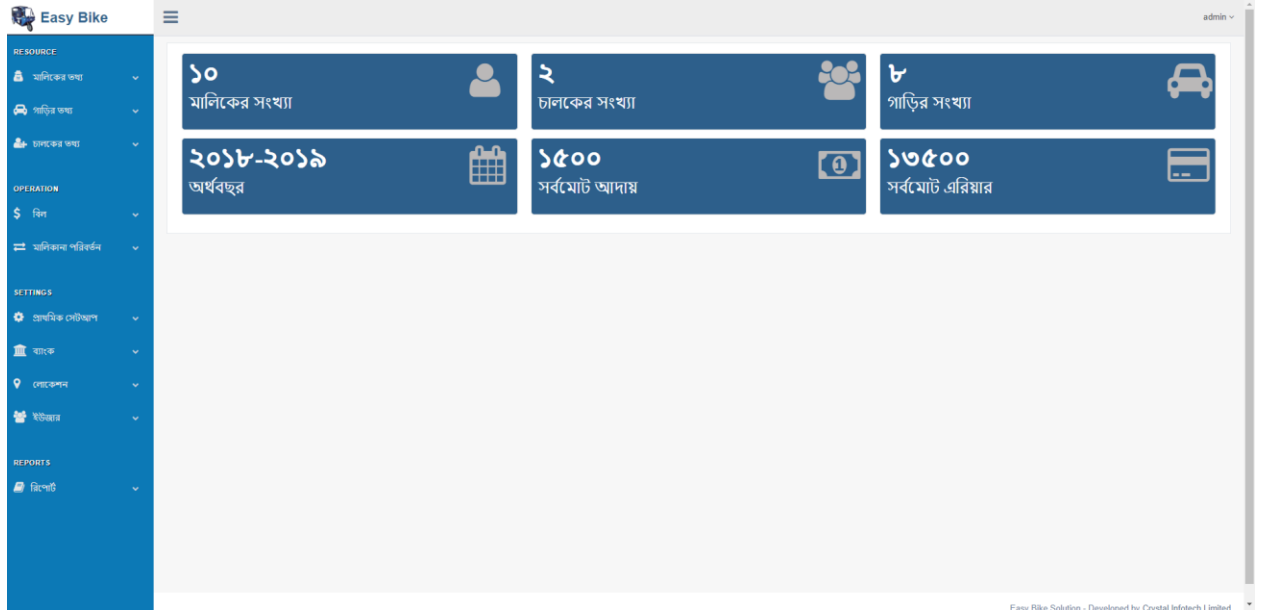
 Log in

 Crystal InfoTech Limited

©2018 All Rights Reserved. Crystal InfoTech Limited.
[Privacy and Terms](#)

ইউজার ড্যাশবোর্ড

লগইন করার পর এই ড্যাশবোর্ড আসবে। এখানে একনজরে মোট মালিকের সংখ্যা, চালকের সংখ্যা, গাড়ির সংখ্যা, বর্তমান অর্থবছর, সর্বমোট আদায় এবং সর্বমোট এরিয়ার দেখাবে।



প্রাথমিক সেটআপঃ

সফটওয়্যার চালুর পর প্রথমে কিছু সেটআপ করতে হবে। যা নমুনা বসিতারতি দেয়া হলো।

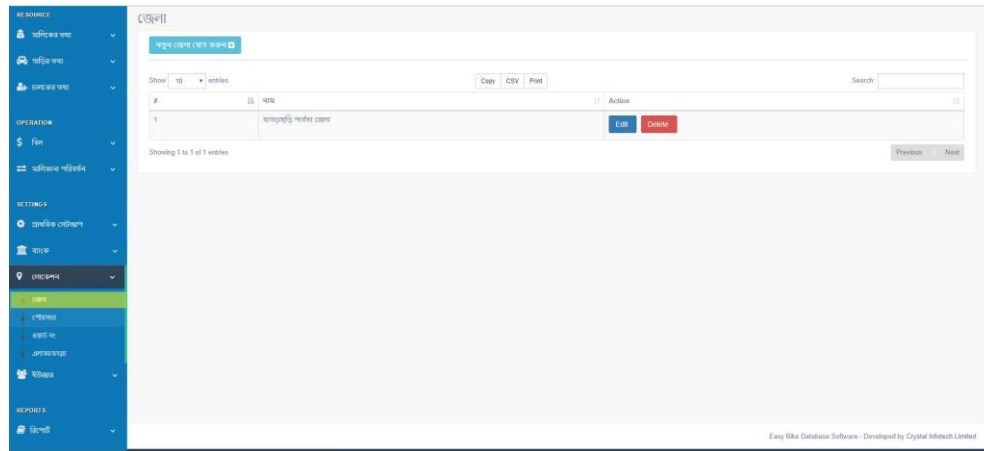
পৌরসভার নামঃ

এই ফরমে পৌরসভার নাম দিতে হবে।

The screenshot shows the 'Easy Bike' setup screen. The title is 'পৌরসভা' (Municipality). There is a text input field with the placeholder 'খানকুন্ডি পৌরসভা' (Khanakundi Municipality). Below the field is a green 'Submit' button. The sidebar menu is visible on the left, with the 'অর্থবছর সেটিংস' (Fiscal Year Settings) option highlighted in red.

জলোঃ

এই পহেঁজে সকল জলোর তথ্য দখো যাবে।



নতুন জলো যোগ করাঃ

প্রাথমিক অবস্থায় এই ফর্ম খালি থাকবে। ইউজারকে জেনো যাোগ করতে হবে।

Add New Division

✕

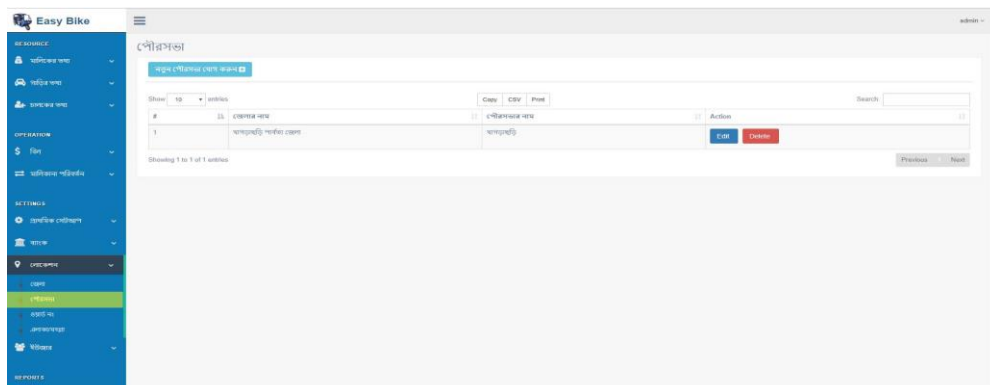
নাম *

Cancel

OK

পৌরসভার তথ্যঃ

এই ফরমে পৌরসভার নাম দিতে হবে।



নতুন পৌরসভার তথ্য যোগ করাঃ

পৌরসভার নাম না থাকলে প্রথমে জেলার নাম সলিফেক্ট করে পররে ড্রপডাউনে পৌরসভার নাম যোগ করতে হবে।

Add New SubDivision

জেলার নাম *

খাগড়াছড়ি পার্বত্য জেলা

পৌরসভার নাম *

CancelOK

সকল ওয়ার্ডের তথ্যঃ

Easy Bike

admin

RE SOURCE

অটোমোবাইল তথ্য

পাড়ার তথ্য

চাকরির তথ্য

OPERATION

বিল

অনুলিপি প্রদান

SETTINGS

প্রাথমিক সেটিংস

বাস্তব

সেটআপ

জেলা

পৌরসভা

ওয়ার্ড নং

একক/সংস্থা

ইউজার

REPORTS

ওয়ার্ড নং

নতুন ওয়ার্ড নং যোগ করুন

Show 10 entries

Copy CSV Print

Search:

#	জেলা নাম	পৌরসভার নাম	ওয়ার্ড নং	Action
1	আগতুমুড়ি পার্বত্য জেলা	আগতুমুড়ি	১	Edit Delete
2	আগতুমুড়ি পার্বত্য জেলা	আগতুমুড়ি	২	Edit Delete
3	আগতুমুড়ি পার্বত্য জেলা	আগতুমুড়ি	৩	Edit Delete
4	আগতুমুড়ি পার্বত্য জেলা	আগতুমুড়ি	৪	Edit Delete
5	আগতুমুড়ি পার্বত্য জেলা	আগতুমুড়ি	৫	Edit Delete
6	আগতুমুড়ি পার্বত্য জেলা	আগতুমুড়ি	৬	Edit Delete
7	আগতুমুড়ি পার্বত্য জেলা	আগতুমুড়ি	৭	Edit Delete
8	আগতুমুড়ি পার্বত্য জেলা	আগতুমুড়ি	৮	Edit Delete
9	আগতুমুড়ি পার্বত্য জেলা	আগতুমুড়ি	৯	Edit Delete
10	আগতুমুড়ি পার্বত্য জেলা	আগতুমুড়ি	10	Edit Delete

Showing 1 to 10 of 10 entries

PreviousNext

নতুন ওয়ার্ডের তথ্য সংযোজনঃ

×

Add New Ward

জেলার নাম *

খাগড়াছড়ি পার্বত্য জেলা

▼

পৌরসভার নাম *

খাগড়াছড়ি

▼

ওয়ার্ড নং *

Cancel

OK

সকল এলাকা/ মহল্লার তথ্যঃ

Easy Bike

admin

নতুন গ্রাম/মহল্লা যোগ করুন

#	জেলার নাম	পৌরসভার নাম	ওয়ার্ড নং	গ্রাম/মহল্লা	Action
1	আসতুমতি পার্বত্য জেলা	আসতুমতি	১	সিদ্ধিবালা	Edit Delete
2	আসতুমতি পার্বত্য জেলা	আসতুমতি	১	বহু-পুড়িয়া	Edit Delete
3	আসতুমতি পার্বত্য জেলা	আসতুমতি	১	নারায়ণাইয়া	Edit Delete
4	আসতুমতি পার্বত্য জেলা	আসতুমতি	১	হু-বিঠর বাজার	Edit Delete
5	আসতুমতি পার্বত্য জেলা	আসতুমতি	২	কলোয়গেইয়া	Edit Delete
6	আসতুমতি পার্বত্য জেলা	আসতুমতি	২	মোহাম্মদপুর	Edit Delete
7	আসতুমতি পার্বত্য জেলা	আসতুমতি	২	কলোয়গেইয়া	Edit Delete
8	আসতুমতি পার্বত্য জেলা	আসতুমতি	২	মেজুরবাগান	Edit Delete
9	আসতুমতি পার্বত্য জেলা	আসতুমতি	২	কলোয়গেইয়া	Edit Delete
10	আসতুমতি পার্বত্য জেলা	আসতুমতি	২	মাইলিগল	Edit Delete

নতুন এলাকা বা মহল্লার তথ্য সংযোজনঃ

Add New Area

জেলার নাম *

পৌরসভার নাম *

ওয়ার্ড নং*

গ্রাম/মহল্লা *

Cancel

OK

অর্থবছর স্টেআপঃ

সফটওয়্যার চালুর পর যাই অর্থবছর থাকে সফটওয়্যার চালু করার ইচ্ছা হবে একবারই সেই অর্থবছর দিতে হবে। পরবর্তীতে আর কখনো অর্থবছর স্টেআপ করা লাগবে না। বালি জনোরটেরে সাথে সাথে অর্থবছর অটোমেটিকলি পরিবর্তন হবে।

Easy Bike

admin

RESOURCE

অন্যদের অর্থ

অর্থের অর্থ

অর্থের অর্থ

OPERATION

বিল

অর্থের পরিবর্তন

SETTINGS

গ্রাফিক সেটিংস

স্টেআপ

অর্থ বছর

রেজিস্ট্রেশন ফি

কন্স ফি

সার্ভিস

REPORTS

রিপোর্ট

অর্থ বছর

অর্থ বছর

2018

2019

Submit

রেজিস্ট্রেশন ফি

রেজিস্ট্রেশন ফি এই ফরমে পরিবর্তন করা যাবে। পৌরপরিষদরে সিদ্ধান্ত অনুযায়ী যো অর্থবছরে যো নবিন্ধন ফি ধার্য করা হবো সেটো এখানে Save করতে হবো।

The screenshot shows the 'Easy Bike' web application interface. On the left is a blue sidebar menu with categories: 'RE SOURCE' (containing 'হাসিলের তথ্য', 'পাড়ির তথ্য', 'চালকের তথ্য'), 'OPERATION' (containing 'বিল', 'হাসিলের পরিবর্তন'), and 'SETTINGS' (containing 'গ্রামমিত সেটআপ', 'স্টেশন', 'অর্থ বছর', 'রেজিস্ট্রেশন ফি' (highlighted with a red box), 'কার্ড ফি', 'সারচার্জ', 'বাস্তব', 'সেটকপন', 'ইউজার'). The main content area is titled 'রেজিস্ট্রেশন ফি' and contains a form with a label 'রেজিস্ট্রেশন ফি' and a text input field with the value '1500'. Below the input field is a green 'Submit' button. The top right corner shows the user 'admin'.

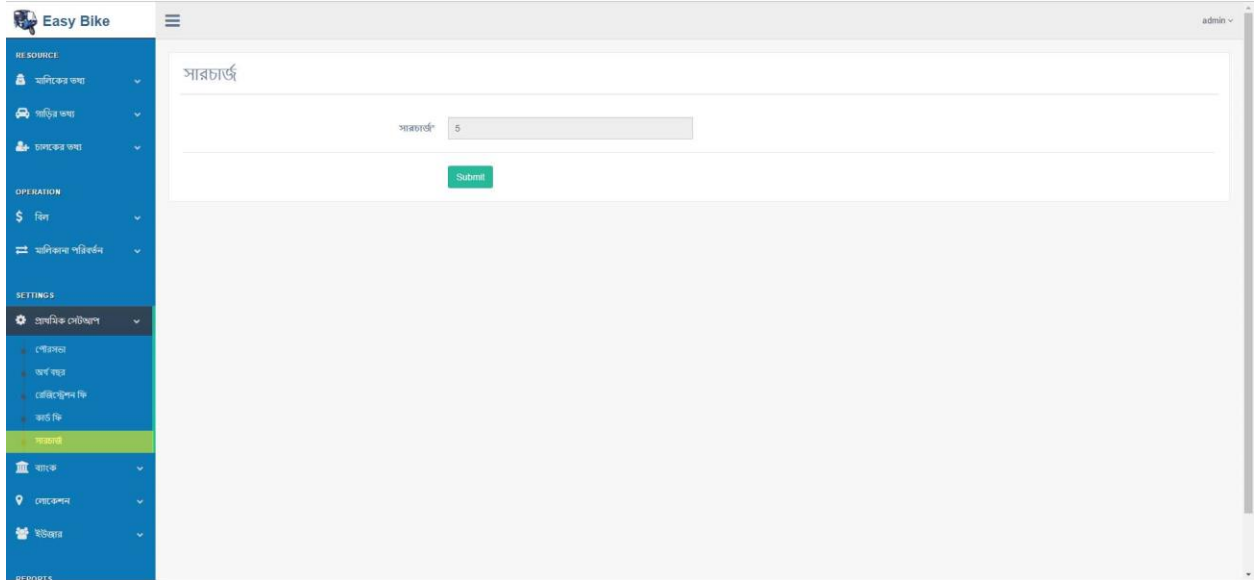
কার্ড ফি

কার্ড ফি এই ফরমে পরিবর্তন করা যাবে। পৌরপরিষদরে সিদ্ধান্ত অনুযায়ী যো অর্থবছরে যো কার্ড ফি ধার্য করা হবো সেটো এখানে Save করতে হবো।

The screenshot shows the 'Easy Bike' web application interface. On the left is a blue sidebar menu with categories: 'RE SOURCE' (containing 'হাসিলের তথ্য', 'পাড়ির তথ্য', 'চালকের তথ্য'), 'OPERATION' (containing 'বিল', 'হাসিলের পরিবর্তন'), and 'SETTINGS' (containing 'গ্রামমিত সেটআপ', 'স্টেশন', 'অর্থ বছর', 'রেজিস্ট্রেশন ফি', 'কার্ড ফি' (highlighted with a red box), 'সারচার্জ', 'বাস্তব', 'সেটকপন', 'ইউজার'). The main content area is titled 'ড্রাইভার কার্ড ফি' and contains a form with a label 'কার্ড ফি' and a text input field with the value '300'. Below the input field is a green 'Submit' button. The top right corner shows the user 'admin'.

সারচার্জ

সারচার্জ এই ফরমে পরিবর্তন করা যাবে। পণ্যেরপরষিদরে সর্দিধান্ত অনুযায়ী য়ে অর্থবছরে য়ে সারচার্জ ধার্য করা হব়ে সটো এখানে Save করত়ে হব়ে।



Easy Bike

admin

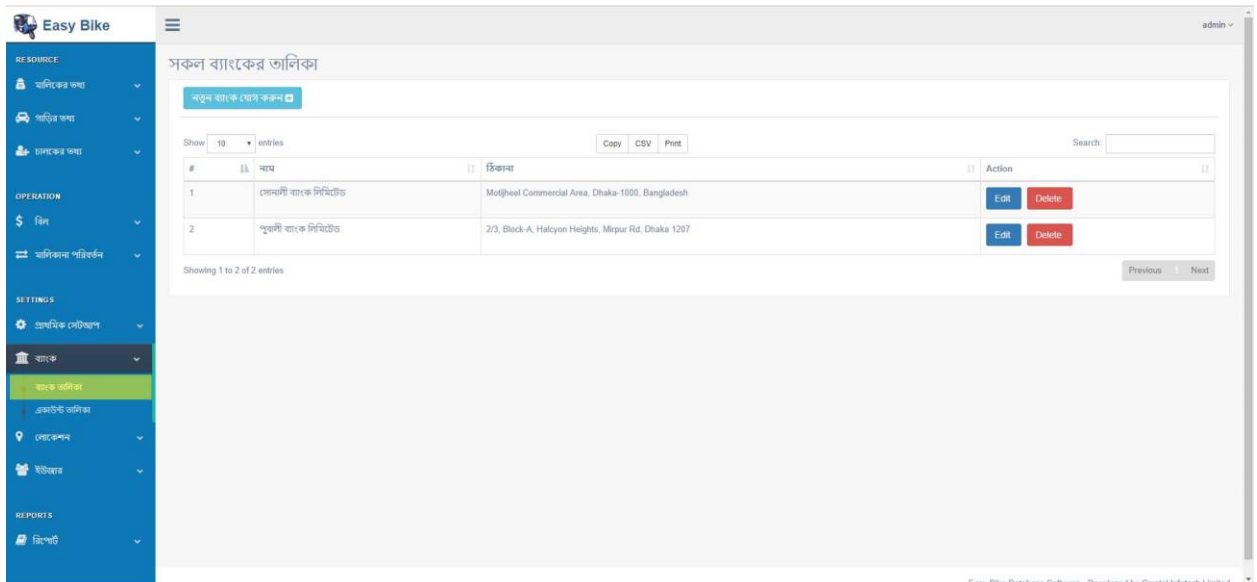
সারচার্জ

সারচার্জ: 5

Submit

ব্যাংকরে তথ্যঃ

এই ফরমে য়ে সকল ব্যাংক্রে গ্রাহক টাকা জমা দব়িনে সইে সকল ব্যাংকরে তথ্য য়োগ করত়ে হব়ে।



Easy Bike

admin

সকল ব্যাংকের তালিকা

নতুন ব্যাংক যোগ করুন

Show: 10 entries Copy CSV Print Search:

#	নাম	ঠিকানা	Action
1	সেন্দনী ব্যাংক লিমিটেড	Mollheel Commercial Area, Dhaka-1000, Bangladesh	Edit Delete
2	পুন্ডলী ব্যাংক লিমিটেড	2/3, Block-A, Halcyon Heights, Mirpur Rd, Dhaka 1207	Edit Delete

Showing 1 to 2 of 2 entries

Previous Next

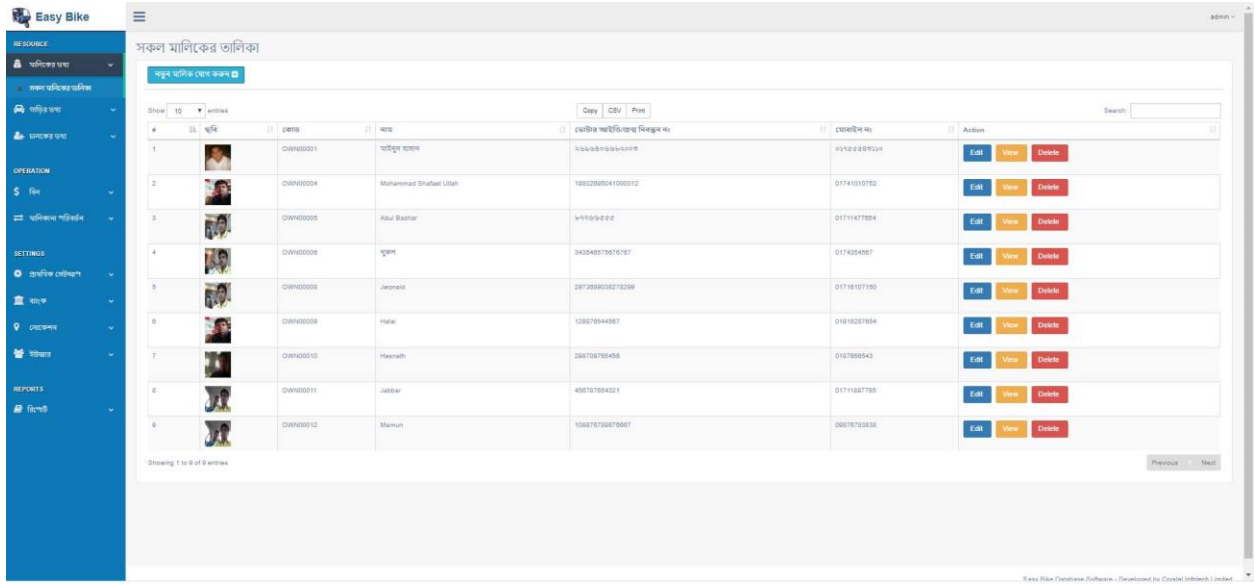
Easy Bike Database Software - Developed by Crystal Infotech Limited

ব্যাংকরে হিসাবরে তথ্যঃ

ব্যাংকরে তথ্য দয়োর পর ব্যাংকরে হিসাবরে তথ্য এই ফরমে দতি়ে হব়ে।

মালকিরে তথ্যঃ

এই পাইজে সকল মালিকের তথ্য পাওয়া যাবে। একজন ইউজার চাইলেই নতুন মালিক Add, Edit or Delete করতে পারবেন।



নতুন মালিকিরে তথ্য সংযোজন করাঃ

নতুন মালিকি সংযোজন করার ফরমা।

Add New Record

নাম *

পিতা/স্বামীর নাম *

মাতার নাম *

রক্তের গ্রুপ *

জন্ম তারিখ *

dd—yyyy

ডাক্তার আইডি/জন্ম নিবন্ধন নং *

হেলিং মধুর *

মোবাইল নং *

বর্তমান ঠিকানা *

--- জেলা ---

--- পৌরসভা ---

--- ওয়ার্ড নং ---

--- গ্রাম/ঘরানা ---

স্থায়ী ঠিকানা * ☐ একই

আপনোত্ত ছবি *

(MAX: 50KB)

Cancel OK