

MANUAL BOOK

KULSO KULINER SOTO

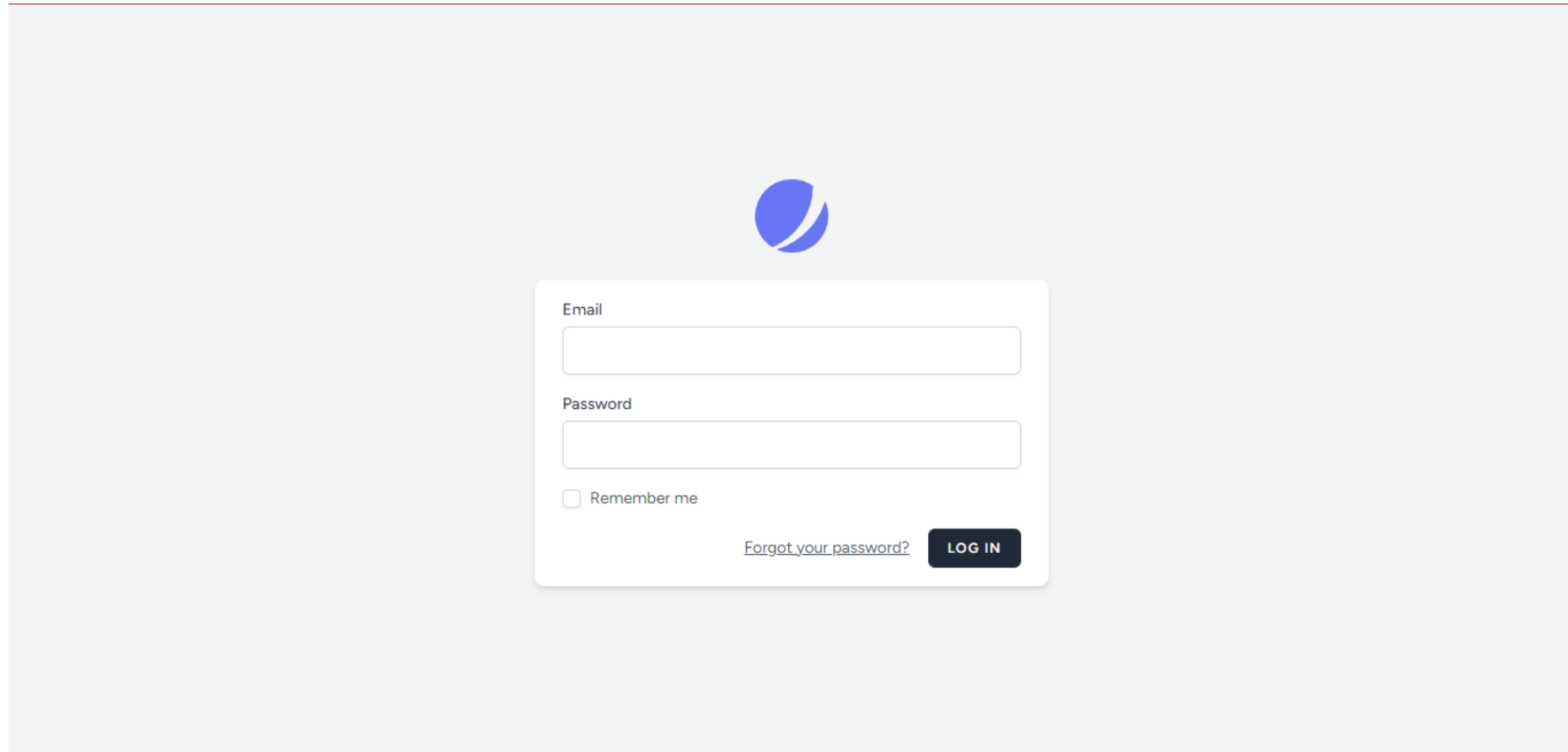


Pengenalan Aplikasi

- KULSO atau yang dikenal dengan nama KULINER SOTO adalah suatu aplikasi yang dirancang untuk Order atau pesan makanan seperti soto, lontong opor, dan sebagainya. Aplikasi ini dibangun berbasis website Bahasa pemrograman yang dipergunakan dalam aplikasi ini adalah PHP (Hypertext Preprocessor) dengan Framework Laravel, MySQL sebagai aplikasi database, serta Bootstrap untuk mempercantik tampilan. Aplikasi ini belum di hosting, maka aplikasi ini hanya dapat diakses pada komputer atau perangkat local.

Memulai Aplikasi

- 1. Buka aplikasi browser di laptop/PC (Firefox, Chrome, Edge, dll) dengan cara double-click icon di laptop/PC.
- 2. Buka project KULSO melalui VS CODE pastikan My Sql sudah menyala, lalu buka terminal dan jalankan perintah php artisan serve. Buka link <http://127.0.0.1:8000/> pada browser



- 3. Maka akan muncul form login ke system, masukan username dan password untuk masuk ke dalam aplikasi (username/email :amikoso55@gmail.com, password:amikoso55)



Email

amikoso55@gmail.com

Password

.....


☐ Remember me


[Forgot your password?](#)


LOG IN


- 4. Berikut tampilan dashboard sistem apabila pengguna berhasil login


Kulso


 **Amikoso**
admin


 Dashboard


 Order


 Elements ▾


 Widgets


 Forms


 Tables


 Charts


 Pages ▾




 Message ▾

 Notificatin ▾


 Amikoso ▾




Hari Ini Terjual
12 Porsi



Total Terjual
50 Porsi




Hari Ini PendaPatan
RP 400000




Total PendaPatan
RP 800000

Menu Makanan



Show All

Menu Makanan



Show All

- MELIHAT , MENAMBAH, MENGHAPUS , MENGEDIT ORDER MAKANAN
- Jika ada user ingin memesan khusus untuk system ini nantinya akan dikelola oleh Admin yang akan mencatat secara website.
- 1.Klik pada sidebar ‘Order’, maka akan muncul tampilan Order di aplikasi KULSO.

Kulso

Amikoso admin

Dashboard

Order

Elements

Widgets

Forms

Tables

Charts

Pages

Search



Message

Notificatin

Amikoso

Order

Tambah

#	Nama Makanan	Porsi	Tambahan	Pesan	Harga	Status	Aksi
1	Soto	4	Mendoan	Pedas	200000	Sudah Dibayar	 

© Your Site Name, All Right Reserved.

Designed By [HTML Codex](#)
Distributed By [ThemeWagon](#)

↑

- 2. Kemudian untuk menambah data barang klik ada didalam form tersebut

Tambah

untuk order yang

Kulso

Amikoso
admin

Dashboard

Order

Elements

Widgets

Forms

Tables

Charts

Pages

Search

Message

Notificatin

Amikoso

Order

Tambah


#	Nama Makanan	Porsi	Tambahan	Pesan	Harga	Status	Aksi
1	Soto	4	Mendoan	Pedas	200000	Sudah Dibayar	<div><div></div><div></div></div>

© Your Site Name, All Right Reserved.


Designed By [HTML Codex](#)
Distributed By [ThemeWagon](#)


- 3. Isi form Tambah Order yang sudah disediakan, lalu klik simpan


Kulso





Amikoso
admin


 Dashboard


 Order


 Elements ▼

 Widgets

 Forms


 Tables


 Charts


 Pages ▼

≡

Search

 Message ▼

 Notificatin ▼

 Amikoso ▼

Tambah Data Order

Nama Makanan

Lontong Opor

Porsi

2

Tambahan

Tahu

Pesan

Sedang

Harga

200000

Status

Belum Dibayar

Tambah

- 4. Untuk Edit Data Order klik tombol diedit, kemudian klik simpan.



lalu edit data yang akan

Kulso

Amikoso admin

DashboardOrderElementsWidgetsFormsTablesChartsPages

MessageNotificatinAmikoso

Edit Data Order

Nama Makanan

Soto

Porsi

2

Tambahan

Tahu

Pesan

Pedas

Harga

100000

Status

Sudah Dibayar

Simpan

Kulso





Amikoso admin

DashboardOrderElementsWidgetsFormsTablesChartsPages

MessageNotificatinAmikoso


Order

Tambah


#	Nama Makanan	Porsi	Tambahan	Pesan	Harga	Status	Aksi
1	Soto	2	Tahu	Pedas	100000	Sudah Dibayar	 
2	Lontong Opor	2	Tahu	Sedang	200000	Belum Dibayar	 

© Your Site Name, All Right Reserved. Designed By HTML Codex Distributed By ThemeWagon



- 5. Untuk menghapus Data Order, klik button  yang ada dikolom aksi, kemudian muncul konfirmasi Apakah Anda Yakin Menghapus Data?, apabila sudah yakin klik OK

Kulso

 Amikoso
admin

Dashboard

Order

Elements

Widgets

Forms

Tables






Charts

Pages

Search





127.0.0.1:8000 menyatakan
Apakah Anda Yakin Menghapus Data?

OkeBatal

Message   Notificatin   Amikoso 


Order

Tambah

#	Nama Makanan	Porsi	Tambahan	Pesan	Harga	Status	Aksi
1	Soto	2	Tahu	Pedas	100000	Sudah Dibayar	 
2	Lontong Opor	2	Tahu	Sedang	200000	Belum Dibayar	 

© Your Site Name, All Right Reserved.

Designed By [HTML Codex](#)
Distributed By [ThemeWagon](#)



- 6. Data sudah berkurang ,hapus data telah berhasil

Kulso

Amikoso admin

Dashboard

Order

Elements

Widgets

Forms

Tables

Charts

Pages

Search

Message

Notificatin

Amikoso

Order

Tambah


#	Nama Makanan	Porsi	Tambahan	Pesan	Harga	Status	Aksi
1	Soto	2	Tahu	Pedas	100000	Sudah Dibayar	<div><div></div><div></div></div>

© Your Site Name, All Right Reserved.

Designed By [HTML Codex](#)
Distributed By [ThemeWagon](#)

- 7. Jika ingin logout, klik ikon profil pada pojok kanan atas , lalu klik log out

Kulso



Amikoso
admin

Dashboard

Order

Elements

Widgets

Forms

Tables

Charts

Pages

Search

Message

Notificatin



Amikoso

My Profile

Settings


Log Out

Order

#	Nama Makanan	Porsi	Tambahan	Pesan	Harga	Status	Aksi
1	Soto	2	Tahu	Pedas	100000	Sudah Dibayar	 

© Your Site Name, All Right Reserved.

Designed By [HTML Codex](#)
Distributed By [ThemeWagon](#)



127.0.0.1:8000/logout