



# OFFICE365 + MICROSOFT技術 学習& ハンズオン

---

Time & Place

2018/05/02 (Wed) 13:00 ~ 16:00

名古屋大学図書館 ラーニングポッドA

Organized by

Microsoft Student Partners in Nagoya

# 目次

1. はじめに
2. Office365とは？
  1. 多くの人が思い浮かべるOffice365
  2. 実際の機能、利用用途
  3. 利用料金や活用・連携の仕方
3. Microsoft社における学生特典について
4. いろいろやってみよう（気軽に声掛けて下さい）例題あり!
5. 終わりに

# 1. はじめに

私たちの身近で Microsoft といえば・・・

WindowsやOffice（買い切り）がすぐに思い浮かぶと思います。

ですが、近年、実は様々なもの・ことに  
活用できるアプリケーションや技術も提供しています。  
(学生は結構お得に試せます！)

## 2. OFFICE 365について

### 1. Office365とは？

1. 多くの人が思い浮かべるOffice365
2. 実際の機能、利用用途
3. 利用料金や活用・連携の仕方

## 2. OFFICE 365 について

Office365とは？

多くの人が思い浮かべる  
Office365



Outlook



Word



Excel



PowerPoint



OneNote



Publisher  
(Windows  
PC のみ)



Access  
(Windows  
PC のみ)

これは、従来のOfficeです。

## 2 . OFFICE 365について

### Office 365 とは

Office 365 は、現代の働き方に最適なツールを集めたクラウドベースのサブスクリプション サービスです。Excel や Outlook などのアプリに加えて、OneDrive や Microsoft Teams などのクラウド サービスも利用できる Office 365 ならば、場所や使うデバイスを問わず誰もが創造性を発揮し、情報を共有することができます

引用元: <https://products.office.com/ja-JP/?omkt=ja-JP>

# OFFICE 365

Office 365の中身



Outlook



Word



Excel



PowerPoint



OneNote



Publisher  
(Windows  
PC のみ)



Access  
(Windows  
PC のみ)



Exchange



OneDrive



SharePoint



Skype for  
Business



Teams




Sway



Forms



Stream



Flow



PowerApps



学校デー  
タ同期



Bookings



Power BI

## 2. OFFICE 365について

### 1. 利用用途

とても多いので、今回は学生には特に嬉しい機能について説明します。



# おすすめ機能説明

1. Onedrive for business (クラウドストレージ)

**↑大学生等であれば、1TB無料！**

2. Microsoft Flow (入力フォーム機能等、多数)

IFTTTの様なサービス連携ツール。

**サンプルの動作例もご紹介します！**

# OFFICE 365

料金体系について



Outlook



Word



Excel



PowerPoint



OneNote



Publisher  
(Windows  
PC のみ)



Access  
(Windows  
PC のみ)



Exchange



OneDrive



SharePoint



Skype for  
Business



Teams




Sway



Forms



Stream



Flow



PowerApps



学校デー  
タ同期



Bookings



Power BI

# OFFICE 365

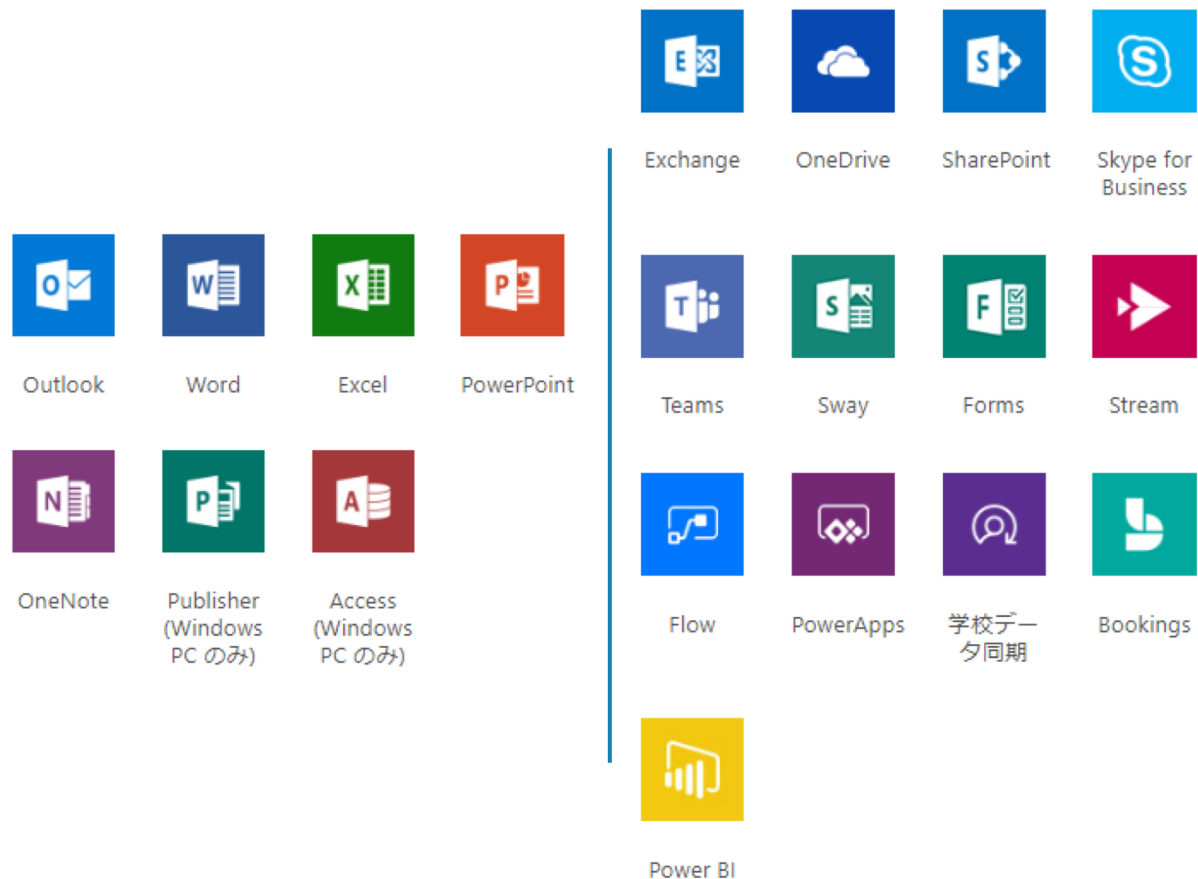
教育機関向け料金価格



**学生は無料です。**  
所属組織のライセンス契約毎にプランは異なりますが、OneDrive の1TBやMicrosoft Flow等は、どのプランでも利用可能です。

# OFFICE 365

詳細な料金等はこちら



<https://products.office.com/ja-jp/>

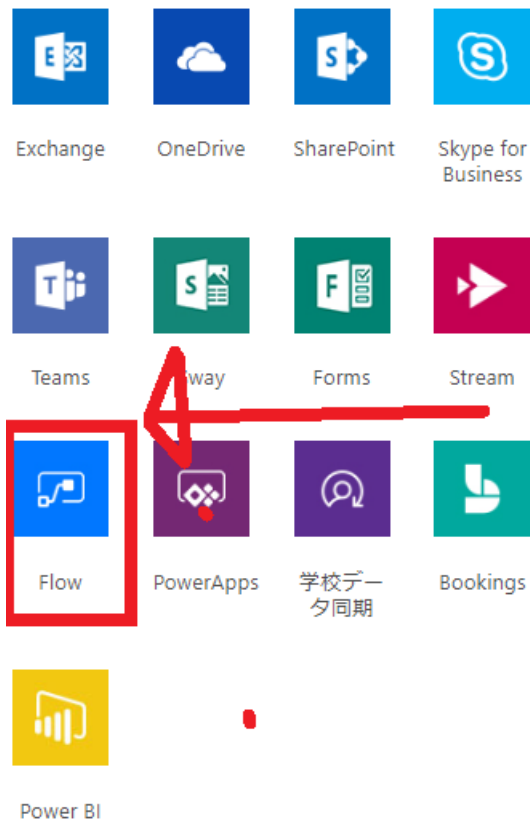
# OFFICE 365 のはじめかた

1. Office 365のセルフサインアップページにアクセス。  
<https://products.office.com/ja-jp/student/office-in-education>
2. 大学のac.jpで終わるメールアドレスでSignup（登録）する。
3. 完了！

**※OneDrive と OneDrive for business は別サービスです。**  
元々OneDriveを利用している場合、  
個人用OneDriveとは別のアカウントの容量が1TBとなります。

4. ブラウザ上でOffice365にログインしたい時は下記URLから。  
<https://portal.office.com>

# MICROSOFT FLOW を試してみよう



1. Office365にログインするとFlowのアイコンがあるので、選択。
2. OneDriveや他社クラウド、製品を組み合わせた連携テンプレートは下記URLから参照、活用可能。

<https://preview.flow.microsoft.com/ja-jp/search/?q=OneDrive>

**Slackとの連携もできます。**

<https://get.slack.help/hc/ja/articles/115002263563-Microsoft-%E8%A3%BD%E5%93%81%E3%81%A8-Slack-%E3%82%92%E9%80%A3%E6%90%BA%E3%81%95%E3%81%9B%E3%82%8B>

# 3. MICROSOFT社における学生特典

## 1. Microsoft社の製品

Outlook.com (誰でも利用できるフリーサービス)  
のメールBOX容量無制限。←これは全利用者対象。

や

Azure for Student (約\$100分のクーポン付与)

や

Microsoft製品の学割価格での購入(例: Office365等の学割)

や

Windows 10 Edu や Windows Server など...!!!

やってみよう！  
(ここから適宜自由)

気軽に質問してください！  
Don't hesitate to ask a question.

まずは、  
Office365にサインアップして  
OneDrive for business 1TB Get！？



# デモ動画

