



Javel

Manuel d'utilisation

Super Héros

Rappel, l'application est dédiée aux civils afin de déclarer les crimes etc. pour que les Avengers interviennent. Cette application permet également aux Avengers de mesurer leur efficacité.

I. Connexion

Pour pouvoir accéder à l'application, il faut se connecter via le formulaire de connexion ci-dessous :



Javel

Connexion

Email:

Mot de passe:

Me connecter

Inscription

Email*:

Mot de passe*:

Mot de passe*:

Civilité*:

Nom*:

Prénom*:

Adresse*:

Pays de résidence*:

Pays natal*:


Numéro de téléphone*:

Date de naissance*:

Inscription

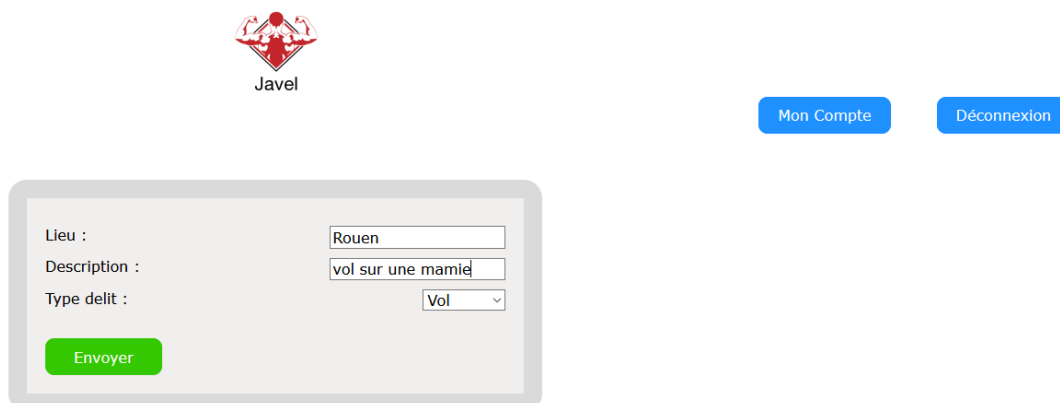
II. Accueil Super Héros

Une fois connecté, vous avez trois actions possibles.



Le bouton « Signaler un incident » :

Pour déclarer un incident, il faut remplir la ville où a lieu l'incident, une petite description et un type de délit à sélectionner dans le menu déroulant. Une fois validé l'incident va être examiné par un administrateur



Le bouton « Vos missions » :

Ici vous pourrez voir vos missions que l'on vous a attribuées.




Mon CompteDéconnexion

Liste des missions		
Titre	Nature	Actions
Vol	Sauvetage du monde	Voir

Le détail de la mission :

Une fois la mission finie, vous pouvez la clôturer.




Mon CompteDéconnexion

Informations de la mission "Vol"

Nature : Sauvetage du monde
Importance : Moyen
Gravité : Moyen

Description :
HELP CHATOUNET

Cloturer la mission



Mon CompteDéconnexion

Générer un rapport

Resultat :

Degat collaterel :

Affectation :

Envoyer

Le bouton « Vos rapport » :

Avec cet écran vous pourrez voir vos rapports envoyés et même les modifier.



Mon Compte

Déconnexion

Liste des rapports

Type de délit	Titre mission	Affectation	Interlocuteur	Résultat	Actions
Vol	Vol	IronMan	Massue	Top	Modifier