

## PROSES PLENO I

Volume 1 | Issue 1  
2017.05.12

---

### *Pendahuluan*

---

Tutorial ini adalah panduan singkat penggunaan salah satu aplikasi berbasis web Sekolah Pascasarjana untuk proses Sidang Pleno Tahap I. Proses yang dilakukan pada aplikasi ini berdasarkan pada Pedoman Operasi Baku (POB) SPS-IPB Tahun 2013 tentang Sidang Pleno. Namun demikian, secara singkat proses Pleno Tahap I **hanya** melibatkan **SPS-IPB** dan para **Dekan** untuk menentukan kandidat mahasiswa pascasarjana yang memiliki potensi untuk diteruskan pada proses seleksi berikutnya. Setelah Sidang Pleno I di mana seluruh kandidat mahasiswa pascasarjana telah ditetapkan dengan status **Teruskan/Pending/Tolak**, para Dekan selanjutnya bersama-sama program studi yang berada di bawahnya melakukan proses seleksi dengan memberikan status **Biasa/Percobaan/Tolak** untuk bahan Sidang Pleno II.

Seluruh pertanyaan, saran, masukan, dan kritik dapat dikirim ke alamat email SPS-IPB, yaitu [sps@apps.ipb.ac.id](mailto:sps@apps.ipb.ac.id) atau [pascasarjana@apps.ipb.ac.id](mailto:pascasarjana@apps.ipb.ac.id) dengan menuliskan identitas yang jelas.

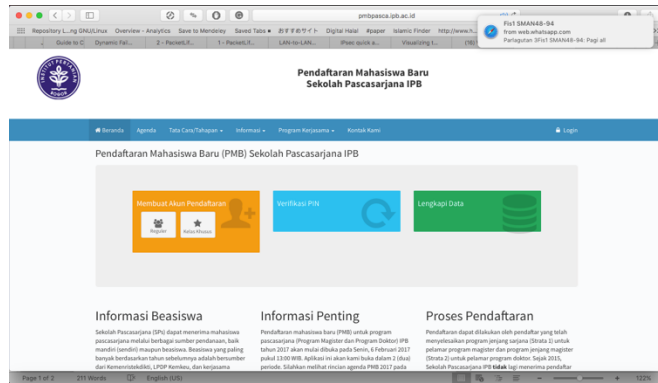
---

### *Halaman Muka dan Login*

---

Untuk melakukan proses Pleno I pada aplikasi PMB Online Pascasarjana IPB, terlebih dahulu harus mengunjungi alamat URL melalui Web Browser. Kita dapat menggunakan jenis web browser apa saja, seperti Internet Explorer, Mozilla, Firefox, Safari, atau Chrome. Silahkan kunjungi alamat aplikasi PMB Online Pascasarjana IPB (PMB OPI) di URL: <http://pmbpasca.ipb.ac.id>. Aplikasi ini dapat dikunjungi melalui koneksi Internet dari mana saja, seperti jaringan IPB atau jaringan koneksi Internet lainnya (Telkom, Indosat,

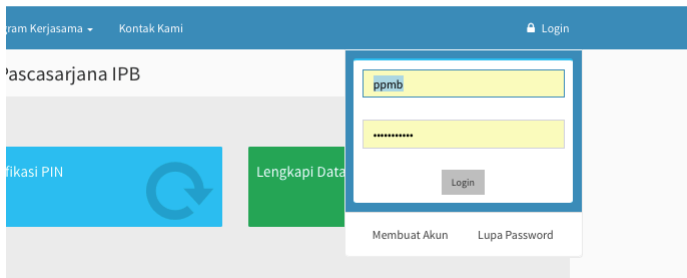
Telkomsel, XL, BOLT, Andomax Sinarmas, dan lainnya). Berikut ini adalah langkah-langkah untuk mengunjungi halaman muka PMB OPI dan Login:



Gambar 1. Halaman Muka PMB OPI

1. Kunjungi halaman PMB OPI di alamat URL: <http://pmbpasca.ipb.ac.id> (Gambar 1);
2. Pada bagian kanan atas, ada menu **LOGIN**, Silahkan pilih menu tersebut untuk masuk ke system (Gambar 2);
3. Setelah berhasil login menggunakan **user** dan **password** yang diberikan oleh SPs-IPB, maka akan tampil halaman awal proses Seleksi untuk Pleno 1 dan 2. Pada tutorial ini akan dipandu untuk proses **Pleno 1**. (Gambar 3)

#### Pendaftaran Mahasiswa Baru Sekolah Pascasarjana IPB



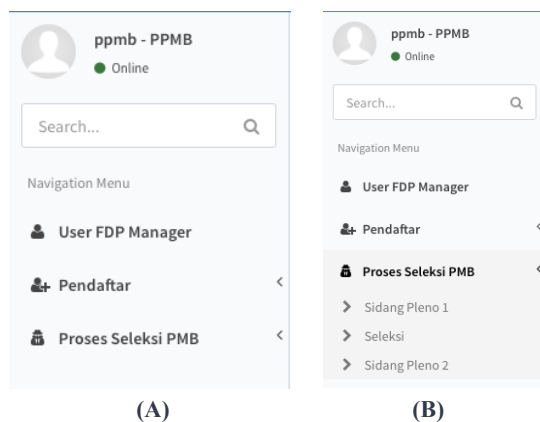
Gambar 2. Halaman Login PMB OPI



Gambar 3. Halaman Awal Proses Seleksi

### Proses Seleksi Pleno I

Setelah setiap pengguna berhasil login dan masuk ke halaman awal proses seleksi dengan sukses, maka dilanjutkan dengan proses seleksi melalui tahapan-tahapan berikut ini:



Gambar 4. Menu Sidebar Proses Seleksi PMB

1. Pada menu kiri (sidebar) terdapat 3 pilihan menu. Silahkan memilih menu **“Proses Seleksi PMB”** (Gambar 4[A]) dan selanjutnya akan muncul menu tambahan: Sidang Pleno 1, Seleksi, dan Sidang Pleno 2. (Gambar 4 [B])
2. Pilih menu **“Sidang Pleno 1”** dengan menekan tombol kiri *mouse* (*right-click*) dan tunggu beberapa saat akan muncul menu awal setiap fakultas untuk daftar calon mahasiswa yang akan diseleksi.

ppmb - PPMB  
Online

Sidang Pleno 1

Seleksi Penerimaan Mahasiswa Baru  
Sidang Pleno 1 Tahap 1

Daftar Mahasiswa Baru Hasil

FAPERTA FKH FPK FAPET FAHUTAN FATETA FMIPA FEM FEMA SPS

Bahan Pleno Excel Selesai menstatiskan

Keterangan Simbol: ▶ Teruskan ⏸ Pending ❌ Tolak

Show: 10 2

No	Nama	Strata	PS1	PS2	IPK	Akr	TPA	Action
1	Bajora Justicia	S2	TNH	BTL	3.42	B		<span style="color: green;">▶</span> <span style="color: orange;">⏸</span> <span style="color: red;">❌</span>
2	Megarani Hulya Dewi	S2	TNH	AGH	2.85	A		<span style="color: green;">▶</span> <span style="color: orange;">⏸</span> <span style="color: red;">❌</span>

**Gambar 5. Daftar Seluruh Fakultas dan Calon Mahasiswanya untuk user Admin**

FAPERTA FKH FPK FAPET FAHUTAN FATETA FMIPA FEM FEMA SPS

Bahan Pleno Excel Selesai menstatiskan

Keterangan Simbol: ▶ Teruskan ⏸ Pending ❌ Tolak

Show: 10 2

No	Nama	Strata	PS1	PS2	IPK	Akr	TPA	Action
1	Nur Rahmah Syarif Bando	S2	MIT	TEK	3.21	A		<span style="color: green;">▶</span> <span style="color: orange;">⏸</span> <span style="color: red;">❌</span>
2	Arief Suprpto Samad	S2	MIT	PWD	2.91	A		<span style="color: green;">▶</span> <span style="color: orange;">⏸</span> <span style="color: red;">❌</span>
3	Muhammad Daniel	S2	STK		3.47	B		<span style="color: green;">▶</span> <span style="color: orange;">⏸</span> <span style="color: red;">❌</span>
4	Nanda Fadhi	S2	STK	STT	3.58	B	511	<span style="color: green;">▶</span> <span style="color: orange;">⏸</span> <span style="color: red;">❌</span>
5	Ridolof Agustinus Ignatius Jermias	S2	STK	STT	3.55	C	405	<span style="color: green;">▶</span> <span style="color: orange;">⏸</span> <span style="color: red;">❌</span>
6	Khoenunisa	S2	STK	MAT	3.36	B		<span style="color: green;">▶</span> <span style="color: orange;">⏸</span> <span style="color: red;">❌</span>

**Gambar 6. Daftar Calon Mahasiswa FMIPA**

FAPERTA FKH FPK FAPET FAHUTAN FATETA FMIPA FEM FEMA SPS

Bahan Pleno Excel Selesai menstatiskan

Keterangan Simbol: ▶ Teruskan ⏸ Pending ❌ Tolak

Show: 10 2

No	Nama	Strata	PS1	PS2	IPK	Akr	TPA	Action
9	Cahyani Oktarina	S2	STK	STT	3.20	B		<span style="color: green;">▶</span> <span style="color: orange;">⏸</span> <span style="color: red;">❌</span>
10	Rezi Wahyuni	S2	STK	STT	3.13	A		<span style="color: green;">▶</span> <span style="color: orange;">⏸</span> <span style="color: red;">❌</span>

Nama  Pilih Semua PS1 PS2 Pilih Semua Akkr TPA Pilih Semua

Showing 1 to 10 of 160 entries

1 2 3 4 5 ... 16

**Gambar 7. Fasilitas Filter untuk Sidang Pleno 1**

Daftar Mahasiswa yang menunda tahun lalu

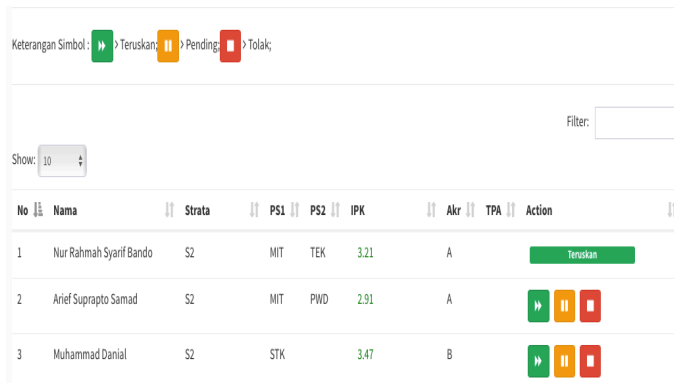
Filter:

Show: 10 2

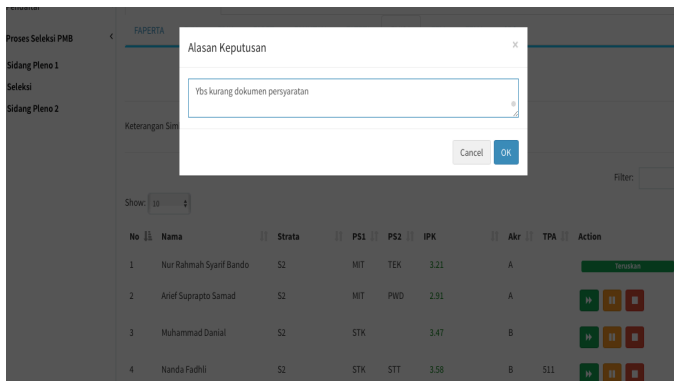
No	Nama	Strata	PS1	PS2	IPK	Akr	TPA	Action
1	Karuniawati Adis	S2	KIM		3.22	A		<span style="color: green;">▶</span>
2	Indiah Ratna Dewi	S2	KIM		3.09	A		<span style="color: green;">▶</span>
3	Khoiruz Zahra	S2	MAT		3.04	A		<span style="color: green;">▶</span>
4	Novita Fauziyah	S2	BOT		3.57	B	57313	<span style="color: orange;">⏸</span>
5	Pinandita Mufqi Rinaldi	S2	BSH		2.96	A		<span style="color: green;">▶</span>
6	Indri Widyastuti	S2	KOM		2.90	A		<span style="color: green;">▶</span>
7	Marsono	S3	STK		3.71	A	673	<span style="color: green;">▶</span>
8	Puput Cahya Ambarwati	S2	STK		3.56	A		<span style="color: green;">▶</span>

**Gambar 8. Daftar Mahasiswa yang Menunda Tahun Lalu**

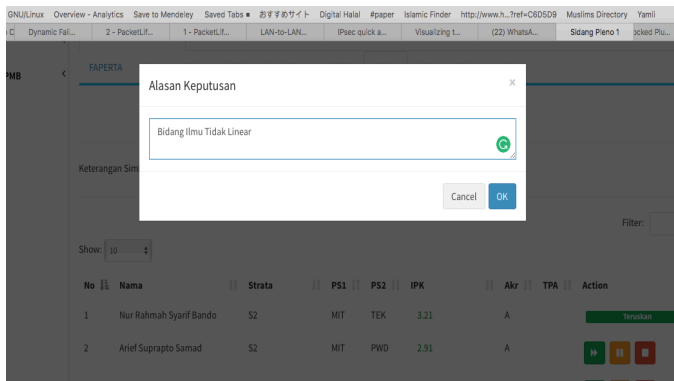
- Tutorial ini menggunakan **user PPMB** (Admin) sehingga seluruh fakultas dan calon mahasiswa akan muncul (**Gambar 5**). Untuk **user fakultas** akan disajikan daftar calon mahasiswa sesuai fakultasnya. **Catatan:** Mohon agar dicek kesesuaian daftar pada borang Excel (yang telah dibagikan tim PMB SPs-IPB atau diunduh oleh masing-masing fakultas) dengan daftar pada aplikasi online-nya.
- Dalam tutorial ini digunakan contoh FMIPA. **Gambar 6** adalah daftar calon mahasiswa pascasarjana (S2 dan S3) di fakultas MIPA. Ada 3 tombol dengan warna yang berbeda yang nantinya setiap pengguna diharuskan melakukan penekanan salah satu tombol saja, yaitu Tombol ▶ (TERUSKAN), ⏸ (PENDING), atau ❌ (TOLAK).
- Untuk mempermudah penyeleksian, aplikasi ini dilengkapi dengan **FILTER** berdasarkan **Nama, Strata, Prodi, IPK, Akreditasi, dan TPA (Gambar 7)**.
- Selain itu, jika Anda melakukan pergeseran ke bawah (*down-scroll*), aplikasi ini juga akan menginformasikan **Daftar Mahasiswa yang Menunda Tahun Lalu** dan juga disertai dengan fasilitas **FILTER (Gambar 8)**.
- Catatan:** Untuk Daftar Mahasiswa Menunda Tahun Lalu, Statusnya TIDAK DAPAT (JANGAN) diubah karena mereka telah diterima sebagai mahasiswa pascasarjana IPB dan telah melakukan proses Verifikasi tahun lalu.



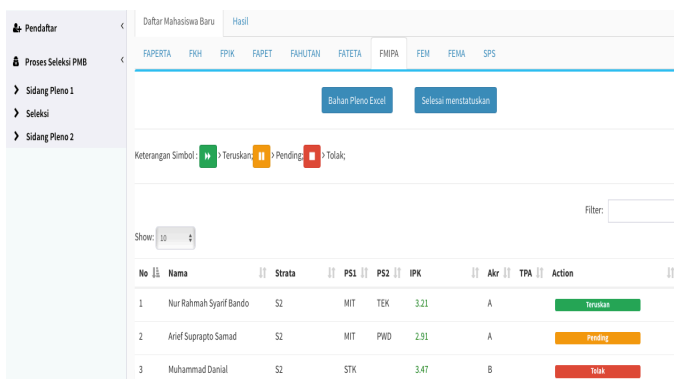
**Gambar 9. Perubahan status DITERUSKAN**



**Gambar 10. Perubahan status PENDING wajib menuliskan alasannya**

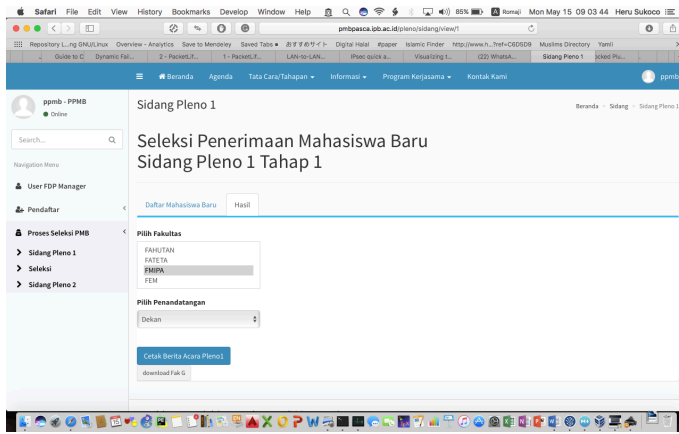


**Gambar 11. Perubahan status TOLAK wajib menuliskan alasannya**

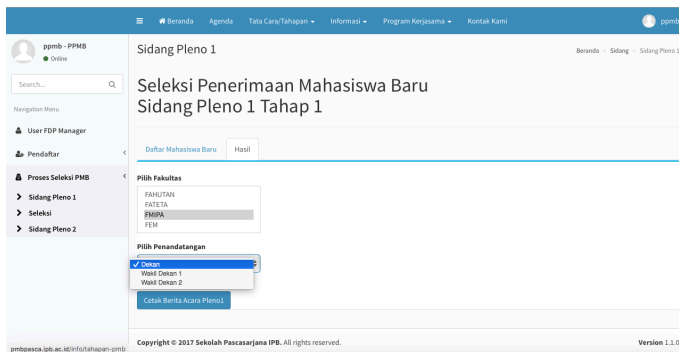


**Gambar 12. Hasil Seluruh Status Mahasiswa ditunjukkan oleh 3 warna (Teruskan, Pending, Tolak)**

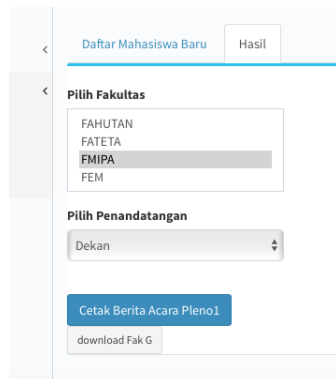
8. Tutorial ini menggunakan *user PPMB* (Admin) sehingga seluruh fakultas dan calon mahasiswa akan muncul (**Gambar 5**). Untuk *user fakultas* akan disajikan daftar calon mahasiswa sesuai fakultasnya. **Catatan:** Mohon agar dicek kesesuaian daftar pada borang Excel (yang telah dibagikan tim PMB SPs-IPB atau diunduh oleh masing-masing fakultas) dengan daftar pada aplikasi online-nya.
9. Untuk menetapkan pilihan status setiap mahasiswa, silahkan tekan Tombol (TERUSKAN), (PENDING), atau (TOLAK), seperti ditunjukkan pada **Gambar 9**, **Gambar 10**, dan **Gambar 11**.
10. Untuk pilihan **PENDING** dan **TOLAK**, para pengguna **WAJIB** menuliskan alasannya, seperti ditunjukkan pada **Gambar 10**, dan **Gambar 11**. Hal ini akan disimpan oleh sistem sebagai catatan dan pengingat mengenai status keputusan yang diambil di Sidang Pleno 1.
11. Setelah seluruh penstatusan pada **Langkah 9** dan **10** selesai (**Gambar 12**), maka langsung terlihat hasilnya dan peserta Sidang Pleno 1 disaksikan oleh Dekan atau wakilnya membuat Berita Acara pada menu Tab HASIL di bagian atas, seperti ditunjukkan pada **Gambar 13**.



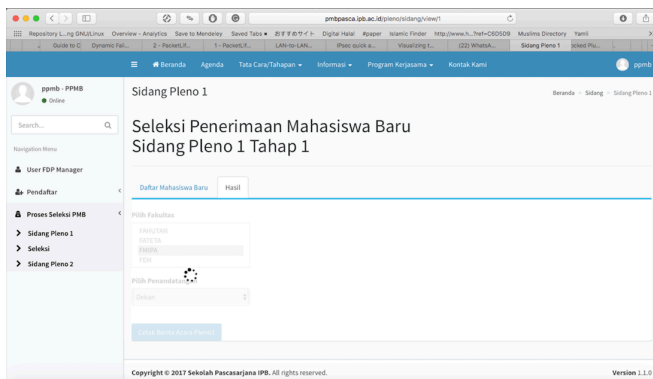
**Gambar 13. Pembangkitan Berita Acara Pleno 1 untuk fakultas**



**Gambar 14. Pilihan Fakultas dan Pimpinan Penandatangan Berita Acara**

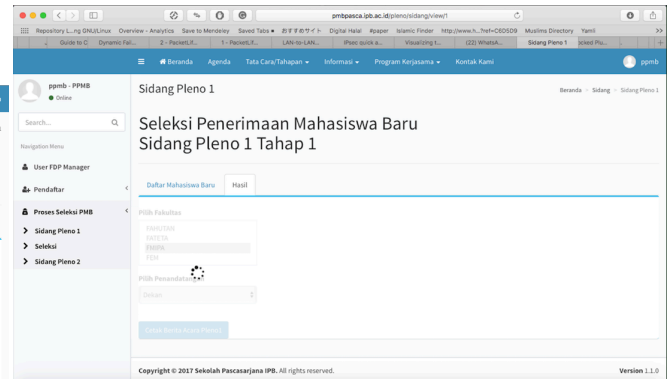


**Gambar 15. Pemilihan Berita Acara untuk FMIPA dengan Penandatangan Dekan**

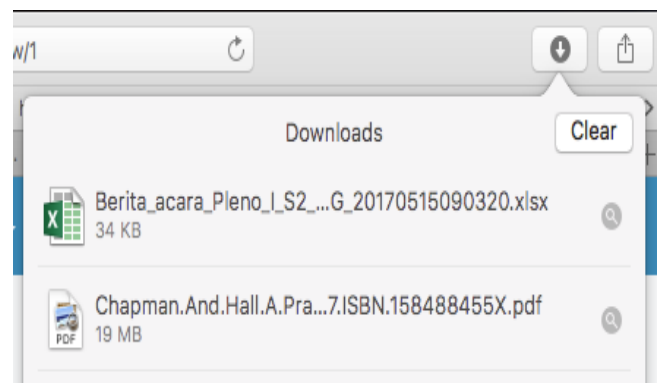


**Gambar 16. Hasil Seluruh Status Mahasiswa ditunjukkan oleh 3 warna (Teruskan, Pending, Tolak)**

12. Setelah seluruh calon mahasiswa distatuskan, langkah terakhir adalah pembuatan Berita Acara. Pembuatan Berita Acara dapat dilihat pada **Gambar 13, Gambar 14, dan Gambar 15.**
13. Pilih menu **HASIL**, lalu pilih Fakultas dan Pejabat/Pimpinan yang akan menandatangani Berita Acara atau yang mewakilinya. Catatan: Menu ini **HANYA** muncul untuk user **ADMIN SPs-IPB.**
14. Selanjutnya, **ADMIN** akan membangkitkan Berita Acara dan hasilnya dapat dilihat pada **Gambar 17, Gambar 18, dan Gambar 19.**



**Gambar 17. Pembangkitan Berita Acara Pleno 1 untuk fakultas**



**Gambar 18. Hasil Unduh Berita Acara Pleno 1 Fakultas**

No.	No. Daftar	Nama Calon Mahasiswa	PPM/PLN	Pencapaian	Pendidikan Sebelumnya (S1)	Program Studi	Fakultas	Program Studi	IPK	Tempat Belajar Sekelompok	Skor Tes	Skor Uraian	Hasil Seleksi	Status	Kat.
1	1701180	Farhan Syarif	MT	100	Universitas Islam Negeri Syarif Hidayatullah Jakarta	MT	100	Biaya Sendiri	480	Y	Y	Y	Y	Y	Y
2	1701182	Arif Supriyanto	MT	100	Universitas Indonesia	MT	100	Biaya Sendiri	590	Y	Y	Y	Y	Y	Y
3	1701184	Muhammad Dinal	STK	100	Universitas Negeri (UN) Alauddin Makassar	STK	100	Biaya Sendiri	590	Y	Y	Y	Y	Y	Y
4	17011304	Khoerunisa	STK	100	Universitas Islam Negeri Syarif Hidayatullah Jakarta	STK	100	Biaya Sendiri	480	Y	Y	Y	Y	Y	Y
5	17011305	Dewika Mauliyda Chasanah	STK	100	Universitas Islam Negeri Syarif Hidayatullah Jakarta	STK	100	Biaya Sendiri	480	Y	Y	Y	Y	Y	Y
6	17011341	Asep Andri Fauzi	STK	100	Universitas Islam Bandung	STK	100	Biaya Sendiri	480	Y	Y	Y	Y	Y	Y
7	17011594	Cahyani Oktarina	STK	100	Universitas Negeri Padang	STK	100	Biaya Sendiri	480	Y	Y	Y	Y	Y	Y
8	17010067	Razi Wahyuni	STK	100	Universitas Andalas	STK	100	Biaya Sendiri	480	Y	Y	Y	Y	Y	Y

**Gambar 19. Berita Acara dalam Format Excel**

## **Sekolah Pascasarjana IPB**

Jl. Raya Dramaga, Gedung Sekolah Pascasarjana IPB, Kampus IPB Dramaga Bogor - Jawa Barat, INDONESIA | TEL.: +62-251-8628448/8622961 | EMAIL: [sps@apps.ipb.ac.id](mailto:sps@apps.ipb.ac.id), [pascasarjana@apps.ipb.ac.id](mailto:pascasarjana@apps.ipb.ac.id)

---

## **Sekolah Pascasarjana Institut Pertanian Bogor (IPB)**

Jl. Raya Dramaga, Gedung Sekolah Pascasarjana,  
Kampus IPB Dramaga Bogor - Jawa Barat,  
INDONESIA 16680  
TEL.: +62-251-8628448/8622961,  
EMAIL: [sps@apps.ipb.ac.id](mailto:sps@apps.ipb.ac.id), [pascasarjana@apps.ipb.ac.id](mailto:pascasarjana@apps.ipb.ac.id)