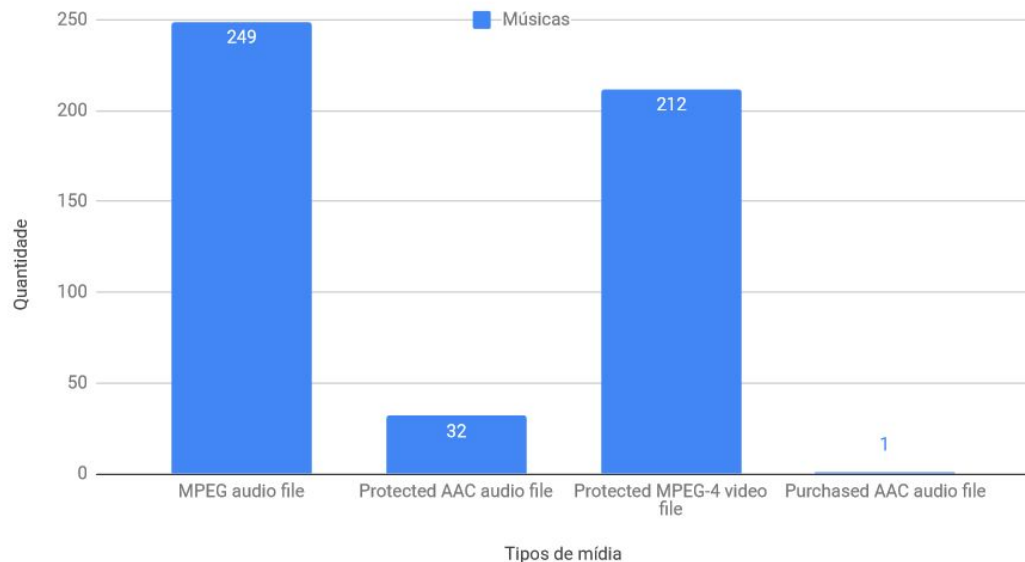


Contagem de músicas acima da média para cada tipo de mídia

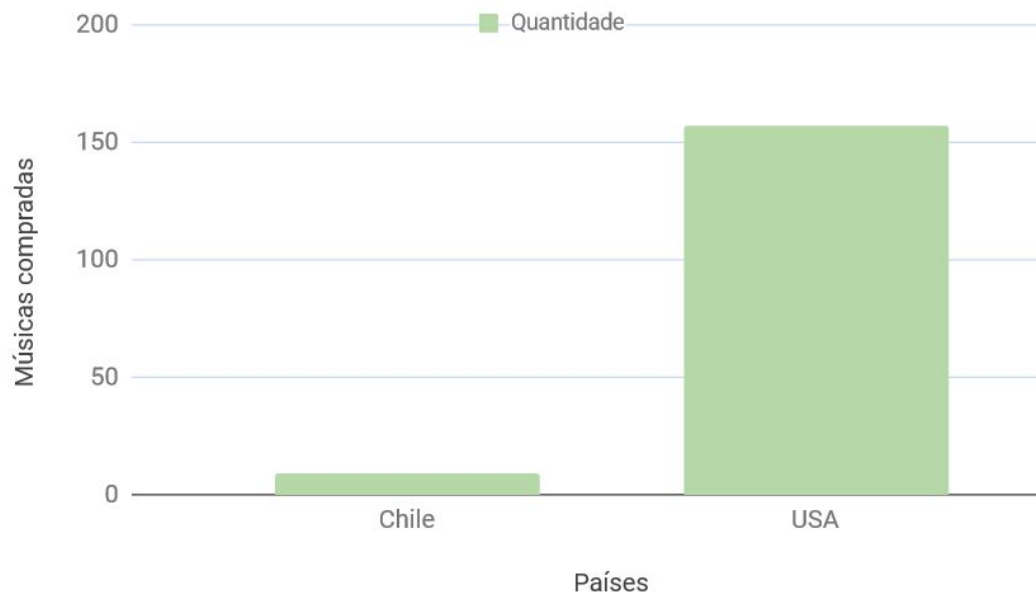
Quantidade de músicas de cada tipo de mídia



O gráfico parece mostrar que, para músicas acima da média de músicas (da lista providenciada para o exercício), o formato de áudio mais popular é o MPEG, o que não é de se surpreender por ser um formato mais leve, de boa qualidade e reconhecido em quase qualquer tocador.

País que mais e que menos consomem rock

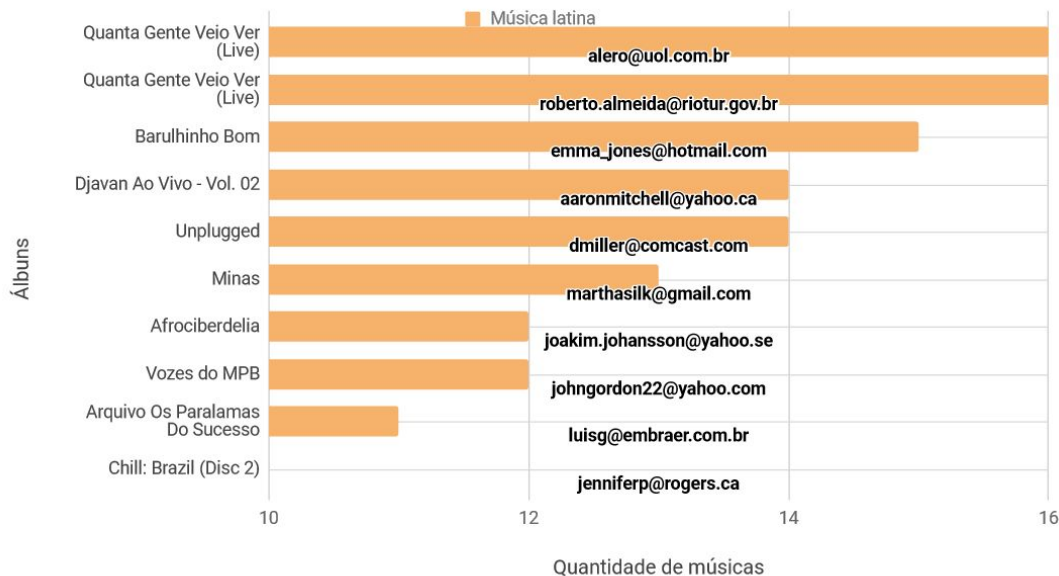
Países que mais e menos consomem Rock



Consulta para retornar os países que mais consomem Rock, no caso, USA, com 157 músicas compradas do gênero de Rock, e o Chile com 9 músicas compradas cada um.

Álbuns escolhidos pelos clientes que mais ouvem música latina

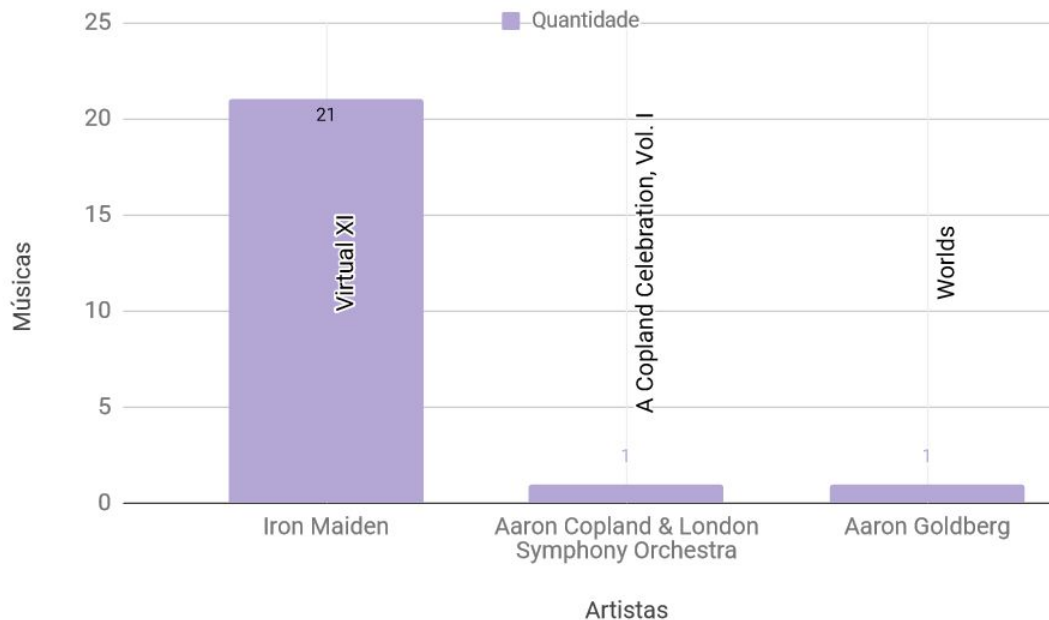
Álbuns escolhidos pelos clientes que mais ouvem música latina



Consulta para retornar os 5 clientes que mais consomem música latina (os valores vão de 10 a 16 músicas), sem repetição de email, e seus álbuns escolhidos. Os clientes Alexandre Rocha e Roberto Almeida são os maiores consumidores de música latina, ambos com 16 músicas latinas compradas, e ambos ouvintes do álbum “Quanta Gente Veio Ver (Live)”.

Artista com mais e com menos músicas

Artista com mais músicas e artista com menos



Exibição do artista com mais músicas neste banco de dados e de dois dos artistas com menos músicas. Iron Maiden tem 21 músicas enquanto Aaron Copland & London Symphony Orchestra e Aaron Goldberg ambos tem 1 música. A query foi limitada para melhorar a visualização. O gráfico também exibe o nome dos álbuns destes artistas.