

광주청년일경험드림사업단

드림터 신청 매뉴얼



Contents

A. 회원가입-----	03
B. 드림터 신청 -----	07
C. 내 드림터 관리 -----	18

※ 17기 드림터 신청 이력이 있는 드림터의 경우,
별도 회원가입 절차 없이 'B. 드림터 신청' 부터 확인하여 진행해 주시기 바랍니다.

A. 회원가입

A-1. 약관동의

드림터 회원가입



약관동의

아래의 약관을 읽으신 후 동의하신다면 체크박스를 클릭하여 주십시오.

회원약관 (필수)

제1장 총 칙

제1조(목적)

1

동의합니다

개인정보처리방침안내 (필수)

1. 개인정보 수집 이용 목적

- 2024년 15기 공주 청년일 경험드림플러스 사업 드림터(참여사업장)모집 심사를 위한 확인 및 심사 자료

1

동의합니다

2

☐ 모든 약관 및 방침에 동의합니다.

다음 단계

3

다음

1 체크 박스 클릭 시 약관 및 방침 동의 처리

2 체크 박스를 클릭 시 모든 약관 및 방침 동의 처리

3 다음 버튼을 누르면 STEP_02 기본정보로 이동

A-2. 기본정보 입력

드림터 회원가입

STEP_01
약관동의

STEP_02
기본정보

3 STEP_03
드림터정보

4 STEP_04
가입완료

기본 정보

ID(이메일)	1	예: gjyouth@dream.go.kr	인증번호	→	인증번호를 입력해주세요.	인증확인
비밀번호	2	6자 이상의 영문 혹은 영문과 숫자, 특수문자 조합				
비밀번호 확인		6자 이상의 영문 혹은 영문과 숫자, 특수문자 조합				

담당자 정보

담당자	3	홍길동
직위	4	인사담당자
이메일	5	예: gjyouth@dream.go.kr
연락처(담당자) ⑦	6	010-1234-5678
연락처(회사)	7	062-1234-5678

이전

8 다음

- 로그인에 사용할 아이디(이메일) 입력 후 인증번호 발송
 - 유효한 이메일 작성 후 인증번호 버튼을 클릭하면 입력한 이메일 주소로 인증번호 발송
 - 인증번호 발송 클릭시 인증번호 입력 칸 생성됨
 - 인증번호 입력 후 인증확인 버튼 클릭
 - 유효한 인증번호일시 인증되었습니다 텍스트 생성되며 인증 완료됨
- 로그인 시 사용할 비밀번호 입력
 - 비밀번호는 6자 이상의 영문 혹은 영문과 숫자, 특수문자 조합
 - 같은 비밀번호 한번 더 작성
- 담당자 이름 입력
- 직위 입력
- 유효한 이메일 입력
- 연락 가능한 "휴대전화" 번호 입력
- 회사 연락처 입력(유선전화 없는 경우 담당자 연락처 기재)
- 다음 클릭시 STEP_03 드림터정보로 이동

A-3. 사업자등록증 등록

드림터 회원가입



사업자등록증(비영리민간단체등록증) 등록

사업자등록증(비영리민간단체등록증) 등록

1 파일선택
발급처 정부24 [사업자등록증명 발급] 바로가기

미리보기 ▲ 실험기능
실험적인 기능입니다.
글자가 깨지거나 정상적으로 불러오지 못할 수 있습니다.
데이터가 정상적으로 불러와지지 않을 경우 직접 수정 후 확인버튼을 눌러주세요

발급처 정부24 [사업자등록증명 발급]

확대 보기

사업자등록증
(법인사업자:본점)
등록번호 : 000-00-00000

법인명(단체명) : 한국상수도협회
대표자 : 홍길동
개업년월일 : 0000년 00월 00일 법인등록번호 : 000000-0000000
사업장소재지 : 서울특별시 마포구 홍익길 15 (아현동)
본점소재지 : 서울특별시 마포구 홍익길 15 (아현동)
사업종류 : [선택] 서비스 서비스 (선택) 관공서, 동맥, 관지
학술연구용역
광고, 간행물, 교육
교부사유 : 대표자명령

사업자등록세 적용사업자 여부: 예() 부(X)

2011년 11월 24일

개인 법인 비영리

상호 3
사업자등 4
사업장소재지 5
상세주소 6
대표 7
개업연월 8
업종/업태 9

10 확인

- 1 사업자등록증 파일 선택 버튼 클릭시 파일 첨부 가능
— 첨부파일 선택 후 첨부시 사업자등록증 미리보기 창이 뜸
 - 2 해당 사업자 등록증 형식에 맞춰 클릭시 입력 품이 달라집니다.
 - 3 상호명 입력(*사업자등록증 기준으로 작성)
 - 4 사업자등록번호 입력
 - 5 사업장소재지 입력
 - 6 상세주소 입력
 - 7 대표자 이름 입력
 - 8 개업연월일 입력
 - 9 업종 및 업태 입력
 - 10 확인 버튼 클릭시 입력된 정보들 드림터 정보 칸에 자동 입력됨
- 3 ~ 9
- PDF첨부시 자동으로 읽어와 입력 (실험적 기능)
 - PDF첨부시 입력칸 클릭하면 미리보기 화면에서 해당 정보 부근으로 확대됨
 - 수동 입력 가능

A-4. 드림터정보 입력

드림터 정보

상호	1	예: 드림터
사업자등록번호	2	예: 123-45-67890
사업장소재지	3	<div>예: 광주광역시 서구 치평동</div> <div>주소검색</div> <div>예: 내방로 111 광주광역시청</div>
대표	4	예: 이순신
개업연월일	5	예: 2021-01-01
업종/업태	6	예: 소프트웨어 개발업

사업자등록증 첨부 후 입력되지 않은 빈칸 수동 입력 필요

- 1 상호 입력
- 2 사업자등록번호 입력
- 3 사업장소재지 입력
 - 주소검색 버튼 클릭시 주소 검색창 뜸
 - 주소 입력 후 검색 결과 확인 후 주소 클릭시 자동으로 주소 입력됨
 - 입력된 주소 밑 빈칸에 상세 주소 이어서 입력
- 4 대표자명 입력
- 5 개업연월일 입력
- 6 업종 및 업태 입력
- 7 가입하기 버튼 클릭시 가입 진행

이전

7 가입하기

B. 드림터 신청

B-1. 로그인

로그인

기업/단체 및 관리자 로그인 페이지입니다.
계정이 없는 경우 회원가입을 진행해 주세요.

1 드림터(기업/단체)

관리자

드림터(기업/단체) 로그인



이메일(ID) *

2

비밀번호 *

3

4 로그인 정보 기억하기

5

비밀번호 찾기

6 로그인

1 드림터(기업/단체) 탭 클릭

2 회원가입 시 작성했던 이메일 입력

3 회원가입 시 설정했던 비밀번호 입력

4 체크박스 체크 시 추후 같은 브라우저에서 로그인 시 로그인 정보가 기억되어 자동으로 입력

5 비밀번호 분실 시 클릭하면 재설정 가능한 페이지로 이동

6 로그인 버튼 클릭 시 로그인 진행

B-2. 약관동의

드림터 신청



약관동의

아래의 약관을 읽으신 후 동의하신다면 체크박스를 클릭하여 주십시오.

회원약관 (필수)

제1장 총 칙

제1조(목적)

☒ 동의합니다

개인정보처리방침안내 (필수)

1. 개인정보 수집 이용 목적

- 2024년 15기 광주 청년일경험드림플러스 사업 드림터(참여사업장)모집 심사를 위한 확인 및 심사 자료

☒ 동의합니다

☒ 모든 약관 및 방침에 동의합니다.

체크리스트

① 눌러서 약관동의 항목 펼치기

— 한번 더 누르면 닫힘

② 체크 박스 클릭 시 약관 및 방침 동의 처리

③ 체크 박스를 클릭 시 모든 약관 및 방침 동의 처리

B-3. 체크리스트 작성

체크리스트

참여제한 요건에 대한 사업장 확인 및 동의서 [드림터용]

※ 참여신청 기업은 아래 내용을 반드시 사실대로 표기 하여 주시기 바랍니다. (선택체크)

구분	세부내용	해당	비해당
고용보험 가입 사업장	공고일 기준 고용보험 피보험자수 5인 이상 사업장(5인 미만일 경우 '비해당')	✓	
	↳ '비해당' 답변시 (위 질문에 대한 응답이 '해당'일 경우 비해당에 체크) : 창업기업, 사회복지기관, 사회적 경제(가치) 등의 사업장 인증 관련 서류 제출 시 참여 가능		✓
친인척 채용 희망 사업장	사업주(법인의 대표이사)의 배우자 및 4촌 이내 혈족·인척을 드림창년으로 매칭되기를 희망하는 사업장		✓
임금채불 사업장	고용노동부 발표 「채불사업주 명단조회」에 등록된 사업장		✓
	최근 3년간 2회 이상 임금채불로 기소송치된 사업장 (단, 검찰의 불기소 결정서, 법원의 무죄 판결문을 제출한 경우는 제외)		✓
산재발생 사업장	고용노동부 발표 「산업재해 발생건수 등 공표 사업장 명단」에 포함되지 1년이 지나지 않은 사업장		✓
	참여신청일 이전 1년 이내 산재 사망자 1명 이상 발생 한 사업장		✓
부정수급 사업장	지방재정법에 따른 보조금 부정수급자 제재기간 중에 있는 사업주 또는 사업장		✓
사회적 물의 사업장	사업장 내 성희롱 등의 사유로 사회적 물의를 야기한 사업장		✓
소비·협력업	유흥업종 등 부적합 업종 (단란주점, 유흥주점, 부동산업, 기타 캠핑 및 베틀업 등)		✓
인위적 감원 사업장	신청 마감일(6월 17일) 이전 1개월 내 인위적 감원 사실 이 있는 사업장		✓
부적합일자리 사업장	전화·방문고객 단순 상담, 커피점·마트 등 영업점에서 단순接客·판매, 건설·생산현장 등에서 단순 노동, 고도의 전문성 또는 과도한 역량 이 요구되는 일자리		✓
일시적 인력 수요 사업장	5개월 미만 의 계절적·일시적 인력수요 업체		✓
사회보험 가입사업장	4대 사회보험료 미납 업체		✓

- 1 눌러서 체크리스트 항목 펼치기
— 한번 더 누르면 닫힘
- 2 해당 / 비해당 체크란
— 해당하는 칸을 클릭하면 체크표시 됨
- 3 임시저장 버튼
— 현재까지 진행사항을 임시로 저장하기
- 4 다음으로 넘어가기

B-4. 개요

STEP_01 약관동의 STEP_02 개요 STEP_03 소개 STEP_04 부서/직무 STEP_05 관련파일 STEP_06 신청완료

사업참여 정보

기존 참여 여부 ☒ 기존 ☐ 신규

드림터 개요

사업장명 전남대학교산학협력단
 사업자등록번호 409-82-11942
 소재지 광주광역시 북구 용봉로77 주소검색
 1층(용봉동)
 업종/업태 연구개발업/서비스
 대표 하준석
 개업연월일 2004-02-05

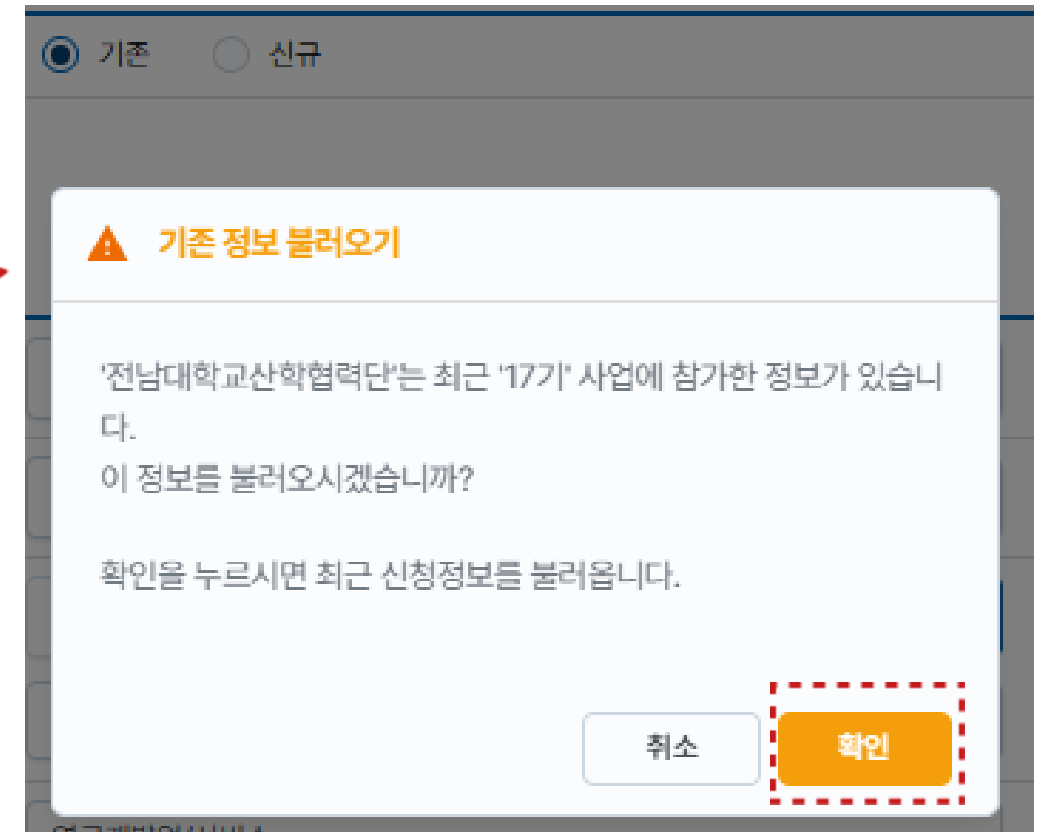
담당자 정보

이름 예: 홍길동 이름(를) 입력해 주세요.
 직위 예: 인사과장 직위(를) 입력해 주세요.
 연락처(개인) 0
 연락처(회사) 0
 이메일 예: exam@dream.go.kr 이메일(를) 입력해 주세요.

이전

임시 저장

다음



1 사업 참여 정보

— 기존 참여 여부 선택

— 기존 참여 드림터는 '확인'을 누르면 이전 작성정보를 불러올 수 있습니다.

2 드림터 정보 입력

3 담당자 정보 입력

4 이전(약관동의) 페이지로 이동

5 임시저장 / 다음페이지로 이동

B-5. 소개

1

드림터 소개1

주요사업

예: 소프트웨어 개발

주요사업(를) 입력해 주세요.

홈페이지

예: dream.go.kr

홈페이지(를) 입력해 주세요.

드림터 연혁 및 소개

0/500(자)

드림터 연혁 및 소개(를) 입력해 주세요.

드림터 소개(청년 배포자료용)

0/100

드림터 소개(청년 배포자료용)를 입력해 주세요.

2

드림터 소개2

연매출액

예: 1,000,000,000 원

연매출액(를) 입력해 주세요.

직원 남녀 구성

남

3

여

8

직원 연령 구성

20대

3

30대

3

40대↑

3

직원수

5

직원수가 잘못되었습니다.

피보험자수

5

고용보험 가입자 수 기준

힘든 점

예: 대인업무가 많은 편

0/70

힘든 점(를) 입력해 주세요.

회사 키워드 ②

#알게성장 #복지만렙 #매년 성장중 #워라벨 우수기업 #수평적 조직...

0/70

회사 키워드(를) 입력해 주세요.

드림터 팀

드림터만의 장점 및 환경, 일경험 후 드림청년의 직무능력 향상 부분, ...

0/70

드림터 팀(를) 입력해 주세요.

1 드림터 소개1

- 주요사업, 홈페이지 입력
- 드림터 연혁 및 소개(500자 이내로 입력)

※ '드림만남의 날' 참여청년에게 배포하는 드림터 안내서에 들어갈 기업소개 작성란입니다.
청년이 기업에 대해 잘 파악할 수 있도록 간략하게 소개해 주세요.

2 드림터 소개2

- 직원 남녀 구성, 직원 연령 구성은 숫자로 입력
- 구성원 수와 직원수를 동일하게 작성해야 합니다.

3 이전(개요)페이지로 이동

4 임시저장 / 다음페이지로 이동

3

이전

4

임시저장

다음

B-6. 부서/직무

나. 부서 전환/삭제, 미입력 알림 기능

직무관리

1

+ 부서 추가

2

개발팀 디자인/마케팅

부서정보

담당부서	디자인/마케팅
직무구분	정보통신(IT)
담당자	김홍도
직위	화백
연락처	010-2222-2222
이메일	design@gmail.com

3

개발팀 디자인/마케팅

1 부서추가

- 모집하는 부서/직무가 여러 개일 경우 부서를 추가하여 정보 입력

2 부서 전환/삭제

- 버튼을 클릭하여 부서간 전환
- X 버튼을 눌러서 부서 정보 삭제

3 미입력 알림

- 일부 정보를 미입력하고 다음 버튼 클릭 시 붉은 색 점멸을 통해 어느 부서에 미입력이 있는지 확인

B-7. 관련 파일 첨부



사업자등록증(비영리민간단체등록증)

사업자등록증(비영리민간단체등록증)

1 **파일선택** 사업자등록증(산학협력단)_2402.pdf
발급처 정부24 [사업자등록증명 발급] 바로가기

관련 파일

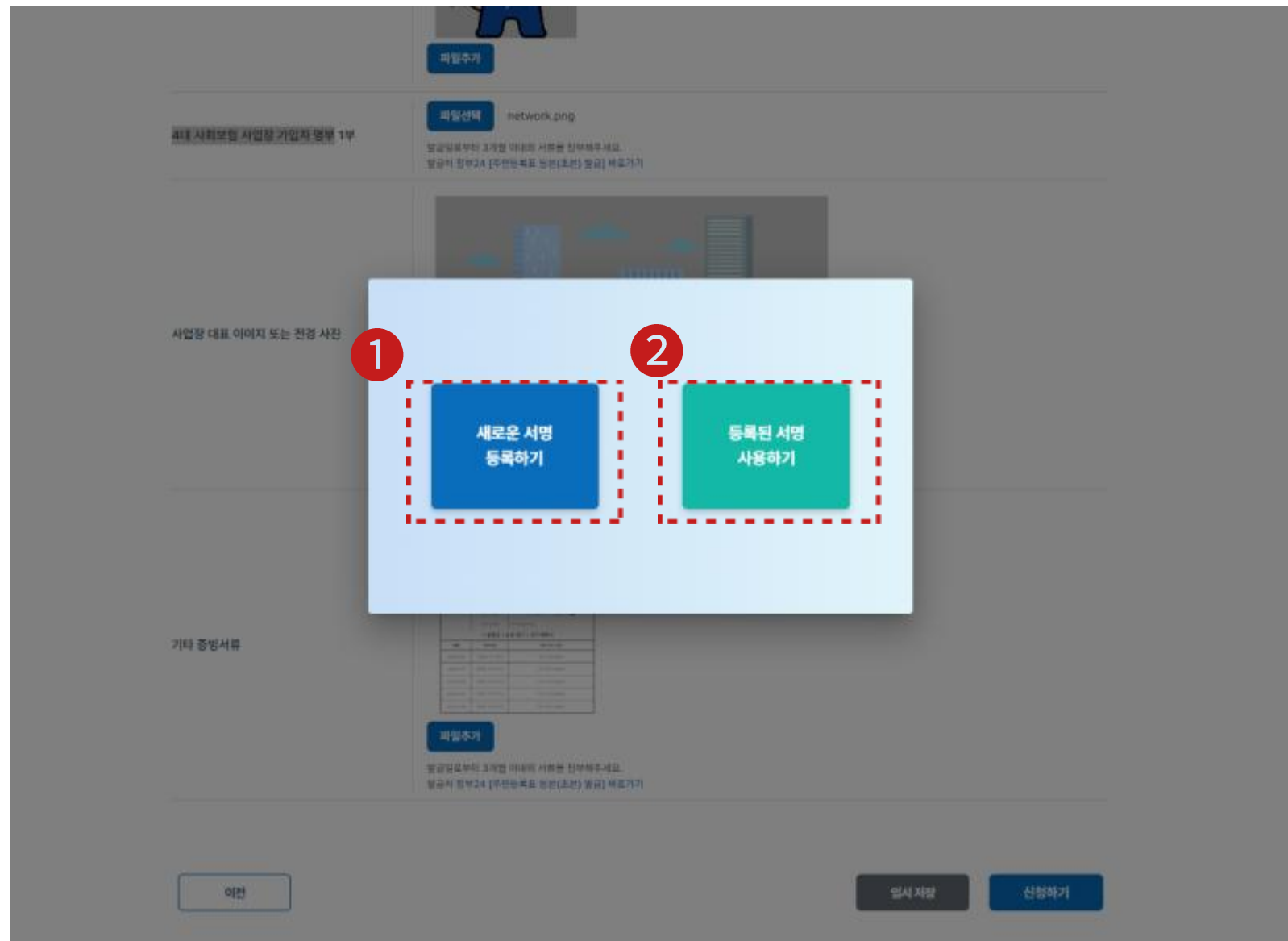
로고이미지	2 파일선택	 <small>로고이미지가 없는 경우 사업장 전경사진을 첨부해주세요</small>
4대 사회보험 사업장 가입자 명부 1부	3 파일선택	일정현드림-사용자-메뉴얼_-재정-수정.pdf  <small>발급처 4대사회보험정보연계센터 바로가기</small>
4대 사회보험료 완납증명서	4 파일선택	 <small>발급처 4대사회보험정보연계센터 바로가기</small>
사업장 대표 이미지 또는 전경 사진 (*webp 파일은 지원하지 않습니다)	5 파일추가	 <small>평년에게 보여줄 사업장을 대표할 수 있는 이미지 또는 전경사진을 첨부해 주세요.(최대 4장)</small>
기타 증빙서류 *공고문 '구비서류 5)~7)' 해당사업장 제출 (파일이 많은 경우 zip으로 압축하여 제출)	6 파일선택	

7 **이전** **임시저장** **신청하기**

- 1 사업자등록증을 변경 해야하는 경우 파일 변경
- 2 로고이미지 파일 추가/수정 버튼
- 3 4대 사회보험 사업장 가입자 명부 파일 추가/수정 버튼
— 공고일 이후 기준 서류만 가능
- 4 4대 사회보험료 완납증명서 파일 추가/수정 버튼
— 공고일 이후 기준 서류만 가능
- 5 사업장 대표이미지, 전경사진 추가/수정 버튼
- 6 기타 증빙 서류 추가/수정 버튼
- 7 이전(부서/직무) 페이지로 이동

→ 현재까지 작성한 페이지 임시저장 및 신청하기 버튼

B-8. 서명 및 직인 등록 (1)




1 새로운 서명 등록하기

2 등록된 서명 사용하기

— 등록해둔 서명이 있어야 사용 가능

B-9. 서명 및 직인 등록 (2)



1 서명하기 / 직인 업로드

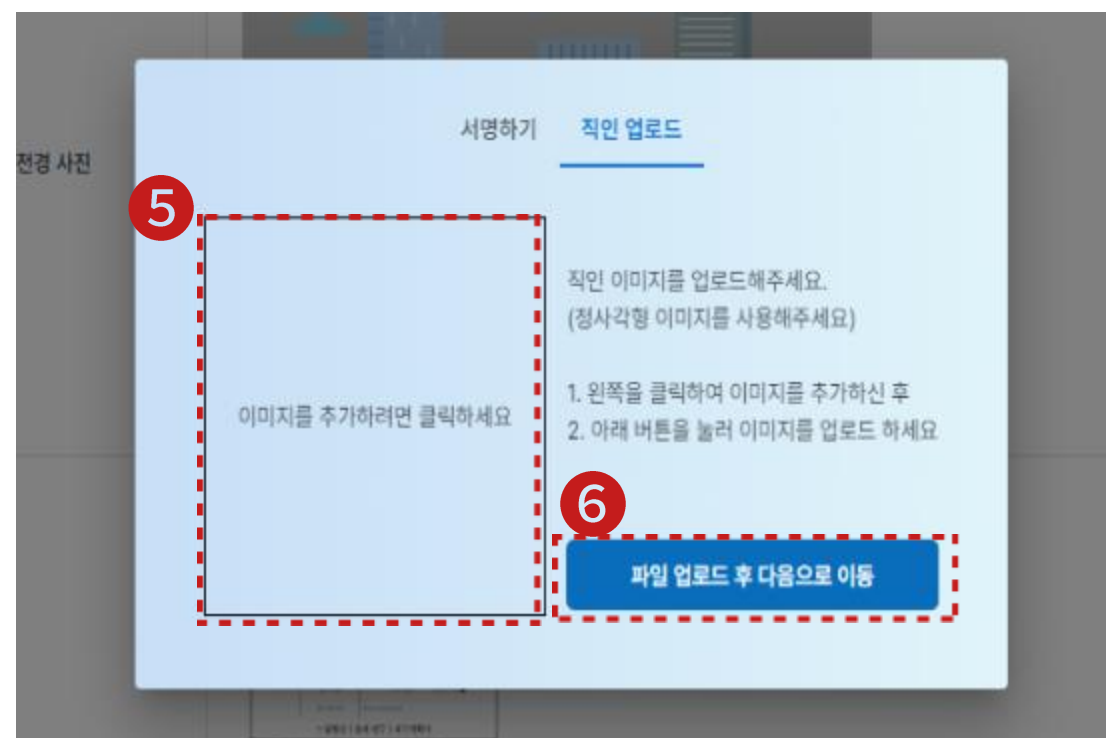
— 서명대신 직인을 사용하려면 직인 업로드 선택하여 사용

2 서명란

— 클릭한채로 드래그하여 서명하기

3 지우기 버튼

4 다음으로 이동



5 클릭하여 직인이미지를 추가

6 다음으로 이동

B-10. 작성한 신청서 최종 확인

1 인쇄페이지 확인창

2 이전버튼

3 다음버튼

4 확인창 바깥 클릭 시 확인창이 꺼짐

5 신청하기 버튼

18기 광주청년일경험드림 사업 드림터 신청서			
참여구분	<input checked="" type="checkbox"/> 기존 참여 <input type="checkbox"/> 신규 참여		
드림터 개요			
드림터명	전남대학교산학협력단	대표자	하준석
설립연도	2004.02.05	사업자등록번호	409.82.11942
업태	연구개발업	업종	서비스
소재지	광주광역시 북구 용봉로77 1층(용봉동)		
주요사업			
연매출액 (24년 기준)	0 원	직원수	11 명
홈페이지			
고용보험 가입자 수	5 명		
드림터 연혁 및 소개			
드림터 소개 요약 (청년 배포 해자용)			
드림터 관계요인	직원 남녀 구성	남자 (3)명 / 여자 (8)명	
	직원 연령 구성	20대 (5)명 / 30대 (3)명 / 40대 이상 (3)명	
	드림청년 일경험 중 예상되는 활동 내용?		
회사키워드			
드림터 Tip			

1 인쇄페이지 확인창

— 인쇄양식에 작성한 신청 내용이 맞게 들어갔는지 확인 가능

2 이전버튼

— 이전페이지로 넘어가기(첫번째 페이지에서는 비활성화)

3 다음버튼

— 다음페이지로 넘어가기

4 확인창 바깥 클릭 시 확인창이 꺼짐


— 정보수정 필요 시 확인창을 끄고 정보 수정 가능

5 신청하기 버튼

— 인쇄페이지 마지막장까지 확인 후 신청하기 버튼 활성화

B-11. 신청완료

드림터 신청



전남대학교산학협력단님!
일경험드림사업 18기 드림터 신청이 정상적으로 완료되었습니다.

사업 신청 내역은 관리 페이지에서 확인하실 수 있습니다.
 이후 진행되는 사업도 관리 페이지를 통해 진행되오니
 확인 부탁드립니다.

1 관리 페이지로 이동 →

1 관리 페이지로 이동

C. 내 드림터 관리

C-1. 내 드림터 관리페이지에 접속하기



- ① 방법 1. 메뉴 우측에 초록색 캐릭터를 눌러서 접속
- ② 방법 2. 화면 중앙 우측에 메뉴 중에 [드림터]를 클릭
- ③ 드림터 메뉴가 나오면 내 드림터 관리 > [관리페이지로] 클릭

1 메뉴 > 사업신청관리 > 사업신청

2 현재 진행상태

3 다음 단계

4 신청 내역확인

- 클릭 시 세부 내역 확인 및 다운로드 가능

5 신청한 기수의 사업 일정

20

C-3. 1:1 문의하기 (전송)

The screenshot shows the '1:1 문의' (1:1 Inquiry) page. On the left sidebar, step 1 points to the '1:1 문의' menu item. The main area shows a list of inquiries with columns for '답변상태' (Response Status), '제목' (Subject), '이름' (Name), '이메일' (Email), and '작성일자' (Creation Date). Step 2 points to the '1:1 질문하기' (1:1 Ask Question) button. A modal window is open, showing a form for creating a new inquiry. Step 3 points to the '제목' (Subject) input field. Step 4 points to the '문의 내용' (Inquiry Content) text area. Step 5 points to the '문의하기' (Ask Question) button at the bottom of the modal.

- ① 메뉴 > 고객센터 > 1:1 문의
- ② [질문 추가] 버튼 클릭
- ③ 문의 제목 입력
- ④ 문의 내용 입력
- ⑤ [문의하기] 버튼을 눌러서 전송

C-4. 1:1 문의하기 (조회)

🏠 > 고객센터 > 1:1 문의

1:1문의

총 1건 중 1-1

10개씩 보기

🔍 검색어를 입력하세요

➡

+ 질문 추가

답변상태	제목	이름	이메일	작성일시
1	test			2024-05-30 17:38

< 1 >

2

3

4

test

문의자

2024-05-30 17:38

test

응답을 준비 중입니다...

삭제하기

- 1 조회를 원하는 문의를 클릭
- 2 사업단 측에 보낸 문의 내용
- 3 사업단 측에게 받은 답변 내용
- 4 문의 삭제하기

C-6. 회사 및 담당자 정보

일경형드림 사업

사업신청 관리

기타메뉴

고객센터

설정

- 회사정보
- 계정정보

2 회사정보

● 정보 변경 후 저장 버튼을 반드시 눌러주세요.

사업자등록증(비영리민간단체등록증) 등록

사업자등록증(비영리민간단체등록증)

파일선택 사업자등록증(산학협력단)_2402.pdf

발급처 정보24 [사업자등록증명 발급] 바로가기

회사 정보

회사명	전남대학교산학협력단		
사업자등록번호	예: 123-45-67890		
소재지	광주광역시 북구 용봉로77	주소검색	
	1층(용봉동)		
대표	예: 이순신		
개업연월일	2004-02-05		
업태/업종	연구개발업/서비스		

담당자 정보

담당자	예: 홍길동		
직위	예: 인사과장		
연락처(개인)	0		
연락처(회사)	062-531-1939		
이메일	예: example@dream.com		

3 **저장** ↩

1 메뉴 > 사업신청관리 > 사업신청

2 현재 설정 상태

3 변경한 내용이 있다면 [저장] 버튼을 눌러 저장

C-7. 계정 정보 > 비밀번호 변경

1 메뉴 > 설정 > 계정정보

2 [이메일/비밀번호 변경] 버튼 클릭
— [이메일 변경]은 인증이 필요함

3 현재 이메일/비밀번호 입력

4 변경할 이메일/비밀번호 입력

5 [변경하기] 버튼 클릭

18기 드림터 모집
많은 참여 바랍니다.