

Buatlah halaman teka - teki silang berikut


Teka – teki silang

Mendatar

2. Shalat sunat di bulan ramadhan
4. Bulan sebelum Syawal
5. Tantangan siang hari di bulan Ramadhan
6. Jalan – jalan sore menunggu magrib di bulan Ramadhan

Menurun

1. Hidangan berbukan di bulan puasa
2. Ngaji Quran
3. Hari Kemenangan



Silahkan masukkan jawaban kamu, disini!


1. Menurun

Masukkan jawaban..

Submit

Berikut ini adalah spesifikasi halaman teka-teki silang:

1. Penentuan bagian halaman

<p>Teka – teki silang</p> <p>Mendatar</p> <ul style="list-style-type: none">2. Shalat sunat di bulan ramadhan4. Bulan sebelum Syawal5. Tantangan siang hari di bulan Ramadhan6. Jalan – jalan sore menunggu magrib di bulan Ramadhan <p>Menurun</p> <ul style="list-style-type: none">1. Hidangan berbukan di bulan puasa2. Ngaji Quran3. Hari Kemenangan	<div style="text-align: right; font-size: small;">width: 50%</div>  <div style="text-align: right; font-size: small;">width: 50%</div>
---	---

Silahkan masukkan jawaban kamu, disini!

1. Menurun ▾

Masukkan jawaban..

Submit

width: 1170px

2. Detail Bagian halaman

float:left

Teka – teki silang — h2

Mendatar

<p>

Menggunakan tag dengan style "list-style-type: none"

20px

2. Shalat sunat di bulan ramadhan
4. Bulan sebelum Syawal
5. Tantangan siang hari di bulan Ramadhan
6. Makan pagi sebelum terbit fajar

Menurun

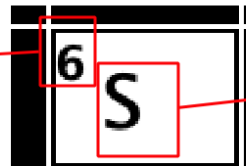
1. Hidangan berbukan di bulan puasa
2. Ngaji Quran
3. Hari Kemenangan

								¹ T			
					² T	A	R	A	W	³ E	H
					A			K		I	
					D			J		D	
⁴ R	A	M	A	D	H	A		I		A	
					R			L		L	
			⁵ H	A	U	S				F	
					S					I	
										T	
						⁶ S	A	H	U	R	

terdapat dua tag <p>
di didalam setiap isian TTS
antara lain: "no soal" dan
"jawaban"

border: 1px solid black;
width: 40px;
height: 30px;
margin: 0.5px;

margin: 0;
padding: 0;
font-size: 10px;
float: left;



margin: 0;
padding: 0;

```
display: inline-block;
border-top: 1px solid
grey;
width: 100%;
```

Silahkan masukkan jawaban kamu, disini!

1. Menurun ▾

Masukkan jawaban..

Submit

```
width: 1170px;
text-align: center;
margin: 0 auto;
```

- Dropdown berisi pilihan pertanyaan, antara lain {1 Menurun, 2 Menurun, 3 Menurun, 2 mendatar, 4 mendatar, 5 mendatar, 6 mendatar} disesuaikan dengan pertanyaan yang ada
- User dapat menginputkan jawabannya pada textfield yang disediakan, jika jawaban yang dimasukkan adalah benar maka jawaban dimasukkan ke dalam TTS. Sedangkan jika jawaban salah, maka dimunculkan alert bahwa jawaban salah

CSS

```
*{
font-family: "Lucida Grande";
box-sizing: border-box;
}
```

```
a{
text-decoration: none;
padding: 3px;
}
```