

**TỔNG LIÊN ĐOÀN LAO ĐỘNG VIỆT NAM**  
**TRƯỜNG ĐẠI HỌC TÔN ĐỨC THẮNG**  
**KHOA CÔNG NGHỆ THÔNG TIN**



**ĐỒ ÁN MÔN LẬP TRÌNH WEB VÀ ỨNG DỤNG**

# **WEBSITE ĐẶT VÉ XEM PHIM**

## **TRỰC TUYẾN**

*Người hướng dẫn:* **ThS. MAI VĂN MẠNH**

*Người thực hiện:* **NGUYỄN QUỐC BẢO - 51702064**

**LÊ NGỌC DUY - 51702085**

**LÊ THỊ NHẬT TÌNH - 51702197**

**Lớp: 17050202**

**Khoá: 21**

**THÀNH PHỐ HỒ CHÍ MINH, NĂM 2020**

**TỔNG LIÊN ĐOÀN LAO ĐỘNG VIỆT NAM**  
**TRƯỜNG ĐẠI HỌC TÔN ĐỨC THẮNG**  
**KHOA CÔNG NGHỆ THÔNG TIN**



**ĐỒ ÁN MÔN LẬP TRÌNH WEB VÀ ỨNG DỤNG**

# **WEBSITE ĐẶT VÉ XEM PHIM**

## **TRỰC TUYẾN**

*Người hướng dẫn:* **ThS. MAI VĂN MẠNH**

*Người thực hiện:* **NGUYỄN QUỐC BẢO - 51702064**

**LÊ NGỌC DUY - 51702085**

**LÊ THỊ NHẬT TÌNH - 51702197**

**Lớp: 17050202**

**Khoá: 21**

**THÀNH PHỐ HỒ CHÍ MINH, NĂM 2020**

## LỜI CẢM ƠN

Em xin gửi lời cảm ơn chân thành và sự tri ân sâu sắc đối với các quý Thầy Cô trong khoa Công Nghệ Thông Tin đã tạo điều kiện cho em có đề tài thực hành về tạo trang web đặt vé xem phim. Và em cũng xin chân thành cảm ơn thầy bộ môn đã nhiệt tình hướng dẫn để em hoàn thành tốt bài tiểu luận này.

Bước đầu đi vào thực tế với kiến thức còn hạn chế. Vì thế, trong bài đề tài không tránh khỏi sai sót, em rất mong quý Thầy Cô bỏ qua và nhận được ý kiến đóng góp quý báu Thầy Cô để em học thêm được nhiều kinh nghiệm và sẽ hoàn thành tốt hơn trong đề tài sắp tới. Em xin chân thành cảm ơn

## **ĐỒ ÁN ĐƯỢC HOÀN THÀNH TẠI TRƯỜNG ĐẠI HỌC TÔN ĐỨC THẮNG**

Tôi xin cam đoan đây là sản phẩm đồ án của riêng tôi và được sự hướng dẫn của ThS. Mai Văn Mạnh. Các nội dung nghiên cứu, kết quả trong đề tài này là trung thực và chưa công bố dưới bất kỳ hình thức nào trước đây. Những số liệu trong các bảng biểu phục vụ cho việc phân tích, nhận xét, đánh giá được chính tác giả thu thập từ các nguồn khác nhau có ghi rõ trong phần tài liệu tham khảo.

Ngoài ra, trong đồ án còn sử dụng một số nhận xét, đánh giá cũng như số liệu của các tác giả khác, cơ quan tổ chức khác đều có trích dẫn và chú thích nguồn gốc.

**Nếu phát hiện có bất kỳ sự gian lận nào tôi xin hoàn toàn chịu trách nhiệm về nội dung đồ án của mình.** Trường đại học Tôn Đức Thắng không liên quan đến những vi phạm tác quyền, bản quyền do tôi gây ra trong quá trình thực hiện (nếu có).

*TP. Hồ Chí Minh, ngày tháng năm*

*Tác giả*

*(ký tên và ghi rõ họ tên)*

*Nguyễn Quốc Bảo*

*Lê Ngọc Duy*

*Lê Thị Nhật Tình*

## PHẦN XÁC NHẬN VÀ ĐÁNH GIÁ CỦA GIẢNG VIÊN

### Phần xác nhận của GV hướng dẫn

---

---

---

---

---

---

---

Tp. Hồ Chí Minh, ngày    tháng    năm  
(kí và ghi họ tên)

### Phần đánh giá của GV chấm bài

---

---

---

---

---

---

---

Tp. Hồ Chí Minh, ngày    tháng    năm  
(kí và ghi họ tên)

## TÓM TẮT

Trong bài báo cáo này chúng em giới thiệu về đài tài, công cụ lập trình, phân tích yêu cầu và kết quả thu được trong quá trình làm bài.

## MỤC LỤC

<b>CHƯƠNG I – MỞ ĐẦU.....</b>	<b>9</b>
<b>1.1 Lý do chọn đề tài .....</b>	<b>9</b>
<b>1.2 Giới thiệu về đề tài.....</b>	<b>9</b>
1.2.1 Vấn đề đặt ra .....	9
1.2.2 Giải quyết vấn đề .....	9
1.2.3 Mục đích và ý nghĩa đề tài.....	10
<b>1.3 Phương pháp nghiên cứu .....</b>	<b>10</b>
<b>CHƯƠNG II – CÔNG CỤ LẬP TRÌNH.....</b>	<b>11</b>
<b>2.1 MySQL Admin.....</b>	<b>11</b>
<b>2.2 Sublime Text .....</b>	<b>11</b>
<b>2.3 Ngôn ngữ lập trình PHP – Javascript .....</b>	<b>12</b>
2.3.1 Ngôn ngữ lập trình PHP .....	12
2.3.2 Ngôn ngữ lập trình Javascript.....	13
<b>2.4 HTML – CSS.....</b>	<b>13</b>
<b>CHƯƠNG III – CÁCH CÀI ĐẶT XAMPP.....</b>	<b>14</b>
<b>3.1 Xampp là gì? .....</b>	<b>14</b>
<b>3.2 Cài đặt xampp trên windows.....</b>	<b>14</b>
<b>CHƯƠNG IV – MÔ TẢ ĐỀ TÀI VÀ THỰC HIỆN .....</b>	<b>15</b>
<b>4.1 Phân tích yêu cầu.....</b>	<b>15</b>
4.1.1 Phía admin .....	15

4.1.2 Phía user.....	15
<b>4.2 Xây dựng cơ sở dữ liệu.....</b>	<b>15</b>
<b>4.3 Hiện thực các chức năng.....</b>	<b>17</b>
4.3.1 Phía admin .....	17
4.3.2 Phía user.....	23
<b><i>CHƯƠNG V – KẾT LUẬN.....</i></b>	<b>28</b>
<b><i>Tài liệu tham khảo .....</i></b>	<b>29</b>



## **DANH MỤC CÁC BẢNG BIỂU, HÌNH VẼ, ĐỒ THỊ**

### **DANH MỤC HÌNH**

Hình 2.1 PHP MY ADMIN

Hình 2.2 Giao diện Sublime Text

Hình 2.3 PHP

Hình 2.4 JavaScript

Hình 3.1 Giao diện XAMPP

Hình 4.1 Các bảng trong cơ sở dữ liệu

Hình 4.3.1 Màn hình đăng nhập

Hình 4.3.2 Màn hình quản lý danh sách phim

Hình 4.3.3 Màn hình thêm phim mới

Hình 4.3.4 Màn hình cập nhật thông tin phim

Hình 4.3.5 Màn hình quản lý khách hàng

Hình 4.3.6 Màn hình quản lý danh sách khuyến mãi

Hình 4.3.7 Màn hình quản lý đồ ăn

Hình 4.3.8 Màn hình quản lý vé xem phim

Hình 4.3.9 Màn hình danh sách đặt vé xem phim

Hình 4.3.10 Màn hình chi tiết vé xem phim

Hình 4.3.11 Màn hình email xác nhận vé xem phim

Hình 3.4.12 Màn hình chính trang web

Hình 3.4.13 Thông tin về bộ phim

Hình 3.4.14 Màn hình danh sách rạp phim

Hình 3.4.15 Màn hình thông tin về rạp phim

Hình 3.4.16 Màn hình đăng nhập

Hình 3.4.17 Màn hình thông tin cá nhân

Hình 3.4.18 Lịch chiếu phim

Hình 3.4.19 Màn hình đặt vé xem phim

Hình 3.4.20 Lịch sử đặt vé

## CHƯƠNG I – MỞ ĐẦU

### 1.1 Lý do chọn đề tài

Cùng với sự phát triển của Internet thì nhu cầu của khách hàng về đăng ký các dịch vụ trực tuyến ngày càng được sử dụng phổ biến với các hoạt động như đặt đồ ăn, đặt phòng khách sạn, đặt vé máy bay,... Với hệ thống này sẽ giúp khách hàng có thể dễ dàng tiếp cận được thông tin nhanh chóng và cũng như giúp khách hàng có thể lựa chọn thông tin phù hợp với mình.

Để phục vụ nhu cầu ngày càng cao của khách hàng, giúp khách hàng có thể mua được vé đúng theo yêu cầu một cách dễ dàng mà lại tiết kiệm thời gian, đồng thời cung cấp thêm cho khách hàng biết thêm về những chương trình khuyến mãi, thông tin của rạp chiếu phim. Nhóm em đã quyết định thực hiện đề tài : “Xây dựng website đặt vé xem phim trực tuyến”.

### 1.2 Giới thiệu về đề tài

#### 1.2.1 Vấn đề đặt ra

- Vào những ngày cuối tuần số lượng người đến xem phim rất nhiều nên thời gian chờ mua vé tại rạp mất nhiều thời gian và có thể sẽ không còn ghế trống.
- Nhiều khách hàng sẽ phải tốn nhiều thời gian để xem thông tin phim, thời gian chiếu khi đến rạp phim cũng như không thể biết được hết các thông tin khuyến mãi.

#### 1.2.2 Giải quyết vấn đề

- Để khắc phục tình trạng này, nhóm em mang đến cho khách hàng một giải pháp nhanh chóng và tiện lợi, khách hàng có thể ngồi bất cứ nơi đâu dù ở nhà, công ty hay tại một nơi nào đó và chỉ cần một cái click chuột bạn hoàn toàn có thể mua được vé xem phim mong muốn.

- Hệ thống website bao gồm những hoạt động chính sau:

Đối với khách hàng:

- + Xem danh sách các phim và các thông tin liên quan đến bộ phim.
- + Xem thông tin lịch chiếu phim của rạp.
- + Xem các sự kiện khuyến mãi tại rạp.
- + Đăng ký thành viên.
- + Đặt vé, xem thông tin vé đã đặt.

Đối với người quản lý:

- + Cập nhật các thông tin cần thiết của các bộ phim được chiếu tại rạp.
- + Quản lý các chương trình khuyến mãi.
- + Quản lý suất chiếu.
- + Quản lý khách hàng đặt vé.
- + Quản lý thức ăn.

### ***1.2.3 Mục đích và ý nghĩa đề tài***

- Mục đích: Xây dựng được website giúp các rạp chiếu phim có thể bán vé cũng như quản lý rạp một cách tốt hơn, thuận tiện hơn và nhanh chóng hơn.

- Ý nghĩa: Thông qua việc xây dựng website, nhóm em có thể thực hành, áp dụng những kiến thức đã học vào thực tế. Từ đó đúc kết kinh nghiệm cho bản thân.

## **1.3 Phương pháp nghiên cứu**

Để hoàn thành bài tiểu luận này, chúng em đã thực hiện:

- Phương pháp thu thập tài liệu: Thu thập tài liệu từ sách, các trang web tin học như stackoverflow, w3school,... và một số ebook về đề tài nghiên cứu

- Phương pháp phân tích và tổng hợp tài liệu: từ những tài liệu đã thu thập, tiến hành tìm hiểu, phân tích và tổng hợp nội dung liên quan đến đề tài.
- Phương pháp phân tích và tổng hợp kinh nghiệm: sau quá trình tìm hiểu và đúc kết kinh nghiệm, tiến hành tổng hợp và hoàn thiện đề tài.

## CHƯƠNG II – CÔNG CỤ LẬP TRÌNH

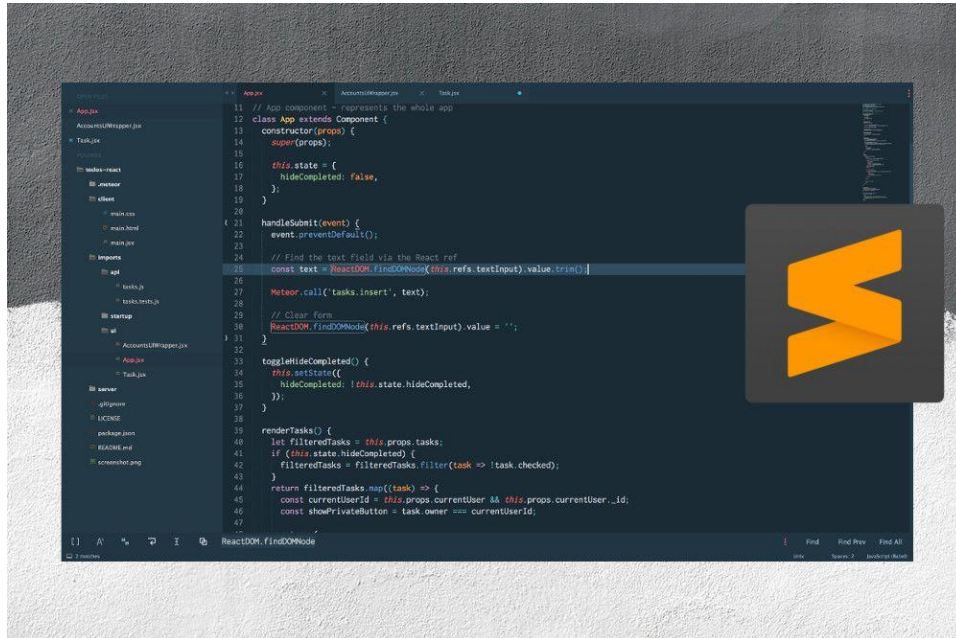
### 2.1 MySQL Admin



*Hình 2.1 PHP MY ADMIN*

PhpMyAdmin là phần mềm mã nguồn mở được viết bằng ngôn ngữ PHP nhằm giúp người dùng có thể quản lý cơ sở dữ liệu MySQL thông qua giao diện web thay vì sử dụng giao diện cửa sổ dòng lệnh (command line interface). Sử dụng phpMyadmin người dùng có thể thực hiện được nhiều tác vụ khác nhau như khi sử dụng cửa sổ dòng lệnh. Các tác vụ này bao gồm việc tạo, cập nhật và xóa các cơ sở dữ liệu, các bảng, các trường, dữ liệu trên bảng, phân quyền và quản lý người dùng...

### 2.2 Sublime Text



*Hình 2.2 Giao diện Sublime Text*

Sublime Text là trình soạn thảo văn bản được sử dụng nhiều nhất bởi web developers, coders, và programmers. Hỗ trợ nhiều ngôn ngữ lập trình và người dùng có thể thêm các chức năng bổ sung, thường được xây dựng bởi cộng đồng và được duy trì theo giấy phép phần mềm miễn phí.

## 2.3 Ngôn ngữ lập trình PHP – Javascript

### 2.3.1 Ngôn ngữ lập trình PHP

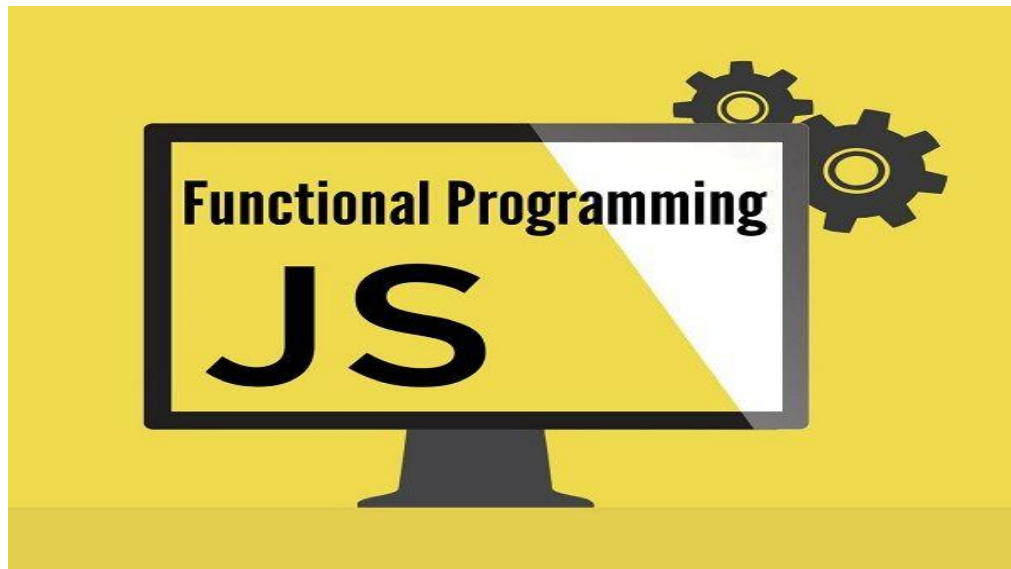


*Hình 2.3 PHP*

PHP là viết tắt của từ Hypertext Preprocessor là ngôn ngữ phía server. Ngôn ngữ này được phát triển từ năm 1994 và cho đến nay và được nhiều người sử dụng để phát triển các ứng dụng phần mềm thông qua lập trình web. Đặc điểm của ngôn ngữ lập trình này là sử dụng mã nguồn mở, dễ dàng nhúng vào HTML và tích hợp với web.

Ưu điểm của ngôn ngữ lập trình PHP là cú pháp đơn giản, tốc độ xử lý nhanh, tính cộng đồng cao. Chính vì vậy mà lập trình PHP được sử dụng chủ yếu để thiết kế web. Để tạo ra các ứng dụng web bằng ngôn ngữ PHP, người lập trình phải sử dụng các dòng lệnh cơ bản.

### ***2.3.2 Ngôn ngữ lập trình Javascript***



*Hình 2.4 JavaScript*

JavaScript là một ngôn ngữ lập trình website, được tích hợp và nhúng trong HTML giúp website sống động hơn. JavaScript cho phép kiểm soát các hành vi của trang web tốt hơn so với khi chỉ sử dụng mỗi HTML.

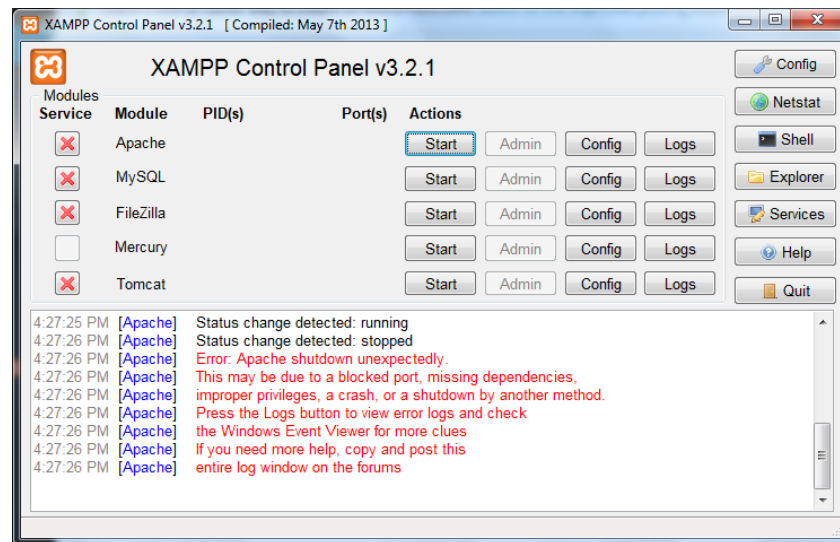
## **2.4 HTML – CSS**

HTML (HyperText Markup Language) : là một ngôn ngữ đánh dấu được thiết kế ra để tạo nên các trang web, nghĩa là các thông tin được hiển thị trên World Wide Web.

CSS (Cascading Style Sheets) : định nghĩa về cách hiển thị của một tài liệu HTML. CSS đặc biệt hữu ích trong việc thiết kế Web. Nó giúp cho người thiết kế dễ, các phong cách đã được thiết kế lên bất kì page nào của website một cách nhanh chóng, đồng bộ. Giúp cho trang web trở nên nổi bật hơn.

## CHƯƠNG III – CÁCH CÀI ĐẶT XAMPP

### 3.1 Xampp là gì?



Hình 3.1 Giao diện XAMPP

XAMPP là chương trình tạo web server được ứng dụng trên các hệ điều hành Linux, MacOS, Windows. Ưu điểm lớn nhất của XAMPP là không phải trả phí bản quyền và sử dụng mã nguồn mở, bên cạnh đó cấu hình của web server này tương đối đơn giản, gọn nhẹ nên được sử dụng ngày càng phổ biến hiện nay.

### 3.2 Cài đặt xampp trên windows

Bước 1: Download XAMPP

Bước 2: Nhấp vào file có đuôi .exe trên file tải xuống.



Bước 3: Trên cửa sổ Set up, tích chọn các phần mềm mà bạn muốn cài đặt. Nếu bạn muốn cài WordPress trên XAMPP, các phần mềm bắt buộc phải chọn là MySQL, Apache, PHPMyAdmin. Sau khi chọn xong, nhấn Next.

Bước 4: Chọn thư mục cài đặt và nhấn Next.

Bước 5: Chờ vài phút để cài đặt, sau khi cài đặt hoàn tất nhấn finish để kết thúc.

## **CHƯƠNG IV – MÔ TẢ ĐỀ TÀI VÀ THỰC HIỆN**

### **4.1 Phân tích yêu cầu**

#### ***4.1.1 Phía admin***

- Quản lý danh sách các bộ phim
- Quản lý danh sách rạp phim
- Quản lý danh sách suất chiếu phim
- Quản lý danh sách khách hàng
- Quản lý lịch sử đặt vé

#### ***4.1.2 Phía user***

Cho phép người dùng xem danh sách các phim đang chiếu, phim sắp chiếu, thông tin chi tiết của từng bộ phim.

Cho phép người dùng đặt vé và chọn các gói bombo bắp nước. Người dùng phải đăng nhập để đặt vé. Có nhiều loại vé khác nhau: 2D, 3D, 4DX... Người dùng được xem lại lịch sử đặt vé, thông tin cá nhân.

### **4.2 Xây dựng cơ sở dữ liệu**

Bảng	Hành động	Hàng	Kiểu	Bảng mã đối chiếu	Kích thước	Tổng chi phí
<input type="checkbox"/> admin	Duyệt  Cấu trúc  Tìm kiếm  Chèn  Rỗng  Xóa	2	InnoDB	utf8mb4_general_ci	16,0 KIB	-
<input type="checkbox"/> chitietdatve	Duyệt  Cấu trúc  Tìm kiếm  Chèn  Rỗng  Xóa	7	InnoDB	utf8mb4_general_ci	16,0 KIB	-
<input type="checkbox"/> datve	Duyệt  Cấu trúc  Tìm kiếm  Chèn  Rỗng  Xóa	7	InnoDB	utf8mb4_general_ci	16,0 KIB	-
<input type="checkbox"/> doan	Duyệt  Cấu trúc  Tìm kiếm  Chèn  Rỗng  Xóa	3	InnoDB	utf8mb4_general_ci	16,0 KIB	-
<input type="checkbox"/> khachhang	Duyệt  Cấu trúc  Tìm kiếm  Chèn  Rỗng  Xóa	2	InnoDB	utf8mb4_general_ci	16,0 KIB	-
<input type="checkbox"/> khuyenmai	Duyệt  Cấu trúc  Tìm kiếm  Chèn  Rỗng  Xóa	5	InnoDB	utf8mb4_general_ci	16,0 KIB	-
<input type="checkbox"/> loaivephim	Duyệt  Cấu trúc  Tìm kiếm  Chèn  Rỗng  Xóa	3	InnoDB	utf8mb4_general_ci	16,0 KIB	-
<input type="checkbox"/> phim	Duyệt  Cấu trúc  Tìm kiếm  Chèn  Rỗng  Xóa	5	InnoDB	utf8mb4_general_ci	16,0 KIB	-
<input type="checkbox"/> phimnoibat	Duyệt  Cấu trúc  Tìm kiếm  Chèn  Rỗng  Xóa	4	InnoDB	utf8mb4_general_ci	16,0 KIB	-
<input type="checkbox"/> phimsapchieu	Duyệt  Cấu trúc  Tìm kiếm  Chèn  Rỗng  Xóa	2	InnoDB	utf8mb4_general_ci	16,0 KIB	-
<input type="checkbox"/> raphim	Duyệt  Cấu trúc  Tìm kiếm  Chèn  Rỗng  Xóa	3	InnoDB	utf8mb4_general_ci	16,0 KIB	-
<input type="checkbox"/> slide	Duyệt  Cấu trúc  Tìm kiếm  Chèn  Rỗng  Xóa	4	InnoDB	utf8mb4_general_ci	16,0 KIB	-
<input type="checkbox"/> suatchieuphim	Duyệt  Cấu trúc  Tìm kiếm  Chèn  Rỗng  Xóa	0	InnoDB	utf8mb4_general_ci	16,0 KIB	-
13 bảng	Tổng	47	InnoDB	utf8mb4_general_ci	208,0 KIB	0 B

Hình 4.1 Các bảng trong cơ sở dữ liệu

- **admin**(taikhoan, matkhu, hoten): mỗi admin sẽ được cung cấp tài khoản riêng để có thể dễ dàng quản lý phim ở mỗi ca trực của mình

- **datve**(madatve, khachhang, ngaydat, tongtien, tinhtrang)

- **chitietdatve**(madatve, khachhang, email, raphim, tenphim, ngaychieu, giochieu, loaive, soluongve, giave, doan, soluong, giatien, tongtien): Mỗi khách hàng khi đặt vé sẽ có những thông tin chi tiết về đặt vé như tên phim, số lượng vé, loại vé, đồ ăn,... Để giúp người admin có thể dễ dàng quản lý cũng như có khách hàng có thể xem được thông tin vé của mình.

- **khachhang**(taikhoan, matkhu, hoten, gioitinh, ngaysinh, email): mỗi khách hàng đều có tài khoản riêng để lưu thông tin bản thân giúp cho đặt vé trở nên nhanh chóng hơn.

- **phim**(maphim, tenphim, daodien, dienvien, theloai, khoichieu, thoiluong, ngonngu, mota, hinhanh): Mỗi một bộ phim sẽ có những thông tin dành cho bộ phim dựa vào “maphim” để mọi người có thể xem được thông tin phim, thời lượng, diễn viên,...

- **phimnoibat**(maphim, tenphim, daodien, dienvien, theloai, khoichieu, thoiluong, ngonngu, mota, hinhanh)

- ***phimsapchieu***(*maphim, tenphim, daodien, dienvien, theloai, khoichieu, thoiluong, ngonngu, mota, hinhanh*)

- ***rapphim***(*marapphim, tenrapphim, diachi, sodienthoai, hinhanh*)

- ***slides***(*maSlide, tenSlide, maCT, hinhanh*)

- ***suatchieuphim***(*masuatchieu, maphim, tenphim, tenrap, phongchieu, loaive, ngaychieu, giochieu, ghetrong, ghedachon*): từng rạp phim khác nhau sẽ có những suất chiếu khác nhau, dựa vào “maxuatchieu” và “marap” để có thể xem được lịch chiếu ngày chiếu của từng bộ phim.

- ***doan***(*madoan, tendoan, giatien*)

- ***loaive***(*maloaive, tenloaive, giatien*)

- ***khuyenmai***(*makhuyenmai, tenkhuyenmai, loaikhuyenmai, noidung, hinhanh*)

## 4.3 Hiện thực các chức năng

### 4.3.1 Phía admin

- Để có thể truy cập vào để quản lý thì admin cần phải đăng nhập vào hệ thống.

# ĐĂNG NHẬP

Tên đăng nhập

---

Mật khẩu

---

[Forget password?](#)

**LOGIN**

Hình 4.3.1 Màn hình đăng nhập

- Khi đã đăng nhập thành công thì admin có thể dùng chức năng quản lý thông tin phim. Ở chức năng này admin có thêm, chỉnh sửa, hoặc xóa những bộ phim mà mình muốn.

V C I N E M A

Trang chủ

Quản trị thông tin

Quản trị phim

Quản trị khách hàng

Quản trị đặt vé

Tài khoản

DANH SÁCH CÁC PHIM CHIẾU

Thêm phim mới

Hình ảnh	Mã phim	Tên phim	Đạo diễn	Diễn viên	Thể loại	Khởi chiếu	Thời lượng	Ngôn Ngữ	Mô tả	Công cụ
	ATYQ	ANH TRAI YÊU QUÁI	Vũ Ngọc Phương	Kiều Minh Tuấn, Isaac, Diệu Nhi, Phi Phụng...	Gia đình, Hài, Tâm Lý	2019-11-29	103 phút	Tiếng Việt - Phụ đề Tiếng Anh	Lâm là một vận động viên Judo quốc gia bỗng chốc phải bỏ dở sự nghiệp vì gặp chấn thương mất đi thị giác. Phong - người anh cùng cha khác mẹ đang ở trong tù - ngay lập tức lợi dụng bi kịch của em trai để xin được ân xá về nhà chăm sóc em. Chưa thể chấp nhận sự thật mình sẽ bị mù vĩnh viễn, Lâm càng phát điên khi ông anh 10 năm không gặp bỗng đứng trở về, mang theo toàn phiền toái.	<div><div></div><div></div></div>
	FZ2	NỮ HOÀNG BĂNG GIÁ 2	Chris Buck, Jennifer Lee	Evan Rachel Wood, Kristen Bell,	Hài, Hoạt Hình, Phiêu Lưu	2019-11-22	120 phút	Tiếng Anh - Phụ đề Tiếng	Cùng dẫn thân vào một cuộc phiêu lưu xa xôi thú vị, hai chị em Anna và Elsa đi đến chốn rừng sâu để tìm kiếm sự thật về bí ẩn cổ xưa của vương quốc mình. Tất cả những gì	<div><div></div><div></div></div>

Hình 4.3.2 Màn hình quản lý danh sách phim

V C I N E M A

[Trang chủ](#)
[Quản trị thông tin](#)
[Quản trị phim](#)
[Quản trị khách hàng](#)
[Quản trị đặt vé](#)
[Tài khoản](#)

THÊM PHIM MỚI

Mã phim

Tên phim



Đạo diễn

Diễn viên

Thể loại

Khởi chiếu

Thời lượng

Hình 4.3.3 Màn hình thêm phim mới

V C I N E M A

[Trang chủ](#)
[Quản trị thông tin](#)
[Quản trị phim](#)
[Quản trị khách hàng](#)
[Quản trị đặt vé](#)
[Tài khoản](#)

CẬP NHẬT THÔNG TIN PHIM

Mã phim

ATYQ

Tên phim

ANH TRAI YẾU QUÁI

Đạo diễn

Vũ Ngọc Phượng

Diễn viên

Kiều Minh Tuấn, Isaac, Diệu Nhi, Phi Phụng...



Thể loại

Gia đình, Hài, Tâm Lý

Khởi chiếu

2019-11-29

Thời lượng

Hình 4.3.4 Màn hình cập nhật thông tin phim

- Ngoài ra, admin có thể xem được danh sách thành viên của rạp phim mình để có thể dễ dàng liên hệ khi có những điều cần thiết.

### DANH TÀI KHOẢN KHÁCH HÀNG







Tài khoản	Tên khách hàng	Giới tính	Ngày sinh	Email	Địa chỉ	Số điện thoại
user1	Nguyễn Văn A	Nam	1998-06-01	nguyenbao605@gmail.com	quận 7	0356779331
user2	Nguyễn Văn B	Nam	1999-10-09	duymark42@gmail.com	quận 7	0356779331

Hình 4.3.5 Màn hình quản lý khách hàng







- Bên cạnh đó admin có thể quản lý danh sách khuyến mãi, danh sách quảng cáo, danh sách đồ ăn và các loại vé xem phim

### DANH SÁCH KHUYẾN MÃI

Thêm khuyến mãi

Hình ảnh	Mã khuyến mãi	Tên khuyến mãi	Loại khuyến mãi	Nội dung	Công cụ
	50K	MUA VÉ XEM PHIM GIÁ 50K BẰNG THẺ VISA	KM	THỜI GIAN ƯU ĐÃI: Áp dụng vào các ngày Thứ ba (Bắt đầu vào lúc 9:00 sáng) hàng tuần từ 20/02/2020 – 17/11/2020 (Toàn quốc) NỘI DUNG ƯU ĐÃI: - Khách hàng khi sử dụng thẻ do VISA phát hành thực hiện giao dịch mua vé xem phim 2D CGV sẽ được hưởng ưu đãi mua vé xem phim với giá 50.000VNĐ/ vé	 
	60K	XEM PHIM XUYẾN ĐÊM - GIÁ CHỈ TỪ 60K	SK	XEM PHIM XUYẾN ĐÊM Tận hưởng giá vé siêu ưu đãi cho các suất chiếu sau 22:00 - Đồng giá từ 60.000 VNĐ* - Vé xem phim 2D - Đồng giá 85.000 VNĐ* - 2 Nước + 1 Bắp	 

Hình 4.3.6 Màn hình quản lý danh sách khuyến mãi

V C I N E M A			
<a href="#">Trang chủ</a> <a href="#">Quản trị thông tin</a> <a href="#">Quản trị phim</a> <a href="#">Quản trị khách hàng</a> <a href="#">Quản trị đặt vé</a> <a href="#">Tài khoản</a>			
DANH SÁCH ĐỒ ĂN			
Thêm món mới			
Mã Đồ Ăn	Tên Đồ Ăn	Giá Tiền	Công Cụ
combo	Nước + Bắp	80,000	 
corn	Bắp	45,000	 
drink	Nước	45,000	 

Hình 4.3.7 Màn hình quản lý đồ ăn

V C I N E M A			
<a href="#">Trang chủ</a> <a href="#">Quản trị thông tin</a> <a href="#">Quản trị phim</a> <a href="#">Quản trị khách hàng</a> <a href="#">Quản trị đặt vé</a> <a href="#">Tài khoản</a>			
DANH SÁCH CÁC LOẠI VÉ			
Thêm vé			
Mã vé	Tên vé	Giá tiền	Công cụ
TK2D	2D	79,000 VNĐ	 
TK3D	3D	95,000 VNĐ	 
TK4D	4D	145,000 VNĐ	 

Hình 4.3.8 Màn hình quản lý vé xem phim

- Admin có thể xem được những khách hàng đặt vé xem phim, ở chức năng này khách admin sẽ xác nhận đặt hàng của khách hàng và có thể sẽ hủy vé có lý do và được gửi mail về cho khách hàng.

### DANH SÁCH ĐẶT VÉ XEM PHIM

Mã đặt vé	Tên khách hàng	Ngày đặt vé	Tổng tiền	Tình trạng	Công cụ
VCM00001	Nguyễn Văn A	2020-05-15	225,000 VNĐ	Cancle	<div>Xác nhận</div> <div>Xem chi tiết</div>
VCM00002	Nguyễn Văn A	2020-05-15	280,000 VNĐ	Approved	<div>Xác nhận</div> <div>Xem chi tiết</div>
VCM00003	Nguyễn Văn A	2020-05-15	124,000 VNĐ	Approved	<div>Xác nhận</div> <div>Xem chi tiết</div>
VCM00004	Nguyễn Văn A	2020-05-20	225,000 VNĐ	No approved	<div>Xác nhận</div> <div>Xem chi tiết</div>

Hình 4.3.9 Màn hình danh sách đặt vé xem phim

V C I N E M A

[Trang chủ](#)
[Quản trị thông tin](#)
[Quản trị phim](#)
[Quản trị khách hàng](#)
[Quản trị đặt vé](#)
[Tài khoản](#)

### Thông tin đặt vé

Mã đặt vé:

VCM00001

Họ và Tên:

Nguyễn Văn A

Tên rạp:

CGV Hùng Vương Plaza

Tên phim:

JOKER

Ngày chiếu:

2020-05-15

Giờ chiếu:

17:30:00

Loại vé:

TK4D - 1 - 145,000 VNĐ

Đồ ăn:

Nước + Bắp - 1 - 80,000 VNĐ

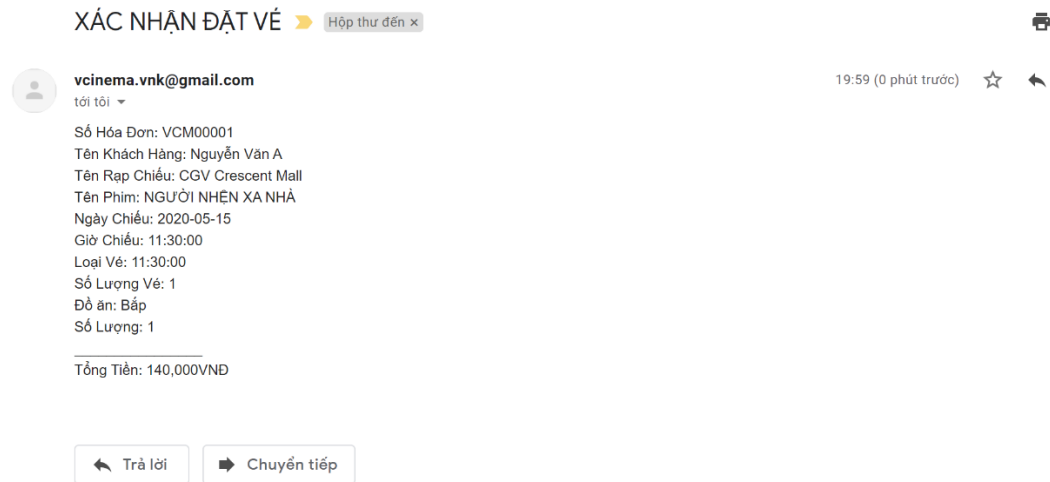
Tổng tiền:

225,000 VNĐ

Hủy vé

Hình 4.3.10 Màn hình chi tiết vé xem phim



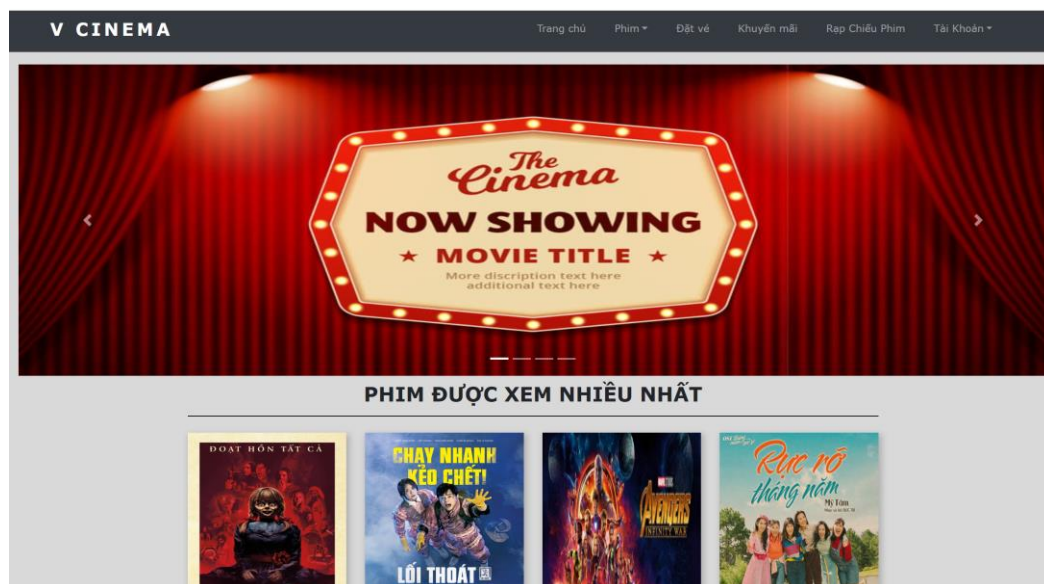


*Hình 4.3.11 Màn hình email xác nhận vé xem phim*

Ngoài những chức năng trên thì admin có thể cập nhật mật khẩu những thông tin cá nhân và đăng xuất khi hết ca làm việc.

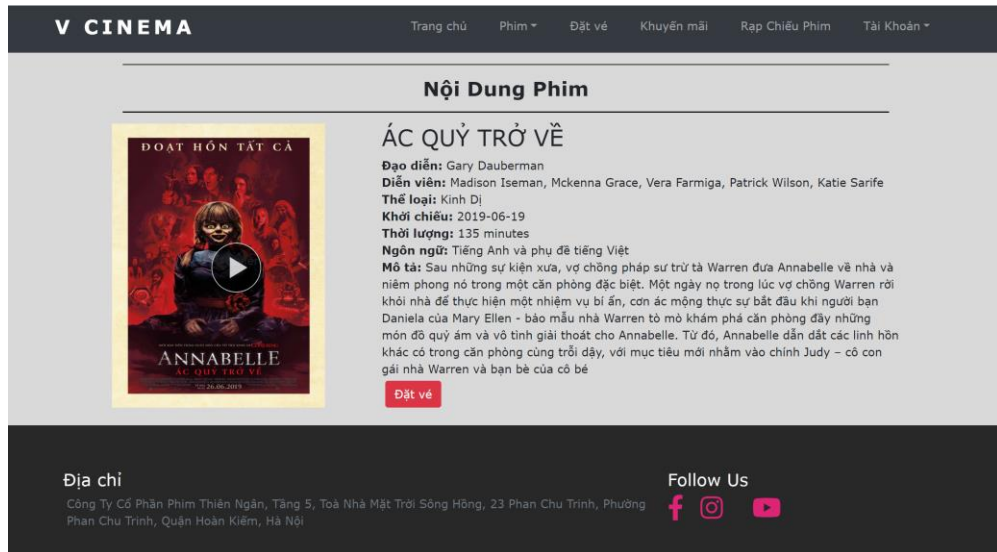
#### 4.3.2 Phía user

- Đối với phía người dùng thì khi vào trang chủ của web thì khách hàng có thể xem được những thông tin quảng cáo như: chương trình mới, phim mới,... Ngoài ra, khách hàng còn xem được thông tin phim nổi bật những sự kiện cũng như chương trình khuyến mãi.



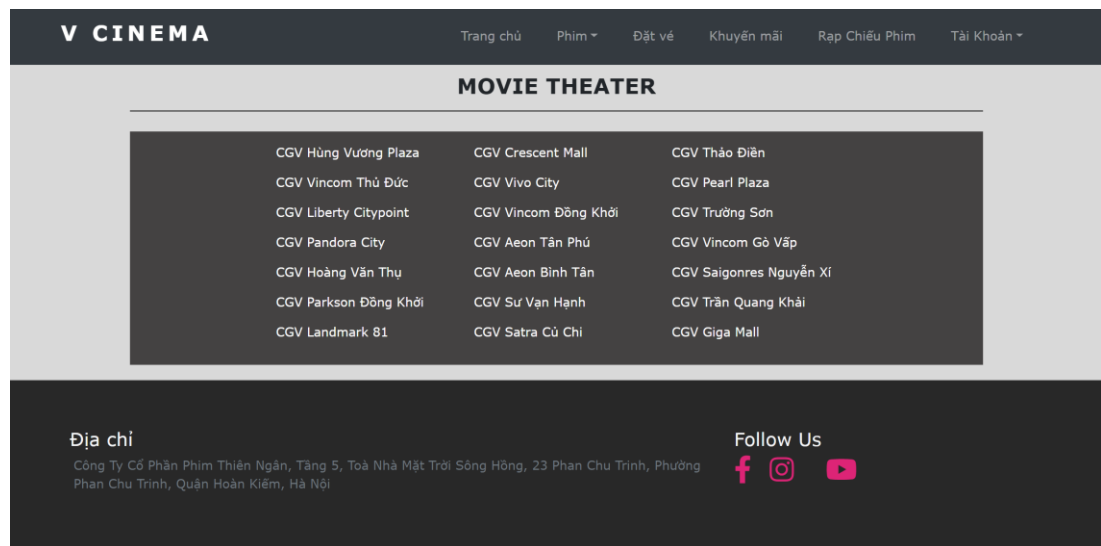
Hình 3.4.12 Màn hình chính trang web

- Khách hàng có thể xem được thông tin của bộ phim

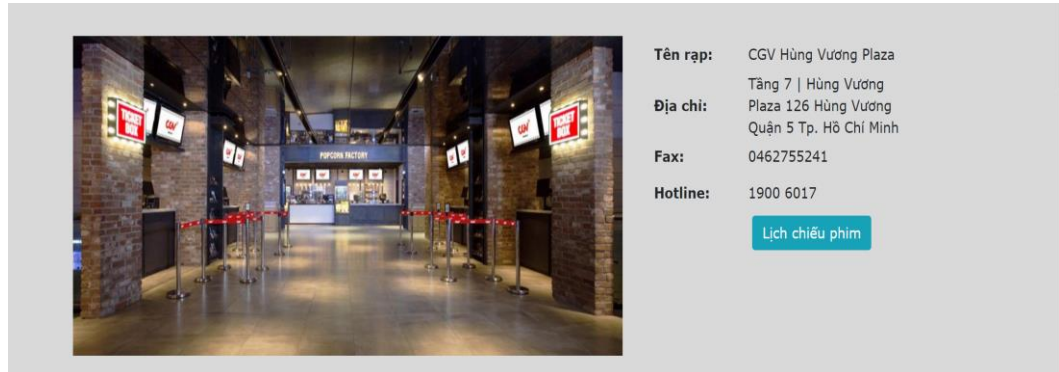


Hình 3.4.13 Thông tin về bộ phim

- Khách hàng sẽ xem được danh sách các rạp phim và thông tin liên hệ của rạp phim



Hình 3.4.14 Màn hình danh sách rạp phim



Hình 3.4.15 Màn hình thông tin về rạp phim

- Để có thể đặt vé khách hàng cần đăng nhập vào tài khoản để đặt vé, bên cạnh đó khách hàng có thể xem được thông tin cá nhân, chỉnh sửa thông tin cá nhân, cập nhật mật khẩu.

**V CINEMA** Trang chủ Phim Đặt vé Khuyến mãi Rạp Chiếu Phim Đăng nhập

## ĐĂNG NHẬP

**Tên Tài Khoản:**

**Mật khẩu:**

Vui lòng đăng nhập để mua vé

[Đăng nhập](#)

[Đăng ký tài khoản](#)

**Địa chỉ**  
 Công Ty Cổ Phần Phim Thiên Ngân, Tầng 5, Toà Nhà Mặt Trời Sóng Hồng, 23 Phan Chu Trinh, Phường Phan Chu Trinh, Quận Hoàn Kiếm, Hà Nội

**Follow Us**  
[f](#) [@](#) [▶](#)

Hình 3.4.16 Màn hình đăng nhập

**V CINEMA**
Trang chủ
Phim
Đặt vé
Khuyến mãi
Rap Chiếu Phim
Tài Khoản

**THÔNG TIN TÀI KHOẢN**

Tài khoản: user1  
Họ và Tên: Nguyễn Văn A  
Giới tính: Nam  
Ngày sinh: 1998-06-01  
Email: nguyenvao605@gmail.com  
Địa chỉ: quận 7  
Số điện thoại: 0356779331

Chỉnh sửa thông tin
Đổi mật khẩu

Địa chỉ  
Công Ty Cổ Phần Phim Thiên Ngân, Tầng 5, Toà Nhà Mặt Trời Sóng Hồng, 23 Phan Chu Trinh, Phường Phan Chu Trinh, Quận Hoàn Kiếm, Hà Nội

Follow Us  
f
Instagram
YouTube

Hình 3.4.17 Màn hình thông tin cá nhân

- Để đặt vé xem phim khác hàng cần xem thông tin lịch chiếu phim để biết được giờ nào chiếu phù hợp với mình không và sau đó khách hàng tiến hành đặt vé phim.

**V CINEMA**
Trang chủ
Phim
Đặt vé
Khuyến mãi
Rap Chiếu Phim
Tài Khoản

**Lịch Chiếu CGV Vivo City**

2020-06-01	2020-06-02	2020-06-03	2020-06-04	2020-06-05	2020-06-06	2020-06-07	2020-06-08	2020-06-09
<b>Nữ Hoàng Băng Giá</b> 2D Phụ Đề Việt 09:30:00 3D Phụ Đề Việt 4Dx3D Phụ Đề Việt   Rap 4DX								
<b>Người Nhện Xa Nhà</b> 2D Phụ Đề Việt 13:30:00 3D Phụ Đề Việt								

Hình 3.4.18 Lịch chiếu phim

**V CINEMA** Trang chủ Phim Đặt vé Khuyến mãi Rạp Chiếu Phim Tài Khoản

**Chọn rạp chiếu**  
Chọn rạp

**Chọn phim**  
Chọn phim

**Chọn ngày chiếu**  
Chọn ngày

**Chọn Giờ chiếu**  
Chọn giờ

**Loại vé**  
Chọn vé  
- 0 +

**Đồ ăn**  
Chọn đồ ăn  
- 0 +

Hình 3.4.19 Màn hình đặt vé xem phim

- Sau khi đặt vé thành công khách hàng có thể xem lại lịch sử vé mà mình đã đặt.

**V CINEMA** Trang chủ Phim Đặt vé Khuyến mãi Rạp Chiếu Phim Tài Khoản

**LỊCH SỬ ĐẶT VÉ**

Mã đơn hàng	Tên khách hàng	Ngày đặt vé	Tổng tiền	Tình trạng	Công cụ
VCM00001	Nguyễn Văn A	2020-06-01	124,000 VNĐ	No approved	<a href="#">Xem chi tiết</a> <a href="#">Xóa vé đã đặt</a>

**Địa chỉ**  
Công Ty Cổ Phần Phim Thiên Ngân, Tầng 5, Toà Nhà Mặt Trời Sóng Hồng, 23 Phan Chu Trinh, Phường Phan Chu Trinh, Quận Hoàn Kiếm, Hà Nội

**Follow Us**  
[f](#)
[@](#)
[▶](#)

Hình 3.4.20 Lịch sử đặt vé

## **CHƯƠNG V – KẾT LUẬN**

Trong quá trình hoàn thành đồ án, chúng em đã tích lũy cho bản thân rất nhiều kiến thức về lập trình web. Tuy chúng em vẫn có phần thiếu sót là chưa hoàn chỉnh chức năng Thống kê thu nhập và có một số lỗi nhỏ trong quá trình làm bài. Nhưng đây là thành quả là toàn bộ cố gắng của chúng em trong thời gian qua, chúng em vô cùng cảm ơn thầy đã cho chúng em những kiến thức quý báu để hoàn thành đồ án này.

## Tài liệu tham khảo

1. <https://www.codehub.vn/PHP-Co-Ban/Gioi-Thieu>
2. <https://stackoverflow.com/>
3. <https://viblo.asia/p/tim-hieu-ve-html-va-css-co-ban-phan-1-7ymwGXV0R4p1>
4. <https://www.hostinger.vn/huong-dan/javascript-la-gi/>