





HƯỚNG DẪN TRÌNH BÀY BÁO CÁO THỰC TẬP TỐT NGHIỆP

Để thống nhất cách trình bày đồ án tốt nghiệp, Khoa CNTT-ĐT hướng dẫn các sinh viên một số vấn đề khi viết và trình bày như sau:

A. Phần trang bìa

1. Trang bìa: bìa cứng màu xanh dương

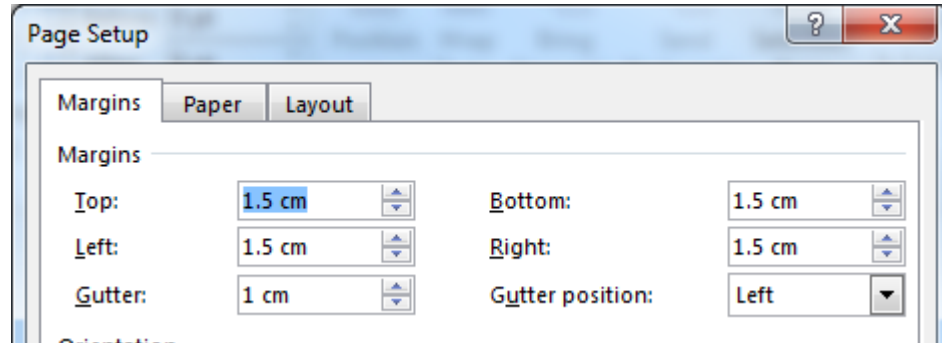
	<p>BỘ LAO ĐỘNG - THƯƠNG BINH & XÃ HỘI TRƯỜNG CAO ĐẲNG CÔNG NGHỆ THÔNG TIN TP.HCM KHOA CÔNG NGHỆ THÔNG TIN – ĐIỆN TỬ</p>	<p>size: 14, in đậm, canh giữa, in hoa</p>
		<p>size: 16, in đậm, canh giữa, in hoa</p>
	<p>BÁO CÁO THỰC TẬP TỐT NGHIỆP</p>	<p>size: 15, in đậm, canh giữa, in hoa</p>
	<p>TÊN ĐỀ TÀI</p>	<p>size: 18-30 (Tùy theo số chữ của tên đề tài), in đậm, canh giữa, in hoa</p>
	<p>Giảng viên hướng dẫn: Sinh viên thực hiện: Ngành: Khóa: 201 – 2019</p>	<p>size: 14, in đậm, in hoa</p>
	<p>Tp.Hồ Chí Minh, tháng năm 2019</p>	

2. Trang bìa trong-trang lót (trình bày giống trang bìa – Font: Times New Roman)

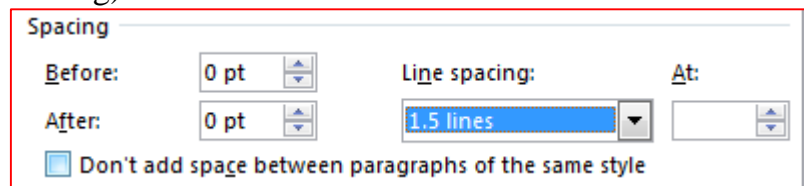
B. Phần nội dung

Qui định chung

- Page size: A4
- Font chữ cho phần nội dung: Times New Roman (13), màu chữ: đen (black), canh đều 2 bên (Justify)
- Margin: . Left, Top, Right, Bottom: 1.5 cm. Gutter: 1 cm



- Line spacing (giãn dòng): 1.5



- Bố cục các trang theo đúng thứ tự được mô tả bên dưới

Cách thức trình bày quyền báo cáo như sau

1. Tóm tắt - Lời mở đầu
2. Lời cảm ơn
3. Nhận xét của đơn vị thực tập
4. Mục lục
5. Danh mục hình ảnh
6. Danh mục bảng biểu
7. Chương 1
8. Chương 2
9. Chương 3
- 10....
11. Phụ lục A
12. Phụ lục B
13. Phụ lục C
- 14.....
15. Tài liệu tham khảo

Trong đó:

Tiêu đề mỗi phần bắt đầu ở đầu trang mới: font size 20-30, in đậm, canh giữa

Trang lời mở đầu (không đánh số trang) - Viết ngắn gọn.

- Nói rõ lý do chọn đề tài, mục đích nghiên cứu, tình hình nghiên cứu, phạm vi và phương pháp nghiên cứu, bố cục nội dung của đề tài.....

Trang Lời cảm ơn: (không đánh số trang)

Viết ngắn gọn

Trang Mục lục (không đánh số trang)

Tiêu đề size: 20-30, in đậm, canh giữa, in hoa

MỤC LỤC

Trang

Danh mục các ký hiệu, các chữ viết tắt

Danh mục các bảng

Danh mục các hình vẽ, đồ thị

MỞ ĐẦU

Chương 1 – TỔNG QUAN

1.1.

1.2.

Chương 2 –

2.1.

2.1.1.

2.2.2.

2.2.

Chương 4 – KẾT LUẬN

KẾT LUẬN VÀ KIẾN NGHỊ

DANH MỤC CÔNG TRÌNH CỦA TÁC GIẢ

TÀI LIỆU THAM KHẢO

PHỤ LỤC

size: 13, in đậm, cho các mục chính thôi

DANH MỤC HÌNH ẢNH

Tiêu đề size: 20-30, in đậm, canh giữa, in hoa

Cơ cấu tổ chức công ty	8
Giao diện web điện thoại	9
1. Hình 1	9
2. Hình 2	10
Giao diện web đồ gia dụng	11
1. Hình 1	11
2. Hình 2	12
Giao diện web dành cho đối tác	13
1. Hình 1	13
2. Hình 2	14
Giao diện web cung cấp năm mèo	15
1. Hình 1	15
2. Hình 2	16
Banner quảng cáo	17
1. Trường mầm non sơn ca	17
2. Samsung galaxy S9	17
3. Samsung galaxy S10	18
4. Takoyaki	18
5. Shop quần áo	18

Nội dung chính của báo cáo

- Bắt đầu đánh số trang từ trang đầu tiên của trang nội dung báo cáo và đặt ở phần footer (canh giữa). **Lưu ý: Trang tài liệu tham khảo không đánh số trang.**
- Các chú thích phải đánh số và viết ghi chú ở cuối mỗi trang.
- Hạn chế viết tắt, nếu phải viết tắt phải mở ngoặc và đóng ngoặc (...) để giải nghĩa ngay từ các chữ viết tắt đầu tiên, sau đó liệt kê thành trang, đưa vào sau các trang Danh mục các hình, Bảng biểu và sơ đồ.
- Cách đánh số các phần, mục chính, mục con phải theo quy định
 - o Dùng chữ số thập phân (1,2,3,... không dùng I, II, ...)
 - o Đánh số thứ tự theo phân cấp: <stt phần>.<stt mục chính>.<mục con>

Tài liệu tham khảo

- Tài liệu phải ghi rõ theo thứ tự: tên tác giả, tên tài liệu, nhà xuất bản, năm xuất bản
- Tài liệu Tiếng Việt liệt kê trước rồi đến các tài liệu nước ngoài
- Danh mục tài liệu tham khảo phải xếp theo abc tên tác giả

TÀI LIỆU THAM KHẢO

Tiêu đề size: 20-30, in đậm, canh giữa, in hoa

Tiếng Việt

- [1] Quách Ngọc Ân (1992), “Nhìn lại hai năm phát triển lúa lai”. *Di truyền học ứng dụng*, 98 (1), tr. 10-16.
- [2] Bộ Nông nghiệp & PTNT (1996), *Báo cáo tổng kết 5 năm (1992 – 1996) phát triển lúa lai*, Hà Nội.
- [3] Nguyễn Hữu Đồng, Đào Thanh Bằng, Lâm Quang Dự, Phan Đức Trực (1997), *Đột biến – Cơ sở lý luận và ứng dụng*, Nxb Nông nghiệp, Hà Nội.
-
- [23] Võ Thị Kim Huệ (2000), *Nghiên cứu chuẩn đoán và điều trị bệnh*, Luận án Tiến sĩ Y khoa, Trường Đại học Y Hà Nội, Hà Nội.

Tiếng Anh

- [28] Anderson, J.E. (1985), The Relative Inefficiency of Quota, The Cheese Case, *American Economic Review*, 75(1), pp. 178-90.
- [29] Boulding, K.E. (1995), *Economics Analysis*, Hamish Hamilton, London.
- [30] Burton G. W. (1988), “Cytoplasmic male-sterility in pearl millet (*Pennisetum glaucum* L.)”, *Agronomic Journal* 50, pp. 230-231.
- [31] Central Statistical Organization (1995), *Statistical Year Book*, Beijing.
- [32] FAO (1971), *Agricultural Commodity Projections (1970 - 1980)*, Vol. II. Rome.

Phụ lục

- Phần này bao gồm những nội dung cần thiết nhằm minh họa hoặc hỗ trợ cho nội dung báo cáo như: số liệu, mẫu biểu, tranh ảnh, một vài source code chính...
- Phụ lục không được dày hơn phần nội dung chính của báo cáo.