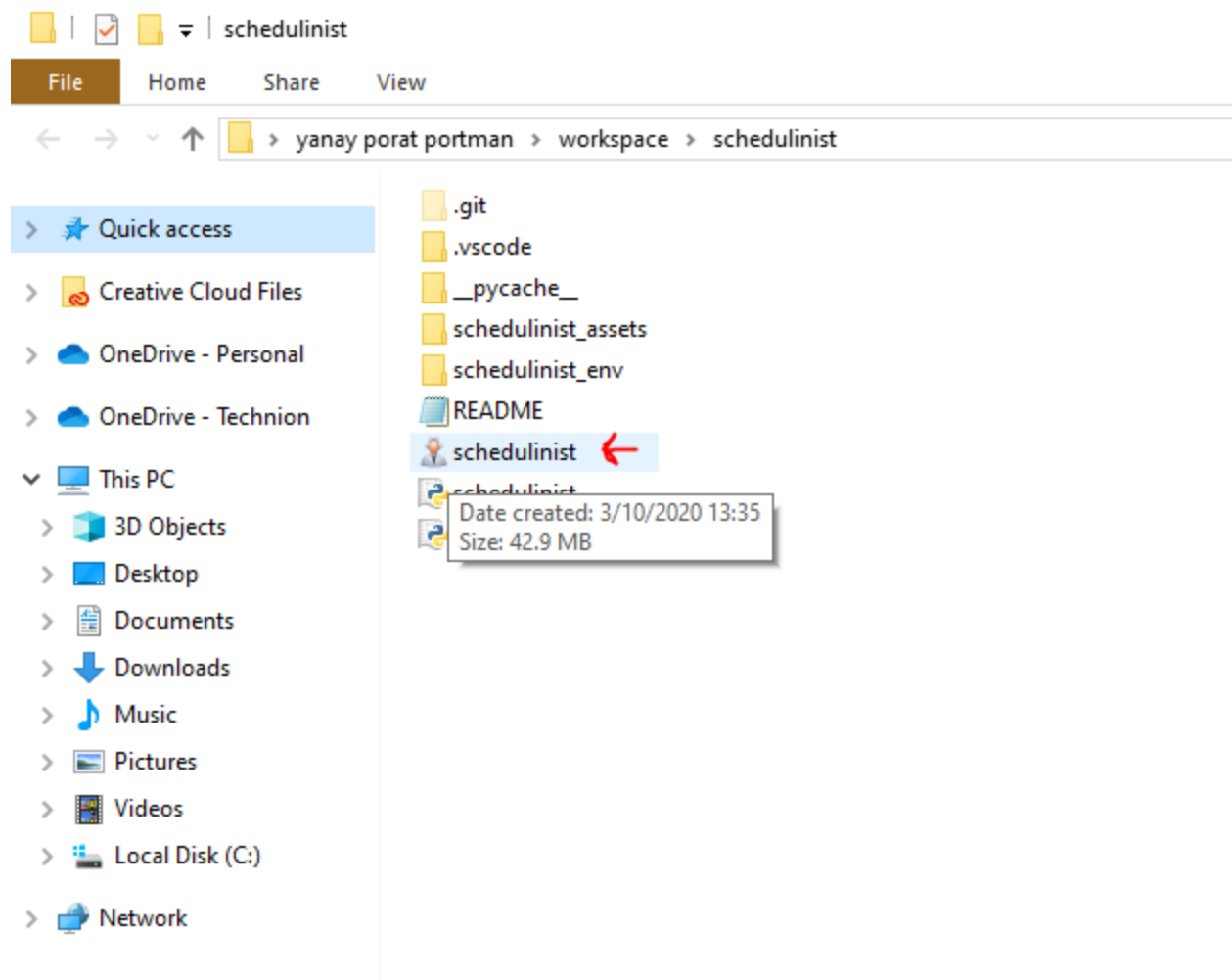


1. כנס לקובץ schedulunist.exe



2. בחר את החודש שאתה רוצה לשבץ עבורו (שים לב שיש ללחוץ על אחד הימים בחודש הרצוי כדי לאשר את בחירת החודש):

Schedulinist v1.0.0

File Help

### Availabilities

1. Name:

Availabilities:

Phone:

5. Name:

Availabilities:

Phone:

2. Name:

Availabilities:

Phone:

6. Name:

Availabilities:

Phone:

3. Name:

Availabilities:

Phone:

7. Name:

Availabilities:

Phone:

4. Name:

Availabilities:

Phone:

8. Name:

Availabilities:

Phone:

### 3. מלא את הימים בהם הליניסטים יכולים לעבוד:

**Schedulinst v1.0.0**

File Help

**Availabilities**

1. Name:  Availability:  Phone:

2. Name:  Availability:  Phone:

3. Name:  Availability:  Phone:

4. Name:  Availability:  Phone:

5. Name:  Availability:  Phone:

6. Name:  Availability:  Phone:

7. Name:  Availability:  Phone:

8. Name:  Availability:  Phone:

**Export**

Days to remove:

File Name:

**Export**

**Misc. options**

☐ Each linist days in a different color.

☐ Run  times and save each run on different Excel sheet.

**General phone numbers**

מחלקה

חדר צנתורים

**April, 2020**

	Sun	Mon	Tue	Wed	Thu	Fri	Sat
14	29	30	31	1	2	3	4
15	5	6	7	8	9	10	11
16	12	13	14	15	16	17	18
17	19	20	21	22	23	24	25
18	26	27	28	29	30	1	2
19	3	4	5	6	7	8	9

4. ניתן להוסיף ימים שאין בהם שר"נים למחיקה, למשל ימים בהם יש חגים או טיול מחלקתי:

Schedulinist v1.0.0

File Help

Availabilities

1. Name:  Availability:

5. Name:  Availability:

Export

Days to remove:

File Name:

Export

5. בחר את שם הקובץ שאתה רוצה לייצא (ניתן להשאיר ריק, שם ברירת המחדל הוא schedulinist\_output). הקובץ מיוצא לתיקיית התכנה (schedulinist), אפשר גם במקום שם לכתוב דרך חדשה כמו C:\Users\My\_user\Desktop\output\_file אם יש בעיה עם הדרך השניה נסה במקום סלאש אחד "\" לכתוב שני סלאשים "\". באופן אוטומטי לשם הקובץ מתווסף החודש עבורו נעשה השיבוץ, וקוד אקראי בעל 6 ספרות. לסיום לחץ Export:

Schedulinist v1.0.0

File Help

Availabilities

1. Name:  Availability:  Phone:

2. Name:  Availability:

5. Name:  Availability:  Phone:

6. Name:  Availability:

Export

Days to remove:

File Name:

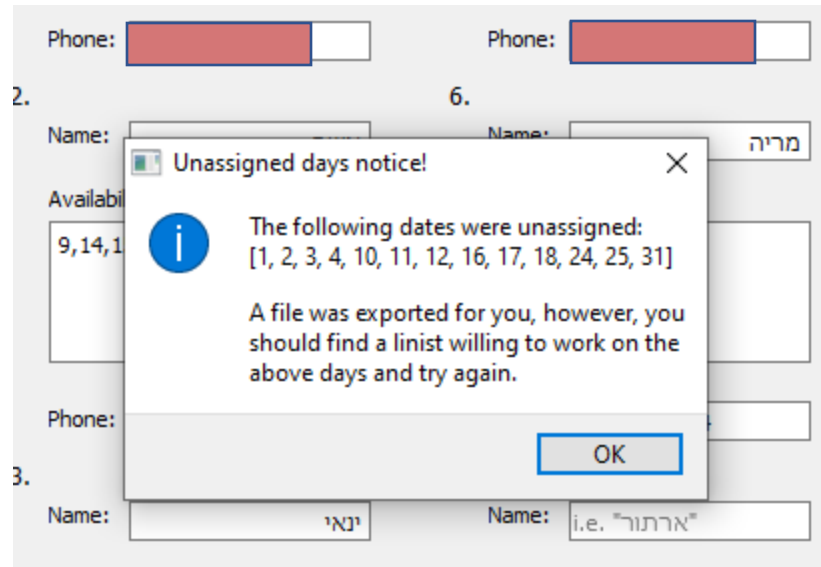
Export

Misc. options

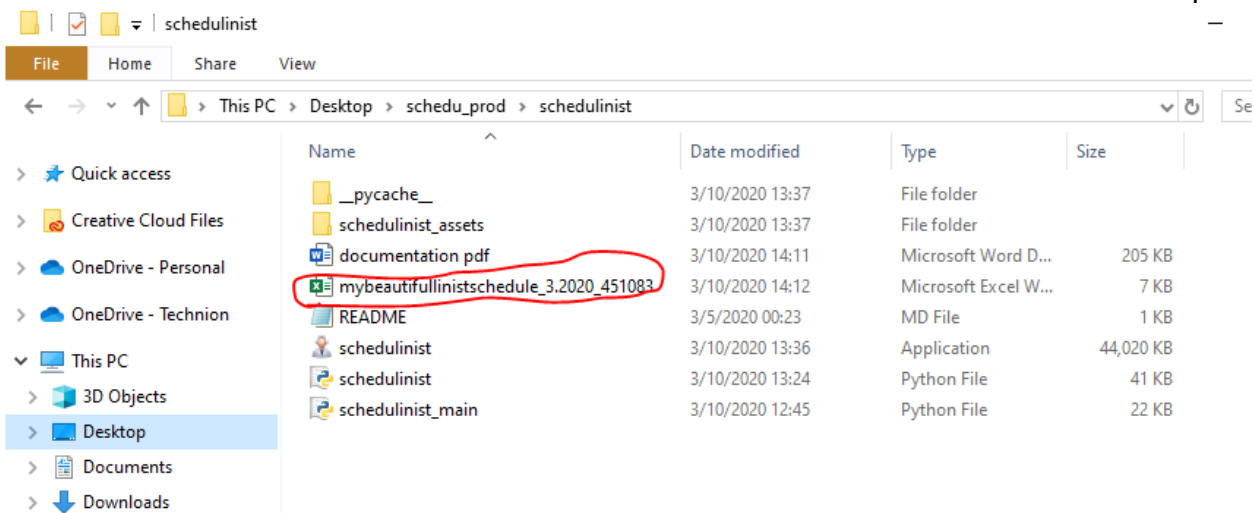
☐ Each linist days in a different color.

☐ Run  times and save each run on different Excel sheet.

שים לב להודעה מהסוג:



היא מציגה את הימים בהם אף לייניסט לא יכול לעבוד, נוצר לנו קובץ אקסל חדש אבל יש ימים ללא שיבוע!



במקרה שלנו יש המון ימים ללא שיבוע, המסומנים באדום בקובץ המיוצא:

AutoSave Off mybeautifulinistschedu... yanay porat portman					
File Home Insert Page Layout Formulas Data Review View Help Share Comments					
<div> <div>Clipboard</div> <div> <div>Paste</div> <div> <div>Font</div> <div> <div>Calibri</div> <div>11</div> </div> <div> <div>B</div> <div>I</div> <div>U</div> <div>A</div> <div>A</div> </div> </div> <div> <div>Alignment</div> <div>Number</div> </div> <div> <div>Conditional Formatting</div> <div>Format as Table</div> <div>Cell Styles</div> </div> <div> <div>Cells</div> <div>Editing</div> <div>Ideas</div> <div>Sensitivity</div> </div> </div> </div>					
A1					
	F	E	D	C	B
	חמישי	רביעי	שלישי	שני	ראשון
	5.3.2020	4.3.2020	3.3.2020	2.3.2020	1.3.2020
	ינאי	יום ללא ביקוש	יום ללא ביקוש	יום ללא ביקוש	יום ללא ביקוש
	12.3.2020	11.3.2020	10.3.2020	9.3.2020	8.3.2020
	יום ללא ביקוש	יום ללא ביקוש	יום ללא ביקוש	אשר	לירן
	19.3.2020	18.3.2020	17.3.2020	16.3.2020	15.3.2020
	ינאי	יום ללא ביקוש	יום ללא ביקוש	יום ללא ביקוש	
	26.3.2020	25.3.2020	24.3.2020	23.3.2020	22.3.2020
	ינאי	יום ללא ביקוש	יום ללא ביקוש	יוני	לירן
			31.3.2020	30.3.2020	29.3.2020
			יום ללא ביקוש	לירן	לירן
	מריה	עמית	לירן	אשר	ינאי
				חדר צנתורים	מחלקה
					ימים ספיר:
					ינאי
				22	אשר

6. בסוף טבלת האקסל כתובים הימים בהם לייניסטים יכלו לעבוד, אך לא שובצו, כדי לאפשר שינויים ידניים בדיעבד:

				ימים ספייר:	
				ינאי	
			22	אשר	
				לירן	
				עמית	
	26	23	8	מריה	
			8	יוני	

אם יהיה לי זין, בהמשך אוסיף עוד אפשרויות כדי להקל על השימוש בתכנה.