



โครงการ อำเภอสวยงาม

[HTTPS://BEAUTIFUL.DOPA.GO.TH/](https://beautiful.dopa.go.th/)



ชื่อผู้ใช้งาน :

ชื่อผู้ใช้งาน :

รหัสผ่าน :

รหัสผ่าน :

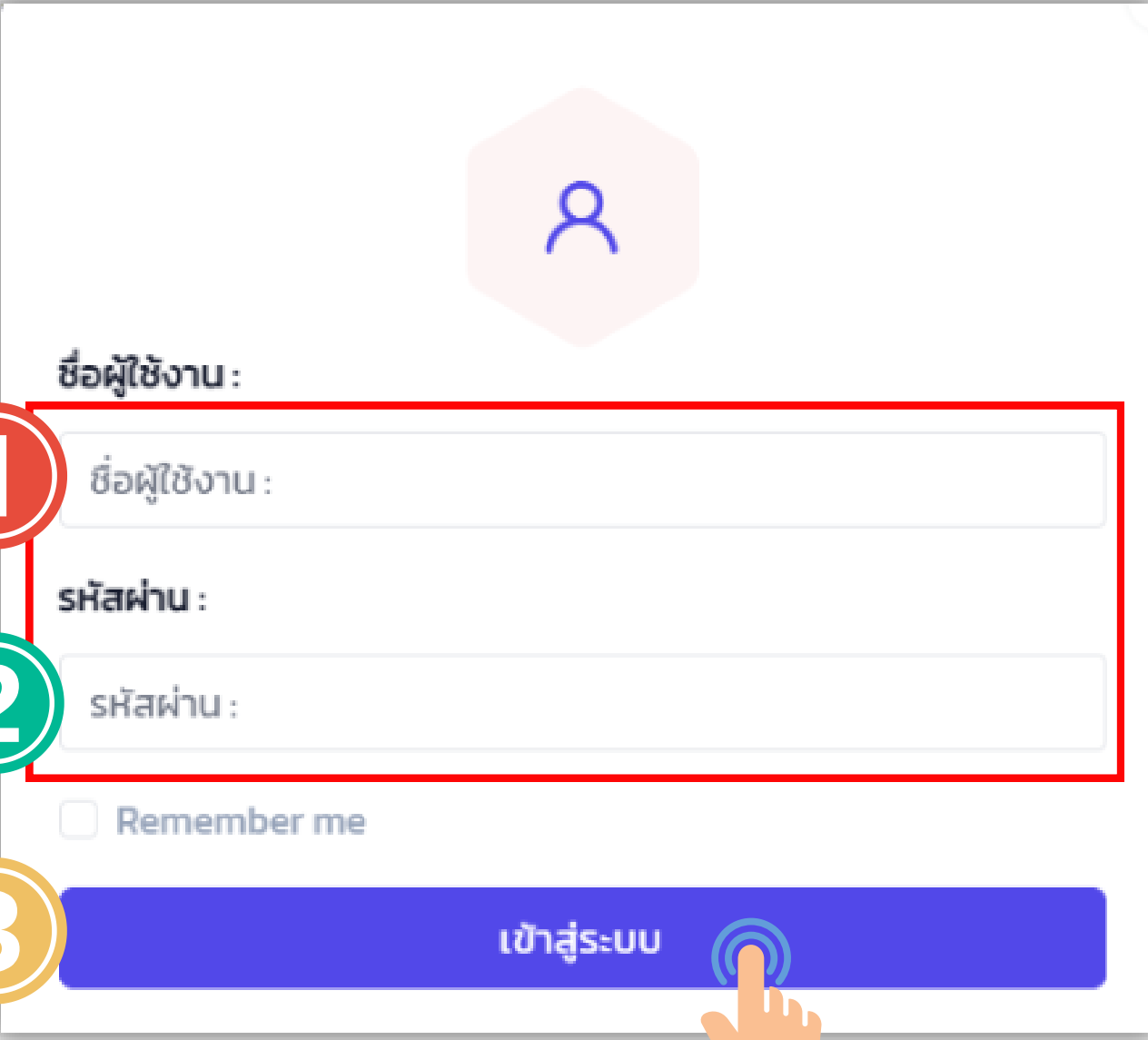
☐ Remember me

เข้าสู่ระบบ



การเข้าใช้งานระบบ

<https://beautiful.dopa.go.th/>



The login form is displayed within a white box with a light gray border. At the top center is a pink hexagonal icon containing a blue person silhouette. Below this, the text 'ชื่อผู้ใช้งาน :' is followed by a text input field. A red circle with the number '1' is positioned to the left of this field. Below the first field is another text input field, also preceded by the text 'รหัสผ่าน :'. A green circle with the number '2' is positioned to the left of this second field. Below the second field is a checkbox labeled 'Remember me'. At the bottom of the form is a blue button with the text 'เข้าสู่ระบบ' in white. A yellow circle with the number '3' is positioned to the left of the button, and an orange hand icon is shown clicking the button.

ชื่อผู้ใช้งาน :

1 ชื่อผู้ใช้งาน :

รหัสผ่าน :

2 รหัสผ่าน :

☐ Remember me

3 เข้าสู่ระบบ

1 กรอกชื่อผู้ใช้งาน

2 รหัสผ่าน dopakey1234

3 คลิก เข้าสู่ระบบ

1

การบันทึกข้อมูล ส่วนกลาง

2

การบันทึกข้อมูล จังหวัด

การพิมพ์แบบประเมินจังหวัด

3

การบันทึกข้อมูล อำเภอ

4

การบันทึกข้อมูล แม่บ้านมหาดไทย

การพิมพ์แบบประเมิน แม่บ้านมหาดไทย

5

การบันทึกข้อมูล

ผู้ตรวจราชการกรมการปกครอง



คลิก หัวข้อที่ต้องการ



 **คลิก ทำแบบประเมิน**

1. การขับเคลื่อนภารกิจของ มท.

"บำนาญ บำรุงสุข"

ทำแบบประเมิน →

1

เลือกจังหวัด

กระบี่

ค้นหา

แบบบันทึกข้อมูล หัวข้อการประเมินหลัก 1. การขับเคลื่อนภารกิจของ มท.

Show 10 entries

Search:

ที่	รหัส จังหวัด	จังหวัด	รหัส อำเภอ	อำเภอ	อำเภอบำบัดทุกข์ บำรุงสุข		หนึ่งตำบล หนึ่งหมู่บ้านยั่งยืน	
					คะแนน เต็ม	คะแนนที่ได้ รับ	คะแนน เต็ม	คะแนนที่ได้ รับ
1	81	กระบี่	8101	เมืองกระบี่	20		20	
2	81	กระบี่	8102	เขาพนม	20		20	
3	81	กระบี่	8103	เกาะลันตา	20		20	
4	81	กระบี่	8104	คลองท่อม	20		20	
5	81	กระบี่	8105	อ่าวลึก	20		20	
6	81	กระบี่	8106	ปลายพระยา	20		20	
7	81	กระบี่	8107	ลำทับ	20		20	
8	81	กระบี่	8108	เหนือคลอง	20		20	

2

Showing 1 to 8 of 8 entries

Previous 1 Next

ปรับปรุงข้อมูล



การบันทึกข้อมูล ส่วนกลาง

1

เลือกจังหวัดที่ต้องการทำแบบประเมิน
คลิกปุ่ม **ค้นหา**

2

กรอกข้อมูลให้ครบถ้วน
คลิกปุ่ม **ปรับปรุงข้อมูล**

3

ระบบจะบันทึกข้อมูลเรียบร้อย
หากขึ้นหน้าจอแสดงดังรูปภาพ



สำเร็จ

บันทึกข้อมูลเรียบร้อยแล้ว

OK



3. การจัดการความเรียบร้อย

"การจัดการความเรียบร้อยของที่ทำการปกครอง
(5 ส.)"

[ทำแบบประเมิน →](#)

[พิมพ์แบบประเมิน →](#)

 **คลิก ทำแบบประเมิน**



แบบประเมินการประกวด “อำเภอสวยงาม” ตามโครงการ “อำเภอสวยงาม” ประจำปี พ.ศ. 2566

ที่ทำการปกครองจังหวัดนครสวรรค์

หัวข้อการประเมินหลัก 3. การจัดการความเรียบร้อยของที่ทำการปกครองอำเภอ (5 ส.)

ที่	รหัสอำเภอ	อำเภอ	ประเมินอำเภอ
1	6001	เมืองนครสวรรค์	กรอกแบบประเมิน
2	6002	โกรกพระ	กรอกแบบประเมิน
3	6003	ชุมแสง	กรอกแบบประเมิน
4	6004	หนองบัว	กรอกแบบประเมิน
5	6005	บรรพตพิสัย	กรอกแบบประเมิน
6	6006	เก้าเลี้ยว	กรอกแบบประเมิน
7	6007	ตากสิน	กรอกแบบประเมิน
8	6008	ท่าตะโก	กรอกแบบประเมิน
9	6009	ไพศาลี	กรอกแบบประเมิน
10	6010	พยุหะคีรี	กรอกแบบประเมิน

Showing 1 to 10 of 15 entries

Previous 1 2 N



เลือกอำเภอ
ที่ต้องการกรอกแบบประเมิน

แสดง 10 รายการ ค้นหา:

หัวข้อการประเมินย่อย	ประเด็น	รูปภาพ ก่อนและหลัง	การประเมิน
1. สะสาง	1. มีการจัดเก็บอุปกรณ์และสิ่งของต่างๆ เป็นระเบียบเรียบร้อย		<input type="radio"/> ไม่ผ่าน <input checked="" type="radio"/> ผ่าน
	2. ข้อมูลผังสำนักงานของส่วนราชการและป้ายประชาสัมพันธ์เป็นปัจจุบัน		<input type="radio"/> ไม่ผ่าน <input checked="" type="radio"/> ผ่าน
2. สะดวก	1. มีสิ่งอำนวยความสะดวกทางกายภาพที่คำนึงถึงผู้พิการและผู้สูงอายุ เช่น ที่จอดรถ ทางลาด ประตู ห้องน้ำ รถเข็น และสถานที่ติดต่อหรือประชาสัมพันธ์เป็นต้น		<input type="radio"/> ไม่ผ่าน <input checked="" type="radio"/> ผ่าน
	2. มีการแสดงแผนผังขั้นตอนการให้บริการ		<input type="radio"/> ไม่ผ่าน <input checked="" type="radio"/> ผ่าน
	3. มีการแสดงแผนผังอำเภอและป้ายบอกทางภายในอาคาร		<input type="radio"/> ไม่ผ่าน <input checked="" type="radio"/> ผ่าน
3. สะอาด	1. มีการบำรุงดูแลรักษาตัวอาคารที่ว่าการอำเภอให้สะอาดเรียบร้อย สวยงาม และอยู่ในสภาพพร้อมใช้งาน		<input type="radio"/> ไม่ผ่าน <input checked="" type="radio"/> ผ่าน
	2. มีการปรับปรุงรักษาสิ่งก่อสร้างหรือถาวรวัตถุ จัดระเบียบและรักษาความสะอาดเรียบร้อยบริเวณสภาพแวดล้อมโดยรอบที่ทำการปกครองอำเภอ		<input type="radio"/> ไม่ผ่าน <input checked="" type="radio"/> ผ่าน
4. สุขลักษณะ	1. กำหนดให้มีการปฏิบัติกิจกรรมโดยเฉพาะ สะสาง สะดวก สะอาดอย่างต่อเนื่อง		<input type="radio"/> ไม่ผ่าน <input checked="" type="radio"/> ผ่าน
	2. แต่งตั้งคณะกรรมการติดตามผลการดำเนินกิจกรรม 5ส เพื่อรักษามาตรฐาน		<input type="radio"/> ไม่ผ่าน <input checked="" type="radio"/> ผ่าน
5. สร้างวินัย	1. จัดกิจกรรมส่งเสริมกิจกรรม 5ส เช่น การประกวดพื้นที่และมอบรางวัล		<input type="radio"/> ไม่ผ่าน <input checked="" type="radio"/> ผ่าน

แสดง 1 ถึง 10 จากทั้งหมด 10 รายการ ก่อนหน้า 1 ถัดไป



การบันทึกข้อมูล

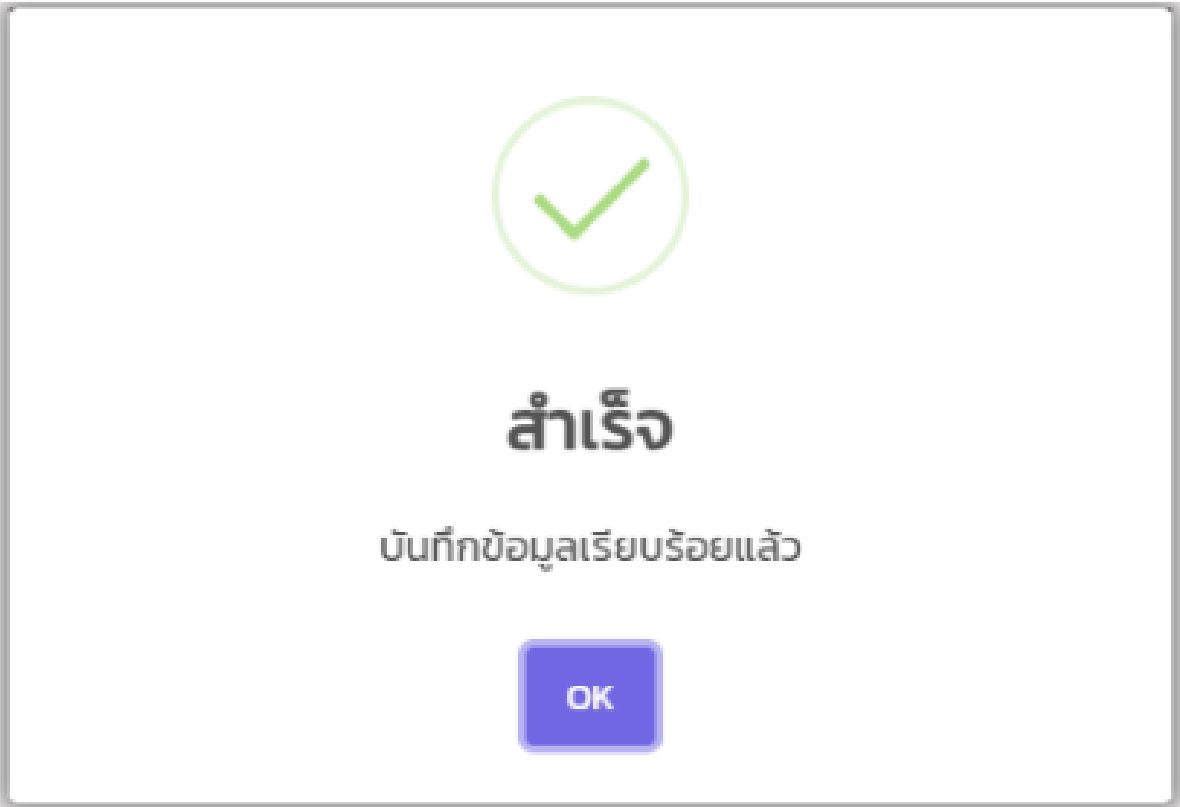
ผู้ว่าราชการจังหวัด / จังหวัด

1. คลิกเลือกประเมินข้อมูลให้ครบถ้วน

- ผ่าน
- ไม่ผ่าน

2. จากนั้นคลิก **เพิ่มข้อมูล**

3. ระบบจะบันทึกข้อมูลเรียบร้อย หากขึ้นหน้าจอแสดงดังรูปภาพ





3. การจัดการความเรียบร้อย

"การจัดการความเรียบร้อยของที่ทำการปกครอง
(5 ส.)"

ทำแบบประเมิน →

พิมพ์แบบประเมิน →



คลิก พิมพ์แบบประเมิน

เกณฑ์การประเมิน หัวข้อการประเมินหลัก 3. การจัดการความเรียบร้อยของที่ทำการปกครอง
อำเภอ (5 ส.)"

เกณฑ์การประเมิน หัวข้อการประเมินหลัก 3. การจัดการความเรียบร้อยของที่ทำการปกครองอำเภอ (5 ส.)"														
ที่	จังหวัด	อำเภอ	การสะสม		ความสะอาด		การบำรุงรักษา		การบำรุงรักษา		การบำรุงรักษา		การบำรุงรักษา	
			คะแนนเต็ม	คะแนนที่ได้รับ	คะแนนเต็ม	คะแนนที่ได้รับ	คะแนนเต็ม	คะแนนที่ได้รับ	คะแนนเต็ม	คะแนนที่ได้รับ	คะแนนเต็ม	คะแนนที่ได้รับ	คะแนนเต็ม	คะแนนที่ได้รับ
1	นครสวรรค์	เมืองนครสวรรค์	20	20	30	30	20	20	20	20	10	10	พิมพ์แบบประเมิน	
2	นครสวรรค์	โกรกพระ	20	0	30	10	20	10	20	0	10	0	พิมพ์แบบประเมิน	
3	นครสวรรค์	ชุมแสง	20	20	30	30	20	20	20	20	10	10	พิมพ์แบบประเมิน	
4	นครสวรรค์	หนองบัว	20	20	30	30	20	20	20	20	10	10	พิมพ์แบบประเมิน	
5	นครสวรรค์	บรรพตพิสัย	20	20	30	30	20	20	20	20	10	10	พิมพ์แบบประเมิน	
6	นครสวรรค์	เก้าเลี้ยว	20	20	30	30	20	20	20	20	10	10	พิมพ์แบบประเมิน	
7	นครสวรรค์	ตาคลี	20	20	30	30	20	20	20	20	10	10	พิมพ์แบบประเมิน	
8	นครสวรรค์	ท่าตะโก	20	20	30	30	20	20	20	20	10	10	พิมพ์แบบประเมิน	
9	นครสวรรค์	ไพศาลี	20	20	30	30	20	20	20	20	10	10	พิมพ์แบบประเมิน	



เลือกอำเภอ
ที่ต้องการพิมพ์แบบประเมิน



2. การสนับสนุนนโยบาย

"สมาคมแม่บ้านมหาดไทย"

[อัปโหลดไฟล์ →](#)



3. การจัดการความเรียบร้อย

"การจัดการความเรียบร้อยของที่ทำการปกครอง
(5 ส.)"

[อัปโหลดไฟล์ →](#)

 **คลิก อัปโหลดไฟล์**

แบบประเมินการประกวด “อำเภอสวยงาม” ตามโครงการ “อำเภอสวยงาม” ประจำปี พ.ศ. 2566

เกณฑ์การประเมิน หัวข้อการประเมินหลัก 3. การจัดการความเรียบร้อยของที่ทำการปกครองอำเภอ (5 ส.)" จังหวัดเชียงใหม่

ค้นหา:

ที่	อำเภอ	รูปภาพก่อนดำเนินการ	รูปภาพหลังดำเนินการ	อัปโหลดรูปภาพ
1. สะสาง	1. มีการจัดเก็บอุปกรณ์และสิ่งของต่างๆ เป็นระเบียบเรียบร้อย			อัปโหลด
	2. ข้อมูลผังสำนักงานของส่วนราชการและป้ายประชาสัมพันธ์เป็นปัจจุบัน			อัปโหลด
2. สะดวก	1. มีสิ่งอำนวยความสะดวกทางกายภาพที่คำนึงถึงผู้พิการและผู้สูงอายุ เช่น ที่จอดรถ ทางลาด ประตู ห้องน้ำ รถเข็น และสถานที่ติดต่อหรือประชาสัมพันธ์เป็นต้น			อัปโหลด
	2. มีการแสดงแผนผังขั้นตอนการให้บริการ			อัปโหลด
	3. มีการแสดงแผนผังอำเภอและป้ายบอกทางภายในอาคาร			อัปโหลด
3. สะอาด	1. มีการบำรุงดูแลรักษาตัวอาคารที่ว่าการอำเภอให้สะอาดเรียบร้อย สวยงาม และอยู่ในสภาพพร้อมใช้งาน			อัปโหลด
	2. มีการปรับปรุงรักษาสิ่งก่อสร้างหรือถาวรวัตถุ จัดระเบียบและรักษาความสะอาดเรียบร้อยบริเวณสภาพแวดล้อมโดยรอบที่ทำการปกครองอำเภอ			อัปโหลด
4. สุขลักษณะ	1. กำหนดให้มีการปฏิบัติกิจกรรมโดยเฉพาะ สะสาง สะดวก สะอาดอย่างต่อเนื่อง			อัปโหลด
	2. แต่งตั้งคณะกรรมการติดตามผลการดำเนินกิจกรรม 5ส เพื่อรักษามาตรฐาน			อัปโหลด
5. สร้างวินัย	1. จัดกิจกรรมส่งเสริมกิจกรรม 5ส เช่น การประกวดพื้นที่และมอบรางวัล			อัปโหลด

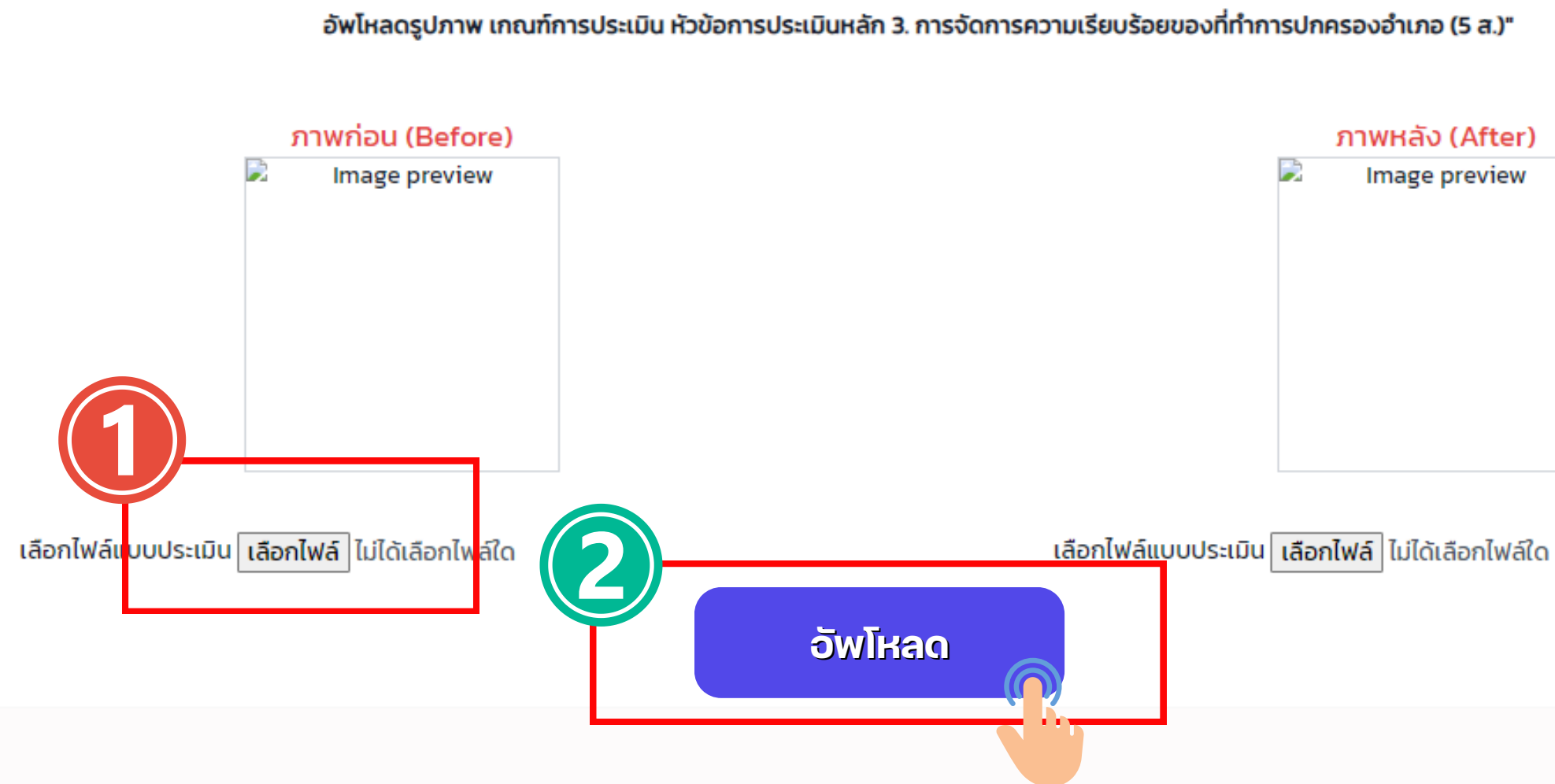


เลือกอำเภอ
ที่ต้องการอัปโหลดรูปภาพ

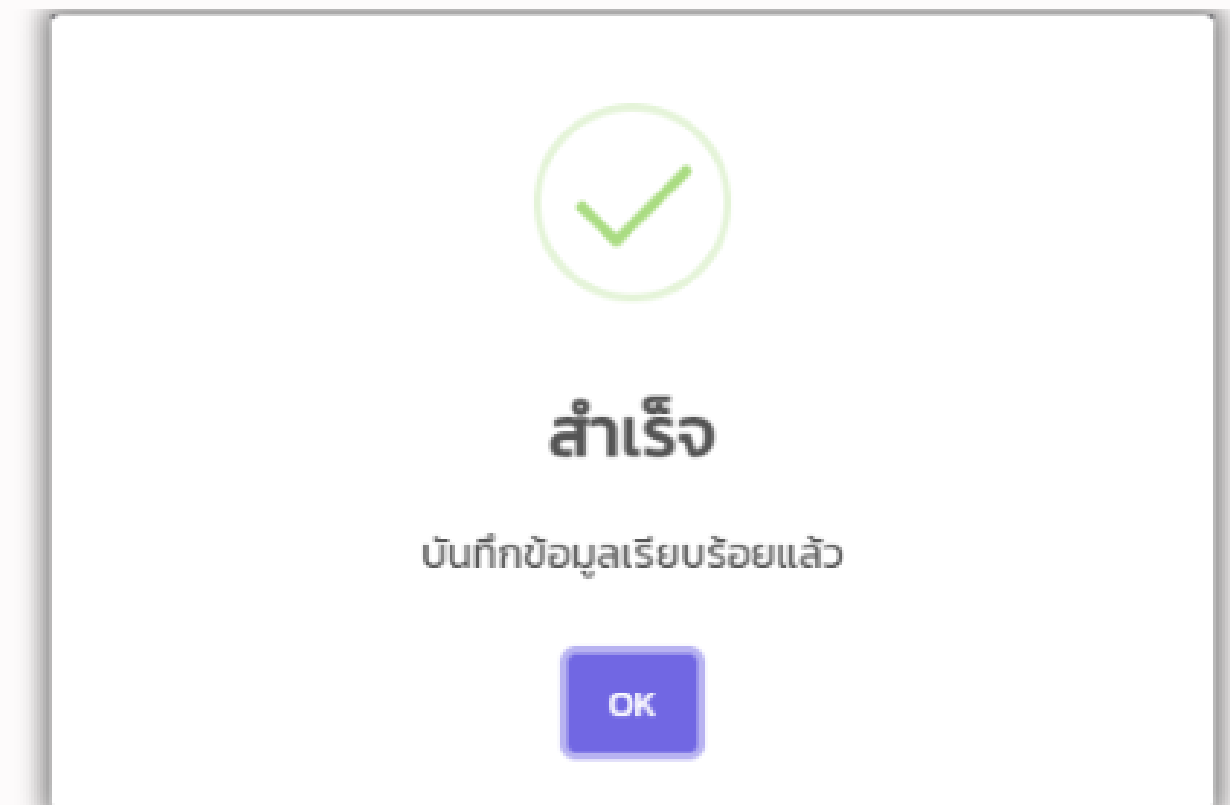
แสดง 1 ถึง 10 จากทั้งหมด 10 รายการ

การบันทึกข้อมูล

ผู้ว่าราชการจังหวัด / จังหวัด



- 1 คลিকเลือกไฟล์ที่ต้องการอัปโหลดรูปภาพ
- 2 จากนั้นคลิก **อัปโหลด**
- 3 ระบบจะบันทึกข้อมูลเรียบร้อย หากขึ้นหน้าจอแสดงดังรูปภาพ





2. การสนับสนุนนโยบาย

"สมาคมแม่บ้านมหาดไทย"

[ทำแบบประเมิน →](#)

[พิมพ์แบบประเมิน →](#)

 **คลิก ทำแบบประเมิน**



แบบประเมินการประกวด “อำเภอสวยงาม” ตามโครงการ “อำเภอสวยงาม” ประจำปี พ.ศ. 2566

ที่ทำการปกครองจังหวัดนครสวรรค์

หัวข้อการประเมินหลัก 3. การจัดการความเรียบร้อยของที่ทำการปกครองอำเภอ (5 ส.)

ที่	รหัสอำเภอ	อำเภอ	ประเมินอำเภอ
1	6001	เมืองนครสวรรค์	กรอกแบบประเมิน
2	6002	โกรกพระ	กรอกแบบประเมิน
3	6003	ชุมแสง	กรอกแบบประเมิน
4	6004	หนองบัว	กรอกแบบประเมิน
5	6005	บรรพตพิสัย	กรอกแบบประเมิน
6	6006	เก้าเลี้ยว	กรอกแบบประเมิน
7	6007	ตากสิน	กรอกแบบประเมิน
8	6008	ท่าตะโก	กรอกแบบประเมิน
9	6009	ไพศาลี	กรอกแบบประเมิน
10	6010	พยุหะคีรี	กรอกแบบประเมิน

Showing 1 to 10 of 15 entries

Previous 1 2 N



เลือกอำเภอ
ที่ต้องการกรอกแบบประเมิน

ค้นหา:

หัวข้อการประเมินย่อย	ประเด็น	ภาพถ่าย	การประเมินให้คะแนน
1. บ้านนี้มีรักปลูกผักกินเอง/ ทางนี้มีผลผู้คนรักกัน	1. ผลการปฏิบัติงาน : มีแปลงผักสวนครัวต้นแบบอย่างน้อย 10 ชนิด ในพื้นที่ของที่ว่าการอำเภอหรือศูนย์ราชการอำเภอ หรือมีการปลูกไม้ต้นหรือไม้ผลริมถนนในพื้นที่อำเภอ (ความยั่งยืนเชิงปริมาณ) อำเภอมีการปลูกผักสวนครัวต้นแบบอย่างน้อย 10 ชนิด ที่มีความหลากหลาย เช่น ไม้กิน ไม้หอม ไม้สมุนไพรฯ เป็นต้น หรือสนับสนุนให้มีการปลูกไม้ต้นหรือไม้ผลอย่างน้อย 3 ชนิด ซึ่งต้องมีความสวยงามทางกายภาพ และเกิดความยั่งยืนในเชิงปริมาณ		<div><input type="radio"/> มีการปลูกผักสวนครัวน้อยกว่า 10 ชนิด และมีการปลูกไม้ต้นหรือไม้ผลน้อยกว่า 3 ชนิด</div> <div><input type="radio"/> มีการปลูกผักสวนครัวมากกว่า 10 ชนิดขึ้นไป หรือมีการปลูก ไม้ต้นหรือไม้ผลมากกว่า 3 ชนิดขึ้นไป ซึ่งมีการจัดรูปแบบที่มีความสวยงามทางกายภาพสะท้อนความยั่งยืนในเชิงปริมาณ</div> <div><input type="radio"/> มีการปลูกผักสวนครัวมากกว่า 15 ชนิดขึ้นไป และมีการปลูกไม้ต้นหรือไม้ผลมากกว่า 5 ชนิดขึ้นไป ซึ่งมีการจัดรูปแบบที่มีความสวยงามทางกายภาพสะท้อนความยั่งยืนในเชิงปริมาณ</div>
	2. ผลการปฏิบัติงาน : อำเภอมีการสร้างความต่อเนื่องในการปลูกผักสวนครัว อำเภอมีการสร้างความต่อเนื่องในการปลูกผักสวนครัว ได้แก่ การกำหนด ผู้รับผิดชอบหรือจัดตั้งกลุ่มจากภาคีเครือข่าย ในการบำรุงรักษาแปลงผักสวนครัวที่มีความชัดเจนและต่อเนื่องด้วยความสมัครใจ (ความต่อเนื่อง)		<div><input type="radio"/> ไม่ปรากฏหลักฐานผู้รับผิดชอบ</div> <div><input type="radio"/> ปรากฏหลักฐานผู้รับผิดชอบจากบุคลากรในที่ว่าการอำเภอ หรือจากกลุ่มภาคีเครือข่ายที่ผ่านมา ไม่เกิน 3 เดือนย้อนหลัง</div> <div><input type="radio"/> ปรากฏหลักฐานผู้รับผิดชอบจากบุคลากรในที่ว่าการอำเภอ หรือจากกลุ่มภาคีเครือข่ายที่ผ่านมา มากกว่า 3 เดือนย้อนหลัง</div>
	3. ผลการปฏิบัติงาน : อำเภอมีการขยายผลและมีการถ่ายทอดองค์ความรู้ การทำแปลงผักสวนครัว ในพื้นที่ของที่ว่าการอำเภอหรือศูนย์ราชการอำเภอ (การขยายผลและการถ่ายทอดองค์ความรู้) อำเภอมีการจัดตั้งธนาคารเมล็ดพันธุ์พืช เพื่อเก็บเมล็ดพันธุ์จนสามารถนำไปสู่การแบ่งปันภายในพื้นที่อำเภออย่างน้อย 1 แห่ง		<div><input type="radio"/> ไม่มีการขยายผลและการถ่ายทอดองค์ความรู้</div> <div><input type="radio"/> มีการขยายผลและมีการถ่ายทอดองค์ความรู้การทำแปลงผักสวนครัว</div> <div><input type="radio"/> มีการขยายผลและมีการถ่ายทอดองค์ความรู้และการจัดตั้งธนาคารเมล็ดพันธุ์</div>



1

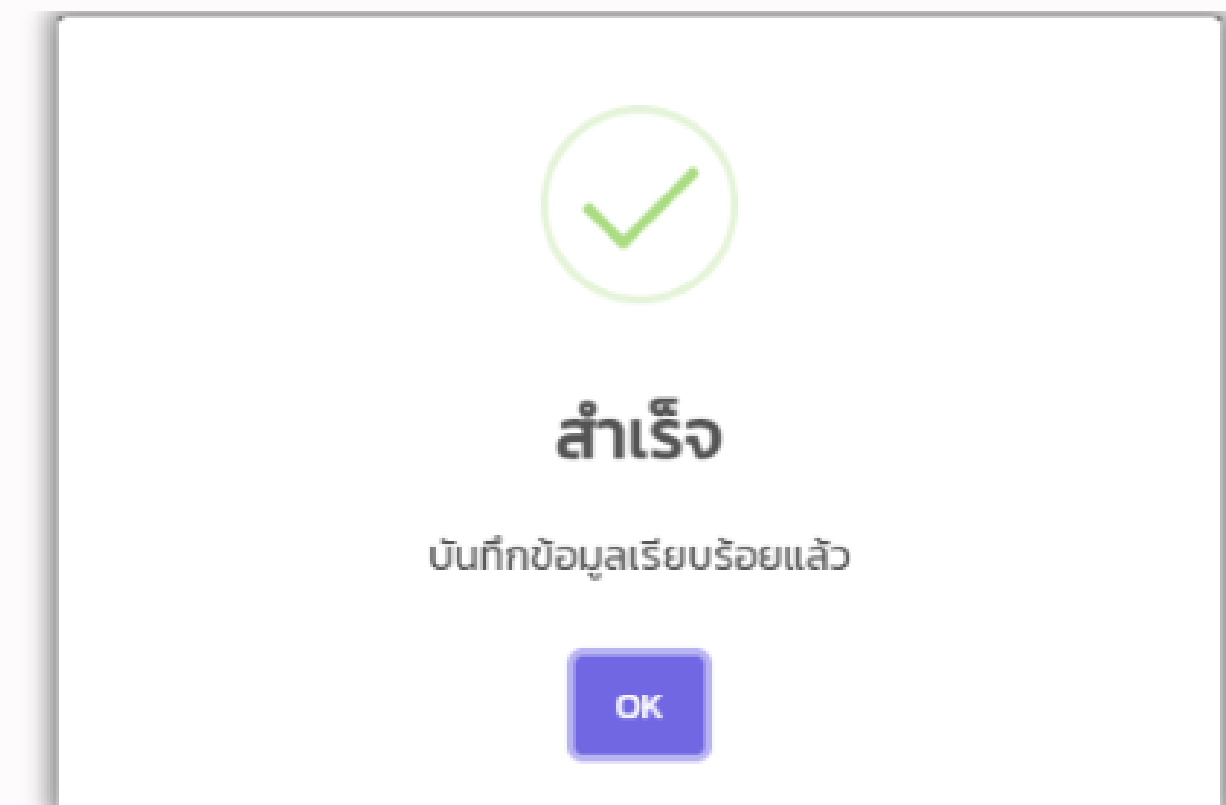
คลิกเลือกประเมินข้อมูลให้ครบถ้วน

2

จากนั้นคลิก **เพิ่มข้อมูล**

3

ระบบจะบันทึกข้อมูลเรียบร้อยแล้ว
หากขึ้นหน้าจอแสดงดังรูปภาพ





3. การจัดการความเรียบร้อย

"การจัดการความเรียบร้อยของที่ทำการปกครอง
(5 ส.)"

ทำแบบประเมิน →

พิมพ์แบบประเมิน →



คลิก พิมพ์แบบประเมิน

เกณฑ์การประเมิน หัวข้อการประเมินหลัก 3. การจัดการความเรียบร้อยของที่ทำการปกครอง
อำเภอ (5 ส.)"

เกณฑ์การประเมิน หัวข้อการประเมินหลัก 3. การจัดการความเรียบร้อยของที่ทำการปกครองอำเภอ (5 ส.)"

Show 10 entries Copy Excel Search:

ที่	จังหวัด	อำเภอ	การสะสาง		ความสะอาด		ความสะอาด		การสร้างมาตรฐาน		การสร้างวินัย		พิมพ์แบบประเมิน
			คะแนนเต็ม	คะแนนที่ได้รับ	คะแนนเต็ม	คะแนนที่ได้รับ	คะแนนเต็ม	คะแนนที่ได้รับ	คะแนนเต็ม	คะแนนที่ได้รับ	คะแนนเต็ม	คะแนนที่ได้รับ	
1	นครสวรรค์	เมืองนครสวรรค์	20	20	30	30	20	20	20	20	10	10	พิมพ์แบบประเมิน
2	นครสวรรค์	โกรกพระ	20	0	30	10	20	10	20	0	10	0	พิมพ์แบบประเมิน
3	นครสวรรค์	ชุมแสง	20	20	30	30	20	20	20	20	10	10	พิมพ์แบบประเมิน
4	นครสวรรค์	หนองบัว	20	20	30	30	20	20	20	20	10	10	พิมพ์แบบประเมิน
5	นครสวรรค์	บรรพตพิสัย	20	20	30	30	20	20	20	20	10	10	พิมพ์แบบประเมิน
6	นครสวรรค์	เก้าเลี้ยว	20	20	30	30	20	20	20	20	10	10	พิมพ์แบบประเมิน
7	นครสวรรค์	ตากสิน	20	20	30	30	20	20	20	20	10	10	พิมพ์แบบประเมิน
8	นครสวรรค์	ท่าตะโก	20	20	30	30	20	20	20	20	10	10	พิมพ์แบบประเมิน
9	นครสวรรค์	ไพศาลี	20	20	30	30	20	20	20	20	10	10	พิมพ์แบบประเมิน



เลือกอำเภอ
ที่ต้องการพิมพ์แบบประเมิน



ลงพื้นที่ตรวจสอบและอัปโหลดรูปภาพ

"กองตรวจราชการและเรื่องราวร้องทุกข์"

อัปโหลดไฟล์ →



คลิก อัปโหลดไฟล์

โครงการอำเภอสวยงาม

1

เลือกจังหวัด

พระนครศรีอยุธยา

ค้นหา

แบบบันทึกข้อมูล อัปโหลดรูปภาพ

2

ที่	รหัส จังหวัด	จังหวัด	รหัส อำเภอ	อำเภอ	สถานะ	เครื่องมือ
1	14	พระนครศรีอยุธยา	1401	พระนครศรีอยุธยา	ยังไม่มีการอัปโหลด	อัปโหลดรูปภาพ
2	14	พระนครศรีอยุธยา	1402	ท่าเรือ	ยังไม่มีการอัปโหลด	อัปโหลดรูปภาพ
3	14	พระนครศรีอยุธยา	1403	นครหลวง	ยังไม่มีการอัปโหลด	อัปโหลดรูปภาพ
4	14	พระนครศรีอยุธยา	1404	บางไทร	ยังไม่มีการอัปโหลด	อัปโหลดรูปภาพ
5	14	พระนครศรีอยุธยา	1405	บางบาล	ยังไม่มีการอัปโหลด	อัปโหลดรูปภาพ
6	14	พระนครศรีอยุธยา	1406	บางปะอิน	ยังไม่มีการอัปโหลด	อัปโหลดรูปภาพ
7	14	พระนครศรีอยุธยา	1407	บางปะหัน	ยังไม่มีการอัปโหลด	อัปโหลดรูปภาพ
8	14	พระนครศรีอยุธยา	1408	ผักไห่	ยังไม่มีการอัปโหลด	อัปโหลดรูปภาพ
9	14	พระนครศรีอยุธยา	1409	ภาชี	ยังไม่มีการอัปโหลด	อัปโหลดรูปภาพ
10	14	พระนครศรีอยุธยา	1410	ลาดบัวหลวง	ยังไม่มีการอัปโหลด	อัปโหลดรูปภาพ

อัปโหลดรูปภาพ

- 1.ด้านหน้าว่าการอำเภอ
- 2.ด้านหลังว่าการอำเภอ โดยถ่ายในมุมกว้างเห็นภาพว่าการอำเภอทั้งหลัง
- 3.บริเวณโดยรอบว่าการอำเภอ
- 4.ห้องน้ำประชาชนและเจ้าหน้าที่
- 5.สำนักงานทะเบียนอำเภอ
- 6.พื้นที่หรือบริเวณที่จัดเก็บเอกสารทางราชการ อาทิเช่น ตู้เอกสารทางทะเบียน ตู้เก็บแฟ้มเอกสาร
- 7.บ้านพักนายอำเภอ โดยถ่ายในมุมกว้างให้เห็นตัวบ้านพักนายอำเภอ และบริเวณรอบบ้าน

บ้านพักนายอำเภอ โดยถ่ายในมุมกว้างให้เห็นตัวบ้านพักนายอำเภอ และบริเวณรอบบ้าน

Image preview15

Image preview16

เลือกไฟล์รูปภาพ ไม่ได้เลือกไฟล์ใด

เลือกไฟล์รูปภาพ ไม่ได้เลือกไฟล์ใด

3

อัปโหลด

การบันทึกข้อมูล ผู้ตรวจราชการกรม การปกครอง

1 เลือกจังหวัดที่ต้องการทำแบบประเมิน
คลิกปุ่ม ค้นหา

2 เลือกอำเภอที่ต้องการ
คลิกปุ่ม อัปโหลดรูปภาพ

4 ระบบจะบันทึกข้อมูลเรียบร้อยแล้ว
หากขึ้นหน้าแสดงดังรูปภาพ

3 เลือกหัวข้อที่ต้องการอัปโหลดรูปภาพ
คลิก อัปโหลด

