



LANCEMENT SO PEKOCKO



Fini la galère, j'ai la solution !



WHOA!


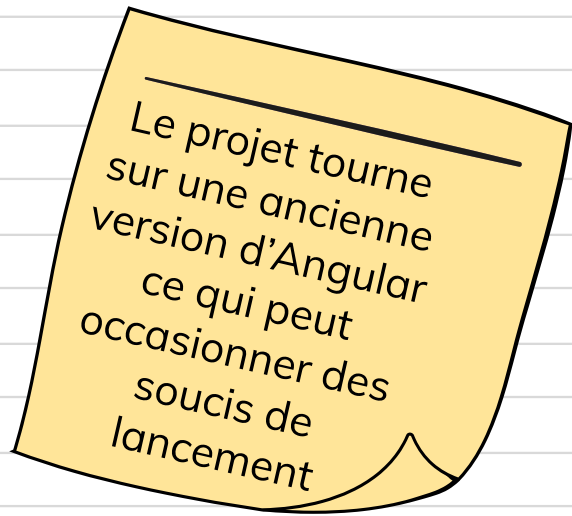
Je suis enfin au P6 !
Heureux, j'avance et suis les
instructions données sur le
repo et la note de cadrage.

Et pourtant, ça ne
fonctionne pas. Pourquoi ?





ANGULAR UPDATE



Lancer le Projet 6

Introduction

On clone le projet comme il est dit dans la note de cadrage, on va suivre la première étape et c'est tout...

Execution des commandes

Dans le dossier racine du projet (dwj-projet6), executer '`npm install`'

$$a^2 + b^2 = c^2$$

Y a pleins d'erreurs

Il est probable que vous ayez un des milliers de vulnérabilités, ce n'est pas grave ! Executer la commande '`npm audit fix`'

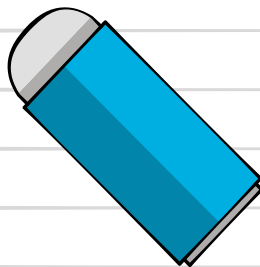
Y a encore des erreurs

Executer '`npm audit fix --force`'
Puis on vérifie avec '`npm audit`'
que tout est ok

**Youhou c'est bon
l'audit est clean !**

Maintenant on va update Angular

Oui Angular va nous embêter un peu c'est pour ça qu'on va lancer plusieurs commandes avant de pouvoir lancer le projet.



$$x = \frac{-b \pm \sqrt{b^2 - 4ac}}{2a}$$

En effet, comme précisé dans le repo, Angular est en version 7, hors c'est une vieille version. On va donc mettre tout ça à jour avec :
`'ng update @angular/cli'`



**Il me demande de commit
ou de stash**

Pas de panique on va lui donner ce qu'il veut avec :

- `git add -A`
- `git commit -m "mon super message de commit"`
- `ng update @angular/cli`

Et voilà, il est content, on peut passer à la suite



La suite

On lance une nouvelle commande qui va mettre "core" à jour, oui on a pleins de choses à updaten. C'est parti avec :
`'ng update @angular/core'`

Si ça a foiré

C'est pas grave, j'ai la solution avec `'ng update @angular/core --force'`




Et après

Nouvelle mise à jour avec `'ng update rxjs'`

Et maintenant

Courage, on a fait le plus long on est bientôt au bout !






Ce fût long et
pénible mais c'est
ok



Maintenant, on peut
lancer la commande
'npm start' et aller voir
à l'adresse
'<http://localhost:4200/>'
que tout fonctionne
parfaitement. Si c'est
le cas tu verras un
signup ou un login !





“Dans un voyage ce n’est pas la destination
qui compte mais le chemin parcouru, et les
détours surtout.”

—PHILIPPE POLLET-VILLARD

