



			POLÍTICA COMERCIAL - EMBRIÕES								
LEITE ZEBU							DCO 148-23		Ribeirão Preto-SP, 01 de setembro de 2023		
Alteração	Raça Doadora	Fazenda	Nome de Guerra (LISTA DE ESTOQUE)	Grau de Sangue / Variedade Produto	Descrição Doadora	Touro (Pai)	≤ 10 unidades	≥ 20 unidades	≥ 60 unidades	≥ 100 unidades	
EMBRIÕES PREMIUM   GIR LEITEIRO											
	GIR LEITEIRO	QUILOMBO	DOADORA GL X FACTOTUM (PREMIUM)	GO 1/2	DOADORAS GIR LEITEIRO COM LACTAÇÃO MÍNIMA DE 8.000 KG DE LEITE GPTA ACIMA DE 600 KG E VALOR GENETICO ACIMA DE 1.000 KG	FACTOTUM	R\$ 841,70	R\$ 673,30	R\$ 647,40	R\$ 605,00	
	GIR LEITEIRO	ESTÂNCIA K	DOADORA GL X FUGLEMAN (PREMIUM)	GO 1/2	DOADORAS GIR LEITEIRO COM LACTAÇÃO MÍNIMA DE 8.000 KG DE LEITE GPTA ACIMA DE 600 KG E VALOR GENETICO ACIMA DE 1.000 KG	FUGLEMAN	R\$ 841,70	R\$ 673,30	R\$ 647,40	R\$ 605,00	
	GIR LEITEIRO	QUILOMBO	DOADORA GL X FUGLEMAN (PREMIUM)	GO 1/2	DOADORAS GIR LEITEIRO COM LACTAÇÃO MÍNIMA DE 8.000 KG DE LEITE GPTA ACIMA DE 600 KG E VALOR GENETICO ACIMA DE 1.000 KG	FUGLEMAN	R\$ 841,70	R\$ 673,30	R\$ 647,40	R\$ 605,00	
	GIR LEITEIRO	QUILOMBO	DOADORA GL X PARKER-ET (PREMIUM)	GO 1/2	DOADORAS GIR LEITEIRO COM LACTAÇÃO MÍNIMA DE 8.000 KG DE LEITE GPTA ACIMA DE 600 KG E VALOR GENETICO ACIMA DE 1.000 KG	PARKER-ET	R\$ 841,70	R\$ 673,30	R\$ 647,40	R\$ 605,00	
	GIR LEITEIRO	ESTÂNCIA K	DOADORA GL X POWERLIFT (PREMIUM)	GO 1/2	DOADORAS GIR LEITEIRO COM LACTAÇÃO MÍNIMA DE 8.000 KG DE LEITE GPTA ACIMA DE 600 KG E VALOR GENETICO ACIMA DE 1.000 KG	POWERLIFT	R\$ 979,40	R\$ 783,50	R\$ 753,30	R\$ 704,00	
	GIR LEITEIRO	ESTÂNCIA K	DOADORA GL X WOODY (PREMIUM)	GO 1/2	DOADORAS GIR LEITEIRO COM LACTAÇÃO MÍNIMA DE 8.000 KG DE LEITE GPTA ACIMA DE 600 KG E VALOR GENETICO ACIMA DE 1.000 KG	WOODY	R\$ 979,40	R\$ 783,50	R\$ 753,30	R\$ 704,00	
	GIR LEITEIRO	QUILOMBO	DOADORA GL X WOODY (PREMIUM)	GO 1/2	DOADORAS GIR LEITEIRO COM LACTAÇÃO MÍNIMA DE 8.000 KG DE LEITE GPTA ACIMA DE 600 KG E VALOR GENETICO ACIMA DE 1.000 KG	WOODY	R\$ 841,70	R\$ 673,30	R\$ 647,40	R\$ 605,00	
EMBRIÕES PREMIUM   GUZERÁ											
	GUZERÁ	GUZERÁ DO GUGA	DOADORA GZ X ESQUADRÃO (PREMIUM)	GZ	DOADORAS GUZERÁ COM LACTAÇÃO MÍNIMA DE 3.000 KG DE LEITE	ESQUADRÃO	R\$ 787,50	R\$ 630,00	R\$ 605,70	R\$ 566,00	
	GUZERÁ	GUZERÁ BOA FAMÍLIA	DOADORA GZ X ESQUADRÃO (PREMIUM)	GZ	DOADORAS GUZERÁ COM LACTAÇÃO MÍNIMA DE 3.000 KG DE LEITE	ESQUADRÃO	R\$ 787,50	R\$ 630,00	R\$ 605,70	R\$ 566,00	
EMBRIÕES STANDARD   GIROLANDO 1/2											
	GIR LEITEIRO	ESTÂNCIA K	DOADORA GL X ELOY (STANDARD)	GO 1/2	DOADORAS GIR LEITEIRO COM LACTAÇÃO MÍNIMA DE 5.000 KG DE LEITE	ELOY	R\$ 770,80	R\$ 616,60	R\$ 592,80	R\$ 554,00	
	GIR LEITEIRO	QUILOMBO	DOADORA GL X ENGINEER ET (STANDARD)	GO 1/2	DOADORAS GIR LEITEIRO COM LACTAÇÃO MÍNIMA DE 5.000 KG DE LEITE	ENGINEER ET	R\$ 631,70	R\$ 505,30	R\$ 485,80	R\$ 454,00	
	GIR LEITEIRO	QUILOMBO	DOADORA GL X INTRICATE ET (STANDARD)	GO 1/2	DOADORAS GIR LEITEIRO COM LACTAÇÃO MÍNIMA DE 5.000 KG DE LEITE	INTRICATE ET	R\$ 631,70	R\$ 505,30	R\$ 485,80	R\$ 454,00	
	GIR LEITEIRO	QUILOMBO	DOADORA GL X PARKER-ET (STANDARD)	GO 1/2	DOADORAS GIR LEITEIRO COM LACTAÇÃO MÍNIMA DE 5.000 KG DE LEITE	PARKER-ET	R\$ 631,70	R\$ 505,30	R\$ 485,80	R\$ 454,00	
	GIR LEITEIRO	ESTÂNCIA K	DOADORA GL X POWERLIFT (STANDARD)	GO 1/2	DOADORAS GIR LEITEIRO COM LACTAÇÃO MÍNIMA DE 5.000 KG DE LEITE	POWERLIFT	R\$ 770,80	R\$ 616,60	R\$ 592,80	R\$ 554,00	
	GIR LEITEIRO	QUILOMBO	DOADORA GL X TICTOC-ET (STANDARD)	GO 1/2	DOADORAS GIR LEITEIRO COM LACTAÇÃO MÍNIMA DE 5.000 KG DE LEITE	TICTOC-ET	R\$ 631,70	R\$ 505,30	R\$ 485,80	R\$ 454,00	
	GIR LEITEIRO	QUILOMBO	DOADORA GL X UPSWING ET (STANDARD)	GO 1/2	DOADORAS GIR LEITEIRO COM LACTAÇÃO MÍNIMA DE 5.000 KG DE LEITE	UPSWING ET	R\$ 631,70	R\$ 505,30	R\$ 485,80	R\$ 454,00	
	GIR LEITEIRO	QUILOMBO	DOADORA GL X UPSWING ET (STANDARD)	GO 1/2	DOADORAS GIR LEITEIRO COM LACTAÇÃO MÍNIMA DE 5.000 KG DE LEITE	UPSWING ET	R\$ 631,70	R\$ 505,30	R\$ 485,80	R\$ 454,00	
	GIR LEITEIRO	ESTÂNCIA K	DOADORA GL X WOODY (STANDARD)	GO 1/2	DOADORAS GIR LEITEIRO COM LACTAÇÃO MÍNIMA DE 5.000 KG DE LEITE	WOODY	R\$ 770,80	R\$ 616,60	R\$ 592,80	R\$ 554,00	
EMBRIÕES STANDARD   GIROLANDO 1/4											
	GIROLANDO	QUILOMBO	DOADORA GO x FERIADO (STANDARD)	GO 1/4	DOADORAS GIROLANDO 1/2 SANGUE COM LACTAÇÃO MÍNIMA DE 6.000 KG DE LEITE	FERIADO	R\$ 631,70	R\$ 505,30	R\$ 485,80	R\$ 454,00	
	GIROLANDO	SALOBO	DOADORA GO X FERIADO (STANDARD)	GO 1/4	DOADORAS GIROLANDO 1/2 SANGUE COM LACTAÇÃO MÍNIMA DE 6.000 KG DE LEITE	FERIADO	R\$ 631,70	R\$ 505,30	R\$ 485,80	R\$ 454,00	
	GIROLANDO	SÃO JOSÉ	DOADORA GO X GABARITO (STANDARD)	GO 1/4	DOADORAS GIROLANDO 1/2 SANGUE COM LACTAÇÃO MÍNIMA DE 6.000 KG DE LEITE	GABARITO	R\$ 631,70	R\$ 505,30	R\$ 485,80	R\$ 454,00	
	GIROLANDO	ESTÂNCIA K	DOADORA GO X JOGRAL (STANDARD)	GO 1/4	DOADORAS GIROLANDO 1/2 SANGUE COM LACTAÇÃO MÍNIMA DE 6.000 KG DE LEITE	JOGRAL	R\$ 631,70	R\$ 505,30	R\$ 485,80	R\$ 454,00	
	GIROLANDO	QUILOMBO	DOADORA GO X JOGRAL (STANDARD)	GO 1/4	DOADORAS GIROLANDO 1/2 SANGUE COM LACTAÇÃO MÍNIMA DE 6.000 KG DE LEITE	JOGRAL	R\$ 631,70	R\$ 505,30	R\$ 485,80	R\$ 454,00	

Alteração	Raça Doadora	Fazenda	Nome de Guerra (LISTA DE ESTOQUE)	Grau de Sangue / Variedade Produto	Descrição Doadora	Touro (Pai)	≤ 10 unidades	≥ 20 unidades	≥ 60 unidades	≥ 100 unidades
EMBRIÕES STANDARD   GIROLANDO 3/4										
	GIROLANDO	QUILOMBO	DOADORA GO x ELOY (STANDARD)	GO 3/4	DOADORAS GIROLANDO 1/2 SANGUE COM LACTAÇÃO MÍNIMA DE 6.000 KG DE LEITE	ELOY	R\$ 631,70	R\$ 505,30	R\$ 485,80	R\$ 454,00
	GIROLANDO	SALOBO	DOADORA GO X ELOY (STANDARD)	GO 3/4	DOADORAS GIROLANDO 1/2 SANGUE COM LACTAÇÃO MÍNIMA DE 6.000 KG DE LEITE	ELOY	R\$ 631,70	R\$ 505,30	R\$ 485,80	R\$ 454,00
	GIROLANDO	SÃO JOSÉ	DOADORA GO X ELOY (STANDARD)	GO 3/4	DOADORAS GIROLANDO 1/2 SANGUE COM LACTAÇÃO MÍNIMA DE 6.000 KG DE LEITE	ELOY	R\$ 631,70	R\$ 505,30	R\$ 485,80	R\$ 454,00
	GIROLANDO	ESTÂNCIA K	DOADORA GO X FUGLEMAN (STANDARD)	GO 3/4	DOADORAS GIROLANDO 1/2 SANGUE COM LACTAÇÃO MÍNIMA DE 6.000 KG DE LEITE	FUGLEMAN	R\$ 631,70	R\$ 505,30	R\$ 485,80	R\$ 454,00
	GIROLANDO	SÃO JOSÉ	DOADORA GO X INTRICATE (STANDARD)	GO 3/4	DOADORAS GIROLANDO 1/2 SANGUE COM LACTAÇÃO MÍNIMA DE 6.000 KG DE LEITE	INTRICATE ET	R\$ 631,70	R\$ 505,30	R\$ 485,80	R\$ 454,00
	GIROLANDO	ESTÂNCIA K	DOADORA GO X TORNADO (STANDARD)	GO 3/4	DOADORAS GIROLANDO 1/2 SANGUE COM LACTAÇÃO MÍNIMA DE 6.000 KG DE LEITE	TORNADO	R\$ 631,70	R\$ 505,30	R\$ 485,80	R\$ 454,00
	GIROLANDO	QUILOMBO	DOADORA GO X TORNADO (STANDARD)	GO 3/4	DOADORAS GIROLANDO 1/2 SANGUE COM LACTAÇÃO MÍNIMA DE 6.000 KG DE LEITE	TORNADO	R\$ 631,70	R\$ 505,30	R\$ 485,80	R\$ 454,00
	GIROLANDO	SÃO JOSÉ	DOADORA GO X TORNADO (STANDARD)	GO 3/4	DOADORAS GIROLANDO 1/2 SANGUE COM LACTAÇÃO MÍNIMA DE 6.000 KG DE LEITE	TORNADO	R\$ 631,70	R\$ 505,30	R\$ 485,80	R\$ 454,00
	GIROLANDO	SÃO JOSÉ	DOADORA GO X UPSWING (STANDARD)	GO 3/4	DOADORAS GIROLANDO 1/2 SANGUE COM LACTAÇÃO MÍNIMA DE 6.000 KG DE LEITE	UPSWING ET	R\$ 631,70	R\$ 505,30	R\$ 485,80	R\$ 454,00
	GIROLANDO	QUILOMBO	DOADORA GO X WOODY (STANDARD)	GO 3/4	DOADORAS GIROLANDO 1/2 SANGUE COM LACTAÇÃO MÍNIMA DE 6.000 KG DE LEITE	WOODY	R\$ 631,70	R\$ 505,30	R\$ 485,80	R\$ 454,00
	GIROLANDO	SALOBO	DOADORA GO X WOODY (STANDARD)	GO 3/4	DOADORAS GIROLANDO 1/2 SANGUE COM LACTAÇÃO MÍNIMA DE 6.000 KG DE LEITE	WOODY	R\$ 631,70	R\$ 505,30	R\$ 485,80	R\$ 454,00
	GIROLANDO	SÃO JOSÉ	DOADORA GO X WOODY (STANDARD)	GO 3/4	DOADORAS GIROLANDO 1/2 SANGUE COM LACTAÇÃO MÍNIMA DE 6.000 KG DE LEITE	WOODY	R\$ 631,70	R\$ 505,30	R\$ 485,80	R\$ 454,00