

Brief 3 : Interface / BD SQL

2ème
partie
blackJack

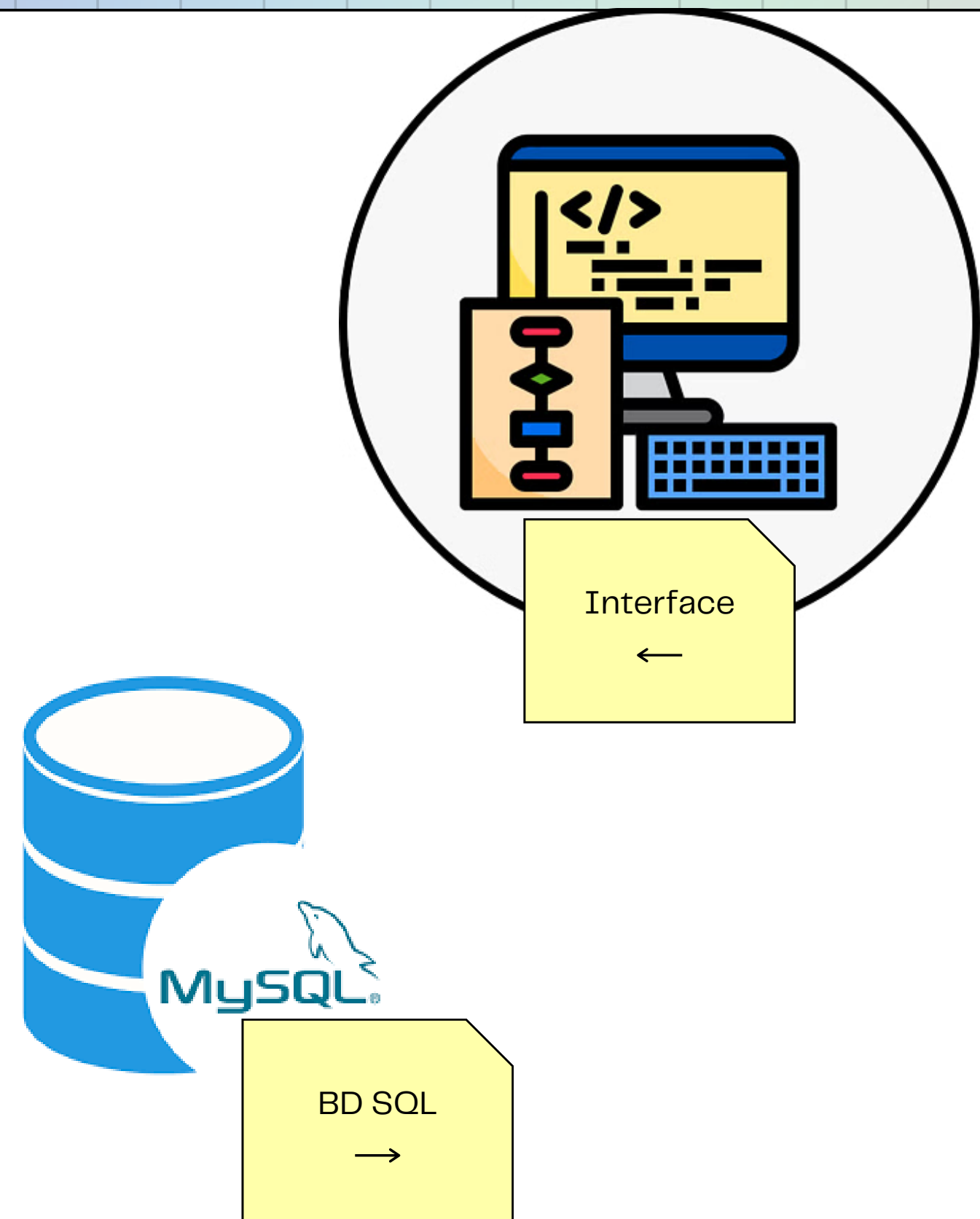
Programme

○ ○ ○ ○

- 1 Introduction au 3eme Brief
- 2 Taches effectuer
- 3 Schedule + trello
- 4 Desmonstration du code

Introduction

Le projet marie l'excitation du Blackjack avec la puissance des bases de données SQL, offrant une expérience interactive complète. Il ambitionne de développer une application Java intégrant des interfaces graphiques interactives pour le Blackjack, tout en assurant une gestion efficace des données grâce à SQL.



Les étapes suivies

- ○ ○ ○

Structuration du code avec des interfaces et créé une base de données relationnelle (MySQL) pour mon application Blackjack, en configurant le système de gestion de base de données et rédigeant des requêtes SQL.

1^e action

Création
des
Interfaces

2^e action

Configuration
du SGBD
(MySQL)

3^e action

Création
des Tables
de Base de
Données

4^e action

Création
des
Requêtes
SQL

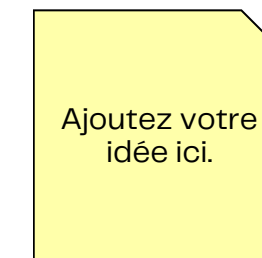
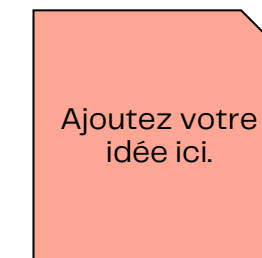
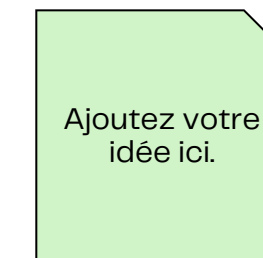
Analyse SWOT





Pensez aux choses que nous faisons en tant que groupe par rapport à nos objectifs. Que faisons-nous bien ? Que nous manque-t-il ? que pouvons-nous faire ? Qu'est-ce qui nous arrête ?

1 Réfléchissez pendant une minute

2 Saisissez vos pensées sur les notes adhésives. Vérifiez les rubriques de section pour vous assurer qu'elles soient au bon emplacement



3 Utilisez-les pour voter ou pour ajouter votre réaction aux différentes idées.



Use case diagramme

**Thomas et Chloé seront nos
modérateurs pour cette session.**

Desmonstration du code

Êtes-vous prêts ?






Mise au Point de l'équipe

Choisissez un Émoji, un GIF ou une image dans un indicateur d'humeur qui représente au mieux ce que vous ressentez en ce moment.



Comment allez-vous ?

- 1** Cliquez sur l'onglet Plus dans le panneau latéral de l'éditeur.
- 2** Choisissez l'application Émoji ou GIPHY
- 3** Parcourez et cliquez sur L'Émoji ou le GIF que vous souhaitez utiliser.



TEMPS : 5 min

Amorce de Conversation

Brisons la glace
avant de commencer
la séance avec cette
question :

Copiez-les sur
une note
adhésive, puis
écrivez votre
avis.

Copiez-les sur
une note
adhésive, puis
écrivez votre
avis.

Copiez-les sur
une note
adhésive, puis
écrivez votre
avis.



Qu'avez-vous mangé pour le petit-déjeuner aujourd'hui ?

Voici des suggestions de questions pour entamer une conversation :

Quelle est votre routine matinale ?

Qu'avez-vous mangé pour le petit-déjeuner aujourd'hui ?

Quel acte de gentillesse avez-vous fait sans raison pour un inconnu ?

Quelle est la chose la plus difficile que vous ayez faite dans la vie ?

Quel est votre dessert préféré ?

TEMPS : 5 min