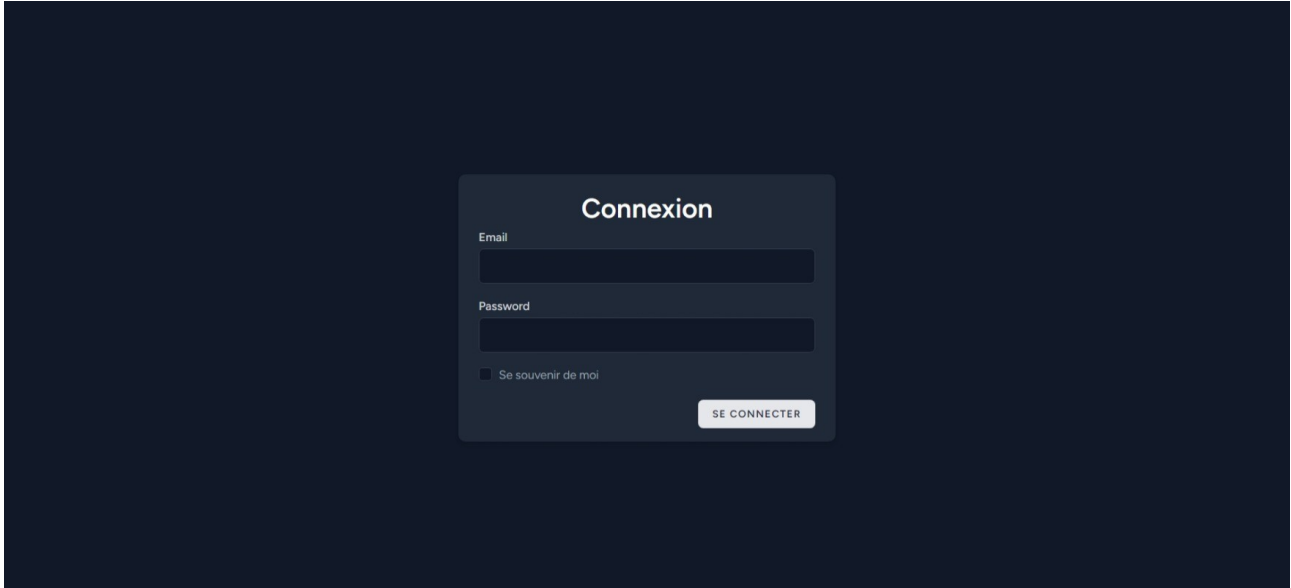


Documentation Utilisateur

Connexion:

Sur la page de connexion, connectez-vous avec votre email et votre mot de passe.

The image shows a dark-themed login interface. At the top center is a light gray box titled "Connexion". Inside this box, there are two input fields: "Email" and "Password". Below the "Password" field is a checkbox labeled "Se souvenir de moi". At the bottom right of the "Connexion" box is a button labeled "SE CONNECTER".


Page d'accueil :

Une fois connecté, vous arrivez sur la page d'accueil sur laquelle, vous pourrez accéder à la gestion des livrets des apprenants de votre groupe (référent), le livret de l'apprenant dont vous êtes le tuteur (tuteur) ou votre livret (apprenant). Vous remarquerez qu'en haut à droite vous avez un encadré avec votre nom et prénom et vous pouvez cliquer dessus pour avoir un bouton qui amène sur votre profil et un pour vous déconnecter.



Page profil :

Vous pouvez accéder à la page profil où vous trouverez vos informations telles que votre nom, prénom et votre mail, ainsi qu'un formulaire pour les modifier (pour les référents), modifier votre mot de passe et un bouton pour vous déconnecter.

 [Accueil](#) [Mon Profil](#) [Liste des livrets](#) Référent Référent ▾

Mon Profil

Informations du Profil

Nom : Référent
Prénom : Référent
Email : referent@referent.fr

Modifier mes informations

Nom :

Prénom :

Email :

Nouveau mot de passe :

Confirmation du mot de passe :

Page de gestion des livrets :

Sur cette page, vous pourrez ajouter un livret (pour les référents) ,voir tous les livrets de votre groupe (référent), le livret de l'apprenant dont vous êtes le tuteur (tuteur) ou votre livret (apprenant) avec le nom du modèle, nom et prénom de l'apprenant (pas indiqué pour les apprenants), ainsi que des boutons pour le compte-rendu, les observations globales, générer le pdf, modifier le livret et le supprimer (référent).


 [Accueil](#) [Mon Profil](#) [Liste des livrets](#) Référent Référent ▾

Liste des livrets

Modèle	Nom	Prénom	Compte-Rendu	Observations Globales	PDF	Actions
BTS SIO SLAM - IIA Saint Nazaire	Apprenant	Apprenant	<input type="button" value="Compte-Rendu"/>	<input type="button" value="Observations globales"/>	<input type="button" value="Télécharger le PDF"/>	<input type="button" value="Modifier"/> <input type="button" value="Supprimer"/>

Page ajouter un livret (pour les référents) :

Vous pourrez ajouter un livret en indiquant son modèle et l'apprenant associé.

 [Accueil](#) [Mon Profil](#) [Liste des livrets](#) Référent Référent ▾

[← Retour](#)

Ajout d'un livret


Modèle du livret :
BTS SIO SLAM - IIA Saint Nazaire ▾

Apprenant :
Apprenant Apprenant ▾

Envoyer

Page compte-rendu :

Vous pourrez remplir votre partie et pour les référents, voir ce que l'apprenant et le tuteur ont marqué sur le compte-rendu et les modifier si besoin. Le compte-rendu affiché est celui qui correspond à la période actuelle mais vous pourrez quand même accéder à ceux des périodes passées qui seront sur la gauche. Si le compte rendu de la période actuelle n'a pas été remplie avant le début de la période qui suit, il n'est plus possible de la renseigner (par exemple, si on est à la période janvier 2025 – février 2025 et que le compte rendu n'a pas été renseigné avant le 1^{er} février 2025, on ne pourra plus le remplir.

 [Accueil](#) [Mon Profil](#) [Liste des livrets](#) Référent Référent ▾

[← Retour](#)

février 2025 - mars 2025
janvier 2025 - février 2025

Compte-rendu pour la période : janvier 2025 - février 2025

Activités professionnelles
Dev CarnApprenti

Observations de l'apprenti
J'ai bien aimé


Observations du tuteur
Bon travail

Observations du référent
Bon élève

Mettre à jour

Page observations globales :

Vous pourrez indiquer une observation globale (apprenant) et les référents et tuteurs pourront voir l'observation que l'apprenant a marqué et la modifier si besoin.

[Accueil](#)[Mon Profil](#)[Liste des livrets](#)

Référent Référent ▾

← Retour

Observations globales


Observations de l'apprenti :

Belle alternance

Envoyer

Page modifier le livret (référent) :

Vous pourrez modifier le livret en changeant le modèle et/ou l'apprenant.

[Accueil](#)[Mon Profil](#)[Liste des livrets](#)

Référent Référent ▾

← Retour

Modification du livret de Apprenant Apprenant

Modèle du livret :

BTS SIO SLAM - IIA Saint Nazaire ▾

Apprenant :

Apprenant Apprenant ▾

Envoyer