

Universidad del Valle de Guatemala

Facultad de Ingeniería

Algoritmos y Estructura de Datos

Sección 10,

Grupo 1: Erick Bautista 15192, Gerardo Molina 14492, Diego López 141222

Proyecto #2

**“My SoulMate Un Sistema de Recomendaciones
”**

Manual

Requisitos del programa

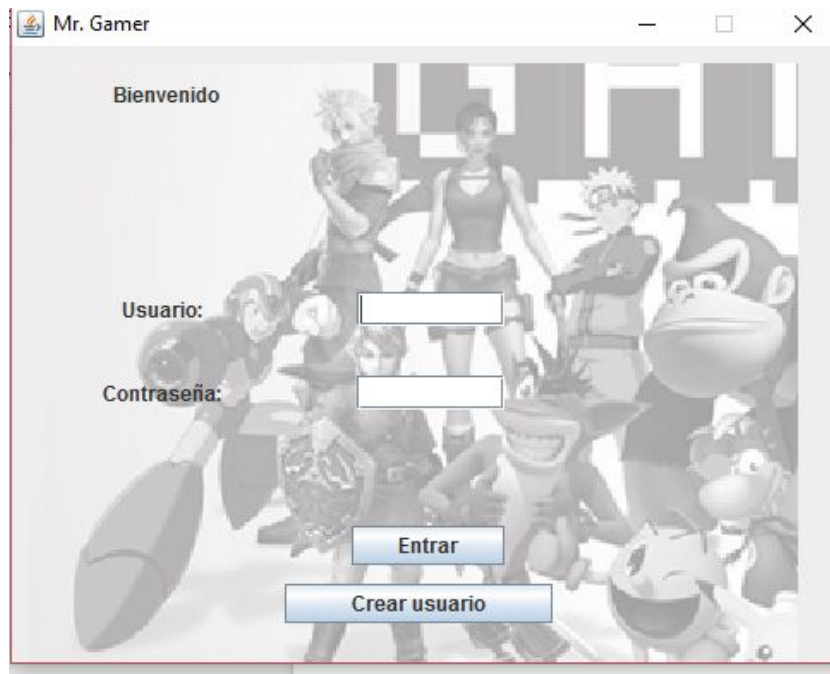
El único requisito para poder ejecutar el programa es tener java instalado en el ordenador.

Cómo ejecutar el programa

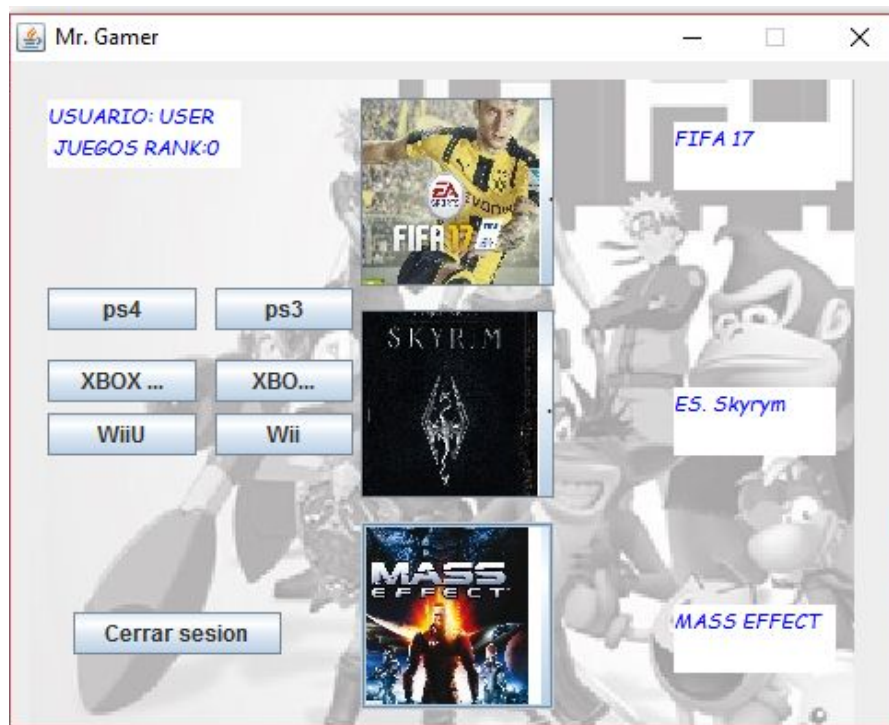
1. Descargar todos los archivos y colocarlos en la misma carpeta
2. Abrir CMD
3. Escribir cd “dirección donde se encuentran todos los archivos” (escribir sin “”)
4. Escribir javac principal.java
5. Esperar a que se compile el programa
6. Escribir java principal

Funcionamiento del programa

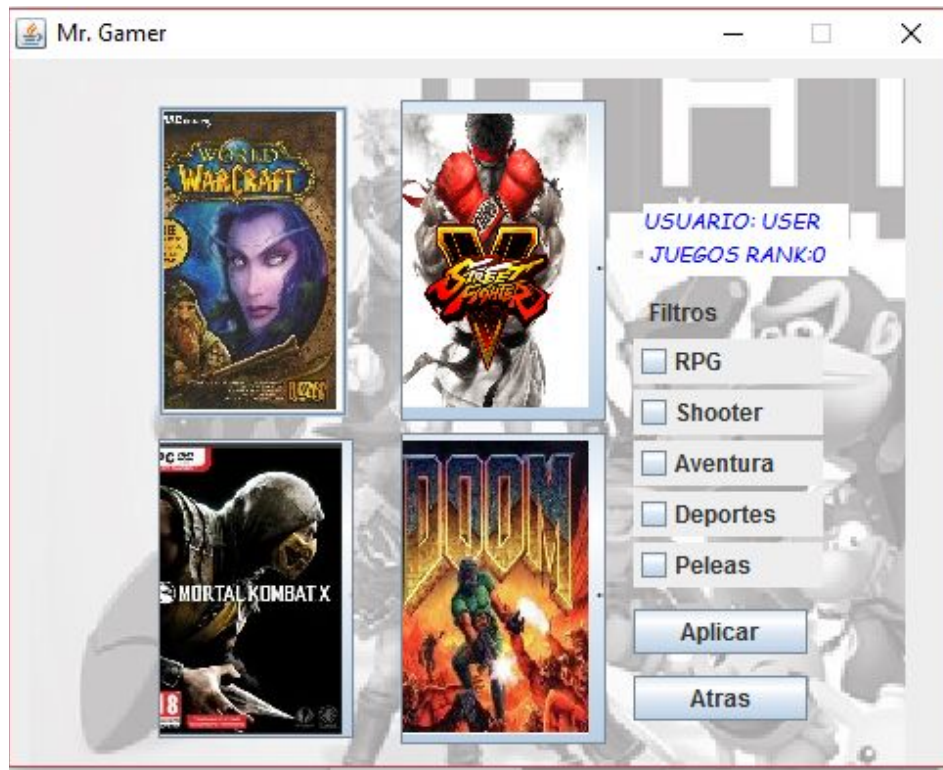
Como se puede observar esta es la pantalla de inicio en donde se debe ingresar un usuario y contraseña, si no se tiene un usuario se debe hacer click en el botón de crear usuario para poder crear un usuario y contraseña para poder utilizar el programa.



Una vez se hayan ingresado el usuario y la contraseña correcta, aparecerá esta pantalla donde el usuario va a poder observar algunos de los juegos ingresados a la base de datos, además el usuario podrá escoger la consola de la cual desea buscar juegos.



Cuando el usuario haya escogido su consola, la siguiente pantalla aparecerá donde habrán diferentes filtros para que el usuario pueda escoger el tipo de juego que desee.



Finalmente si el usuario le gusta alguno de los juegos, existe la opción de seleccionar el juego donde se abrirá otra pantalla donde se le dará una descripción del juego seleccionado y una opción de comprar dicho juego.

