

HƯỚNG DẪN SỬ DỤNG PHẦN MỀM BBOS BUSINESS ONE

***HƯỚNG DẪN BÁO CÁO HÀNG NGÀY TÌNH HÌNH DỰ ÁN & CHẤM CÔNG HÀNG
NGÀY CHO DỰ ÁN TRÊN APP MOBILE***

Mô tả	Người biên soạn	Người kiểm tra	Người phê duyệt
Họ và tên			
Chữ ký			
Ngày	27 / 01 / 2024	/ /2024	/ /2024

Tài liệu này và các thông tin trong nó là tài sản của Công ty TNHH Phần Mềm BBOS không được sao chép, copy, in ấn hoặc sang băng dưới bất kỳ hình thức nào nếu không có sự cho phép trước của Công ty TNHH Phần Mềm BBOS.

BẢNG THEO DÕI SỬA ĐỔI

STT	Ngày sửa đổi	Trang sửa đổi	Mục sửa đổi	Nội dung sửa đổi	Ghi chú
1	27/01/2024			Ban hành lần đầu	

MỤC TIÊU KHÓA HỌC:

- Biết cách sử dụng các nghiệp vụ trong qui trình **Báo cáo hàng ngày tình trạng dự án** và **Chấm công hàng ngày cho dự án** trên phần mềm BBOS Business One và app mobile BBOS Business One.

ĐỐI TƯỢNG ĐÀO TẠO:

- Đối tượng tham dự bắt buộc: Toàn bộ các nhân viên và khách hàng đang sử dụng phần mềm BBOS Business One.
- Đối tượng khuyến khích tham dự: Các đối tượng khác trong công ty quan tâm.

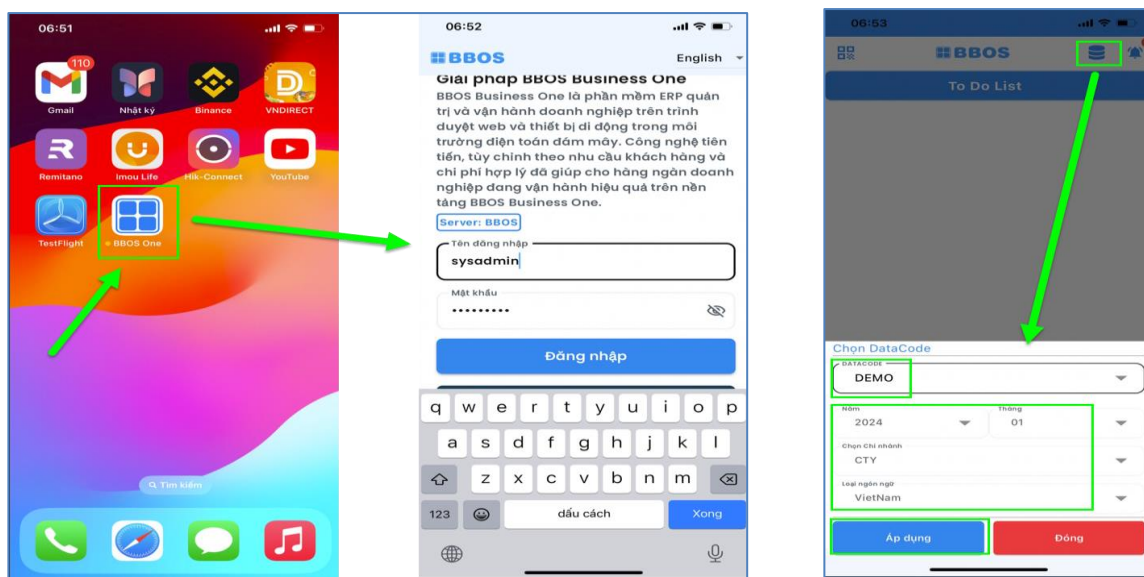
MỤC LỤC

1	TẠO BÁO CÁO TÌNH HÌNH HÀNG NGÀY CHO DỰ ÁN TRÊN APP MOBILE.....	4
2	TẠO CHẤM CÔNG HÀNG NGÀY CHO DỰ ÁN TRÊN APP MOBILE	6

1 TẠO BÁO CÁO TÌNH HÌNH HÀNG NGÀY CHO DỰ ÁN TRÊN APP MOBILE

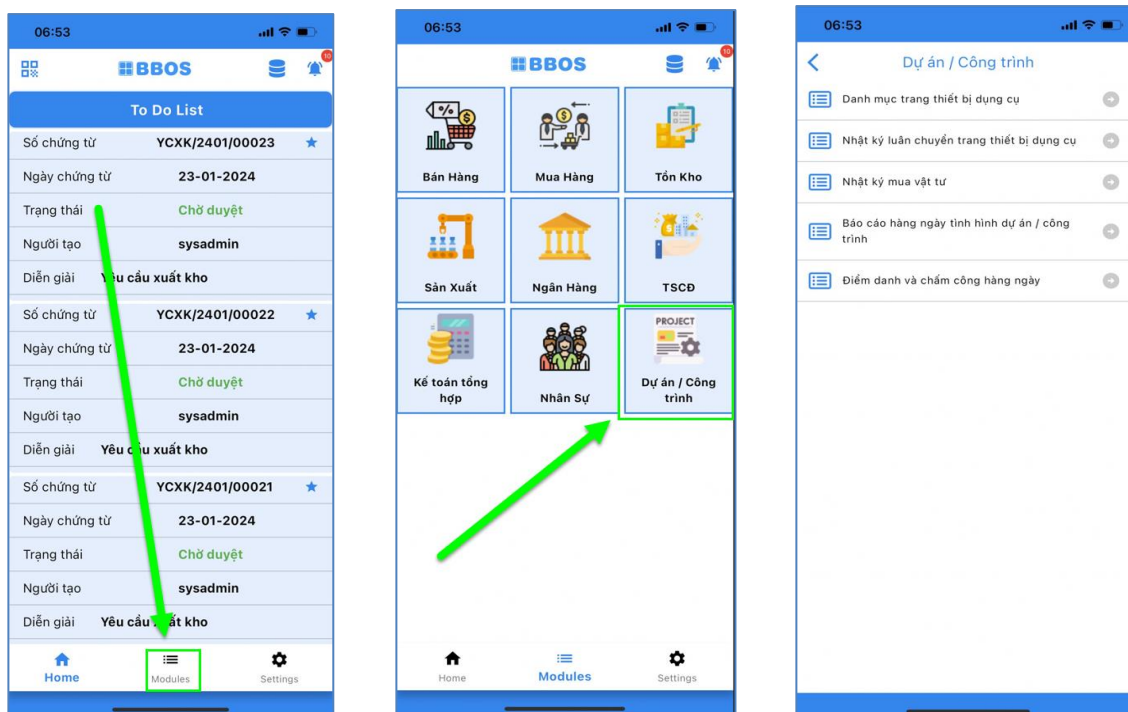
Để thực hiện tạo báo cáo hàng ngày về tình hình cho dự án trên app mobile bạn làm như sau:

Bước 1: Bạn mở app BBOS One trên điện thoại và đăng nhập vào app như hình dưới.

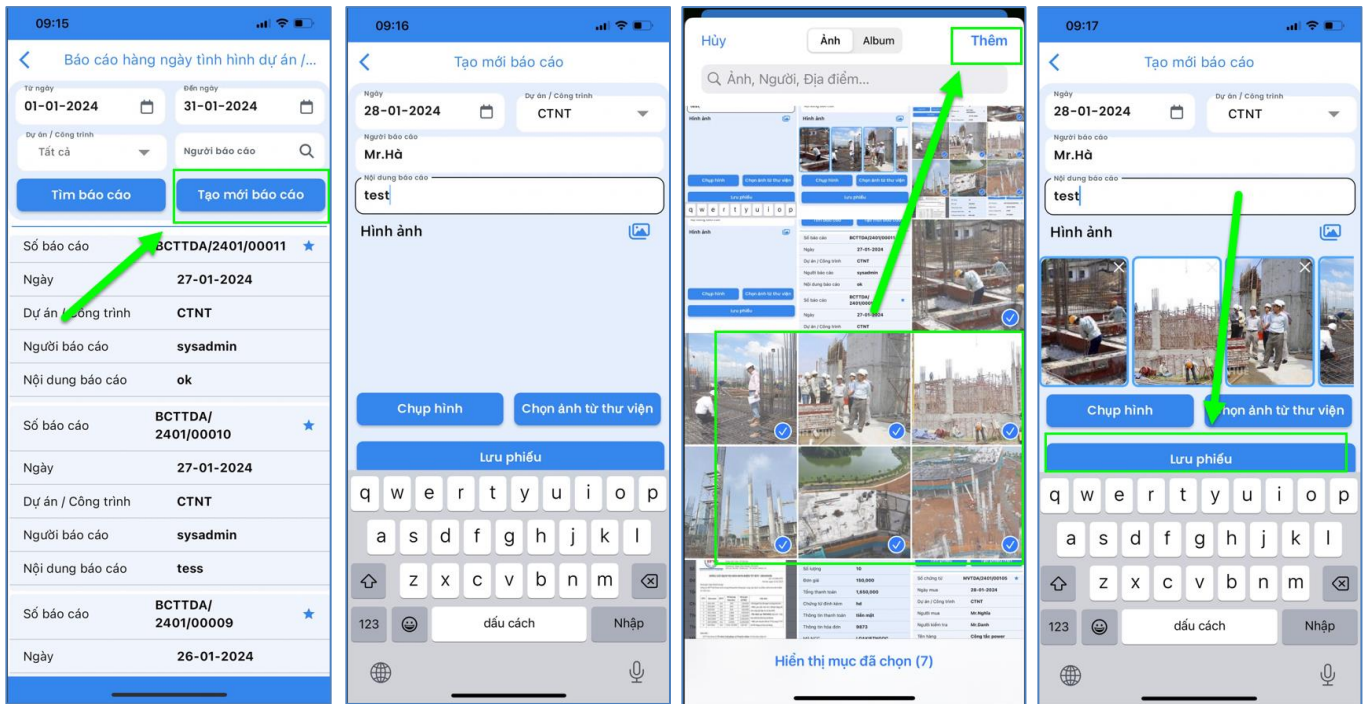


Bước 2: Bạn bấm nút biểu tượng database để chọn đúng công ty cần nhập dữ liệu sau đó bấm nút **Áp dụng**.

Bước 3: Bạn chuyển qua tab **Module**, sau đó chọn module **Dự Án/Công Trình** và chọn menu **Báo cáo hàng ngày tình hình dự án/công trình** như hình dưới.

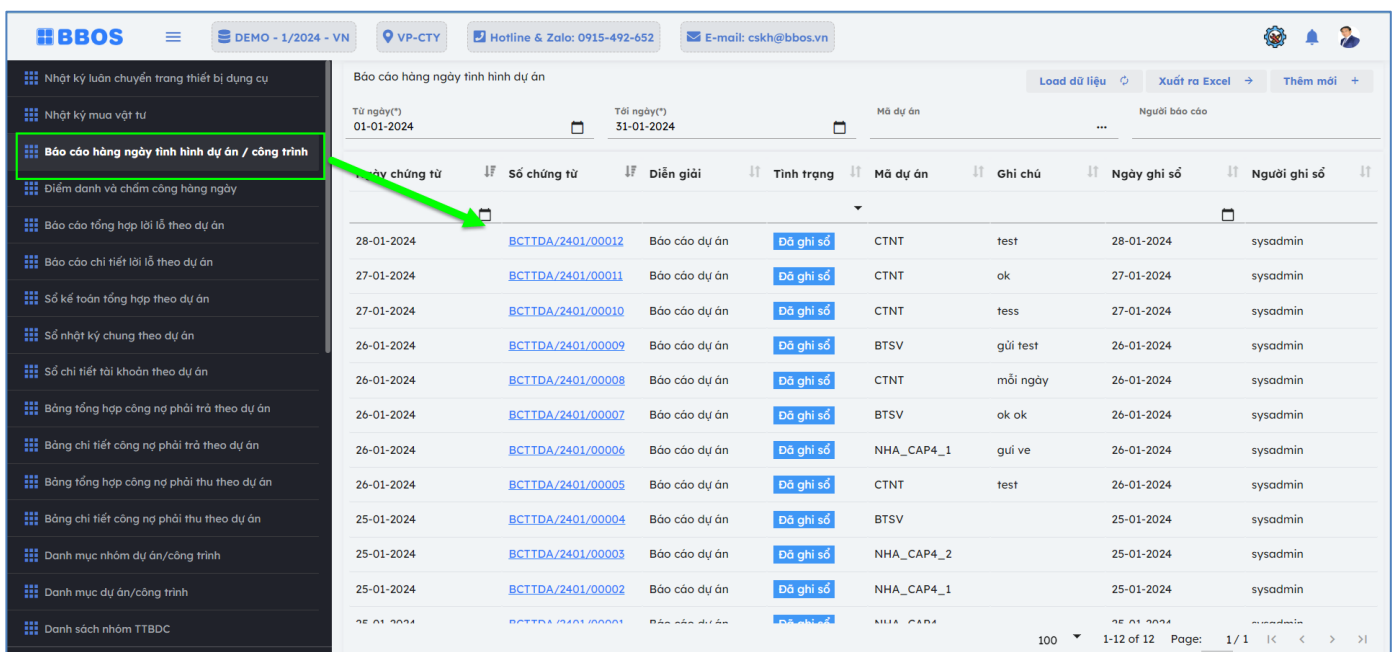


Bước 4: Trong màn hình **Báo cáo hàng ngày tình hình dự án** hiện ra, bạn bấm nút **Tạo mới báo cáo** như bên dưới.

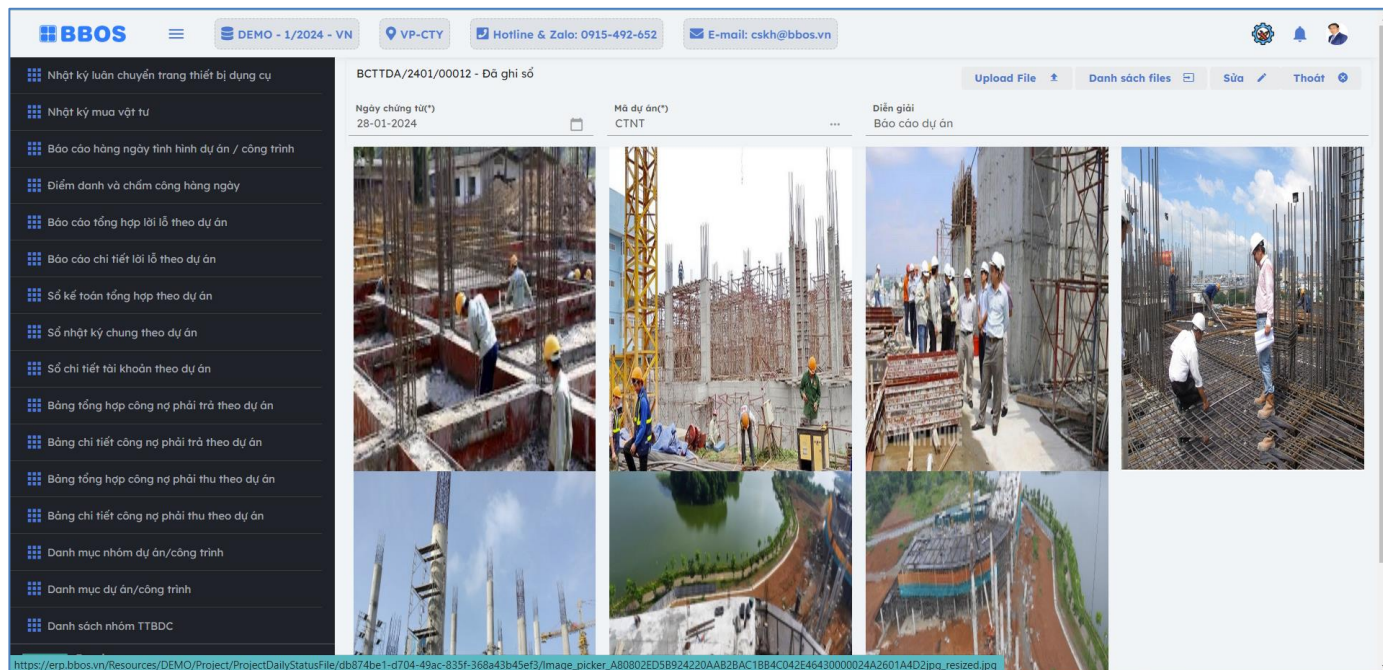


Bước 5: Bạn nhập đầy đủ thông tin như hình số 2, sau đó bấm nút **Chụp hình** hoặc **Chọn ảnh từ thư viện** để upload hình ảnh công trường vào báo cáo và bấm nút **Lưu phiếu** để hoàn tất.

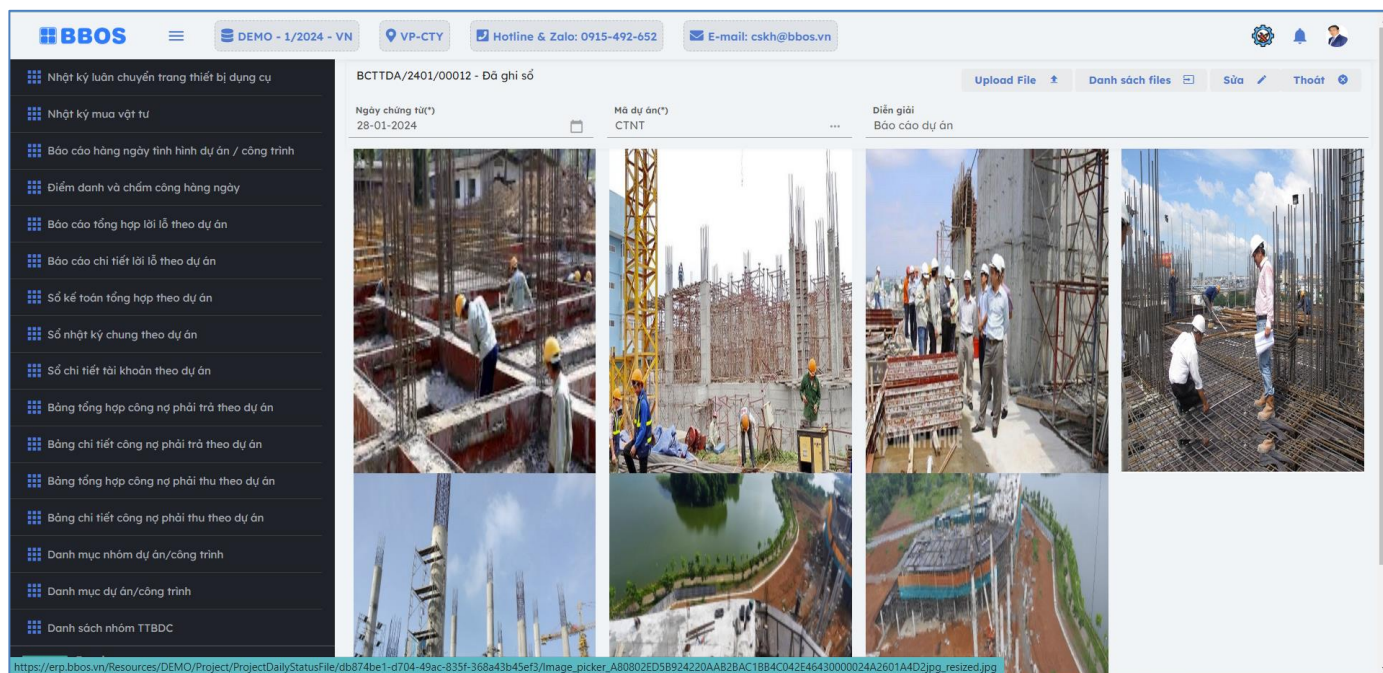
Báo cáo được tạo từ app mobile sẽ được đổ về phần mềm ERP trong mục **Báo cáo hàng ngày tình hình dự án / công trình** như hình dưới.



Bạn có thể click vào hyperlink trong cột **Số chứng từ** để mở và xem chi tiết một phiếu như hình dưới:



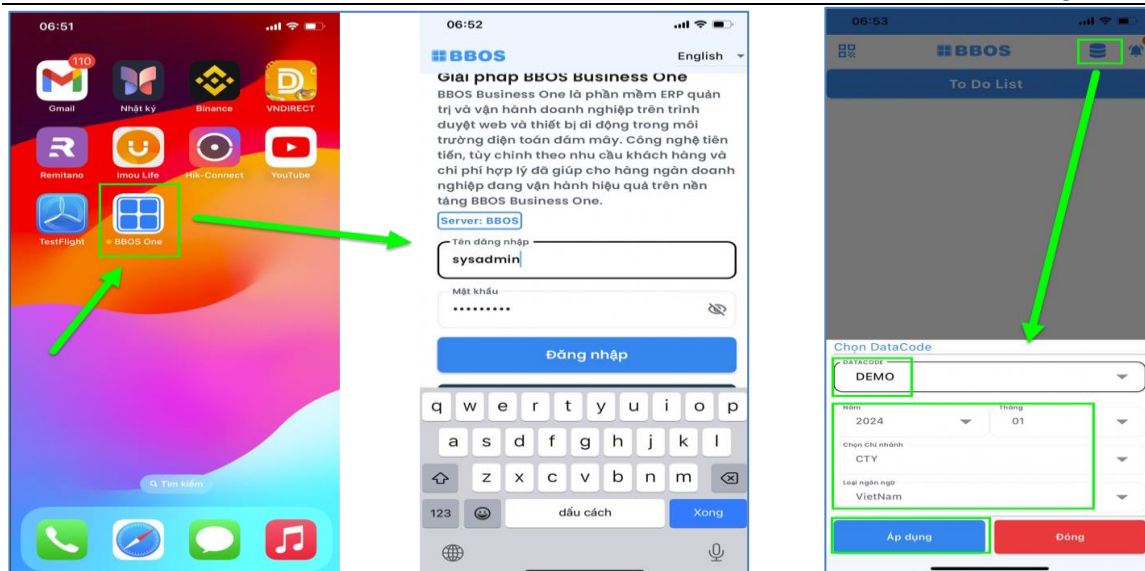
Bạn có thể click vào 1 tấm hình để zoom hoặc xoay hình đó.



2 TẠO CHẤM CÔNG HÀNG NGÀY CHO DỰ ÁN TRÊN APP MOBILE

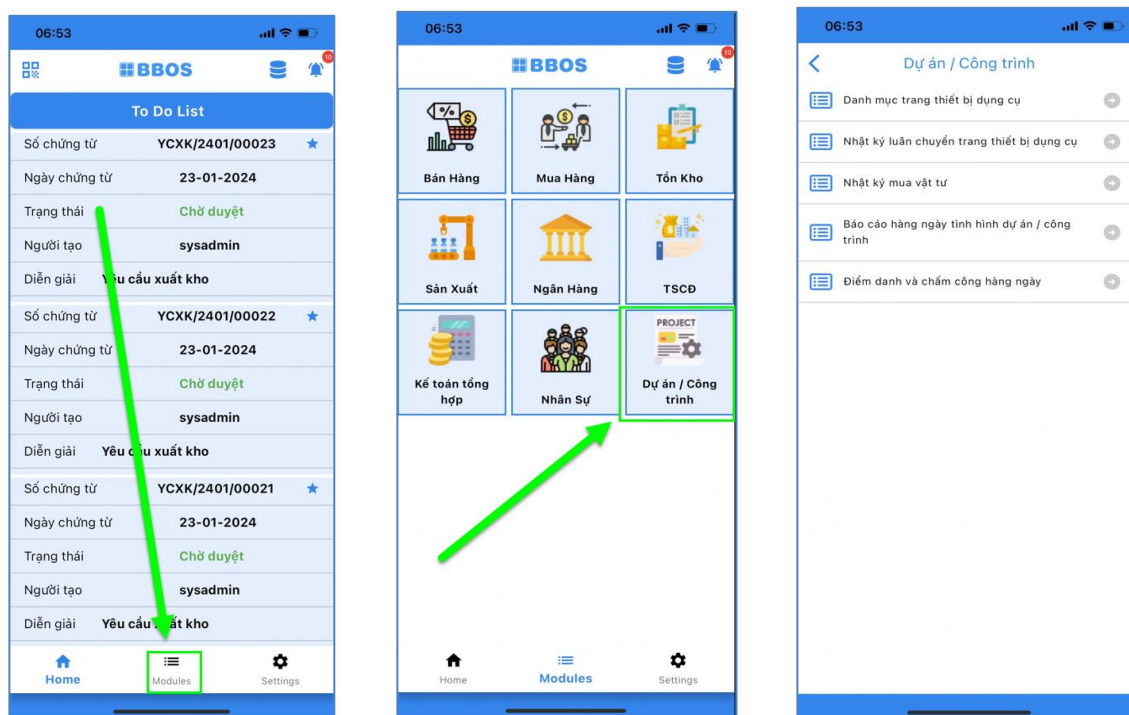
Để thực hiện tạo chấm công hàng ngày cho dự án trên app mobile bạn làm như sau:

Bước 1: Bạn mở app BBOS One trên điện thoại và đăng nhập vào app như hình dưới.

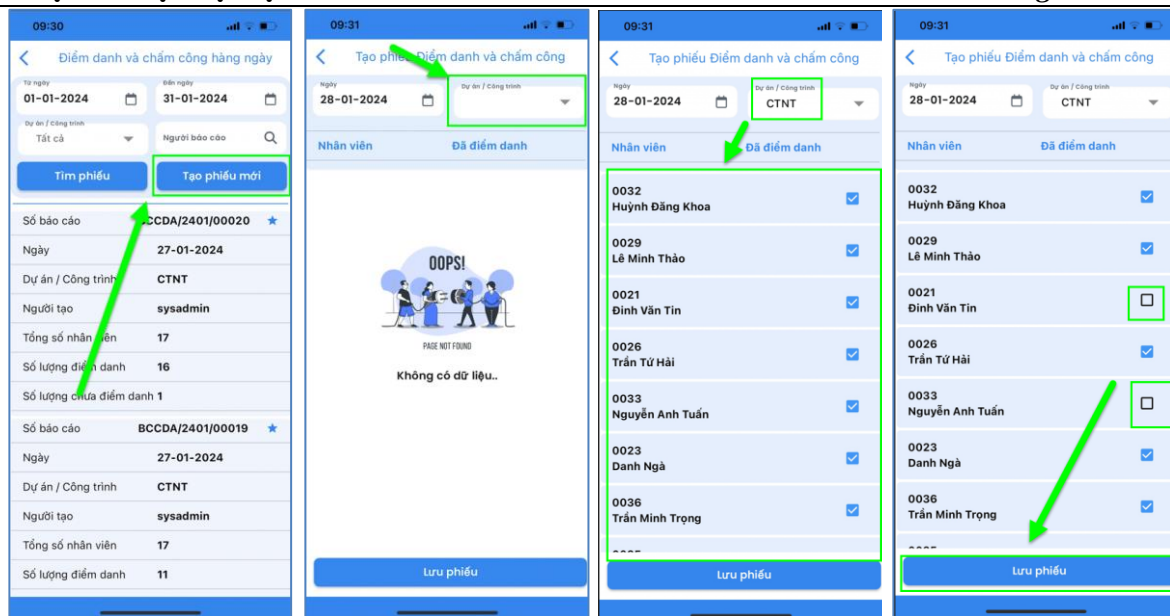


Bước 2: Bạn bấm nút biểu tượng database để chọn đúng công ty cần nhập dữ liệu sau đó bấm nút **Áp dụng**.

Bước 3: Bạn chuyển qua tab **Module**, sau đó chọn module **Dự Án/Công Trình** và chọn menu **Điểm danh và chấm công hàng ngày** như hình dưới.



Bước 4: Trong màn hình **Điểm danh và chấm công hàng ngày** hiện ra, bạn bấm nút **Tạo phiếu mới** như bên dưới.



Bước 5: Bạn nhập đầy đủ thông tin và chọn dự án như hình số 2, sau khi chọn dự án thì toàn bộ nhân viên của dự án đó sẽ được tự động điền vào phiếu, sau đó bạn bỏ tick những người vắng mặt và bấm nút **Lưu phiếu** để hoàn tất.

Bảng chấm công được tạo từ app mobile sẽ được đổ về phần mềm ERP trong mục **Điểm danh và chấm công hàng ngày** như hình dưới.

<div> <div> <div>BBOS</div> <div>DEMO - 1/2024 - VN</div> <div>VP-CTY</div> <div>Hotline & Zalo: 0915-492-652</div> <div>E-mail: cskh@bbos.vn</div> </div> <div> <div> <div> <div>Nhật ký luân chuyển trang thiết bị dụng cụ</div> <div>Nhật ký mua vật tư</div> <div>Báo cáo hàng ngày tình hình dự án / công trình</div> <div>Điểm danh và chấm công hàng ngày</div> <div>Báo cáo tổng hợp lỗi lỗ theo dự án</div> <div>Báo cáo chi tiết lỗi lỗ theo dự án</div> <div>Số kế toán tổng hợp theo dự án</div> <div>Số nhật ký chung theo dự án</div> <div>Số chi tiết tài khoản theo dự án</div> <div>Bảng tổng hợp công nợ phải trả theo dự án</div> <div>Bảng chi tiết công nợ phải trả theo dự án</div> <div>Bảng tổng hợp công nợ phải thu theo dự án</div> <div>Bảng chi tiết công nợ phải thu theo dự án</div> <div>Danh mục nhóm dự án/công trình</div> <div>Danh mục dự án/công trình</div> <div>Danh sách nhóm TTĐC</div> </div> <div>Đang tải...</div> </div> </div> </div>									
<div> <div> <div>Nhật ký chấm công dự án hàng ngày</div> <div>Load dữ liệu</div> <div>Xuất ra Excel</div> <div>Thêm mới</div> </div> <div> <div>Từ ngày(*)</div> <div>01-01-2024</div> <div>Tới ngày(*)</div> <div>31-01-2024</div> <div>Mã dự án</div> <div>...</div> <div>Người báo cáo</div> </div> </div>									
Ngày chứng từ	Số chứng từ	Diễn giải	Tình trạng	Mã dự án	Số lượng nhân viên	Số lượng có mặt	Số lượng vắng mặt	Gt	
28-01-2024	BCCDA/2401/00021	Báo cáo dự án	Đã ghi sổ	CTNT	17	15	2		
27-01-2024	BCCDA/2401/00020	Báo cáo dự án	Đã ghi sổ	CTNT	17	16	1		
27-01-2024	BCCDA/2401/00019	Báo cáo dự án	Đã ghi sổ	CTNT	17	11	6		
27-01-2024	BCCDA/2401/00018	Báo cáo dự án	Đã ghi sổ	BTSV	8	8	0		
27-01-2024	BCCDA/2401/00017	Báo cáo dự án	Đã ghi sổ	CTNT	17	15	2		
27-01-2024	BCCDA/2401/00016	Báo cáo dự án	Đã ghi sổ	BTSV	8	5	3		
27-01-2024	BCCDA/2401/00015	Báo cáo dự án	Đã ghi sổ	BTSV	8	8	0		
26-01-2024	BCCDA/2401/00014	Báo cáo dự án	Đã ghi sổ	NHA_CAP4	20	20	0		
26-01-2024	BCCDA/2401/00013	Báo cáo dự án	Đã ghi sổ						
26-01-2024	BCCDA/2401/00012	Báo cáo dự án	Đã ghi sổ						
26-01-2024	BCCDA/2401/00011	Báo cáo dự án	Đã ghi sổ						

Bạn có thể click vào hyperlink trong cột **Số chứng từ** để mở và xem chi tiết một phiếu như hình dưới:

BBOS Business One

erp.bbos.vn/BCCDA-HeaderDetail/e14c0ba3-6a5d-4c93-bcce-d820cca1bf65

BBOS

DEMO - 1/2024 - VN

VP-CTY

Hotline & Zalo: 0915-492-652

E-mail: cskh@bbos.vn

Sửa

Thoát

Nhật ký luân chuyển trang thiết bị dụng cụ

Nhật ký mua vật tư

Báo cáo hàng ngày tình hình dự án / công trình

Điểm danh và chấm công hàng ngày

Báo cáo tổng hợp lỗi lỗ theo dự án

Báo cáo chi tiết lỗi lỗ theo dự án

Sổ kế toán tổng hợp theo dự án

Sổ nhật ký chung theo dự án

Sổ chi tiết tài khoản theo dự án

Bảng tổng hợp công nợ phải trả theo dự án

Bảng chi tiết công nợ phải trả theo dự án

Bảng tổng hợp công nợ phải thu theo dự án

Bảng chi tiết công nợ phải thu theo dự án

Danh mục nhóm dự án/công trình

Danh mục dự án/công trình

BCCDA/2401/00021 - Dã ghi số

Ngày chứng từ(*)
28-01-2024

Mã dự án(*)
CTNT

Diễn giải
Báo cáo dự án

NHÂN VIÊN

Mã nhân viên	Tên nhân viên	Có mặt	Vắng mặt
0032	Huỳnh Đăng Khoa	Yes	No
0029	Lê Minh Thảo	Yes	No
0021	Đinh Văn Tín	No	Yes
0026	Trần Tú Hải	Yes	No
0033	Nguyễn Anh Tuấn	No	Yes
0023	Danh Ngà	Yes	No
0036	Trần Minh Trọng	Yes	No
0025	Vô Đức Sang	Yes	No
0027	Trần Văn Ngoan	Yes	No
0024	Nguyễn Quốc Trọng	Yes	No
0022	Lâm Thành Tuổi	Yes	No
0020	Ngô Văn Năm	Yes	No