

# EQUIPE



**Beatriz Melo**



**Rayssa Cadilhe**



**Suzana Barbosa**



**Caroline Bentes**



**Martha Lucena**

# Steam

- **Software de gestão de direitos digitais**
- **Criado pela Valve Corporation**
- **Plataforma de distribuição de jogos digitais**
- **Foi uma das pioneiras do mercado (lançada em 2003)**
- **Mistura de rede social e loja virtual de jogos eletrônicos**
- **Permite que consumidores comprem ou ativem jogos dentro do serviço.**



# OBJETIVO

- MONTAR UM DASHBOARD COM BASE NO CONJUNTO DE DADOS
- REALIZAR UMA APRESENTAÇÃO
- SOFTWARE DE GESTÃO DE DIREITOS DIGITAIS STEAM
- MYSQL WORKBENCH E EXCEL

# TECNOLOGIAS USADAS



# Etapas

Busca dos dados

**CRIAÇÃO DE  
PERGUNTAS**

01

**CRIAÇÃO DE  
GRÁFICOS**

03

**CRIAÇÃO DA  
APRESENTAÇÃO**



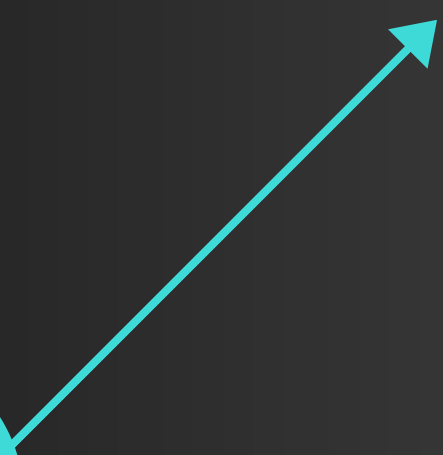

05

**TRATAMENTO  
DOS DADOS**

02

**CRIAÇÃO DO DIAGRAMA  
DE ENTIDADE E  
RELACIONAMENTO**







04










# PERGUNTAS

-  **QUAIS JOGOS MAIS JOGADOS?**
  -  **QUAIS MAIS CAROS?**
  -  **QUAIS MAIS MAL AVALIADOS?**
  -  **QUAL DESENVOLVEDORA TEM MAIS JOGOS NA STEAM?**
  -  **QUAL A QUANTIDADE DE JOGOS EM CADA GÊNERO?**
- 

# Quais os jogos mais jogados?

Result Grid     Filter Rows: <input type="text"/>   Export: 		
	Titulo_do_Jogo	Media_de_tempo_jogado
▶	The Banner Saga: Factions	95245
	Fantasy Grounds	43074
	FINAL FANTASY XIV Online	28897
	Dota 2	23944
	Counter-Strike: Global Offensive	22494

```
SELECT name AS 'Titulo do Jogo', average_playtime AS 'Media de tempo jogado'
FROM steam
ORDER BY average_playtime DESC
LIMIT 5
```



# Quais os jogos mais caros?

Result Grid			Filter Rows:
	Titulo_do_jogo	Preco	
▶	3DCoat 4.8	95.99	
	Leadwerks Game Engine	78.99	
	Aartform Curvy 3D 3.0	75.99	
	Clickteam Fusion 2.5	69.99	
	Wing IDE 5	60.99	

```
SELECT name AS 'Titulo do jogo', price AS 'Preco' FROM steam
ORDER BY price DESC
LIMIT 5
```





# QUAIS OS 5 JOGOS MAIS MAL AVALIADOS?

Result Grid     Filter Rows: <input type="text"/>   Exp		
	Titulo_do_Jogo	Avaliacoes_negativas
▶	Counter-Strike: Global Offensive	402313
	Dota 2	142079
	DayZ	77169
	PAYDAY 2	56523
	Rust	53709



```
SELECT name AS 'Titulo do Jogo', negative_ratings AS 'Avaliacoes negativas' FROM  
steam  
ORDER BY negative_ratings DESC  
LIMIT 5
```

# QUAL DESENVOLVEDORA TEM MAIS JOGOS NA STEAM?

Result Grid     Filter Rows: <input type="text"/>		
	Desenvolvedora	Quantidade_jogos
▶	MumboJumbo	26
	Valve	24
	HeR Interactive	22
	Ubisoft Montreal	14
	NovaLogic	14


```
SELECT developer AS 'Desenvolvedora', COUNT(name) AS Quantidade_jogos FROM
steam
GROUP BY developer
ORDER BY Quantidade_jogos DESC
LIMIT 5
```

# QUAL A QUANTIDADE DE JOGOS EM CADA GÊNERO?

Result Grid     Filter Rows: <input type="text"/>		
	Genero	Quantidade_jogos
▶	Action	281
	Strategy	171
	Action;Indie	135
	Action;Adventure	107
	Adventure	92
	Casual	86
	Adventure;Indie	75
	Action;Adventure;Indie	65
	Simulation	61
	RPG	54

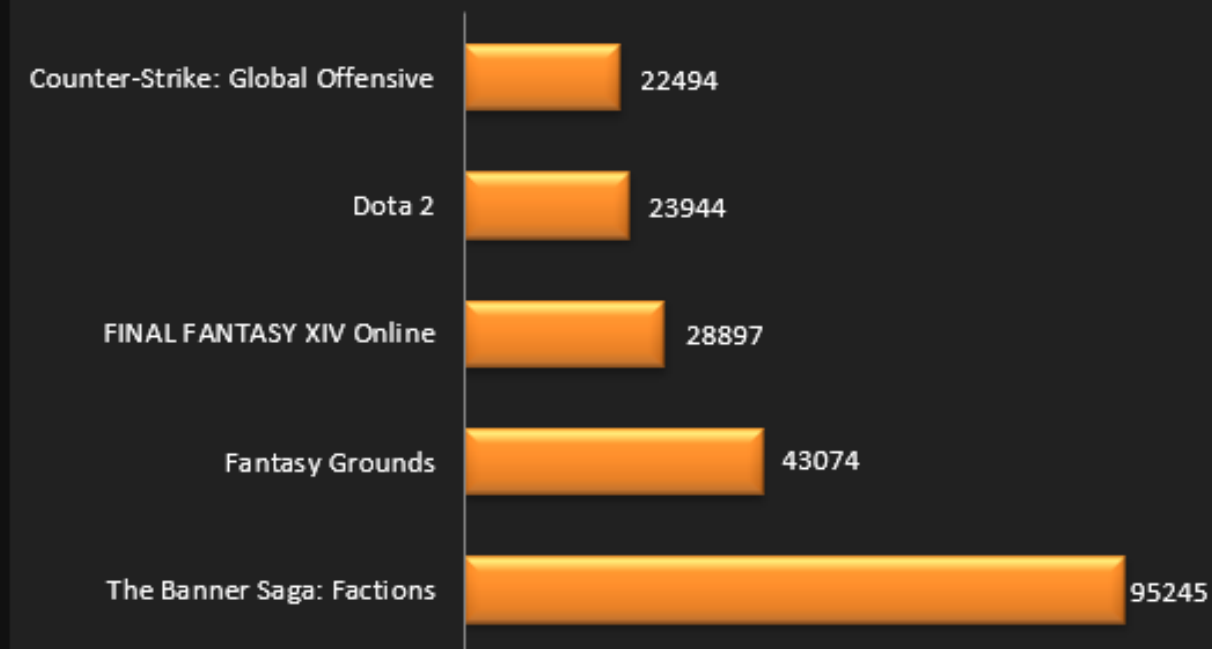
```
SELECT genres AS Genero, COUNT(genres) AS Quantidade_jogos FROM steam
GROUP BY Genero
ORDER BY Quantidade_jogos DESC
LIMIT 10
```

### Jogos mais caros

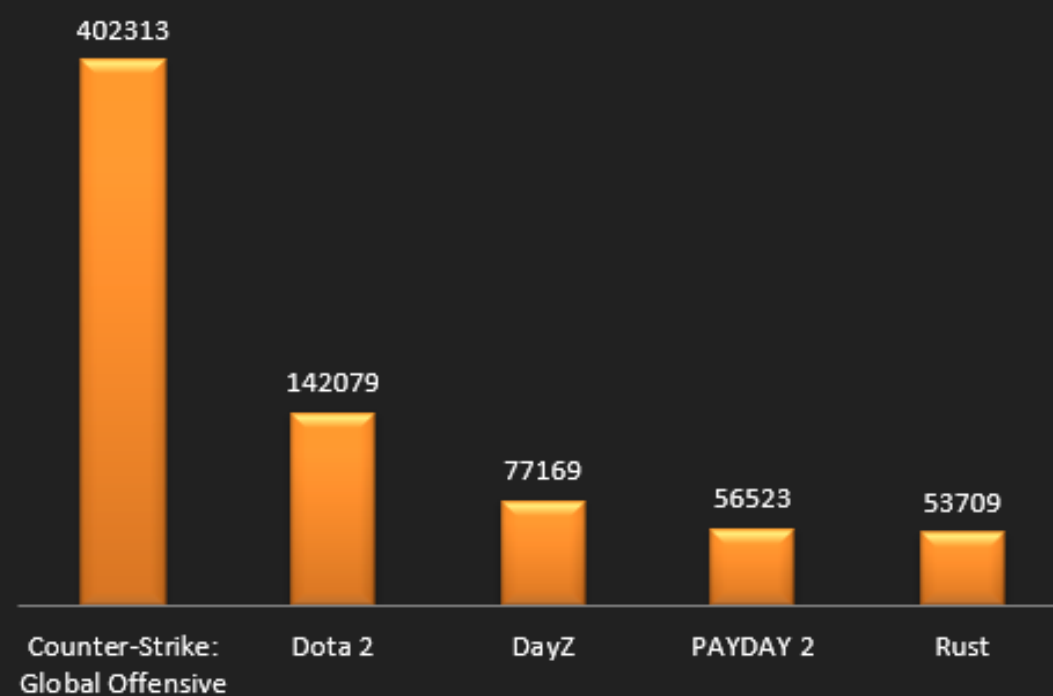


# STEAM®

### Títulos mais jogados



### Jogos com mais avaliações negativas



- Action
- Strategy
- Action;Indie
- Action;Adventure
- Adventure
- Casual
- Adventure;Indie
- Action;Adventure;Indie
- Simulation
- RPG

### Desenvolvedoras com mais jogos

