

ESTRUCTURA HTML

Ejercicio Guiado

VIENDO CAJAS

Haz una réplica de:

<laboratoria>

Laboratoria

Laboratoria enseña a *jóvenes mujeres* a crear productos digitales con el propósito de insertarlas a la creciente economía digital del Perú

En un período de 6 meses, nuestras coders aprenden:

1. El lenguaje del futuro

La programación está detrás de todos los productos digitales que usamos día a día. Nuestras coders aprenden HTML5, CSS3 y Javascript, terminando preparadas para crear infinitos productos y soluciones web

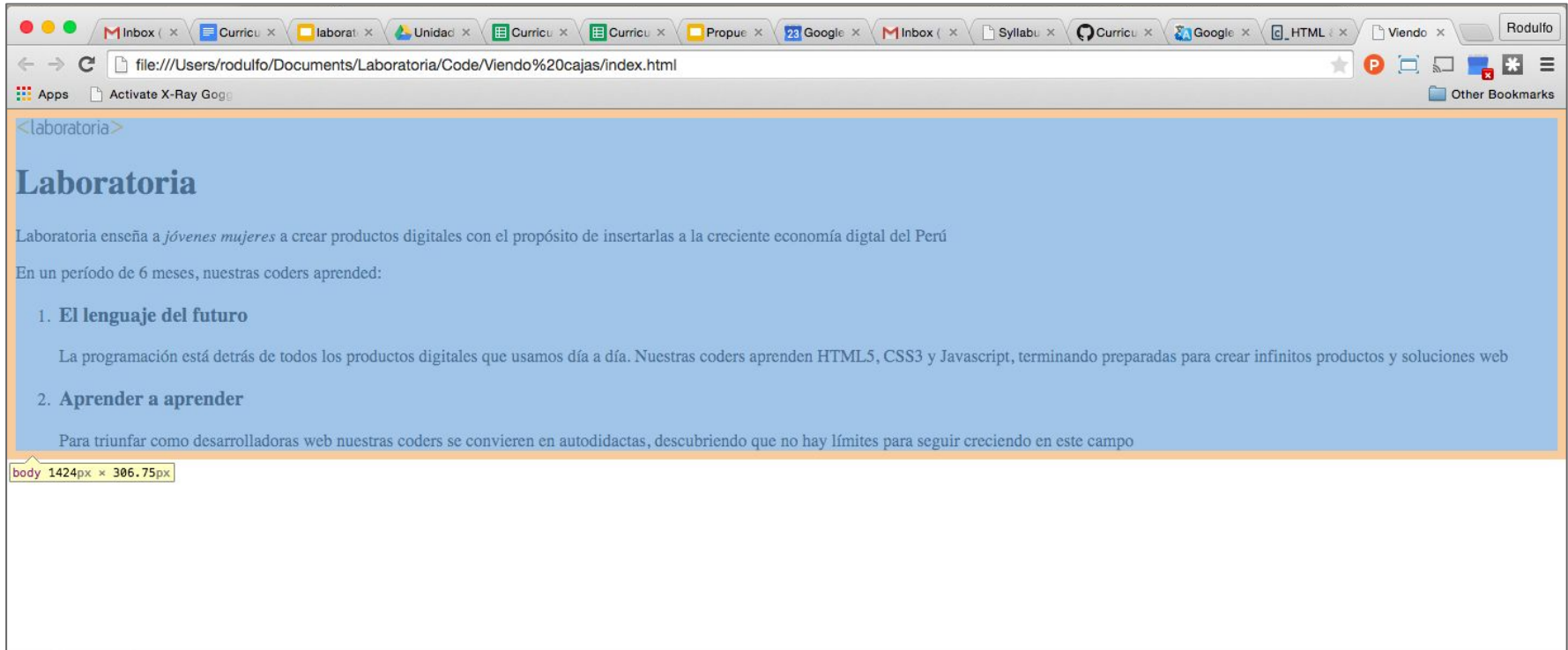
2. Aprender a aprender

Para triunfar como desarrolladoras web nuestras coders se convierten en autodidactas, descubriendo que no hay límites para seguir creciendo en este campo

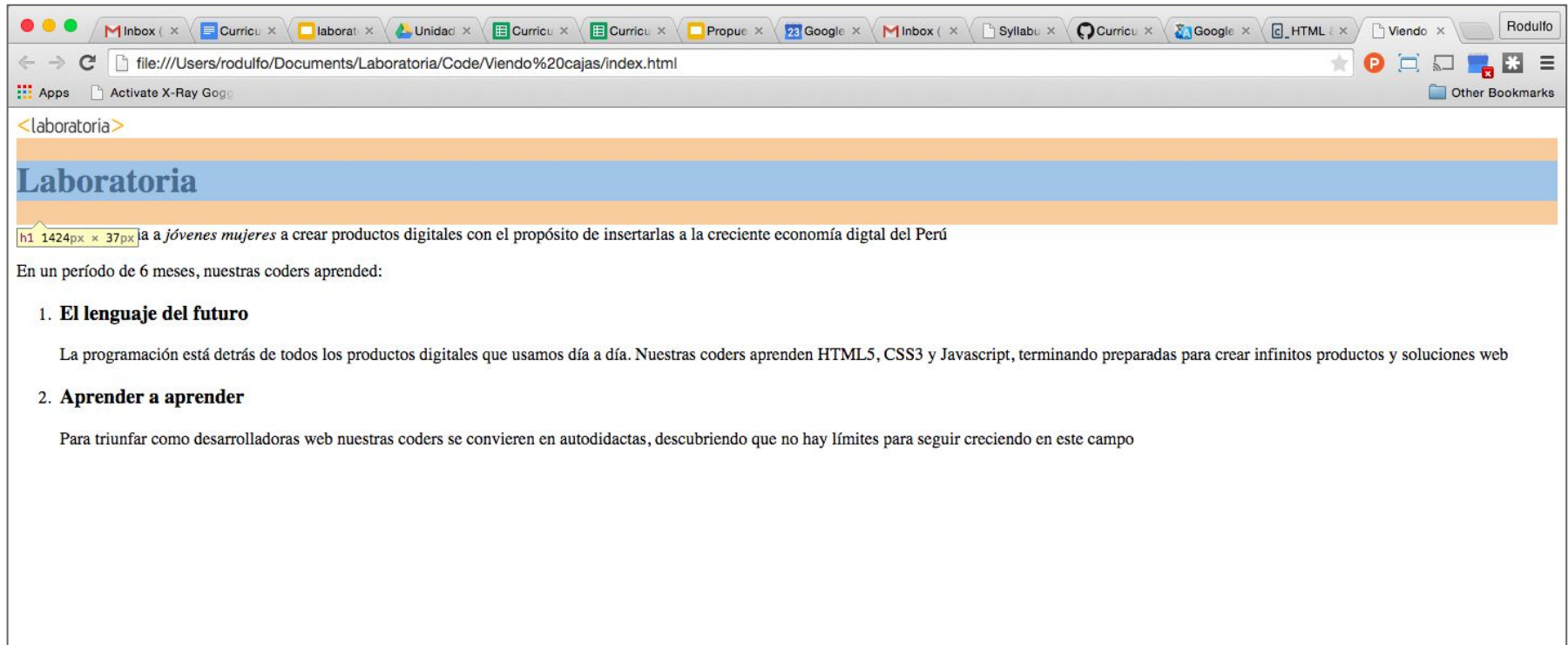
El material está disponible en:
En la página de ejercicio: Viendo Cajas

... inspecciona el elemento y empieza a ver las cajas...

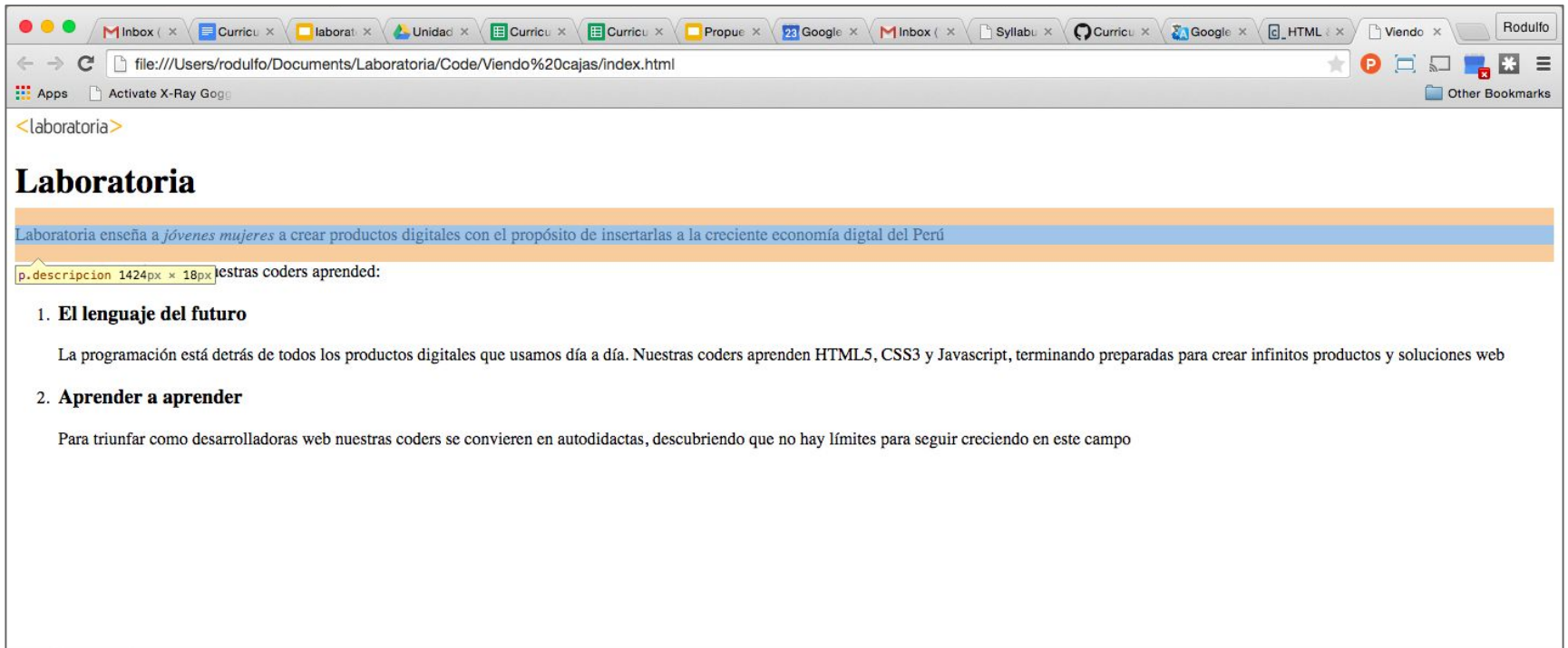
Body



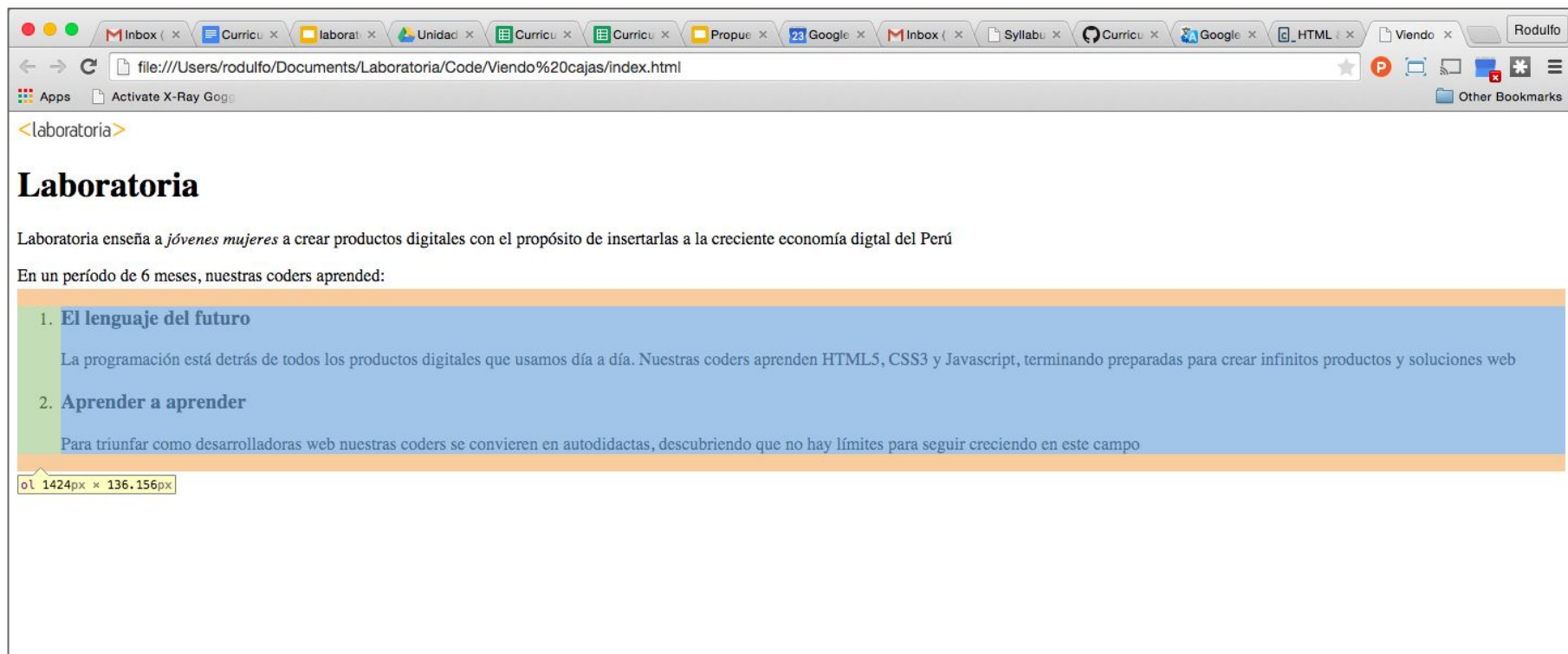
Título



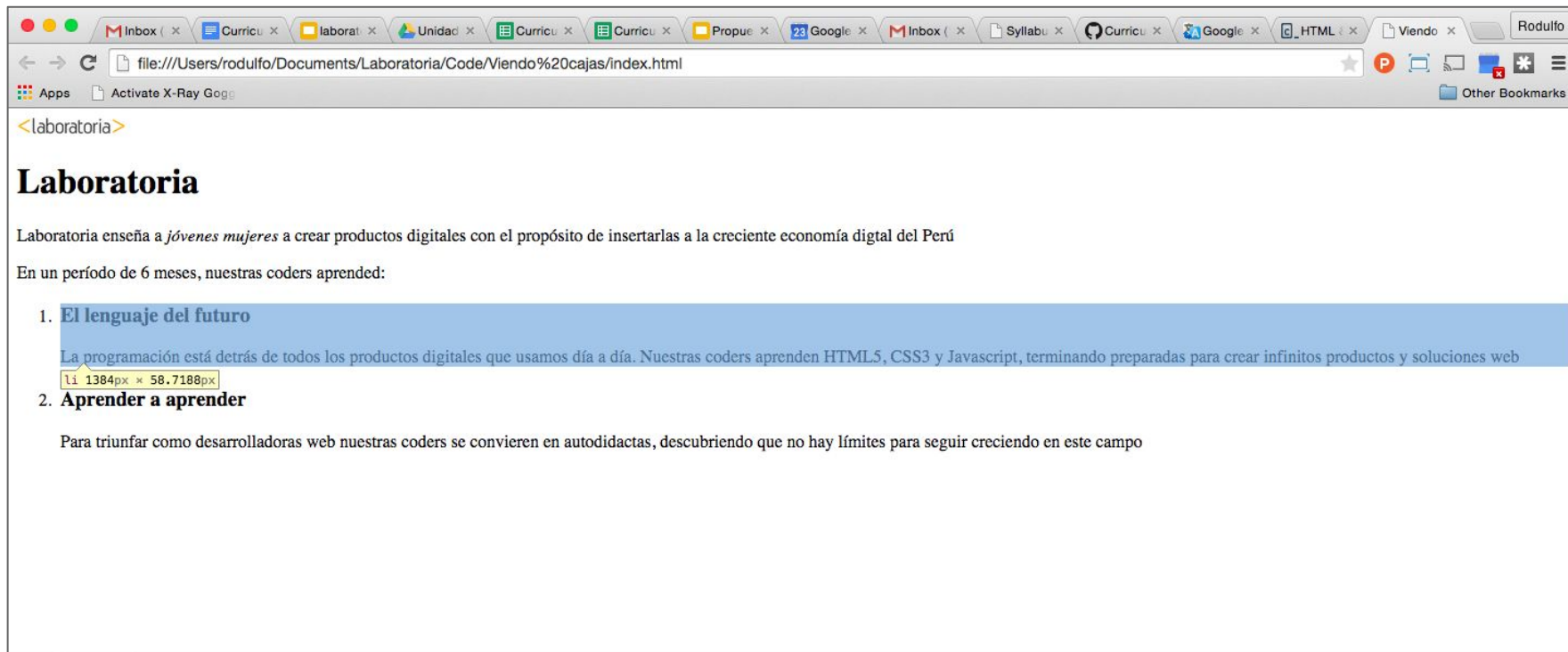
Párrafo



ol



li



The screenshot shows a web browser window with multiple tabs. The active tab is titled 'file:///Users/rodulfo/Documents/Laboratoria/Code/Viendo%20cajas/index.html'. The browser's address bar and tabs are visible at the top. The main content area displays the 'Laboratoria' logo, followed by the title 'Laboratoria' in a large, bold font. Below the title, a paragraph states: 'Laboratoria enseña a *jóvenes mujeres* a crear productos digitales con el propósito de insertarlas a la creciente economía digital del Perú'. This is followed by another paragraph: 'En un período de 6 meses, nuestras coders aprenden:'. A list of two items follows: '1. El lenguaje del futuro' and '2. Aprender a aprender'. The first item is highlighted with a blue background. Below the first item, a line of text reads: 'La programación está detrás de todos los productos digitales que usamos día a día. Nuestras coders aprenden HTML5, CSS3 y Javascript, terminando preparadas para crear infinitos productos y soluciones web'. A small tooltip is visible over the text 'La programación', displaying the coordinates 'li 1384px x 58.7188px'. Below the second item, a paragraph states: 'Para triunfar como desarrolladoras web nuestras coders se convierten en autodidactas, descubriendo que no hay límites para seguir creciendo en este campo'.

<laboratoria>

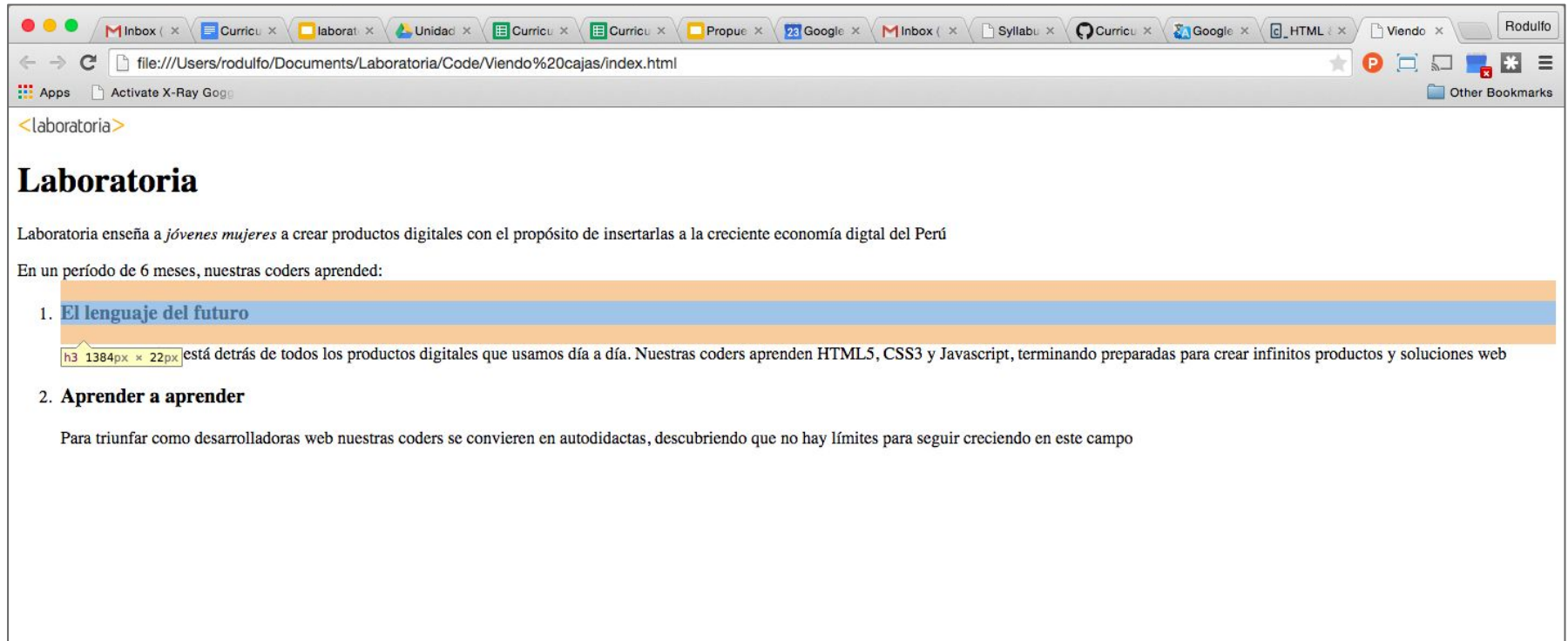
Laboratoria

Laboratoria enseña a *jóvenes mujeres* a crear productos digitales con el propósito de insertarlas a la creciente economía digital del Perú

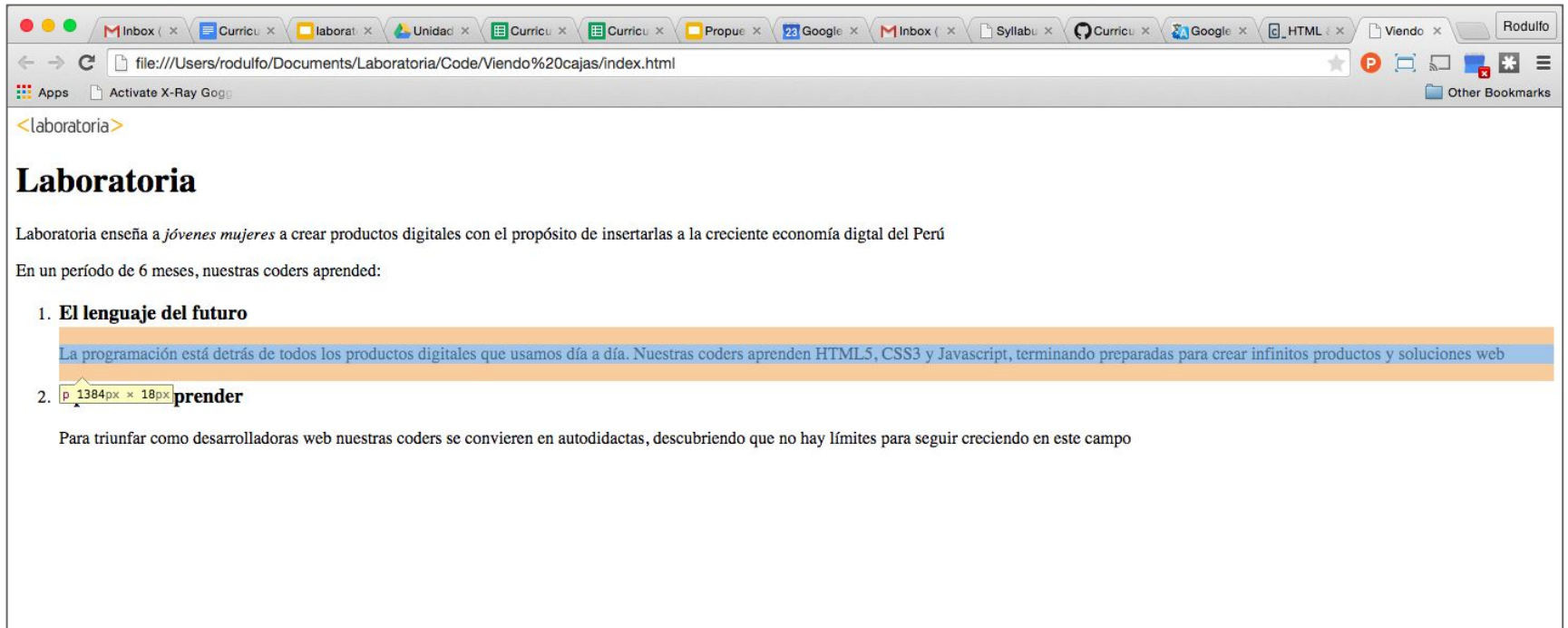
En un período de 6 meses, nuestras coders aprenden:

1. **El lenguaje del futuro**
La programación está detrás de todos los productos digitales que usamos día a día. Nuestras coders aprenden HTML5, CSS3 y Javascript, terminando preparadas para crear infinitos productos y soluciones web
2. **Aprender a aprender**
Para triunfar como desarrolladoras web nuestras coders se convierten en autodidactas, descubriendo que no hay límites para seguir creciendo en este campo

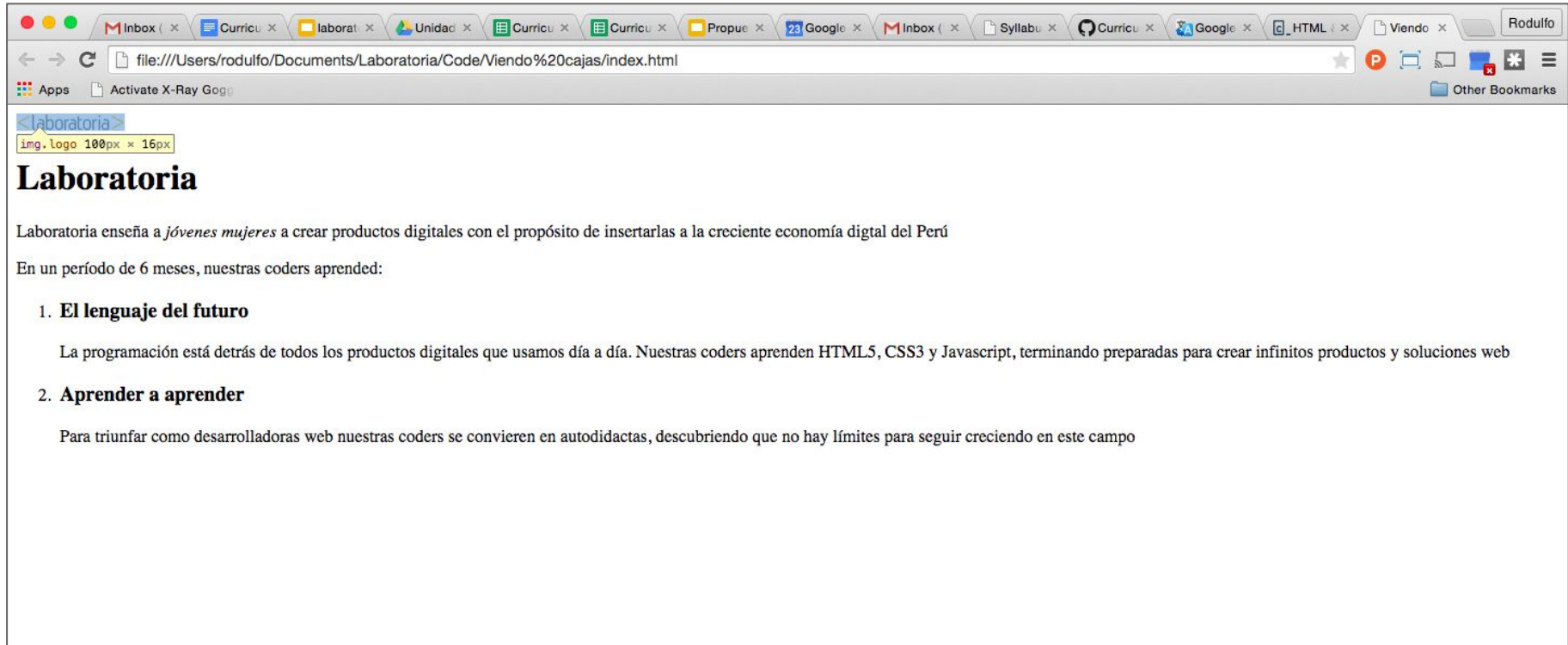
h3 dentro del li



Párrafo dentro del li



Imagen



*No es una caja (inline)

Block



Etiquetas que se comportan
“*block*”:

`<h1>`, `<p>`, ``, ``, `<div>`

In-line



Etiquetas que se comportan
“*in-line*”:

`<a>`, ``, ``, ``,
``

`<div></div>`

block

Etiqueta tipo block que define un caja contenedora donde van otras etiquetas y ocupa el 100% ancho

``

Inline

Etiqueta tipo inline que se usa como contenedora de texto. Por lo general se usa para darle estilo a una sección de un texto.

Crea un “*div*” para contener el logo, el título y el primer párrafo... y píntalo de amarillo (*)



(*) Tip:

```
<div style = "background: yellow">
  
  <h1>Laboratoria</h1>
  <p class="descripcion">Laboratoria enseña a <em>jóvenes mujeres</em> a crear productos digitales con el propósito de
  insertarlas a la creciente economía digital del Perú</p>
</div>
```


Ejercicio

“LENGUAJES DE LA WEB”

Desarrolla la parte 1 del ejercicio “Lenguajes de la web” que se encuentra en la siguiente página