



คู่มือการใช้งาน
ระบบบริหารจัดการคลังยาและเวชภัณฑ์
(Material Management Information System: MMIS)



โดยความร่วมมือ

กระทรวงสาธารณสุข และมหาวิทยาลัยมหิดล

สารบัญ

รายการ	หน้า
1.ขั้นตอน Log in	3
2.เมนูบันทึกช่วยจำ	4
3.เมนูสินค้าคงเหลือ	5
4.เมนูเบิกยาและเวชภัณฑ์	6
5.เมนูโอนยาและเวชภัณฑ์	9
6.เมนูบันทึกตัดจ่าย (อื่นๆ)	12
7.เมนูตัดจ่าย HIS	14
8.เมนู Template ชุดเบิก	15
9.เมนูกำหนดยอดคงเหลือ / MIN-MAX	17
10.เมนูรายการทั้งหมด	18

คู่มือการใช้งาน

ระบบบริหารจัดการคลังยาและเวชภัณฑ์

(Material Management Information System: MMIS)

1. ขั้นตอนแรกคือการ log in เข้าสู่เว็บไซต์

-กรอก ชื่อผู้ใช้งาน และ รหัสผ่าน

-กดปุ่ม เข้าสู่ระบบ ระบบแสดงหน้าต่างดังรูป

Inventory Management (เจ้าหน้าที่หน่วยเบิก)					
หน้าหลัก / รายการสินค้าคงเหลือ					
ค้นหา : ค้นหาสินค้า					
	Working Code	ชื่อรายการสินค้า	ยอดคงเหลือ (base unit)	Lot no.	วันหมดอายุ
+	1110050	METFORMIN TAB. 500 MG. METFORMIN TAB. 500 MG.	615,000 TAB	L50000001	-
+	1060620	AMLODIPINE 5 MG.TAB AMLODIPINE 5 MG.TAB	499,000 TAB	L50000001	-
+	1060620	AMLODIPINE 5 MG.TAB AMLODIPINE 5 MG.TAB	379,500 TAB	LOT000334	-
+	1060410	SIMVASTATIN TAB. 20 MG. ZIRVIA 20 MG.TAB	330,000 TAB	LOT000240	-
+	1070380	ASPIRIN EC TAB 81 MG. BABY ASPIRIN 81 MG.TAB	277,100 TAB	01670270	19/12/2020
+	1110050	METFORMIN TAB. 500 MG. METFORMIN TAB. 500 MG.	258,000 TAB	LOT000347	-
+	1220050	VITAMIN B COMPLEX TAB. VITAMIN B COMPLEX TABLET	179,500 TAB	A610266	25/12/2019
+	1060610	LOSARTAN POTASSIUM 100 MG. TAB LANZAAR 100 MG.TAB	162,000 TAB	L50000001	-
+	1060290	ENALAPRIL TAB. 20 MG. ANAPRIL 20	156,600 TAB	1800595	12/02/2020

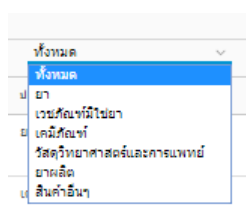
3.เมนูสินค้าคงเหลือ

Working Code	ชื่อสินค้าคงเหลือ	จำนวน (base unit)	Lot No.	วันหมดอายุ
110050	METFORMIN TAB. 500 MG. METFORMIN TAB. 500 MG.	615,000 TAB	L5000001	-
1060620	AMLODIPINE 5 MG.TAB AMLODIPINE 5 MG.TAB	499,000 TAB	L5000001	-
1060620	AMLODIPINE 5 MG.TAB AMLODIPINE 5 MG.TAB	379,500 TAB	LOT000334	-
1060410	SIMVASTATIN TAB. 20 MG. Zimva 20 MG.TAB	330,000 TAB	LOT000240	-
1070380	ASPIRIN EC TAB 81 MG. BABY ASPIRIN 81 MG TAB	277,100 TAB	01670270	19/12/2020
110050	METFORMIN TAB. 500 MG. METFORMIN TAB. 500 MG.	258,000 TAB	LOT000347	-
1220050	VITAMIN B COMPLEX TAB. VITAMIN B COMPLEX TABLET	179,500 TAB	A610266	25/12/2019
1060610	LOSARTAN POTASSIUM 100 MG. TAB LANZAAR 100 MG.TAB	162,000 TAB	L5000001	-
1060290	ENALAPRIL TAB. 20 MG. ANAPRIL 20	156,600 TAB	1800595	12/02/2020
1060410	SIMVASTATIN TAB. 20 MG. Zimva 20 MG.TAB	148,537 TAB	L5000001	-

เมื่อกดเมนู “สินค้าคงเหลือ” ระบบแสดงหน้าจอ ดังรูป

-หมายเลข 1 เครื่องมือค้นหา “ค้นหา” ใช้สำหรับค้นหา

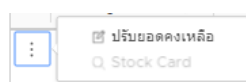
-หมายเลข 2 ตัวกรองประเภทยาและเวชภัณฑ์



เป็นตัวกรอง ยา และ เวชภัณฑ์ต่างๆ

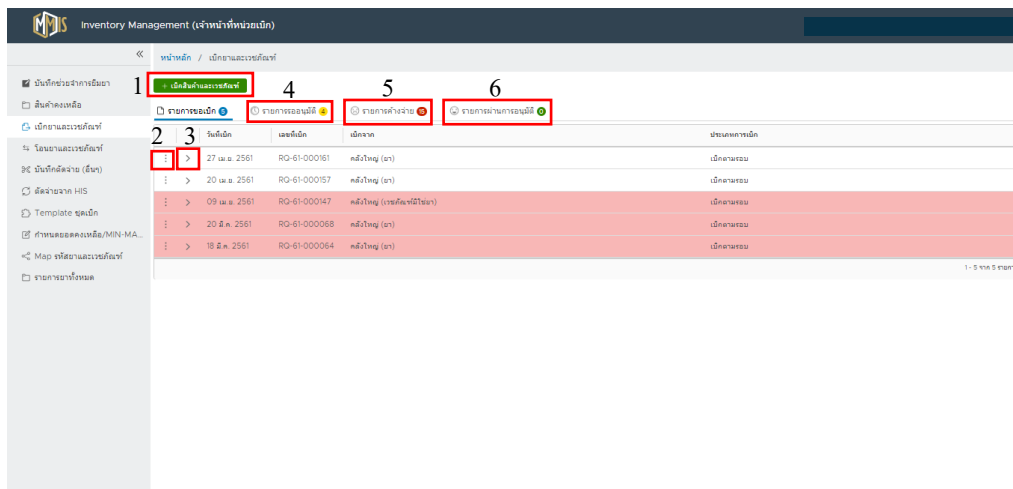
-หมายเลข 3 ปุ่ม “...”

เมื่อกดปุ่ม “...” ระบบจะแสดงผล ดังรูป



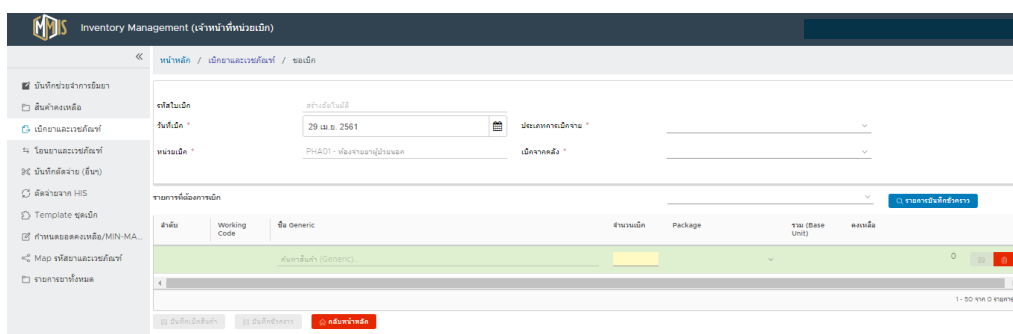
1.ปุ่ม “ปรับยอดคงเหลือ” สำหรับการปรับยอดคงเหลือ

4.เมนูเบิกยาและเวชภัณฑ์



เมื่อกดเมนู “เบิกยาและเวชภัณฑ์” ระบบแสดงหน้าจอ ดังรูป

-หมายเลข 1 ปุ่ม “+เบิกสินค้าและเวชภัณฑ์”



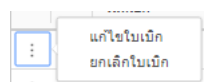
เมื่อกดปุ่ม “+เบิกสินค้าและเวชภัณฑ์” ระบบแสดงหน้าจอ ดังรูป

-กรอกข้อมูลให้ครบถ้วน และกรอกชื่อสินค้าหรือยา จากนั้นกดปุ่ม “บันทึกเบิกสินค้า” หรือ

ปุ่ม “บันทึกชั่วคราว” เพื่อทำการบันทึก

-หมายเลข 2 ปุ่ม “ ”

เมื่อกดปุ่ม “ ” ระบบจะแสดงผล ดังรูป



1.ปุ่ม “แก้ไขใบเบิก” สำหรับต้องการแก้ไขใบเบิก

-หมายเลข 5 แถบ “ รายการค้างจ่าย ”

[illegible]

เมื่อكدแถบ “รายการค้างจ่าย” ระบบแสดงหน้าจอ ดังรูป

-ช่อง A คือ ช่องเลือกทุกรายการ

-ช่อง B คือ ช่องเลือกเฉพาะรายการ

-เมื่อกด ช่อง A หรือ ช่อง B ระบบจะแสดงปุ่ม “พิมพ์รายการค้างจ่าย”

-หมายเลข 6 แถบ “รายการผ่านการอนุมัติ”

Inventory Management (เจ้าหน้าหน่วยบันทึก)

หน้าหลัก / เบิกขานและตรวจเช็ค

บันทึกขอยืมตัวรายการ

สินค้าคงเหลือ

เบิกขานและตรวจเช็ค

โอนย้ายสินค้า

สินค้าคงคลัง (สินค้า)

สินค้าจาก HIS

Template ขยืม

กำหนดยอดคงเหลือ/MIN-MA...

Map รหัสขานและตรวจเช็ค

รายการเข้าทั้งหมด

เลือกสถานะบันทึก

รายการอนุมัติ

รายการค้างจ่าย

รายการขานและอนุมัติ

	วันที่อนุมัติ	วันที่คืน	เลขที่คืน	เนื้อหา	สถานะหากบันทึก
>	27 เม.ย. 2561	27 เม.ย. 2561	RQ-61-000162		เบิกขานพร้อม
>	29 เม.ย. 2561	27 เม.ย. 2561	RQ-61-000161		เบิกขานพร้อม
>	29 เม.ย. 2561	23 เม.ย. 2561	RQ-61-000159		เบิกขานพร้อม
>	29 เม.ย. 2561	23 เม.ย. 2561	RQ-61-000158		เบิกขานพร้อม
>	29 เม.ย. 2561	18 เม.ย. 2561	RQ-61-000156		เบิกขานพร้อม
>	29 เม.ย. 2561	18 เม.ย. 2561	RQ-61-000155		เบิกขานพร้อม
>	11 เม.ย. 2561	09 เม.ย. 2561	RQ-61-000153		เบิกขานพร้อม
>	11 เม.ย. 2561	09 เม.ย. 2561	RQ-61-000152		เบิกขานพร้อม
>	11 เม.ย. 2561	09 เม.ย. 2561	RQ-61-000151		เบิกขานพร้อม
>	11 เม.ย. 2561	09 เม.ย. 2561	RQ-61-000150		เบิกขานพร้อม

1 - 10 จาก 15 รายการ

1 2

เมื่อกดแถบ “รายการผ่านการอนุมัติ” ระบบแสดงหน้าจอ ดังรูป

5.เมนู โอนยาและเวชภัณฑ์

เมื่อกดเมนู “โอนยาและเวชภัณฑ์” ระบบแสดงหน้าจอ ดังรูป

-หมายเลข 1 ปุ่ม “+สร้างใบโอนสินค้า”

เมื่อกดปุ่ม “+สร้างใบโอนสินค้า” ระบบแสดงหน้าจอ ดังรูป

วิธีการสร้างใบโอนสินค้า

1.กรอกข้อมูลให้ครบถ้วน จากนั้นกดปุ่ม “เพิ่ม” เพื่อทำการยืนยันว่าเป็นรายการยาที่ต้องการโอน

เมื่อกดปุ่ม “เพิ่ม” ระบบแสดงหน้าจอ ดังรูป

ระบบบริหารจัดการคลังยาและเวชภัณฑ์

(Material Management Information System: MMIS)

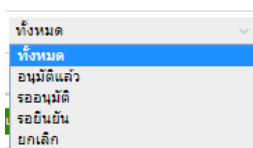
2. กดปุ่ม “>”

#	Working Code	Item Name	Stock Unit	Stock Quantity	Location
1	1070080	PARACETAMOL TAB 500 MG	0	186,500	
Item Name (Tab Name)	Lot No.	Stock Unit	Stock Quantity	Stock Unit	Location
PARACETAMOL TAB 500 MG	L209-03-03	48 BOX (500 TAB)	24,000 TAB	0	0 TAB
PARACETAMOL TAB 500 MG	L07000107	167 BOX (500 TAB)	78,500 TAB	0	0 TAB
PARACETAMOL TAB 500 MG	L5000001	167 BOX (500 TAB)	83,999 TAB	0	0 TAB
Total Stock			0	0	0 TAB

เมื่อกดปุ่ม “>” ระบบแสดงหน้าจอ ดังรูป

-ใส่จำนวนโอน จากนั้นกดปุ่ม “บันทึกการโอน” เพื่อทำการบันทึกการโอน

-หมายเลข 2 คือ ตัวกรองสถานะใบโอน



เป็นตัวกรอง สถานะของใบโอน

-หมายเลข 3 คือ ช่องเลือกเฉพาะรายการ


-เมื่อกด หมายเลข 3 ระบบจะแสดงปุ่ม “ยืนยันการโอน / พิมพ์ใบโอน”

ยืนยันการโอน (1 รายการ) ...

1. ปุ่ม “ยืนยันการโอน”

ยืนยันการโอน (1 รายการ)

2. ปุ่ม “พิมพ์ใบโอน”



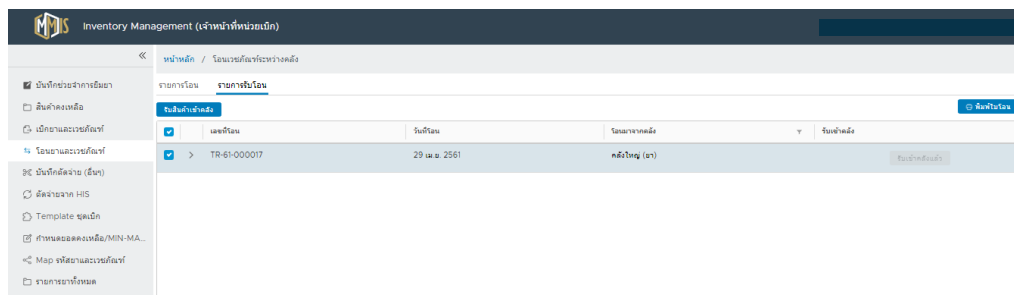
เมื่อกดปุ่มพิมพ์ใบโอน จะแสดง 2 เมนูให้เลือก คือ

-พิมพ์ใบโอนอนุมัติโอน

-พิมพ์ใบเวชภัณฑ์ตามใบโอน

-หมายเลข 4 คือ “แก้ไข / ยกเลิก” สำหรับแก้ไข หรือ ยกเลิก

-หมายเลข 5 คือ แถบ “รายการรับโอน”



เมื่อกดแถบ “รายการรับโอน” ระบบแสดงหน้าจอ ดังรูป

-เมื่อกดเลือกรายการรับโอน ระบบแสดงปุ่ม “รับสินค้าเข้าคลัง” และ “พิมพ์ใบโอน”

-ปุ่ม “รับสินค้าเข้าคลัง” **รับสินค้าเข้าคลัง** สำหรับรับสินค้าเข้าคลัง

-ปุ่ม “พิมพ์ใบโอน” **พิมพ์ใบโอน** สำหรับพิมพ์ใบโอน

6.บันทึกตัดจ่าย (อื่นๆ)

Inventory Management (เจ้าหน้าที่หน่วยเบิก)

หน้าหลัก / บันทึก (อื่นๆ)

บันทึกตัดจ่าย (อื่นๆ)

วันที่	ใบเสร็จ	ประเภท	จำนวน	ชื่อ
19 เม.ย. 2561	ST-61-000018	ตัดจ่ายจากคลัง	1	...
19 เม.ย. 2561	ST-61-000017	ตัดจ่ายจากคลัง	1	...
22 ธ.ค. 2561	ST-61-000005	ตัดจ่ายจากคลัง

เมื่อกดเมนู “บันทึกตัดจ่าย (อื่นๆ)” ระบบแสดงหน้าจอ ดังรูป

-หมายเลข 1 ปุ่ม “+บันทึกตัดจ่าย”

Inventory Management (เจ้าหน้าที่หน่วยเบิก)

หน้าหลัก / บันทึก (อื่นๆ) / บันทึกตัดจ่าย

วันที่ * 01 พ.ค. 2561

ใบเสร็จ * ...

ประเภท * ...

จำนวน * ...

บันทึกตัดจ่าย (อื่นๆ)

วันที่	ชื่อสินค้า	จำนวนตัดจ่าย	หน่วยตัดจ่าย	รวม (Base Unit)	คงเหลือ (Base Unit)
...	0

เมื่อกดเมนู “+บันทึกตัดจ่าย” ระบบแสดงหน้าจอ ดังรูป

วิธีสร้างบันทึกตัดจ่ายสินค้า


- 1.กรอกข้อมูลให้ครบถ้วนจากนั้นเลือกยาที่ต้องการ แล้วกดปุ่ม “บันทึกตัดจ่ายสินค้า”
- 2.กรอกข้อมูลให้ครบถ้วน จากนั้นนำเข้ารายการจาก Excel แล้วกดปุ่ม “บันทึกตัดจ่ายสินค้า”

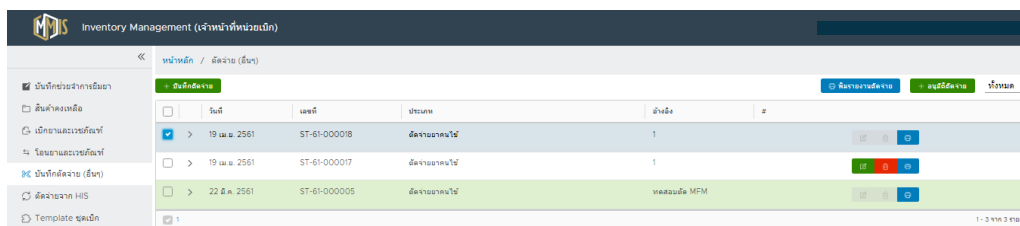
โดยไฟล์ Excel จะต้องมี Format ดังนี้

	A	B	C
1	ICODE	NAME	QTY
2	1000016	ALLOPURINOL TAB. 100 MG.	
3	1570027	AMITRYPTYLINE TAB. 10 MG.	100

- 3.กรอกข้อมูลให้ครบถ้วน จากนั้นเลือกรายการจากประวัติ แล้วกดปุ่ม “บันทึกตัดจ่ายสินค้า”



กรณีแถบเมนูสีเขียว คือรายการที่อนุมัติแล้ว และไม่สามารถแก้ไขหรือลบรายการได้


แต่สามารถพิมพ์ใบตัดจ่ายนั้นได้โดยกดปุ่ม 




	เลือก	รหัส	ชื่อ	รายละเอียด	จำนวน	ย
<input checked="" type="checkbox"/>	19 เม.ย. 2561	ST-61-000018	สินค้าจาก...	1		
<input type="checkbox"/>	19 เม.ย. 2561	ST-61-000017	สินค้าจาก...	1		
<input type="checkbox"/>	22 ธ.ค. 2561	ST-61-000005	สินค้าจาก...	1		

เมื่อคลิกเลือกรายการที่เป็นแถบสีเขียวหรือสีขาว ระบบแสดงผล ดังรูป

-เมื่อเลือกรายการแล้ว ระบบแสดงปุ่ม “  พิมพ์รายงานตัดจ่าย ”  อนุมัติตัดจ่าย ”

1.ปุ่ม “พิมพ์รายงานตัดจ่าย”  พิมพ์รายงานตัดจ่าย

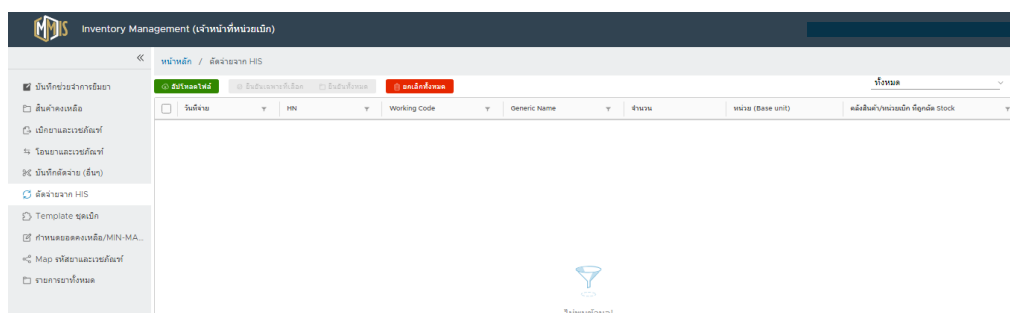
2.ปุ่ม “อนุมัติตัดจ่าย”  อนุมัติตัดจ่าย

หมายเหตุ

1.แถบสีเขียวสามารถพิมพ์รายงานตัดจ่ายได้เท่านั้น ไม่สามารถอนุมัติตัดจ่ายได้

2.แถบสีขาวสามารถพิมพ์รายงานตัดจ่ายและอนุมัติตัดจ่ายได้

7.เมนูตัดจ่าย HIS

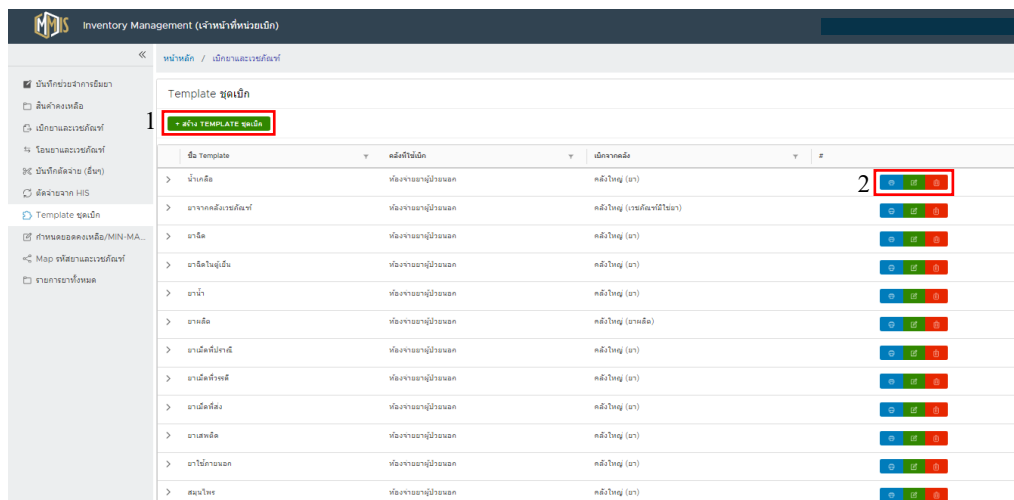


เมื่อกดเมนู “บันทึกตัดจ่าย HIS” ระบบแสดงหน้าจอ ดังรูป

-กดปุ่มอัปโหลดแล้วเลือกไฟล์ Excel โดยไฟล์ Excel จะต้องมี Format ดังนี้

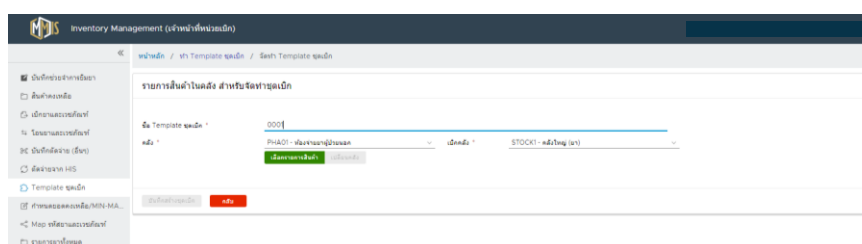
	A	B	C	D	E	F
1	DATE_SERV	SEQ	HN	DRUG_CODE	QTY	WAREHOUSE_CODE
2	20180307	1	000912	1000010	6	405
3	20180307	2	000201	1000028	45	405
4	20180307	3	000510	1000030	961	405

8. Template ឆ្នាំបើក



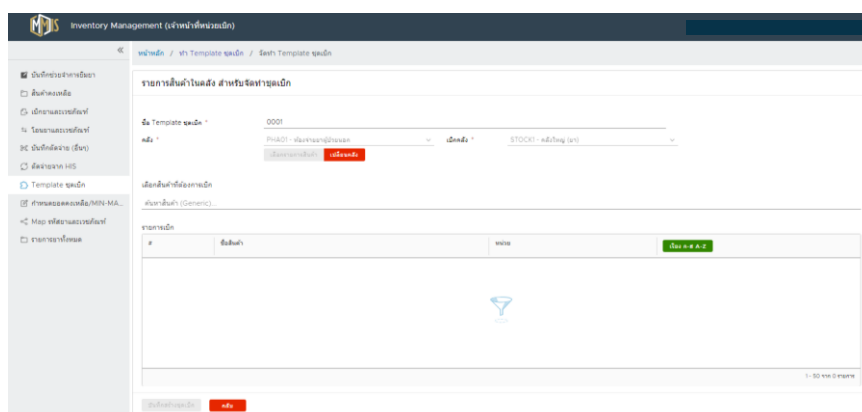
เมื่อกดเมนู “Template ชุดเบิก” ระบบแสดงหน้าจอ ดังรูป

-หมายเลข 1 ปุ่ม “สร้าง Template ชุดเบิก”



เมื่อคุณป้อน “สร้าง Template ชุดเบสิก” ระบบแสดงหน้าจอ ดังรูป


-ใส่ชื่อ Template ชดเชย จากนั้นกดปุ่ม “เลือกรายการสินค้า”





เมื่อกดปุ่ม “เลือกรายการสินค้า” แล้วระบบแสดงผล ดังรูป

-เลือกการขายสินค้า แล้วกดปุ่ม “บันทึกสร้างชุดเบิก”

-หมายเลข 2 ปุ่ม “ ส่งออก / แก้ไข / ยกเลิก ” 

1.ปุ่มส่งออก  สำหรับส่งออกแบบ Excel

2.ปุ่มแก้ไข  สำหรับแก้ไขชุด Template

3.ปุ่มยกเลิก  สำหรับยกเลิก Template

9.กำหนดยอดคงเหลือ / MIN MAX

Inventory Management (เจ้าหน้าที่หน่วยเบิก)

หน้าหลัก / กำหนดยอดคงเหลือ/MIN-MAX

กำหนดสินค้าคงเหลือ กำหนด MIN-MAX 2

ค้นหา : ค้นหาสินค้า

Working Code	ชื่อเวชภัณฑ์	ยอดคงเหลือ	Base Unit	Lot no.	วันที่หมดอายุ
1110050	METFORMIN TAB. 500 MG. METFORMIN TAB. 500 MG.	815000	TAB	L5000001	-
1060620	AMLODIPINE 5 MG.TAB AMLODIPINE 5 MG.TAB	499000	TAB	L5000001	-
1060620	AMLODIPINE 5 MG.TAB AMLODIPINE 5 MG.TAB	379500	TAB	LOT000334	-
1060410	SIMVASTATIN TAB. 20 MG. Zimva 20 MG TAB	330000	TAB	LOT000240	-
1070380	ASPIRIN EC TAB 81 MG. BABY ASPIRIN 81 MG.TAB	277100	TAB	01670270	19/12/2020
1110050	METFORMIN TAB. 500 MG. METFORMIN TAB. 500 MG.	258000	TAB	LOT000347	-
1220050	VITAMIN B COMPLEX TAB. VITAMIN B COMPLEX TABLET	179500	TAB	A610266	25/12/2019
1060610	LOSARTAN POTASSIUM 100 MG. TAB LANZAR 100 MG.TAB	162000	TAB	L5000001	-
1060290	ENALAPRIL TAB. 20 MG. ANAPRIL 20	156600	TAB	1800595	12/02/2020

1-100 จาก 1064 รายการ 1 2 ... 20

เมื่อกดเมนู “กำหนดยอดคงเหลือ / Min Max” ระบบแสดงหน้าจอ ดังรูป

-หมายเลข 1 ช่องกำหนด “ยอดคงเหลือ” สำหรับกำหนดยอดคงเหลือ

-หมายเลข 2 ปุ่ม “กำหนด MIN / MAX ”

Inventory Management (เจ้าหน้าที่หน่วยเบิก)

หน้าหลัก / กำหนดยอดคงเหลือ/MIN-MAX

กำหนดสินค้าคงเหลือ กำหนด MIN-MAX 2

ค้นหา : ค้นหาสินค้า

1

วันที่เลือกวันที่ * 01 ต.ค. 2561 ถึงวันที่ * 30 เม.ย. 2561

2

ปุ่ม กำหนด MIN-MAX

Working Code	Generic Name	ยี่ห้อ	ขนาดยา	รูปยา	ยี่ห้อ	Safety Stock (ตัว)	MIN (Base Unit)	MAX (Base Unit)
9065	0.02% TA in 10% Urea Cream 500 gm. (PD)	3	CAN	0	0	5	3	3
9031	0.02% TA in 5% Coal tar Cream 500gm. (PD)	0	CAN	0	0	0	0	0
D000008	0.025% Ephedrine Nasal Drops 10cc. (PD)	23	BOT	0	0	0	23	23
8615	0.1% Ephedrine Nasal Drops 10 cc. (PD)	21	BOT	0	0	0	21	21
D000009	0.1% TA in 10% Urea Cream 500gm. (PD)	2	CAN	0	0	0	2	2
9020	0.1% TA in 5% Coal tar Cream 500gm. (PD)	3	CAN	0	0	0	3	3
9175	0.1%Amphotericin B Eye Drops (Fungizone) (PD)	0	BOT	0	0	0	0	0
8984	0.1%TA in Crothimazole Cream 450 gm. (PD)	3	CAN	0	0	0	3	3
8627	0.5% Ephedrine Nasal Drops 10 cc (PD)	21	BOT	0	0	0	21	21
8059	1% Acetic Acid Solution 10 cc (PD)	10	BOT	0	0	0	10	10

3

1-100 จาก 1059 รายการ 1 2 ... 11

เมื่อกดปุ่ม “Min Max” ระบบแสดงหน้าจอ ดังรูป

-หมายเลข 1 คือ เลือกช่วงวันที่ ที่ต้องการจะคำนวณค่า min max

-หมายเลข 2 คือ ปุ่มคำนวณ

-หมายเลข 3 คือ ช่องสำหรับแก้ไขค่าต่างๆในแต่ละช่อง เมื่อแก้ไขค่าเสร็จแล้ว กดปุ่ม “บันทึกข้อมูล”

10.เมนูรายการยาทั้งหมด

Inventory Management (เจ้าหน้าที่หน่วยเภสัช)

หน้าหลัก / รายการสินค้าทั้งหมด

ค้นหา : ค้นหาสินค้า...

ทั้งหมด

บันทึกข้อมูลรายการยา

สินค้าคงเหลือ

เบิกจ่ายเวชภัณฑ์

โอนย้ายเวชภัณฑ์

บันทึกสินค้าขาย (อื่นๆ)

สินค้าจาก HIS

Template ชุดเบิก

กำหนดยอดคงเหลือ/MIN-MA...

Map หรือผังแผนผังเวชภัณฑ์

จัดการยาทั้งหมด

Trade code	Trade name	Generic code	Generic name	Base Unit	Generic Type
1006	ETHILON 3/O 26MM (W 1685T) (PS)	1006	ETHILON 3/O 26MM (W 1685T) (PS)	PCS	เซตยาฉีดไขว้
1010	ETHILON 4/O 19MM (MPE24022H) (PS)	1010	ETHILON 4/O 19MM (MPE24022H) (PS)	PCS	เซตยาฉีดไขว้
1010020	NALOXONE HCl INJ. 0.4 MG.	1010020	NALOXONE HCl INJ. 0.4 MG.	AMP	ยา
A000028	ACTIVATED CHARCOAL POWDER 50GM	1010030	ACTIVATED CHARCOAL POWDER 50GM	BOX	ยา
1010040	PROTAMINE SULFATE INJ. 10MG.	1010040	PROTAMINE SULFATE INJ. 10MG.	BOT	ยา
1010060	ATROPINE SULFATE INJECTION 0.6 MG.	1010060	ATROPINE SULFATE INJ. 0.6 MG.	AMP	ยา
1010070	NEOPAM INJ. 1 GM.	1010070	PRALDOXIME CHLORIDE(PAM) INJ. 1GM.	BOT	ยา
1010080	CAFONATE 50MG/SML	1010080	CALCIUM FOLINATE INJ. 50 MG.	BOT	ยา
1020020	MEPAGYL INJ. 500MG.	1020020	METRONIDAZOLE INJ. 500 MG.	BOT	ยา
1020030	GYNEGYL TAB.	1020030	METRONIDAZOLE TAB. 200 MG.	TAB	ยา

1 - 10 จาก 1704 รายการ 1 2 ... 171 >

เมื่อกดเมนู “รายการยาทั้งหมด” ระบบแสดงหน้าจอ ดังรูป

-เป็นหน้าที่แสดงรายการยาทั้งหมดรวมถึงรายละเอียดต่างๆ

-หมายเลข 1 ปุ่ม “พิมพ์รายการ / Upload รายการ”

1. ปุ่ม พิมพ์รายการ สำหรับพิมพ์รายการสินค้าทั้งหมด

2. ปุ่ม Upload รายการ สำหรับ Upload รายการสินค้าทั้งหมด