



企企通-电子邮件签名档设置指引

企企通·品牌部

2023-7-12

一、 电子邮件签名档包含以下信息：

- 中文姓名（如有英文名称，可加上）
- 职位
- 公司名称
- 办公地址
- 手机号码、邮件地址、公司网址
- 企企通能力

二、 设置方式：

方式 1：网页版设置方式：

- 1) 从**本邮件直接复制**签名档模板

吴企通 Andy Wu

销售总监

深圳市企企通科技有限公司

广州市天河区天河南街道103号维多利广场B座33楼

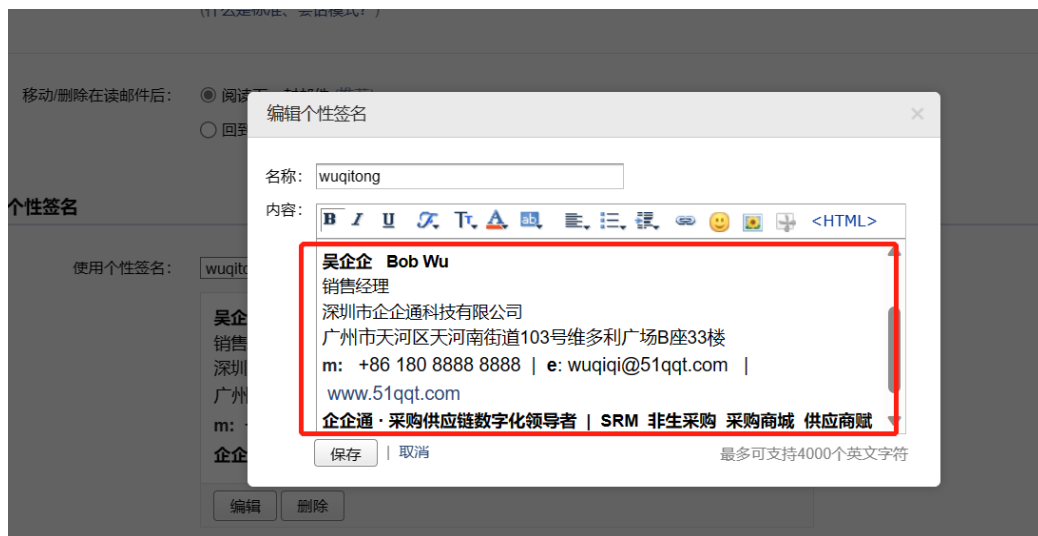
m: +86 180 0000 8888 | e: wuqitong@51qqt.com | www.51qqt.com

企企通 · 采购供应链数字化领导者 | SRM 非生采购 采购商城 供应商赋能

2) 点击邮箱上方“设置”-“个性签名”-“编辑”签名档



3) 粘贴签名档模板到编辑框



4) 在模板基础上修改自己的个人信息

包括：中英文名字、职位、所在公司名称、办公地址、手机号码、email 地址等

个性签名

使用个性签名：

Qiqi Wu

▼

添加个性签名

吴企企 Bob Wu

销售经理

深圳市企企通科技有限公司

广州市天河区天河南街道103号维多利广场B座33楼

m: +86 180 8888 8888 | e: wuqiqi@51qqt.com | www.51qqt.com

企企通 · 采购供应链数字化领导者 | SRM 非生采购 采购商城 供应商赋能

编辑

删除

格式：默认模板格式，修改时无需另行设置

Email 地址：修改 email 地址时，把整个 email 地址删除，然后重新输入自己的 email 地址，使 email 地址保持纯文本格式。（即编辑状态时，email 地址没有下划线，没有超链接）

5) 保存，完成设置

保存后，确认好邮件签名档的信息完整无误，格式与模板一致，方可完成签名档设置。

方式 2: Outlook 版设置方式:

- 1) 从**本邮件直接复制**签名档模板

吴企通 Andy Wu

销售总监

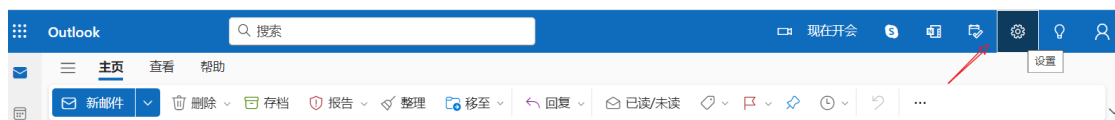
深圳市企企通科技有限公司

广州市天河区天河南街道103号维多利广场B座33楼

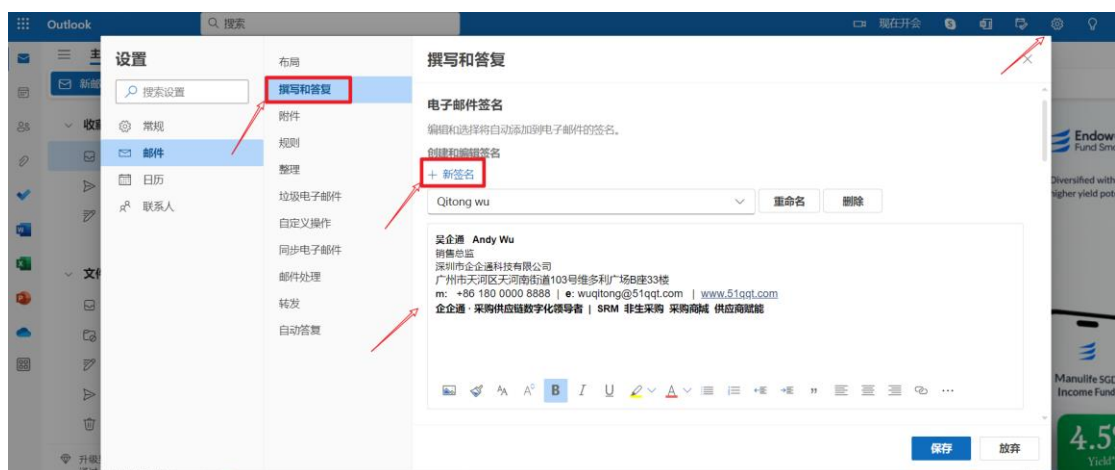
m: +86 180 0000 8888 | e: wuqitong@51qqt.com | www.51qqt.com

企企通 · 采购供应链数字化领导者 | SRM 非生采购 采购商城 供应商赋能

- 2) 点击右上角“设置”，进入设置界面



- 3) 选择“撰写和答复”——“新签名”，粘贴签名档模板内容到编辑框里即可



4) 在模板基础上修改自己的个人信息

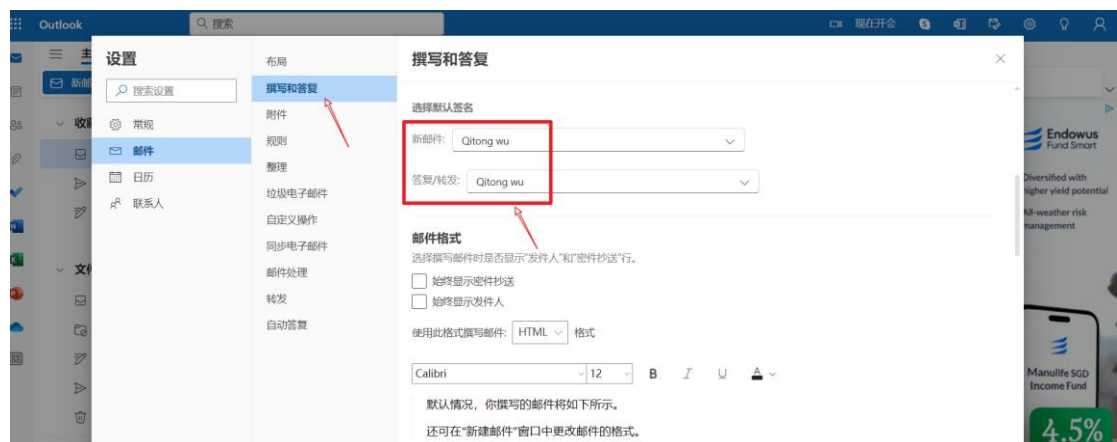
包括：中英文名字、职位、所在公司名称、办公地址、手机号码、email 地址等



格式：默认模板格式，修改时无需另行设置

Email 地址: 修改 email 地址时, 把整个 email 地址删除, 然后重新输入自己的 email 地址, 使 email 地址保持纯文本格式。(即编辑状态时, email 地址没有下划线, 没有超链接)

5) 在选项“撰写和答复”，选择刚设置好的“默认签名”，点击保存即可



三、 补充说明：(以下仅供参考，如无特殊情况，无需另行设置格式)

字体：统一用 Arial

姓名：文字加粗

网址：自带超链接

企企通能力：文字加粗