

MANUAL DE INSTALACIÓN

WIREGUARD



PC Windows



Acceso a bibliotecas virtuales



Scopus®



PUCES

DESCARGAR INSTALADOR de WIREGUARD PARA WINDOWS



1. Descargar el archivo de Configuración en:

<https://intranet.pucese.edu.ec/general/web/site/vpn-qr>

2. Ingresar al siguiente enlace:

<https://www.wireguard.com/install/>


3. Seguir las instrucciones del enlace

The screenshot shows the 'Installation' page of the WireGuard website. The browser address bar displays 'https://www.wireguard.com/install/'. The page has a dark blue header with the WireGuard logo and navigation links: 'WireGuard', 'Installation', 'Quick Start', and 'Interworkings'. On the right side of the header are links for 'Whitepaper', 'Donate', and 'git'. A left sidebar lists various operating systems and tools, each with a link to its respective module and tools page. The main content area is titled 'Installation' and lists supported platforms with download links and version numbers:

- Windows** [7, 8, 8.1, 10, 2012, 2016, 2019 - v0.0.27]
WireGuard for Windows is available from this site:
Buttons: 'Download for 64-bit', 'Download for 32-bit'
- macOS** [app store - v0.0.20190610-13]
Button: 'Download from App Store'
- Ubuntu** [module & tools - v0.0.20190913]
Terminal commands:

```
$ sudo add-apt-repository ppa:wireguard/wireguard
$ sudo apt-get update
$ sudo apt-get install wireguard
```
- Android** [play store - v0.0.20190708 & f-droid - v0.0.20190708]
Buttons: 'Download from Play Store', 'Download from F-Droid'
- iOS** [app store - v0.0.20190610-13]
Button: 'Download from App Store'

Instalación en Windows



1. Click en “Download for 64-bit”

2. Seleccionar “Guardar Archivo

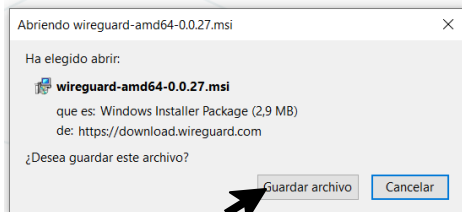
Installation

Windows [7, 8, 8.1, 10, 2012, 2016, 2019 - v0.0.27]

WireGuard for Windows is available from this site:

Download for 64-bit

[Download for 32-bit](#)

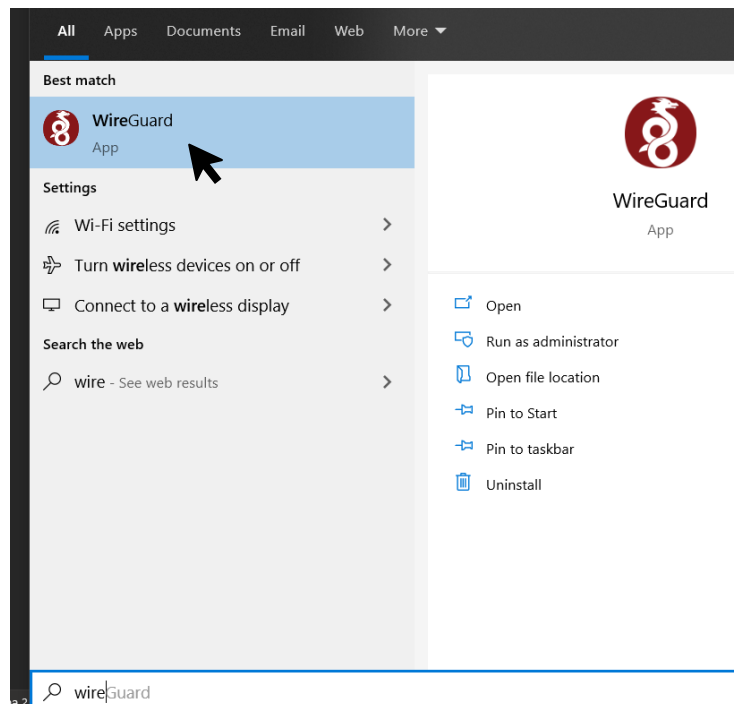


3. Click en el instalador de wireguard

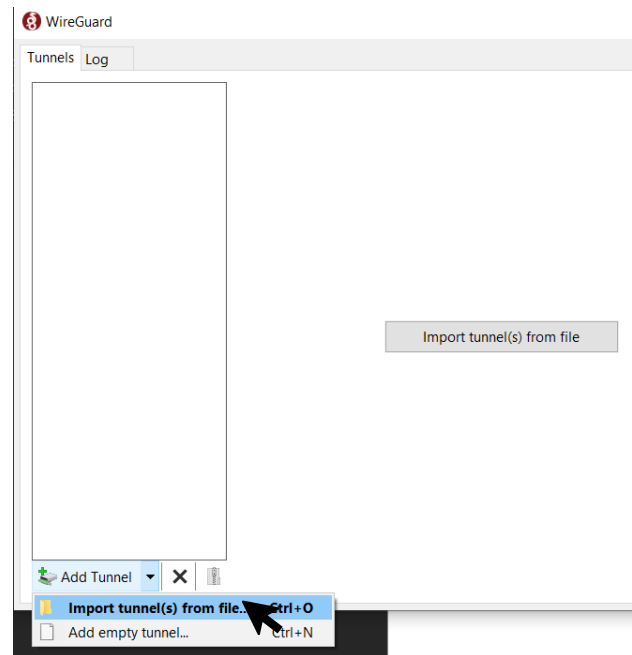
4. Seleccionar siguiente durante la instalación



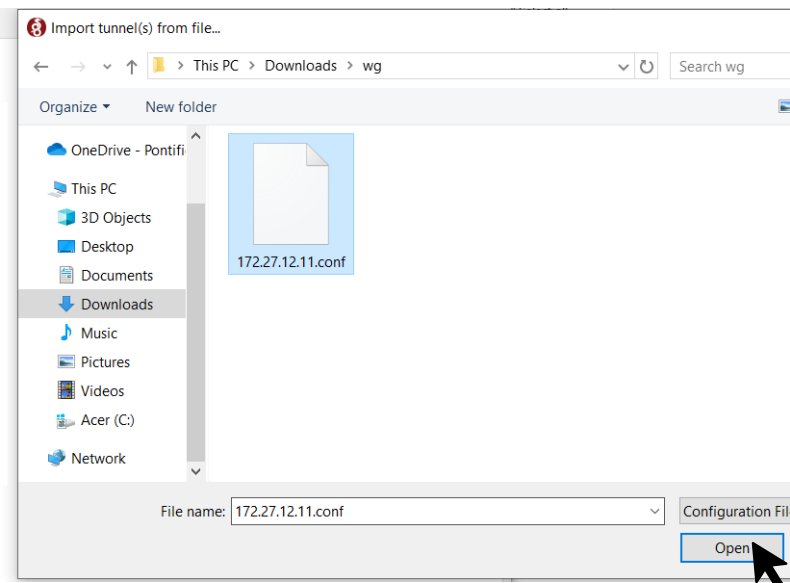
5. Inicio seleccionar la App de WireGuard



6. Seleccionamos la pestaña Tunnel
7. En la parte inferior damos click al triángulo
8. Seleccionamos “Import tunnel(s) from file...”



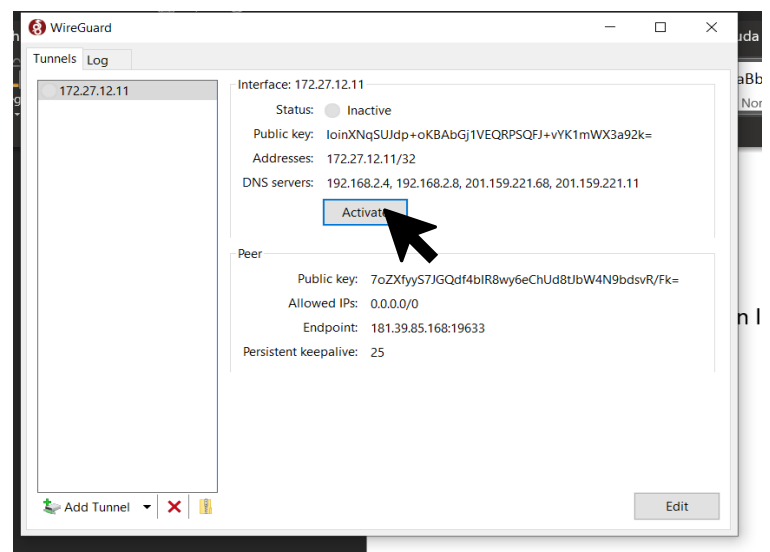
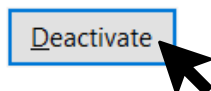
9. Buscamos el archivo de configuración en la carpeta en la que se ha descargado
10. Click en “Open”



11. Click en Activate
12. Servicio de VPN listo

Status:  Active

13. Desactivar una vez finalizada la sesión



Acceder a las Bibliotecas Virtuales

2. Ingresar a www.pucese.edu.ec/biblioteca/ ó dar Click en Biblioteca web de Pucese



1. Seleccionar “Ingresar” en Bibliotecas o Hemerotecas Virtuales, Repositorio PUCESE

The screenshot shows the PUCESE website. The navigation bar includes the PUCESE logo, the name 'Pontificia Universidad Católica del Ecuador Sede Esmeraldas', and links for 'Inicio', 'Universidad', 'Oferta Académica', 'Admisión', and 'Campus'. Below the navigation bar, there are two main sections: 'Hemerotecas Virtuales' and 'Bibliotecas Virtuales'. Both sections have a description: 'Recuerde: para acceder a estos recursos debe ingresar desde un equipo dentro del campus universitario' and a blue 'Ingresar' button. A mouse cursor is pointing at the 'Ingresar' button in the 'Bibliotecas Virtuales' section.

3. Buscar la Biblioteca a utilizar y hacer Click

The screenshot shows the PUCESE virtual libraries page. It features a table with two columns: 'Recursos' and 'Descripción'. The table lists several resources, including 'E-BOOKS BIBLIOGRAFÍA BÁSICA – PUCE', 'DIGITALIA', 'EBSCO EBOOKS', and 'EBRARY'. A mouse cursor is pointing at the 'Ingresar' button in the 'Bibliotecas Virtuales' section.

Recursos:	Descripción:
E-BOOKS BIBLIOGRAFÍA BÁSICA – PUCE	En este sitio encontrará e-books especializados para las diferentes carreras de la PUCE de las Editoriales: PEARSON, McGrawHill y CENGAGE
DIGITALIA	Digitalia Hispánica, es una base de datos de libros y revistas electrónicas, académicas y en español, especializada en ciencias sociales y humanas. A la fecha cuenta con más de 13.000 libros electrónicos en las siguientes áreas: Ciencias Sociales y Humanas, Ciencias, Políticas y Derecho, Historia, Filosofía, psicología y Religión, Literatura de Ficción, Ciencia, Tecnología y Medicina, Arte, Obras de Referencia, Geografía y Antropología, Lengua y Lingüística, Crítica Literaria, Artes Escénicas.
EBSCO EBOOKS	Colección multidisciplinaria de libros virtuales, que ofrece acceso al texto completo de más de 132.000 títulos en las diferentes áreas del conocimiento. Con importantes editoriales a nivel mundial como Oxford University Press, MIT Press, State University of New York Press, Cambridge University Press, entre otras.
EBRARY	Más de 110.000 títulos en texto completo en inglés, de mayor consulta a nivel mundial, ofrece libros electrónicos de los editores de confianza en todas las materias académicas, junto con potentes herramientas de investigación como parte de esta colección.

