

A light gray world map is in the background. A thick, diagonal green band runs from the top-left corner towards the bottom-right, passing over North and South America. The text is positioned to the right of this band.

# DRS | 供應商補貨填寫流程

1. 包裝方式請參閱 [DRS | 產品及外箱包裝說明](#)

2. 每次出貨前，您需要在DRS網站上提交『供應商補貨』，DRS物流專員收到後，會替您在亞馬遜上建立出貨資訊

3. 商品寄到善恩時，請記得隨貨附上發票

再麻煩您，謝謝！



# 「供應商補貨」系統操作方式

1. 請登入 [DRS.network](https://drs.network) > 「供應商補貨」



# 「供應商補貨」系統操作方式

## 2. 按下「新增補貨建議」



產品 ▾ 訂單 物流 ▾ 客戶服務 ▾ 帳務 ▾ 報告 ▾ 行銷活動 ▾

### 供應商補貨

新增補貨建議

市場地區 All ▾ 運送方式 All ▾ 狀態 All ▾ 搜尋

編號	發票號碼	FCA 交貨日	預計出口日期	市場地區	運送方式	狀態	總計 (台幣)	已付 (台幣)
----	------	---------	--------	------	------	----	---------	---------

[Amazon 指南](#)  
[Blog](#)  
[常見問題](#)

[輔助連結](#)  
[聯絡專員](#)

善恩創新股份有限公司 KindMinds Innovations, Inc.  
電話: +886-2-2837-8995 | 傳真: +886-2-2837-6257  
Email: [info@tw.drs.network](mailto:info@tw.drs.network) | 地址: 11158 台北市士林區德行西路45號6樓

Copyright © 2017. KindMinds Innovations, Inc.

# 「供應商補貨」系統操作方式

## 3. 填入出貨資料：

- 交貨地點：請與專員討論再選擇以下地點
  - 供應商地點
  - DRS 辦公室
  - 集貨櫃場（請用卡車派送）
  - 國外倉庫
- 目的地國家
- 運送方式
- 預計出口日期：請參考「[航期表](#)」配合出貨時間。
- 交貨日：除國外倉庫之外，系統會自動計算交貨日，請在此日將貨品備好於在交貨地點。若選擇交貨至國外倉庫，請自行輸入**出口日期**及**交貨日**。

交貨地點*	DRS 辦公室
目的地國家*	美國
運送方式*	空運
預計出口日期	2019-05-11
交貨日	2019-05-06

4. 畫面分為「單箱」及「混箱」上下兩大區塊，
- 如您的外箱裝的是同一個SKU，且裝箱數量相同。請填寫「單箱」區塊。
- 如有外箱裝有多個SKU，或是裝箱數不同，請填寫「混箱」區塊。
- 「單箱」及「混箱」區塊可同時填寫。**

SKU*	需要換箱?*	箱號*	外箱尺寸 [cm x cm x cm]*	單箱毛重 [公斤]*	單箱數量*	箱數*	產品數量	FCA 單價 (台幣)*	總額	統一發票號碼	統一發票	
	<input checked="" type="checkbox"/>	0 ~ 0	30 x 30 x 30	1	2	3	6	100	600		選擇檔案 未選擇任何檔案	刪除
	<input type="checkbox"/>	0 ~ 0	10 x 10 x 10	2	4	8	2	200	4800		選擇檔案 未選擇任何檔案	刪除
	<input type="checkbox"/>	0 ~ 0	30 x 20 x 10	2	3	3	9	100	900		選擇檔案 未選擇任何檔案	刪除
												新增

—以下為混箱產品—

SKU*	需要換箱?*	箱號*	外箱尺寸 [cm x cm x cm]*	單箱毛重 [公斤]*	單箱數量*	箱數*	產品數量	FCA 單價 (台幣)*	總額	統一發票號碼	統一發票	
	<input checked="" type="checkbox"/>	0 ~ 0	20 x 20 x 20	10	13	1	13	100	1300		選擇檔案 未選擇任何檔案	刪除
	<input checked="" type="checkbox"/>	0 ~ 0	20 x 20 x 20	10	20	0	20	100	2000		選擇檔案 未選擇任何檔案	刪除
												新增
												新增混箱

## 4-1.「單箱」區塊填法：

SKU	外箱尺寸 [cm x cm x cm]	單箱毛重 [公斤]	單箱數量	箱數	產品數量	FCA 單價 (台幣)	總額	
<div>--- Select --- SKU 為必填欄位</div>	<div><div></div> x <div></div> x <div></div></div>	<div></div>	<div></div>	<div></div>	0	<div></div>	0	移除
<div>--- Select --- SKU 為必填欄位</div>	<div><div></div> x <div></div> x <div></div></div>	<div></div>	<div></div>	<div></div>	0	<div></div>	0	移除
								新增

### 選擇 SKU 產品

注意單箱區塊中，相同SKU只能輸入一次，且應為相同外箱尺寸重量、相同裝箱數。






如果該SKU有19箱為10PCS/CTN，第20箱為5PCS/CTN，

請在「單箱」區塊填 19箱+10PCS/CTN

在「混箱」區塊填 1箱+5PCS/CTN

## 4-2.「混箱」區塊填法：

- 1 可以新增及移除多個混箱，例如第3箱裝A、B，第4箱裝B、C，請按兩次①
- 2 混箱中同一SKU不可重複輸入，例如第3箱輸入兩筆A SKU資料
- 3 同一個混箱的外箱尺寸重量只要輸入一次，以下會套用第一行的資料

SKU*	需要換箱?	箱號*	外箱尺寸 [cm x cm x cm]*	單箱毛重 [公斤]*	單箱數量*	箱數*	產品數量	FCA 單價 (台幣)*	總額	統一發票號碼	統一發票	
	<input checked="" type="checkbox"/>	0 ~ 0	30 x 30 x 30	1	2	3	6	100	600		<div>選擇檔案 未選擇任何檔案</div> <div>上傳</div>	移除
	<input type="checkbox"/>	0 ~ 0	10 x 10 x 10	2	4	6	24	200	4800		<div>選擇檔案 未選擇任何檔案</div> <div>上傳</div>	移除
	<input type="checkbox"/>	0 ~ 0	30 x 20 x 10	2	3	3	9	100	900		<div>選擇檔案 未選擇任何檔案</div> <div>上傳</div>	移除
新增												
---以下為混箱產品---												
移除混箱 ①												
SKU*	需要換箱?	箱號*	外箱尺寸 [cm x cm x cm]*	單箱毛重 [公斤]*	單箱數量*	箱數*	產品數量	FCA 單價 (台幣)*	總額	統一發票號碼	統一發票	
	<input checked="" type="checkbox"/>	0 ~ 0	20 x 20 x 20	10	13	1	13	100	1300		<div>選擇檔案 未選擇任何檔案</div> <div>上傳</div>	移除
	<input checked="" type="checkbox"/>	0 ~ 0	20 x 20 x 20	10	20	0	20	100	2000		<div>選擇檔案 未選擇任何檔案</div> <div>上傳</div>	移除
新增												

① 新增混箱



4

如該次補貨建議 (IVS) 全部為混箱，  
請注意刪除上方「單箱」區塊所有紀錄才能存檔。

4

---以下為混箱產品---

SKU	產品名稱	需要換箱?	箱號	外箱尺寸 [cm x cm x cm]	單箱毛重 [公斤]	單箱數量	箱數	產品數量	FCA 單價 (台幣)	總額	統一發票號碼	統一發票
		否	1 ~ 1	30 x 30 x 20	1.000	20	1	20	100	2000.00		
		否	1 ~ 1	30 x 30 x 20	1.000	12	0	12	200	2400.00		
		需要換箱?	箱號	外箱尺寸 [cm x cm x cm]	單箱毛重 [公斤]	單箱數量	箱數	產品數量	FCA 單價 (台幣)	總額	統一發票號碼	統一發票
		否	2 ~ 2	20 x 24 x 24	1.200	10	1	10	100	1000.00		
		否	2 ~ 2	20 x 24 x 24	1.200	12	0	12	200	2400.00		
小計										7800		
營業稅 (5%)										390		
總計							2	54		8190		
已付 (台幣)										0		

備註：訂單未盡事項應依照通路合約。

送出補貨建議

編輯

刪除

返回供應商補貨

## 5. 告知換箱需求

- 1 勾選需要換箱的產品及箱子
- 2 系統自動計算需要換箱之總箱數以及換箱費用(換箱費用為每箱 TWD 100 或依實際需求調整)

換箱箱數

換箱費用  2

需要採購  
訂單? ☐

採購訂單  
號碼

SKU*	需要換箱?	箱號*	外箱尺寸 [cm x cm x cm]*	單箱毛重 [公斤]*	單箱數量*	箱數*	產品數量	FCA 單價 (台幣)*	總額	統一發票號碼	統一發票	
	<input checked="" type="checkbox"/>	1 ~ 10	<input type="text" value="30"/> x <input type="text" value="30"/> x <input type="text" value="30"/>	<input type="text" value="2.500"/>	<input type="text" value="20"/>	<input type="text" value="10"/>	<input type="text" value="200"/>	<input type="text" value="100"/>	<input type="text" value="20000.00"/>		<input type="button" value="選擇檔案"/> 未選擇任何檔案	<input type="button" value="刪除"/>
											<input type="button" value="上傳"/>	
	<input type="checkbox"/>	11 ~ 20	<input type="text" value="60"/> x <input type="text" value="20"/> x <input type="text" value="20"/>	<input type="text" value="1.500"/>	<input type="text" value="10"/>	<input type="text" value="10"/>	<input type="text" value="100"/>	<input type="text" value="200"/>	<input type="text" value="20000.00"/>		<input type="button" value="選擇檔案"/> 未選擇任何檔案	<input type="button" value="刪除"/>
											<input type="button" value="上傳"/>	
--以下為混箱產品--												
<input type="button" value="移除混箱"/>												
SKU*	需要換箱?	箱號*	外箱尺寸 [cm x cm x cm]*	單箱毛重 [公斤]*	單箱數量*	箱數*	產品數量	FCA 單價 (台幣)*	總額	統一發票號碼	統一發票	
	<input checked="" type="checkbox"/>	21 ~ 21	<input type="text" value="30"/> x <input type="text" value="30"/> x <input type="text" value="20"/>	<input type="text" value="1.000"/>	<input type="text" value="20"/>	<input type="text" value="1"/>	<input type="text" value="20"/>	<input type="text" value="100"/>	<input type="text" value="2000.00"/>		<input type="button" value="選擇檔案"/> 未選擇任何檔案	<input type="button" value="刪除"/>
											<input type="button" value="上傳"/>	
	<input checked="" type="checkbox"/>	21 ~ 21	<input type="text" value="30"/> x <input type="text" value="30"/> x <input type="text" value="20"/>	<input type="text" value="1.000"/>	<input type="text" value="12"/>	<input type="text" value="0"/>	<input type="text" value="12"/>	<input type="text" value="200"/>	<input type="text" value="2400.00"/>		<input type="button" value="選擇檔案"/> 未選擇任何檔案	<input type="button" value="刪除"/>
											<input type="button" value="上傳"/>	
新增												

## 6. 洋貨(非台灣製造的產品)需上傳發票檔案

由於善恩無洋貨之進口報單，海關要求我們必須提供國內廠商出具之國內統一發票影本供出口時備查。因此當補貨建議 (IVS) 含原產地不在台灣之產品，您需要事先上傳統一發票影本，物流才可安排出貨。

- 當狀態為**等待計畫**及**計畫中**時，統一發票影本可以重新上傳。
- 當狀態為**確認為訂單**後，統一發票影本不可再變更

移除混箱

SKU*	需要換箱?*	箱號*	外箱尺寸 [cm x cm x cm]*	單箱毛重 [公斤]*	單箱數量*	箱數*	產品數量	FCA 單價 (台幣)*	總額	統一發票號碼	統一發票	
	<input type="checkbox"/>	22 ~ 22	20 x 24 x 24	1.200	10	1	10	100	1000.00	AA123456789	<div>瀏覽... 未選擇檔案。 上傳 AA123456789.pdf 刪除</div>	刪除
	<input type="checkbox"/>	22 ~ 22	20 x 24 x 24	1.200	12	0	12	200	2400.00		<div>瀏覽... 未選擇檔案。 上傳</div>	刪除
												新增
												新增混箱
									小計	47800		
									營業稅 * ( 5 %)	2390		
總計						22	354		50190			

## 7. 其他特殊需求

1 供應商可提出在 IVS 表單上面無法輸入之其他特殊要求

2 如果供應商需要有正式之採購單，可勾選此欄



The screenshot shows a portion of the IVS form. At the top, a yellow circle with the number '1' is next to a text input field containing 'test- 貼標'. Below this is a label '特殊要求' (Special Requirements) next to a large empty text area. Further down, there are two rows with labels and input fields: '換箱箱數' (Number of boxes to be changed) with the value '11', and '換箱費用' (Cost of changing boxes) with the value '1100'. Below these, there is a label '需要採購 訂單?' (Need to purchase order?) next to a checked checkbox. A yellow circle with the number '2' is placed over this checkbox. At the bottom, there is a label '採購訂單 號碼' (Purchase order number).

1	test- 貼標
特殊要求	
換箱箱數	11
換箱費用	1100
需要採購 訂單?	<input checked="" type="checkbox"/> 2
採購訂單 號碼	

EDRS

## 8. 儲存資料

- 5 單箱區塊的 SKU 存檔後重新排列
- 6 箱號於存檔時才依照 SKU 順序依序產生
- 7 顯示箱數及產品數量的總計數量

SKU	產品名稱	需要換箱?	箱號	外箱尺寸 [cm x cm x cm]	單箱毛重 [公斤]	單箱數量	箱數	產品數量	FCA 單價 (台幣)	總額	統一發票號碼	統一發票
		是	1 ~ 3	30 x 30 x 30	1.000	2	3	6	100	600.00		
		否	4 ~ 6	30 x 20 x 10	2.000	3	3	9	100	900.00		
		否	7 ~ 12	10 x 10 x 10	2.000	4	6	24	200	4800.00		
—以下為混箱產品—												
SKU	產品名稱	需要換箱?	箱號	外箱尺寸 [cm x cm x cm]	單箱毛重 [公斤]	單箱數量	箱數	產品數量	FCA 單價 (台幣)	總額	統一發票號碼	統一發票
		是	13 ~ 13	20 x 20 x 20	10.000	13	1	13	100	1300.00		
		是	13 ~ 13	20 x 20 x 20	10.000	20	0	20	100	2000.00		
										小計	9600	
										營業稅 (5%)	480	
總計										10080		
										已付 (台幣)	0	

儲存草稿

送出補貨建議

9.『儲存草稿』後，記得要再按『送出補貨建議』才算是正式提交。

送出後，物流專員就會收到通知了！



如產品的價格及功能相同，可開成同一品項，如下圖。

<div style="display: flex; justify-content: space-between;"> <span>買受人 <b>善恩創新股份有限公司</b></span> <span>一〇七年九月、十月四</span> </div>									
<div style="display: flex; justify-content: space-between;"> <span>統一編號: <b>80698253</b></span> <span>中華民國107年 <b>3</b>月</span> </div>									
<div style="display: flex; justify-content: space-between;"> <span>地址: <b>縣市</b> <b>鄉鎮區</b> <b>路街</b> <b>段</b> <b>巷</b> <b>弄</b> <b>號</b> <b>樓</b> <b>室</b></span> </div>									
品名		數量		單價		金額		備註	
<b>LED燈</b>		<b>24</b>		<b>234.</b>		<b>5623.-</b>			
								營業人蓋用統一發票專用章 	
銷售額合計						<b>5623.-</b>			
營業稅		應稅		零稅率		免稅			
總計						<b>5904.-</b>			
總計新臺幣 <b>伍仟玖佰零肆</b> 元 (中文大寫) <b>億 仟 佰 拾 萬 伍 仟 玖 佰 零 拾 肆</b>									

第二聯 扣繳  
 營業稅法第十九條第一項

如果產品品項較多，可以統一開立並附上明細，如下圖

買受人：喜恩創新股份有限公司 一〇七年九、十月份

統一編號：80898753 中華民國107年      月      日

地址：縣市      鄉市區      路街      段      巷      弄      號      樓      室

品名	數量	單價	金額	備註	編號
明細詳列於後			80400		
銷售額合計			80400		
營業稅	應稅 <input checked="" type="checkbox"/>	零稅率 <input type="checkbox"/>	免稅 <input type="checkbox"/>		
總計			84420		
總計新臺幣 (中文大寫)	總 仟 佰 拾 萬 肆 仟 肆 佰 貳 拾 〇 元				

第二聯 扣抵聯  
※應稅、零稅率、免稅之銷售額應分別開立統一發票，並應於各該欄打「✓」。  
買受人註記欄之註記方法：營業人購進貨物或勞務應按其用途區分為「進貨及費用」與「固定資產」，並逐項註記。除營業額註記外，其餘註記均應註記。

品項	SKU	數量	單價	總額
EN 001A151		35	960	33600
		30	960	28800
		15	1200	18000
			小計	80400
			營業稅(5%)	4020
			總計(台幣)	84420