

Login dengan data valid

Priority	Severity	Behavior	Type	Layer	Is Flaky
High	Major	Positive	Functional	E2E	No
Is Muted	Automation	Status	Milestone		
No	Automated	Actual	-		

Preconditions

Berada di halaman login

Postconditions

Berhasil masuk Fintrack dan mengarah ke Halaman Dashboard

Steps to reproduce

#	Step	Action	Expected Result
1	Buka browser dan akses URL aplikasi/web		
2	Masukkan email yang valid	bendahara@example.com	
3	Masukkan password yang valid	password123	
4	Klik tombol Login		User diarahkan ke dashboard

Login dengan password salah

Priority	Severity	Behavior	Type	Layer	Is Flaky
High	Major	Negative	Functional	E2E	No
Is Muted	Automation	Status	Milestone		
No	Automated	Actual	-		

Preconditions

Sudah membuka web FinTrack

Postconditions

Berhasil masuk halaman Dashboard

Steps to reproduce

#	Step	Action	Expected Result
1	Buka browser dan akses URL website	https://fe-fintrack.vercel.app	
2	Masukkan email yang valid	bundahara@example.com	
3	Masukkan password yang benar	12345678	
4	Klik tombol Login		User diarahkan ke dashboard utama

FINTRACK-4 / Praxis Academy

Tambah kontrak siswa praxis academy dengan data valid

Priority	Severity	Behavior	Type	Layer	Is Flaky
Not set	Minor	Not set	Other	Not set	No
Is Muted	Automation	Status	Milestone		
No	Automated	Actual	-		

Preconditions

Pengguna sudah memiliki akses login ke aplikasi Fintrack.

Postconditions

Data kontrak siswa praxis academy berhasil ditambahkan dan muncul di tabel monitoring.

Steps to reproduce

#	Step	Action	Expected Result
1	Buka halaman login.		Halaman Login Tampil
2	Masukkan email dan password yang benar.		
3	Klik tombol login.	Data	Halaman Dashboard Tampil
4	Pastikan pengguna diarahkan ke halaman dashboard.		
5	Klik tombol "praxis academy" di dashboard.		
6	Pastikan pengguna diarahkan ke halaman monitoring praxis academy.		
7	Klik tombol "tambah kontrak siswa praxis".		
8	Pastikan pengguna diarahkan ke halaman tambah kontrak siswa praxis academy.		
9	Isi data kontrak siswa praxis academy yang valid (termasuk upload file).		
10	Klik tombol "simpan kontrak praxis".		
11	Pastikan pengguna diarahkan kembali ke halaman monitoring praxis academy.		Data siswa muncul di tabel monitoring
12	Pastikan data kontrak siswa praxis academy yang baru ditambahkan muncul di tabel.		

FINTRACK-5 / Praxis Academy

Tambah kontrak siswa praxis academy dengan data tidak valid

Priority	Severity	Behavior	Type	Layer	Is Flaky
High	Major	Negative	Functional	E2E	No
Is Muted	Automation	Status	Milestone		
No	Automated	Actual	-		

Preconditions

Pengguna sudah memiliki akses login ke aplikasi Fintrack.

Postconditions

Data tidak tersimpan, pengguna tetap di halaman tambah kontrak, dan muncul pesan error "file wajib diisi".

Steps to reproduce

#	Step	Action	Expected Result
1	Buka halaman login.		
2	Masukkan email dan password yang benar.		
3	Klik tombol login.		
4	Pastikan pengguna diarahkan ke halaman dashboard.		
5	Klik tombol "praxis academy" di dashboard		
6	Pastikan pengguna diarahkan ke halaman monitoring praxis academy.		
7	Klik tombol "tambah kontrak siswa praxis".		
8	Pastikan pengguna diarahkan ke halaman tambah kontrak siswa praxis academy.		
9	Isi data kontrak siswa praxis academy tanpa file (atau data tidak valid).		
10	Klik tombol "simpan kontrak praxis".		
11	Pastikan pengguna tetap berada di halaman tambah kontrak siswa praxis academy.		
12	Pastikan muncul pesan error validasi file wajib diisi.		

FINTRACK-16 / Praxis Academy

Pembayaran siswa praxis academy dengan data valid

Priority	Severity	Behavior	Type	Layer	Is Flaky
High	Major	Positive	Functional	Not set	No
Is Muted	Automation	Status	Milestone		
No	Automated	Actual	-		

Preconditions

Pengguna sudah memiliki akses login ke aplikasi Fintrack.

Postconditions

Data pembayaran siswa praxis academy berhasil ditambahkan dan muncul di tabel monitoring.

Steps to reproduce

#	Step	Action	Expected Result
1	Buka halaman login		
2	Masukkan email dan password yang benar	Email : bendahara@example.com Password : password123	
3	Klik tombol login		
4	Pastikan pengguna diarahkan ke halaman dashboard		
5	Klik tombol "praxis academy" di dashboard		
6	Pastikan pengguna diarahkan ke halaman monitoring praxis academy		
7	Klik tombol "pembayaran siswa praxis"		
8	Pastikan pengguna diarahkan ke halaman pembayaran siswa praxis academy		
9	Isi data pembayaran praxis siswa yang valid	Nama Siswa : Nur Aini Tanggal Pembayaran : 2025-06-17 Nominal Pembayaran : 2.000.000 Jenis Pembayaran : SPP Catatan : Pembayaran SPP bulan Juni 2025	
10	Klik tombol "simpan pembayaran praxis"		
11	Pastikan pengguna diarahkan kembali ke halaman monitoring praxis academy		
12	Pastikan data pembayaran siswa praxis academy yang baru ditambahkan muncul di tabel monitoring		

Pembayaran siswa praxis academy dengan data tidak valid

Priority	Severity	Behavior	Type	Layer	Is Flaky
High	Major	Negative	Other	Not set	No
Is Muted	Automation	Status	Milestone		
No	Automated	Actual	-		

Preconditions

Pengguna sudah memiliki akses login ke aplikasi Fintrack.

Postconditions

Data tidak tersimpan, pengguna tetap di halaman pembayaran, dan muncul pesan error validasi pembayaran praxis.

Steps to reproduce

#	Step	Action	Expected Result
1	Buka halaman login.		
2	Masukkan email dan password yang benar.	email : bendahara@example.com password : password123	
3	Klik tombol login.		
4	Pastikan pengguna diarahkan ke halaman dashboard.		
5	Klik tombol "praxis academy" di dashboard.		
6	Pastikan pengguna diarahkan ke halaman monitoring praxis academy.		
7	Klik tombol "pembayaran siswa praxis".		
8	Pastikan pengguna diarahkan ke halaman pembayaran siswa praxis academy.		
9	Isi data pembayaran praxis siswa yang tidak valid (misal: kosong).	Nama Siswa : (kosong) NISN : (kosong) Tanggal Pembayaran : (kosong)	

#	Step	Action	Expected Result
		Nominal Pembayaran : (kosong) Jenis Pembayaran : (kosong) Catatan : (kosong)	
10	Klik tombol "simpan pembayaran praxis".		
11	Pastikan pengguna tetap berada di halaman pembayaran siswa praxis academy.		
12	Pastikan muncul pesan error validasi pembayaran praxis.		

FINTRACK-6 / Boarding dan Konsumsi

Tambah siswa konsumsi dengan data valid

Priority	Severity	Behavior	Type	Layer	Is Flaky
High	Major	Positive	Functional	Not set	No
Is Muted	Automation	Status	Milestone		
No	Automated	Actual	-		

Preconditions

Pengguna sudah loginPengguna memiliki akses login ke aplikasi Fintrack.

Postconditions

Data siswa konsumsi berhasil ditambahkan dan muncul pesan sukses.

Steps to reproduce

#	Step	Action	Expected Result
1	Buka halaman login.		
2	Masukkan email dan password yang benar.	email : bendahara@example.com password : password123	
3	Klik tombol login.		

#	Step	Action	Expected Result
4	Pastikan pengguna diarahkan ke halaman dashboard.		
5	Klik tombol "boarding & konsumsi".		
6	Klik tombol "konsumsi"		
7	Pastikan pengguna diarahkan ke halaman monitoring konsumsi.		
8	Klik tombol "tambah siswa".		
9	Pastikan pengguna diarahkan ke halaman tambah siswa konsumsi.		
10	Isi data konsumsi siswa	Nama Siswa: Budi Santoso Jenis Paket : Konsumsi Tanggal Mulai: 2025-06-18 Tanggal Selesai: 2025-12-18 Catatan : Makan Siang	
11	Klik tombol simpan siswa.		
12	Pastikan pengguna diarahkan ke halaman monitoring konsumsi.		
13	Pastikan muncul pesan sukses: Siswa konsumsi berhasil ditambahkan.		

FINTRACK-7 / Boarding dan Konsumsi

Tambah siswa konsumsi dengan data tidak valid

Priority	Severity	Behavior	Type	Layer	Is Flaky
High	Major	Negative	Functional	Not set	No
Is Muted	Automation	Status	Milestone		
No	Automated	Actual	-		

Preconditions

Pengguna memiliki akses login ke aplikasi Fintrack.

Postconditions

Data tidak tersimpan, pengguna tetap di halaman tambah siswa konsumsi, dan muncul pesan error validasi.

Steps to reproduce

#	Step	Action	Expected Result
1	Buka halaman login.		
2	Masukkan email dan password yang benar.	email : bendahara@example.com password : password123	
3	Klik tombol login.		
4	Pastikan pengguna diarahkan ke halaman dashboard.		
5	Klik tombol "praxis academy" di dashboard.		
6	Pastikan pengguna diarahkan ke halaman monitoring praxis academy		
7	Klik tombol "pembayaran siswa praxis".		
8	Pastikan pengguna diarahkan ke halaman pembayaran siswa praxis academy.		
9	Isi data pembayaran praxis siswa yang tidak valid (misal: kosong).	Nama : Kosong Tanggal Pembayaran : Kosong SPP : Kosong KBM : Kosong Pemeliharaan : Kosong Sumbangan : Kosong Catatan : Kosong	
10	Klik tombol "simpan pembayaran praxis".		
11	Pastikan pengguna tetap berada di halaman pembayaran siswa praxis academy.		
12	Pastikan muncul pesan error validasi pembayaran praxis.		

Pembayaran siswa praxis academy dengan data valid

Priority	Severity	Behavior	Type	Layer	Is Flaky
High	Major	Positive	Functional	Not set	No
Is Muted	Automation	Status	Milestone		
No	Automated	Actual	-		

Preconditions

Pengguna berada di halaman Monitoring Boarding & Konsumsi

Postconditions

Pengguna dapat melihat nominal di tabel Monitoring yang sudah berkurang

Steps to reproduce

#	Step	Action	Expected Result
1	Buka halaman login		
2	Masukkan email dan password yang benar	email : bendahara@example.com password : password123	
3	Klik tombol login		
4	Pastikan pengguna diarahkan ke halaman dashboard		
5	Klik tombol Boarding & Konsumsi		
6	Pastikan pengguna diarahkan ke halaman monitoring konsumsi		
7	Klik tombol Ikon Pembayaran pada salah satu Baris Siswa		

#	Step	Action	Expected Result
8	Isi data pembayaran konsumsi siswa	<ul style="list-style-type: none">Nama Siswa: Budi SantosoTanggal Pembayaran: 2025-06-18Nominal Pembayaran: 500000Jenis : KonsumsiCatatan: Pembayaran konsumsi bulan Juni	
9	Klik tombol simpan pembayaran		
10	Pastikan pengguna diarahkan ke halaman monitoring konsumsi		
11	Pastikan muncul pesan sukses "Pembayaran siswa konsumsi berhasil dicatat"		

FINTRACK-9 / Boarding dan Konsumsi

Pembayaran siswa konsumsi dengan data tidak valid

Priority	Severity	Behavior	Type	Layer	Is Flaky
High	Major	Negative	Functional	Not set	No
Is Muted	Automation	Status	Milestone		
No	Automated	Actual	-		

Preconditions

Pengguna memiliki akses login ke aplikasi Fintrack.

Postconditions

Data tidak tersimpan, pengguna tetap di halaman pembayaran, dan muncul pesan error validasi pembayaran konsumsi.

Steps to reproduce

#	Step	Action	Expected Result
1	Buka halaman login		

# Step	Action	Expected Result
2	Masukkan email dan password dengan benar	email : bendahara@example.com password : password123
3	Pastikan pengguna diarahkan ke halaman dashboard	
4	Klik tombol Boarding & Konsumsi	
5	Pastikan pengguna diarahkan ke halaman monitoring konsumsi	
6	Isi data pembayaran konsumsi siswa tidak valid (misalnya : kosong)	Nama Siswa: (kosong) Tanggal Pembayaran: (kosong) Nominal Pembayaran: (kosong) Jenis: (kosong) Catatan: (opsional/kosong)
7	Klik tombol simpan pembayaran	
8	Pastikan pengguna tetap berada di halaman pembayaran siswa konsumsi	
9	Pastikan muncul pesan error validasi,misal : Lengkapi keseluruhan field pembayaran konsumsi	

FINTRACK-19 / Ekstrakurikuler

Tambah ekstrakurikuler siswa

Priority	Severity	Behavior	Type	Layer	Is Flaky
High	Major	Positive	Other	Not set	No
Is Muted	Automation	Status	Milestone		
No	Automated	Actual	-		

Preconditions

Pengguna sudah login

Postconditions

Pengguna berhasil menambah kontrak

Steps to reproduce

#	Step	Action	Expected Result
1	User klik tombol ekstrakurikuler		User diarahkan ke halaman monitoring Ekstrakurikuler
2	User klik tombol tambah siswa		User diarahkan ke halaman tambah siswa ekstrakurikuler
3	User menginputkan data ekstra siswa		User diarahkan kembali ke halaman monitoring Ekstrakurikuler

FINTRACK-20 / Ekstrakurikuler

Tambah ekstrakurikuler siswa

Priority	Severity	Behavior	Type	Layer	Is Flaky
High	Normal	Negative	Other	Not set	No
Is Muted	Automation	Status	Milestone		
No	Automated	Actual	-		

Preconditions

Pengguna sudah login

Postconditions

Sistem menampilkan pesan error “Harap lengkapi semua field”

Steps to reproduce

#	Step	Action	Expected Result
1	User klik tombol ekstrakurikuler		User diarahkan ke halaman monitoring Ekstrakurikuler
2	User klik tombol tambah siswa		User diarahkan ke halaman tambah siswa ekstrakurikuler
3	User menginputkan data ekstra siswa yang tidak lengkap		sistem menampilkan pesan kesalahan validasi

Pembayaran ekstra

Priority	Severity	Behavior	Type	Layer	Is Flaky
High	Major	Positive	Other	Not set	No
Is Muted	Automation	Status	Milestone		
No	Automated	Actual	-		

Preconditions

Pengguna berada di halaman Monitoring Ekstrakurikuler

Postconditions

Pengguna dapat melihat nominal di tabel Monitoring yang sudah berkurang

Steps to reproduce

#	Step	Action	Expected Result
1	User mencari nama siswa "Ali" untuk pembayaran ekstra		
2	User klik tombol bayar ekstra		
3	User mengisi tanggal pembayaran dengan "2025-07-15"		
4	User mengisi nominal pembayaran dengan "50000"		
5	User mengisi catatan pembayaran dengan "Pembayaran Juli"		
6	User menekan tombol simpan pembayaran		
7	User melihat konfirmasi pembayaran berhasil		

Pembayaran ekstra

Priority	Severity	Behavior	Type	Layer	Is Flaky
High	Major	Negative	Other	Not set	No
Is Muted	Automation	Status	Milestone		
No	Automated	Actual	-		

Preconditions

Pengguna berada di halaman Monitoring Ekstrakurikuler

Postconditions

Sistem memunculkan warning pada field yang seharusnya diisi "Please fill out this field"

Steps to reproduce

#	Step	Action	Expected Result
1	User mencari nama siswa "Ali" untuk pembayaran ekstra		
2	User klik tombol bayar ekstra		
3	User mengisi tanggal pembayaran dengan ""		
4	User mengisi nominal pembayaran dengan ""		
5	User mengisi catatan pembayaran dengan ""		
6	User menekan tombol simpan pembayaran		
7	User melihat pesan error pembayaran ditampilkan		

Buat Tagihan Siswa Data Valid

Priority	Severity	Behavior	Type	Layer	Is Flaky
High	Critical	Positive	Functional	Not set	No
Is Muted	Automation	Status	Milestone		
No	Automated	Actual	-		

Preconditions

Pengguna memiliki akses login ke aplikasi Fintrack.

Postconditions

Data tagihan siswa berhasil dicetak dan ditambahkan kemudian muncul di tabel monitoring tagihan.

Steps to reproduce

#	Step	Action	Expected Result
1	Buka halaman login		
2	Masukkan email dan password yang benar	email : bendahara@example.com password : password123	
3	Klik tombol login		
4	Pastikan pengguna diarahkan ke halaman dashboard		
5	Klik tombol tagihan di sidebar		
6	Pastikan pengguna diarahkan ke halaman monitoring tagihan siswa		
7	Klik tombol tambah tagihan		
8	Pastikan pengguna diarahkan ke halaman buat tagihan		
9	Isi data tagihan siswa valid	Nama Siswa : Nur Semester : 2 Periode : 2024/2025	

#	Step	Action	Expected Result
		Tanggal Tagihan : 2025-06-17 Jatuh Tempo :2025-07-01 KBM : 1.000.000 SPP : 500.000 Pemeliharaan : 200.000 Sumbangan : 150.000 Konsumsi : 100.000 Boarding : 250.000 Ekstrakurikuler : 50.000 Uang Belanja : 30.000 Tunggakan : 0 Catatan : Tagihan semester genap	
10	Klik tombol simpan dan cetak tagihan		Tercetak tagihan
11	Pastikan pengguna diarahkan kembali ke halaman monitoring tagihan siswa		
12	Pastikan data cetak tagihan siswa ditampilkan di tabel monitoring tagihan		

FINTRACK-15 / Buat Tagihan

Buat Tagihan Siswa data tidak valid

Priority	Severity	Behavior	Type	Layer	Is Flaky
High	Critical	Negative	Functional	Not set	No
Is Muted	Automation	Status	Milestone		
No	Automated	Actual	-		

Preconditions

Pengguna memiliki akses login ke aplikasi Fintrack.

Postconditions

Data tidak tersimpan, pengguna tetap di halaman buat tagihan, dan muncul pesan error"NISN harus diisi" validasi.

Steps to reproduce

#	Step	Action	Expected Result
1	Buka login		
2	Masukkan email dan password yang benar	email : bendahara@example.com password : password123	
3	Klik tombol login		
4	Pastikan pengguna diarahkan ke halaman dashboard		
5	Klik tombol tagihan di sidebar		
6	Pastikan pengguna diarahkan ke halaman monitoring tagihan siswa		
7	Klik tombol tambah tagihan		
8	Pastikan pengguna diarahkan ke halaman buat tagihan		
9	Isi data tagihan siswa tidak valid	Nama Siswa : (kosong)	
		Semester : (kosong)	
		Periode : (kosong)	
		Tanggal Tagihan : (kosong)	
		Jatuh Tempo : (kosong)	
		KBM : (kosong)	
		SPP : (kosong)	
		Pemeliharaan : (kosong)	
		Sumbangan : (kosong)	
		Konsumsi : (kosong)	
		Boarding : (kosong)	
10	Klik tombol simpan dan cetak tagihan	Ekstrakurikuler : (kosong)	
		Uang Belanja : (kosong)	
		Tunggakan : (kosong)	
		Catatan : (opsional/kosong)	
11	Pastikan pengguna tetap di halaman buat tagihan		

#	Step	Action	Expected Result
12	Pastikan muncul pesan error : "NISN harus diisi"		

FINTRACK-3 / Logout

Logout

Priority	Severity	Behavior	Type	Layer	Is Flaky
High	Major	Positive	Functional	E2E	No
Is Muted	Automation	Status	Milestone		
No	Automated	Actual	-		

Preconditions

User sudah berhasil login pada sistem Fintrack

Postconditions

User berhasil logout dan berada di halaman login

Steps to reproduce

#	Step	Action	Expected Result
1	Buka halaman login		
2	Memasukkan email dan password yang benar	email : bendahara@example.com password : password123	
3	Pastikan pengguna berada di halaman dashboard		
4	Klik tombol Logout		
5	Pastikan pengguna berada di halaman login setelah logout		

Q

Projects

Workspace

Dashboards

Queries

Try Qase Business for free!

B

FinTrack

TESTS

Repository

Shared Steps

Review

Traceability Reports

EXECUTION

Test Plans

Test Runs

Configurations

Environments

ISSUES

Defects

Requirements

Milestones

Settings

←

Field "Cari Siswa" Tidak Melakukan Validasi Unik>Nama Lengkap pada Fitur Tambah Kontrak Siswa Praxis Academy

Edit

Delete

Actual Result

1. Sistem mengizinkan pemilihan siswa walaupun input hanya sebagian nama dan tidak unik.

2. Kontrak siswa dapat tersimpan pada siswa yang tidak dimaksud.

Attachments

TAMBAH KONTRAK SISWA PRAXIS

siswa kontrak pembayaran siswa berikut ini:

(NISN>Nama)

- Nur Alni

Test Run Results

No results found

Comments

B

Write a comment

Send

Status

Open

Severity

Minor

Reporter

B

Belda Putri Pramono

Assignee

B

Belda Putri Pramono

Created

17 Jun 2025 07:20:29


4

99+

B

05:44 PM

06/17/25



Dashboard

Pendapatan ▾

Praxis Academy

TechnoNatura

Boarding & Konsumsi

Uang Saku

Ekstrakurikuler

Logout

version 2.0.1

© 2025 fintrack-team

FinTrack

TAMBAH KONTRAK SISWA PRAXIS

Lengkapi data kontrak pembayaran siswa berikut ini.

Cari Siswa (NISN>Nama)

Nur

100020 - Nur Aini

XI - Praxis

KBM

Rp Jumlah KBM

SPP

Rp Jumlah SPP




Pemeliharaan

Rp Jumlah Pemeliharaan

Sumbangan

Rp Jumlah Sumbangan

4



05:45 PM

06/17/25