



СТУДИЯ РАЗРАБОТКИ МОБИЛЬНЫХ ПРИЛОЖЕНИЙ

**ОПИСАНИЕ ФУНКЦИОНАЛА
МОБИЛЬНОГО ПРИЛОЖЕНИЯ
ДЛЯ СФЕРЫ ПИТАНИЯ**

СОДЕРЖАНИЕ:

1. Глоссарий
2. Описание продукта и основных его функций
3. Список предоставляемых работ
4. Прототипы экранов

ГЛОССАРИЙ

Мобильное приложение - программное обеспечение, предназначенное для работы на смартфонах, планшетах и других мобильных устройствах.

Юзабилити – интуитивно понятный интерфейс.

Дизайн – отображение структуры приложения с учетом цветовой гаммы и стиля.

API - набор готовых классов, процедур, функций, структур и констант, предоставляемых приложением (библиотекой, сервисом) для использования во внешних программных продуктах.

Серверная часть – механизм, который поддерживает работоспособность мобильных приложений.

ОПИСАНИЕ ПРОДУКТА И ОСНОВНЫХ ЕГО ФУНКЦИЙ

Описание продукта:

мобильное приложение, которое поддерживается двумя самыми популярными платформами iOS и Android. Продукт будет работать на смартфонах и планшетах.

Основные функции приложения:

Список функционала версии 1.0:

- Вывод каталога продукта
- Описание продуктов (картинка, текст, стоимость)
- Возможность наполнить корзину
- Возможность оформить заказ
- Возможность создать профиль с личными данными
- Отправка заказа на указанный email заказчика
- Текстовые страницы с информацией о доставке, компании и её контактах
- Поиск по наименованию продукта во всех каталогах

Список функционала версии 2.0:

- Push-уведомления (для постоянного контакта с пользователями)
- На главном экране внедрена акция, узнать о которой можно свайпом в сторону, либо тапнуть внизу экрана по мигающей строке «Акция». То есть, будет выезжать баннер с афишой акции, тап (нажатие) по которой, ведёт на экран, аналог "карточки товара" с описанием акции и возможностью положить эту акцию в корзину при необходимости, если это не просто информация
- Карта Яндекс либо Google (отображение магазинов и маршрута к ним)
- Свайпы в стороны при просмотре товаров (экран "карточка товаров")
- Добавлен экран "Избранное"
- Добавлен экран "История заказов"
- Добавлена инструкция по работе с приложением "как сделать заказ", которая появляется при первом запуске приложения
- Встроена мобильная аналитики от Google (для отслеживания всех статистических данных которые пользователи будут совершать в приложении)
- На стадии оформления заказа, добавлены два поля "самовывоз" и "доставка", ненужные поля будут скрываться
- В выезжающее боковое меню, добавлен экран "Акции" (здесь хранятся истории акций и пришедших Push-уведомлений)
- В выезжающем боковом меню, добавлен экран "Мы в соц. сетях" (возможность поделиться через соц. сеть данным приложением и подписаться на возможные группы)
- Добавлен список товаров и их описание в Кеш приложения.
- Дизайн Вашего приложения будет создан исходя из современного плоского стиля от Material design и iOS 9

СПИСОК ПРЕДОСТАВЛЯЕМЫХ РАБОТ:

1. Разработка индивидуального дизайна

Дизайн мобильного приложения: фирменный стиль сайта заказчика + пожелания заказчика по цветам, стилю, оформлению в приложении. Цвета, фирменный шрифт и лого предоставляется заказчиком. И возможность откорректировать дизайн 2 раза.

2. Приложение будет работать на двух платформах iOS и Android (смартфоны и планшеты)

Приложение будет доступно на iOS 7.0 и выше и Android 4.0 и выше

3. Реализация описанных функций приложения версий 1.0 и 2.0

4. Разработка API и серверной части (при условии предоставление базы данных текущего сайта и такой необходимости) для передачи данных из сайта в мобильные приложения

5. Тестирование и отладка мобильных приложений перед публикацией

6. Размещение мобильных приложений в App Store и Google Play

Что входит в размещение:

- Сбор данных

- Оформление и описание приложения

- Формирование сертификатов для публикации

- Формирование загрузочного билда в соответствующих окружениях

- подготовка и заливка скринов

- Заливка билдов в магазины

7. Возможность увеличить функционал за дополнительную плату

Исправление проблем, которые возникли по вине исполнителя в течении 12 месяцев: бесплатно.

ПРОТОТИПЫ ЭКРАНОВ


ИКОНКА

ЛОГО

-Корпоративный цвет


-Логотип

ПРИМЕРЫ



ЗАГРУЗОЧНЫЙ ЭКРАН

ПРИМЕРЫ




-Фоновая картинка или
корпоративный цвет
-Логотип

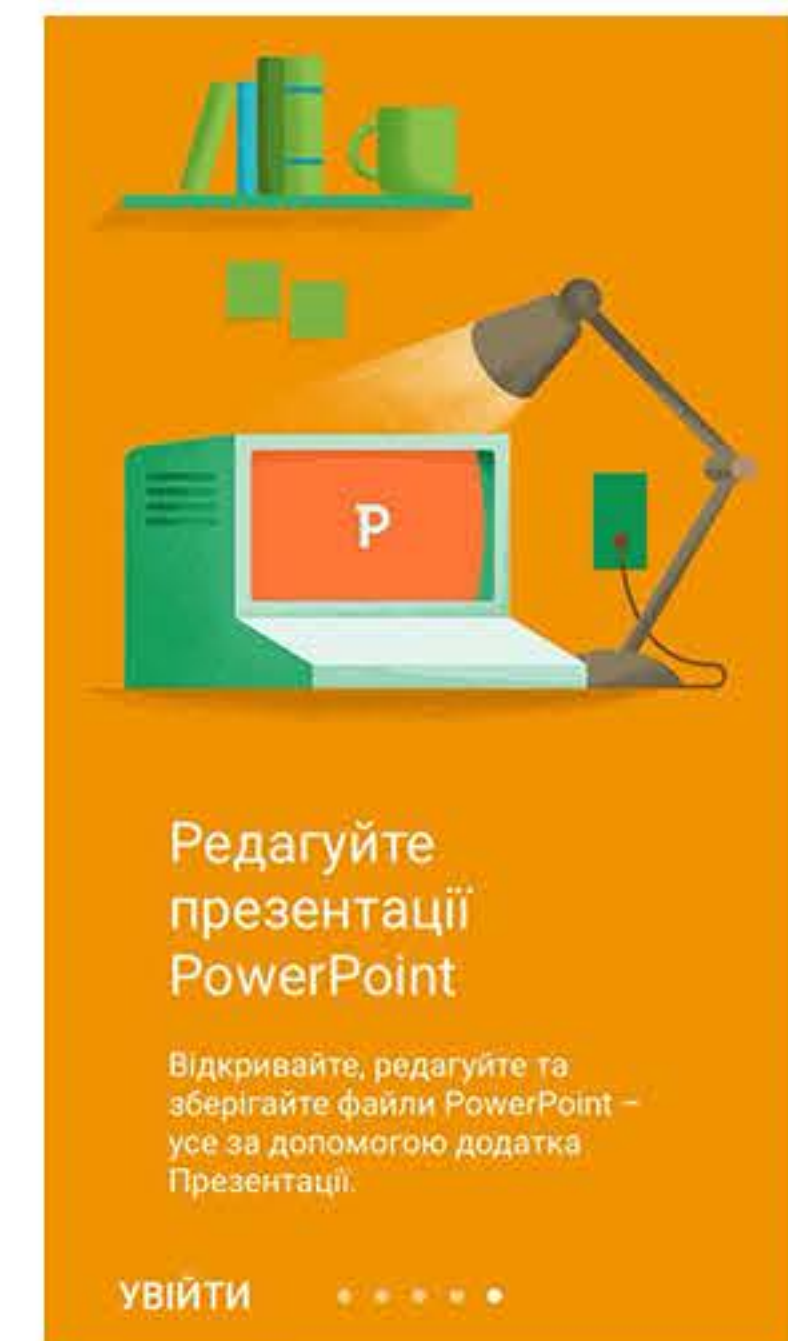
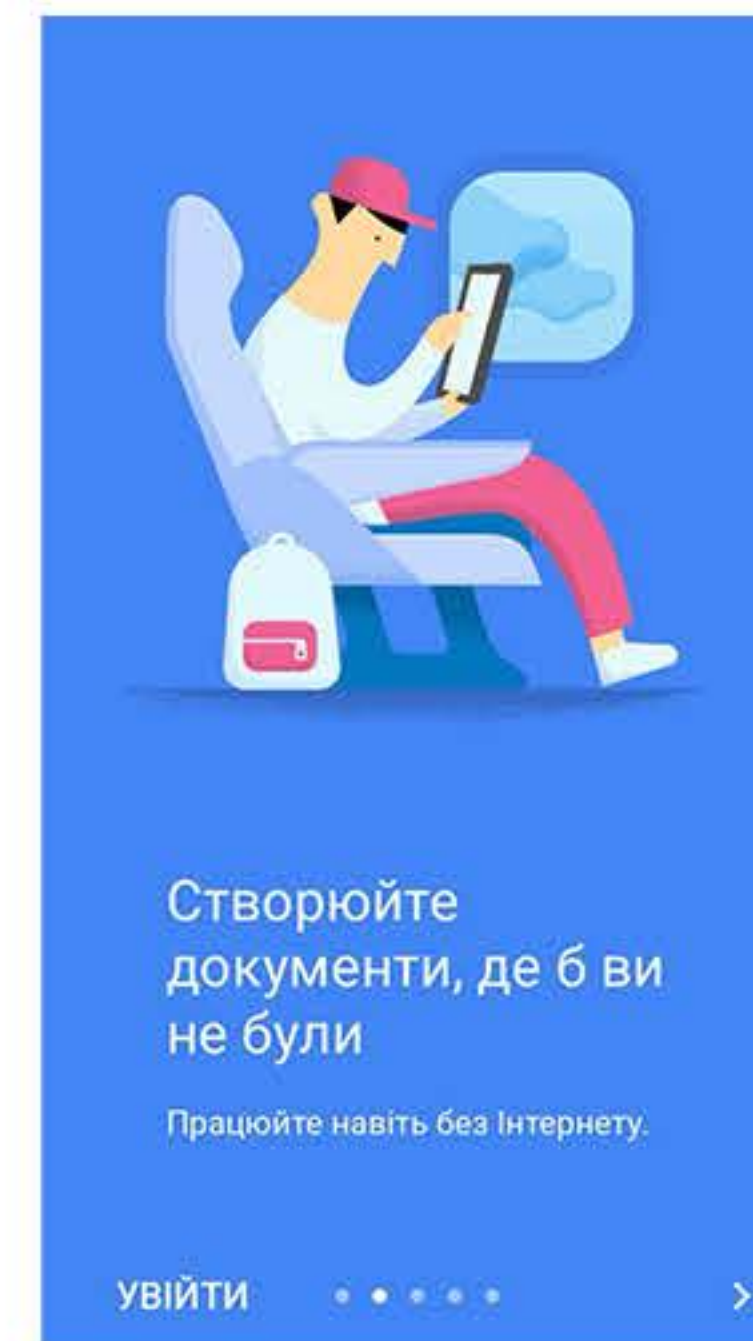


ОБУЧАЮЩИЕ ЭКРАНЫ

ПРИМЕРЫ




- Скиншоты показывающие как пользоваться приложением
- Слайд иконка (показывает на каком вы слайде)
- На последнем слайде - появляется кнопка "начать"




ГЛАВНАЯ (ВЫБОР КУХНИ)

ПРИМЕРЫ




- Слева иконка меню
- Справа поиск и корзина
- По сетке расположенны категории

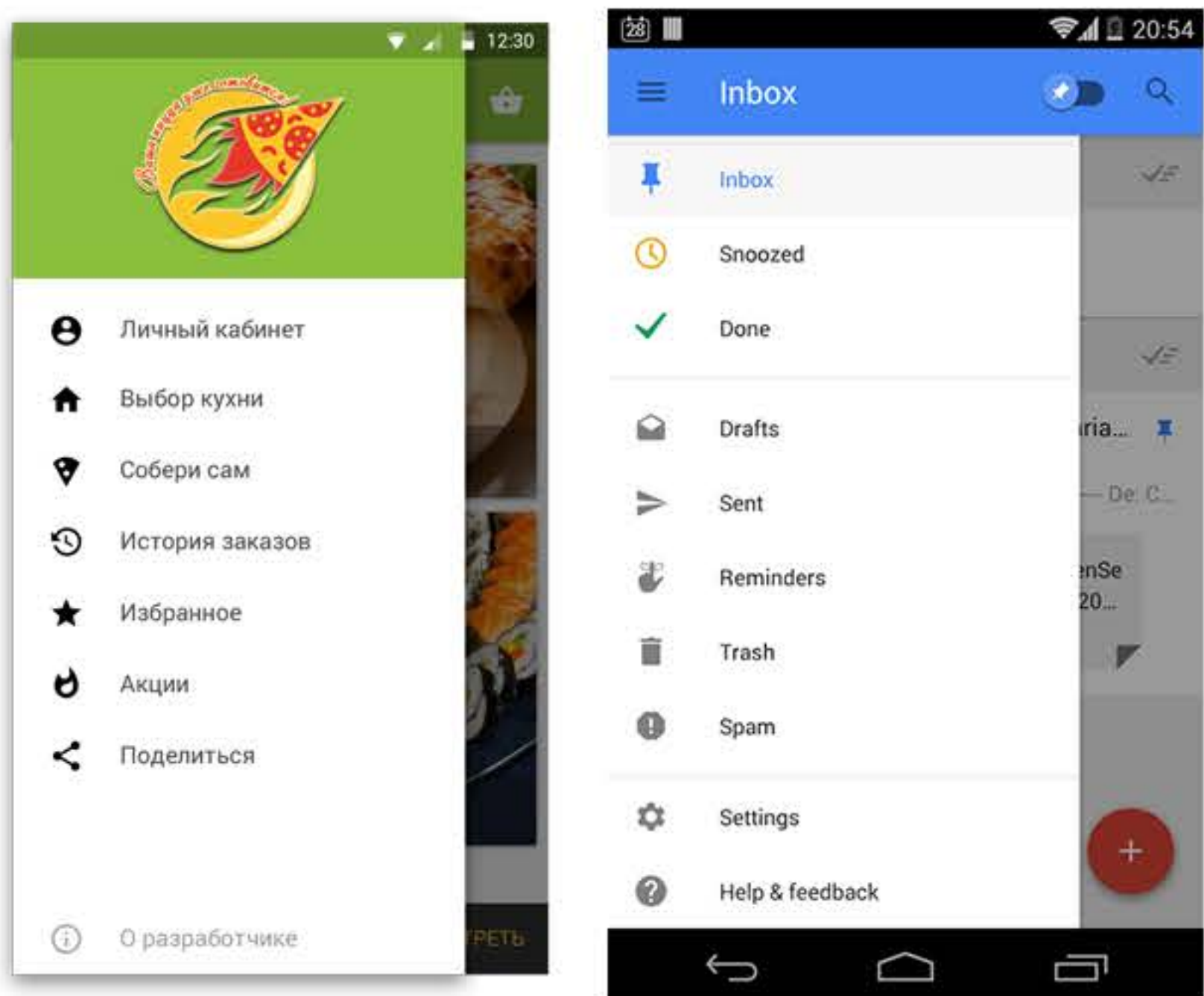


БОКОВОЕ МЕНЮ

ПРИМЕРЫ




- Меню затемняет основной контент
- Список категорий с иконками
- Сверху меню - логотип или "меню"

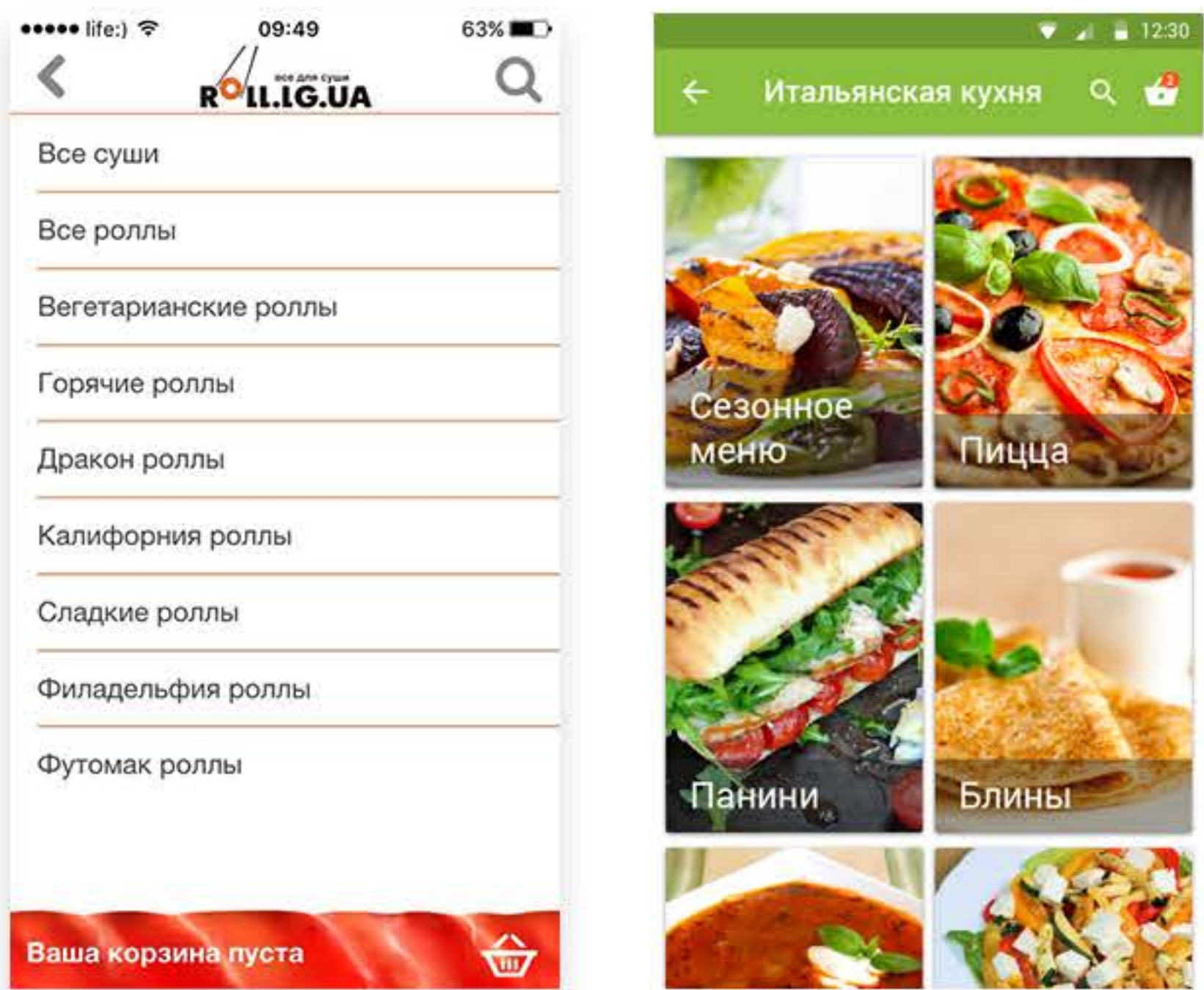


СТРАНИЦА С ТОВАРАМИ КАТЕГОРИИ

ПРИМЕРЫ



- Меню
- Лого
- Иконки поиска и корзины
- Категории

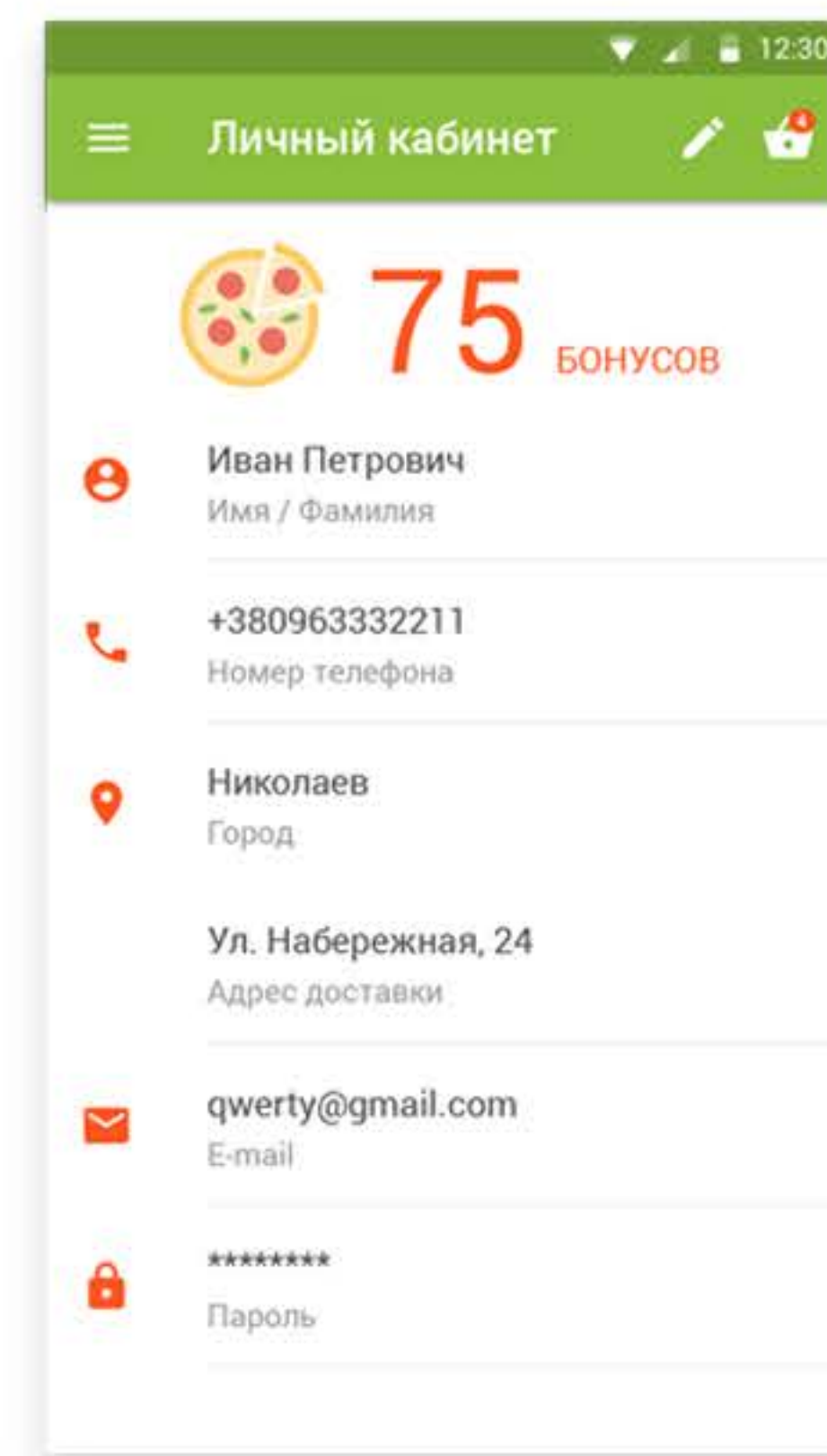


ПРОФИЛЬ

ПРИМЕРЫ



- Меню
- Фото/бонусная програма
- Основная информация (фио, город, телефон,...)

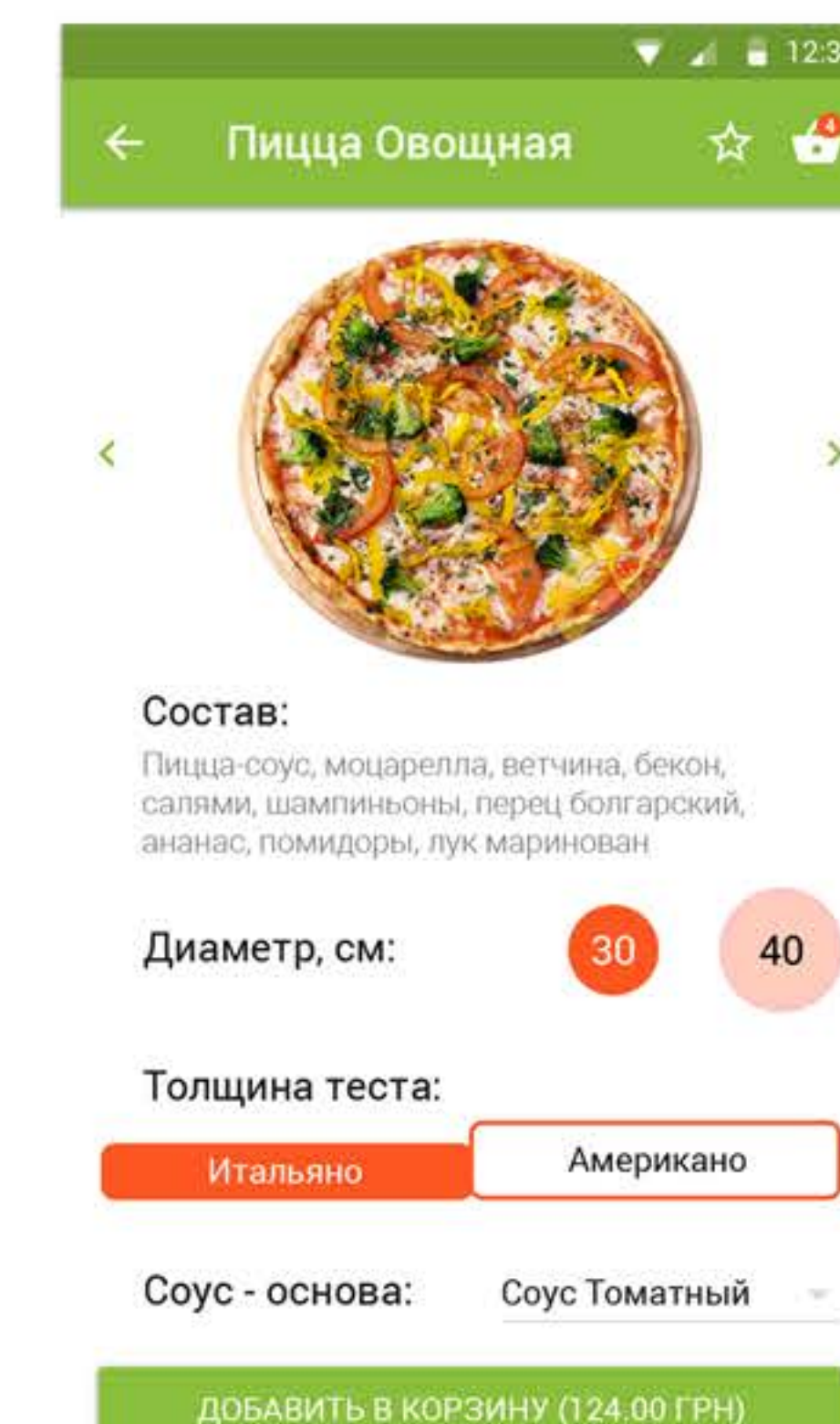


СТРАНИЦА КАРТОЧКИ ТОВАРА


ПРИМЕРЫ



- Меню
- Фото
- Информация о товаре




ИСТОРИЯ ЗАКАЗОВ



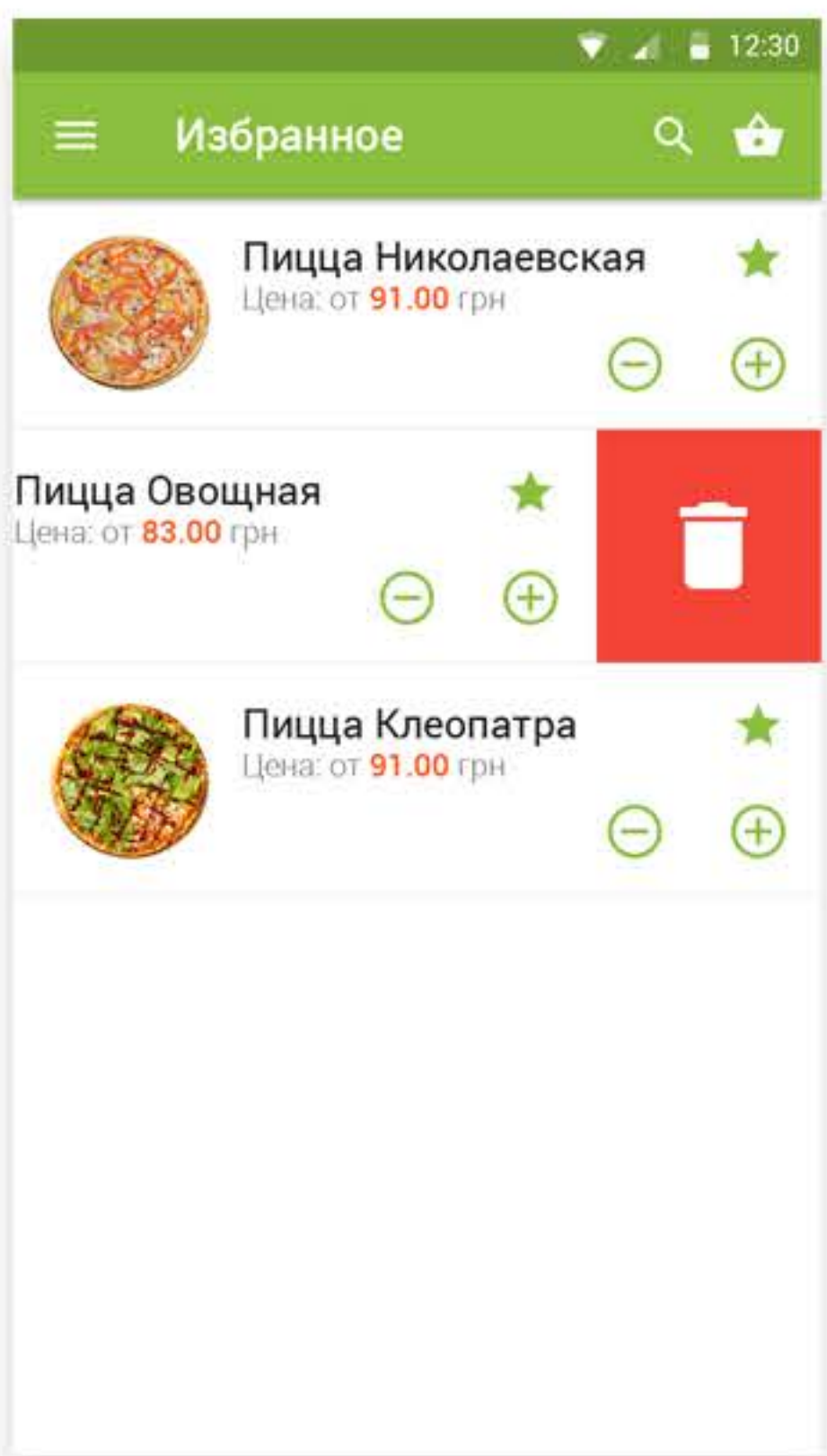
- Меню
- Блок истории заказов (какой товар, сколько раз)



ИЗБРАННОЕ




- Меню
- Товар с фото
- Кнопка "удалить"



АКЦИИ

ПРИМЕРЫ




-Экран акций со слайдером внизу




ПОДЕЛИТЬСЯ

ПРИМЕРЫ




-Меню
-Соцсети

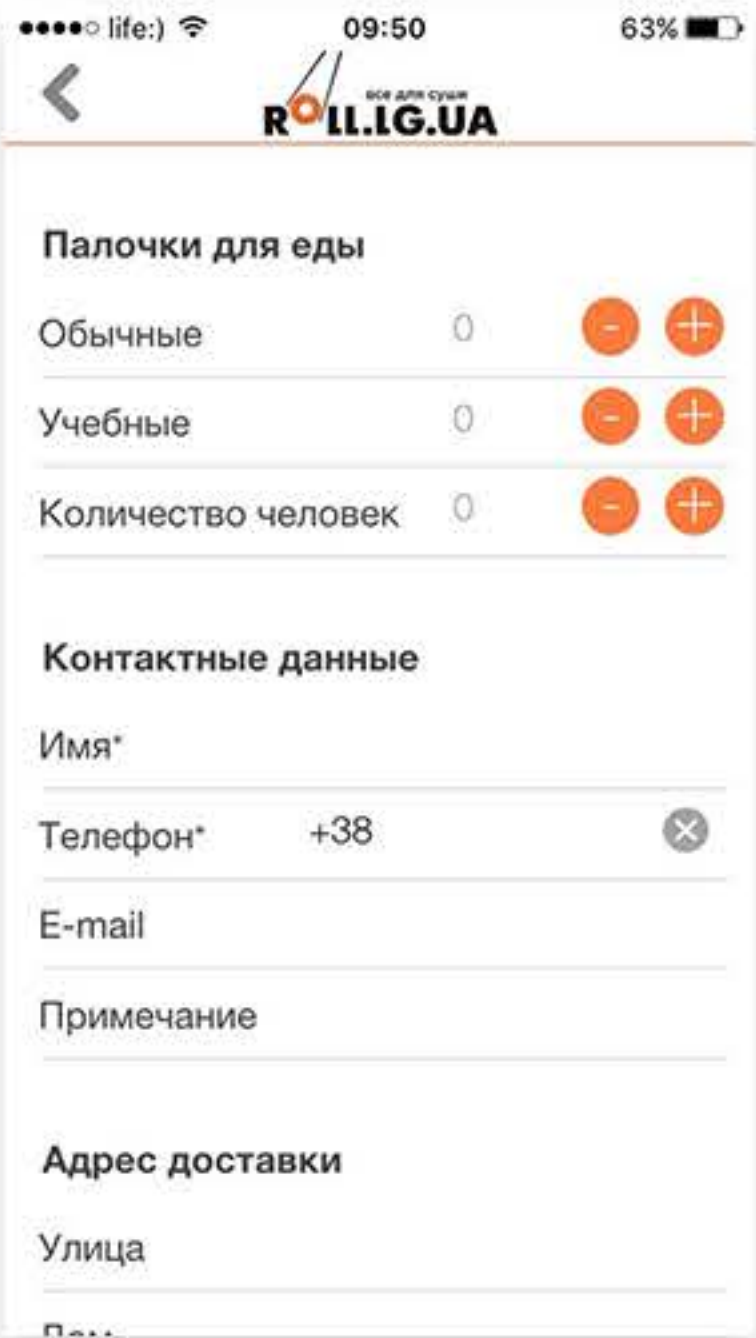
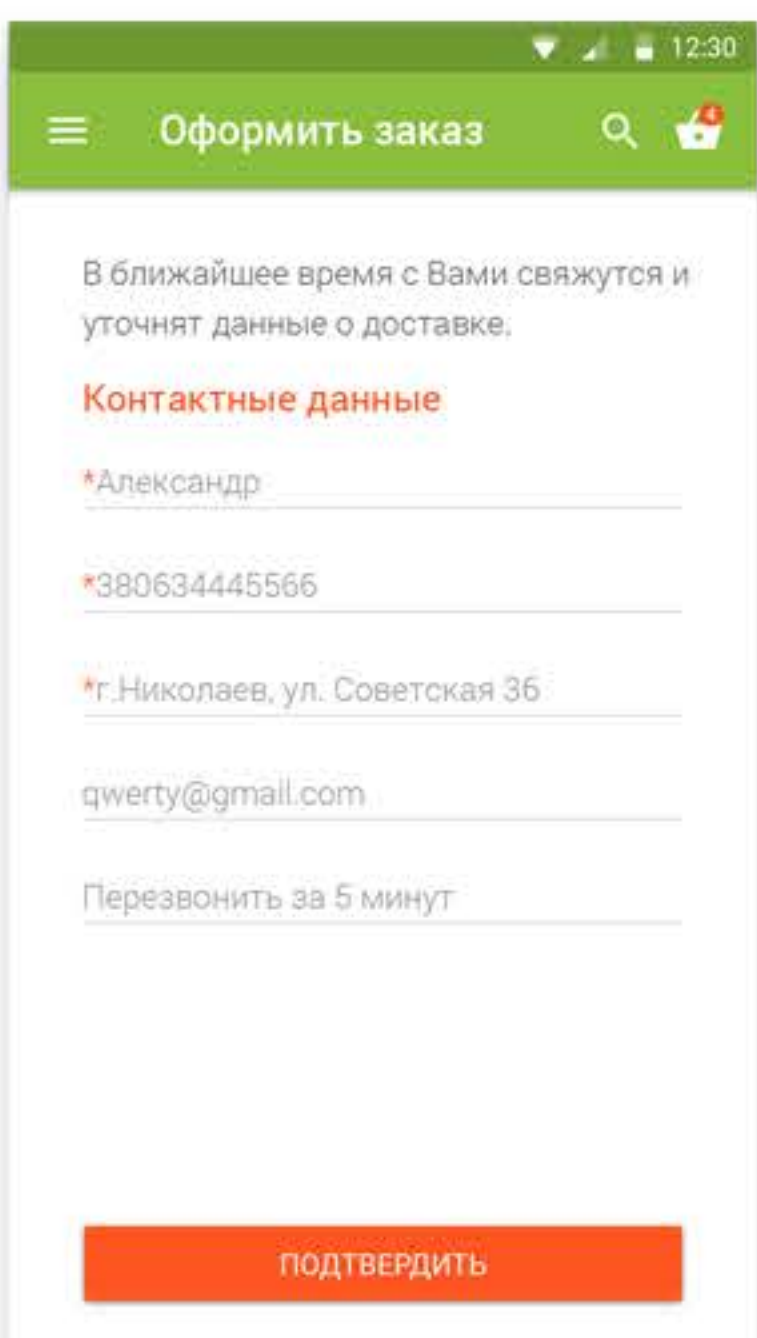


СТРАНИЦА ОФОРМЛЕНИЯ ЗАКАЗА

ПРИМЕРЫ




- Меню
- Контактные данные, адрес
- Кнопка подтверждения заказа

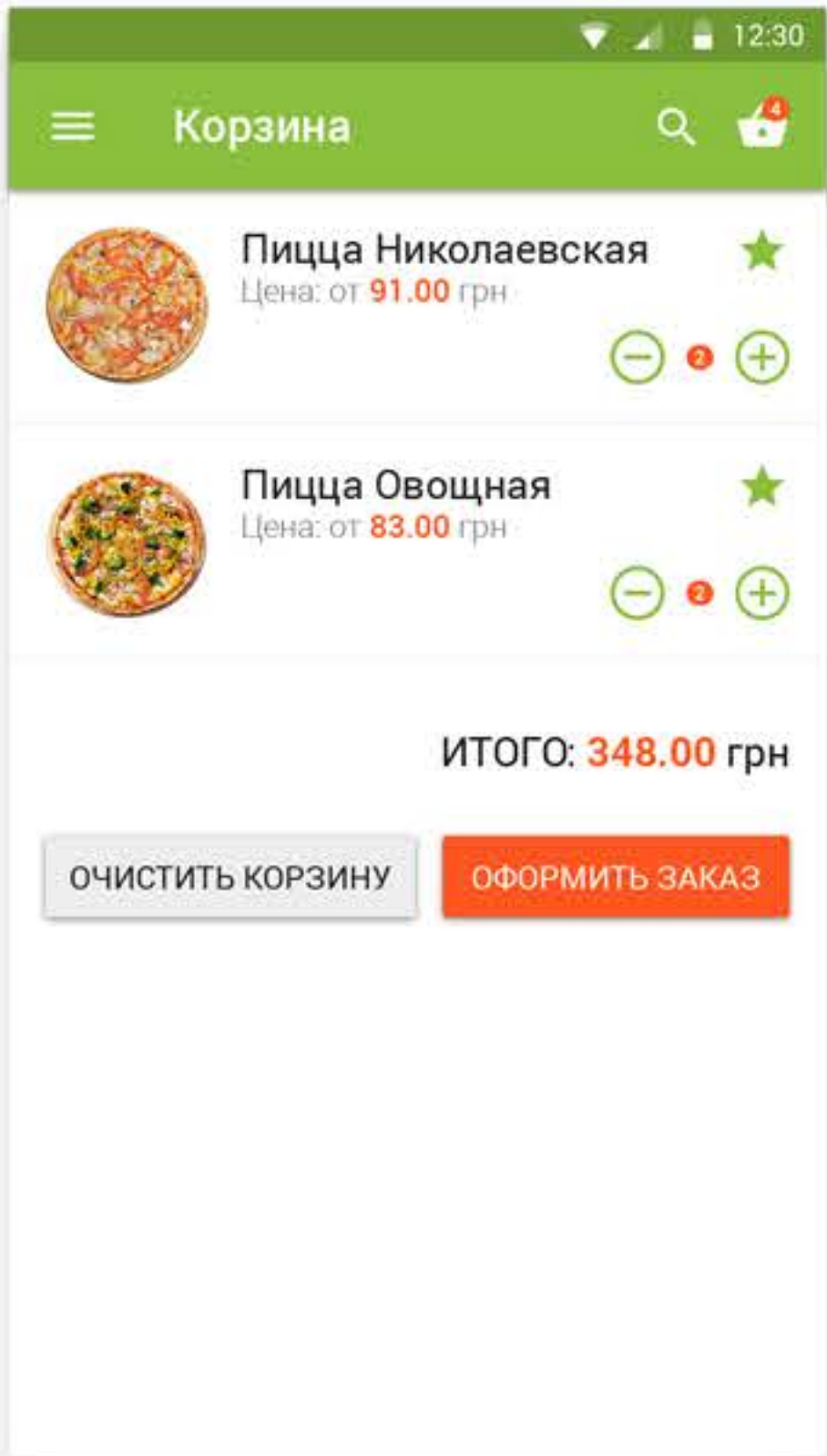


КОРЗИНА

ПРИМЕРЫ




- Меню
- Товар
- Количество
- Оформить заказ
- Очистить корзину



О РАЗРАБОТЧИКЕ

ПРИМЕРЫ



- Меню
- Логотип разработчика
- Иконка “написать разработчику”
- Поле “веб-сайт”
- Поле “е-mail”

