



# ENCABEZADO



## INTRODUCCION

AQUÍ UNA EXPLICACIÓN  
SOBRE DE QUÉ SE TRATA EL  
PROYECTO, POR QUÉ, Y  
CONTEXTO





# DATOS DEMOGRAFICOS




Presentar datos demográficos relevantes sobre la migración hacia Chile.

Utilizar gráficos, tablas o infografías para hacer que la información sea fácilmente comprensible.







# SECCION PERCEPCIONES Y ACTITUDES




En este apartado se exploran percepciones y actitudes de la población local hacia los migrantes.

Asimismo, se incluyen imagenes con enlaces hacia las fuentes oficiales de los datos.






# Sección de Impacto en las Dinámicas Sociales:



Analizar cómo la migración ha  
afectado las dinámicas  
sociales en Chile y cómo ha  
respondido la población.





# Referencias y enlaces útiles

