

Manual E-Learning STIKOMCKI

(Mahasiswa)

Daftar Isi :

• Login	2
• Setting Profile	3
• Mata Kuliah	5
• Mengikuti Quiz	6
• Tugas / Assignment	8

- Login

Masuk ke halaman <https://classroom.stikomcki.ac.id> dan klik login pada pojok kanan atas.



STIKOMCKI
Sekolah Tinggi Ilmu Komputer
Cipta Karya Informatika

☎ Call us: (021) 21285900 ✉ E-mail: akademik@stikomcki.ac.id



Ketik nama dan username anda pada kolom yang disediakan dan klik logo login dibawahnya.



Sekolah Tinggi Ilmu Komputer
Cipta Karya Informatika

☎ Call us: (021) 21285900 ✉ E-mail: akademik@stikomcki.ac

[Home](#) ► [Log in to the site](#)

Log in

Username

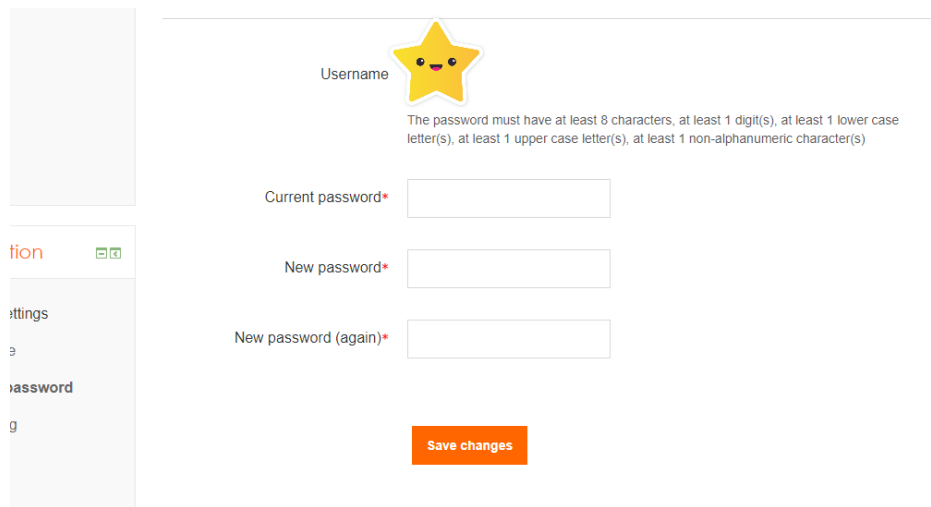
Password


☐ Remember username

Log in

[Forgotten your username or password?](#)

Disini anda harus mengganti password dengan yang baru, sebanyak 8 karakter yang mengandung setidaknya 1 angka, 1 huruf kapital, dan 1 simbol.



Username 

The password must have at least 8 characters, at least 1 digit(s), at least 1 lower case letter(s), at least 1 upper case letter(s), at least 1 non-alphanumeric character(s)

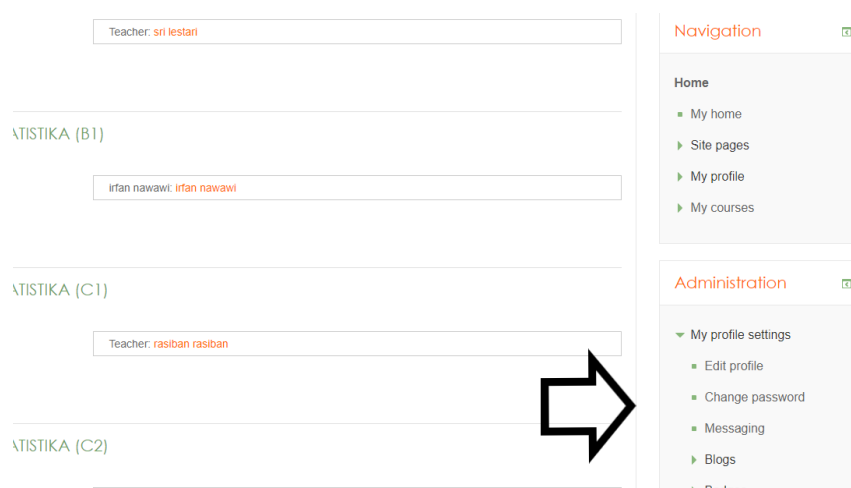
Current password*

New password*

New password (again)*

[Save changes](#)

Scroll kebawah, pilihlah Edit profile untuk menambahkan data diri anda



Teacher: sri lestari

ATISTIKA (B1)

Irfan nawawi: Irfan nawawi

ATISTIKA (C1)

Teacher: rasiban rasiban

ATISTIKA (C2)

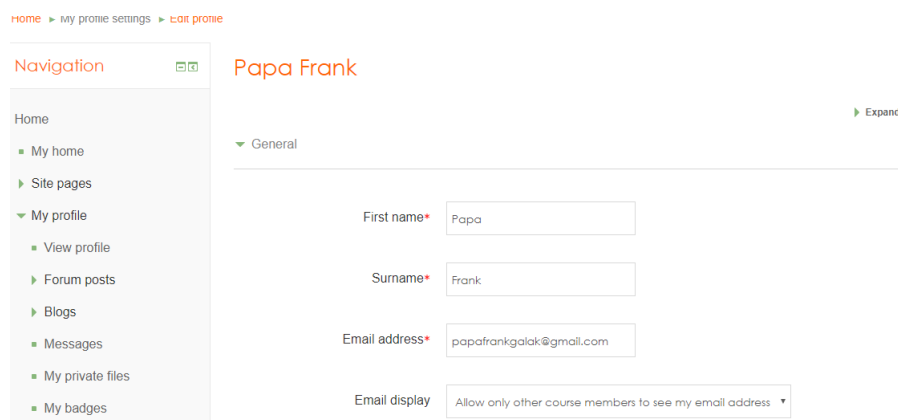
Navigation

- Home
 - My home
 - Site pages
 - My profile
 - My courses

Administration

- My profile settings
 - Edit profile
 - Change password
 - Messaging
 - Blogs
 - Badoes

Anda diharuskan mengisi Data diri anda dengan lengkap agar dikenali oleh mahasiswa lain dan dosen.



Home > My profile settings > Edit profile

Navigation

- Home
 - My home
 - Site pages
 - My profile
 - View profile
 - Forum posts
 - Blogs
 - Messages
 - My private files
 - My badges

Papa Frank

General

First name* Papa

Surname* Frank

Email address* papafrankalak@gmail.com

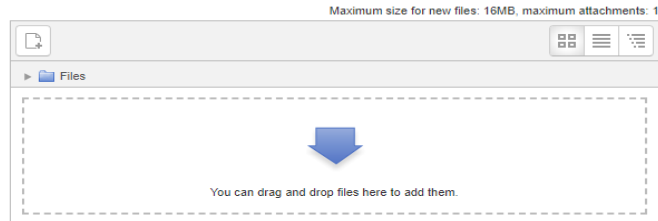
Email display Allow only other course members to see my email address

Upload foto diri anda dengan cara *drag and drop* ke area yang disediakan.

▼ User picture

Current picture None

New picture ?



Picture description

▼ Additional names

Jika anda sudah mengisi semua kolom yang disediakan, lalu pilih *Update Profile*.

Alternate name

► Interests

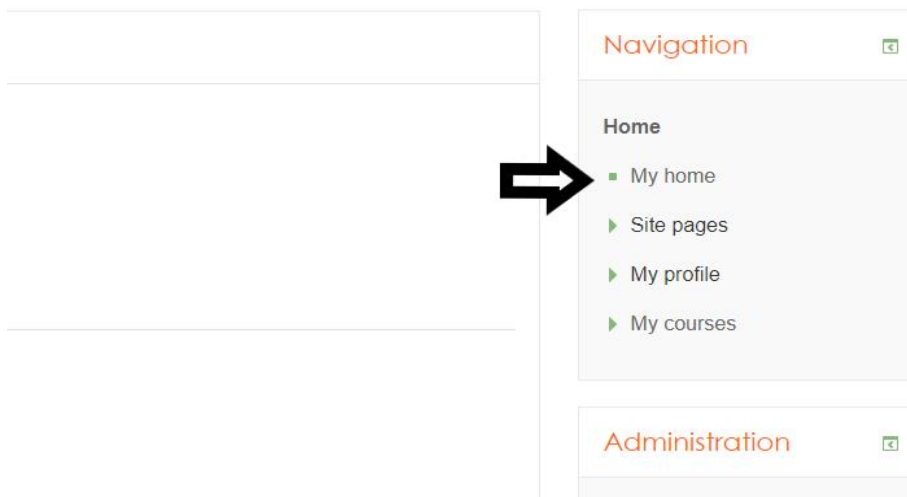
► Optional

Update profile

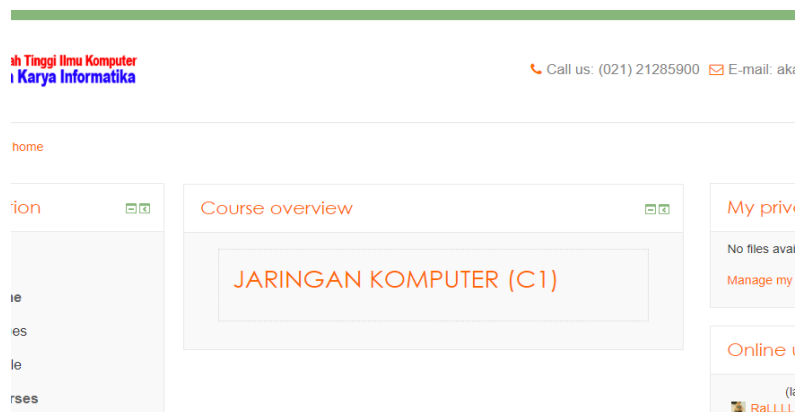
There are required fields in this form

- Courses

Pilih My Home di tab Navigation untuk pergi ke beranda pribadi.

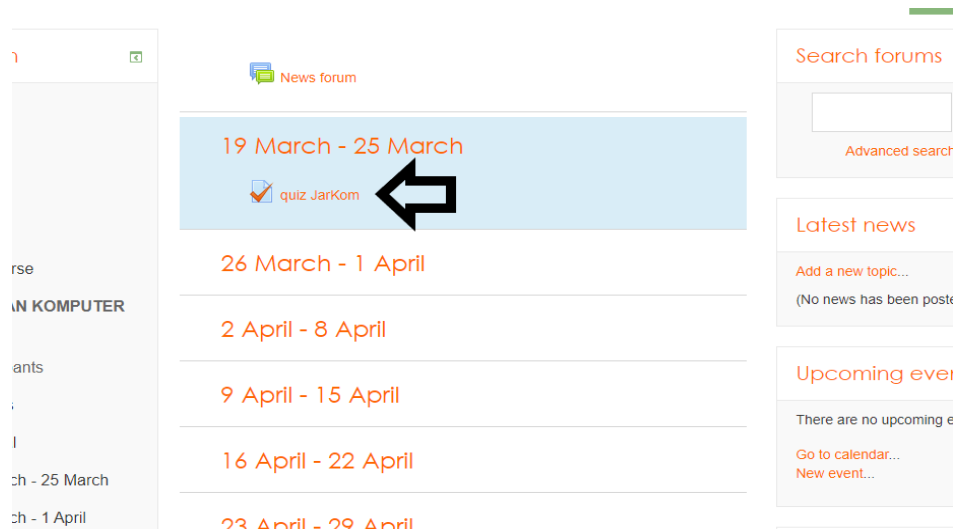


Disini tersedia matakuliah apa saja yang anda pilih. Klik pada salah satu matakuliah.



1. Mengikuti Quiz

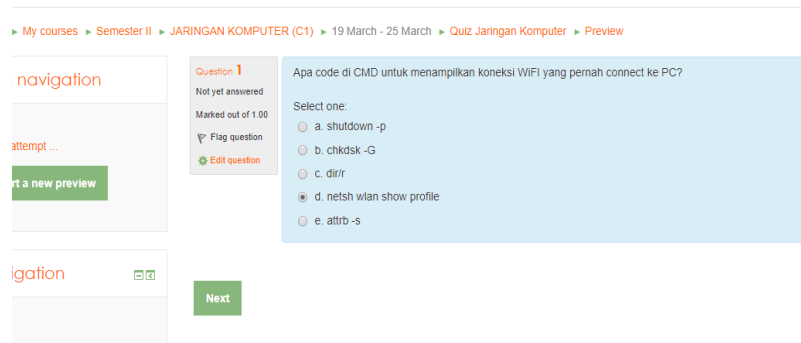
Setelah meng-klik pada salah satu matakuliah, terlihat ada quiz yang diberikan dosen pada salah satu pertemuan, klik untuk membukanya.



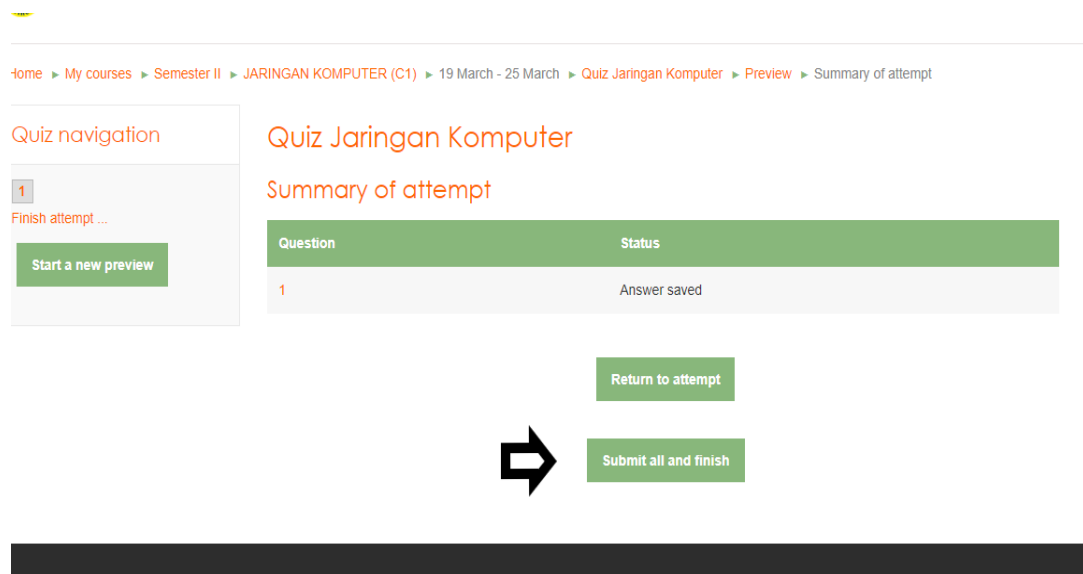
Attempt allowed : 1, ini berarti anda hanya punya satu kali kesempatan untuk mengikuti quiz tersebut. Klik *Attempt quiz now* untuk mengerjakannya.



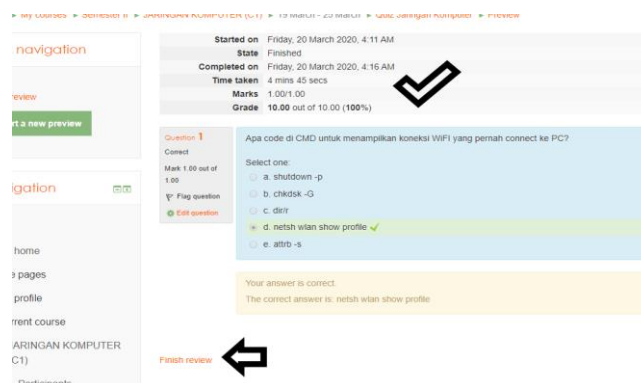
Disini tersedia beberapa pilihan jawaban, pilih salah satu yang benar, lalu klik next jika anda sudah yakin dengan jawaban anda dan menyelesaikan sisa pertanyaan yang ada.



Jika anda masih ragu, anda bisa memilih Return to attempt untuk mengubah jawaban anda. Jika anda sudah yakin dengan semua jawaban anda, anda dapat memilih Submit all and finish untuk mengetahui nilai anda secara langsung.

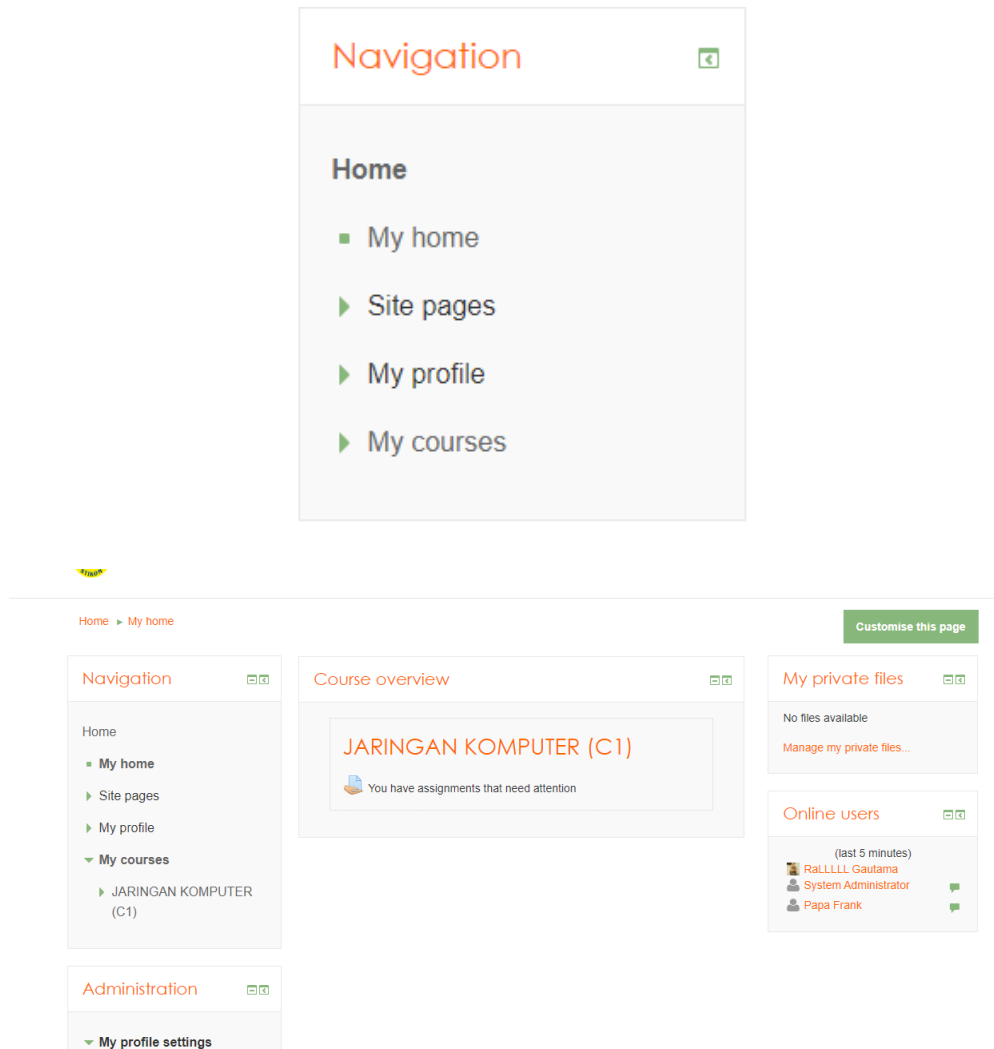


Disini tertera nilai yang sudah anda dapatkan. Jika sudah, anda bisa memilih Finish review untuk menyelesaikannya.

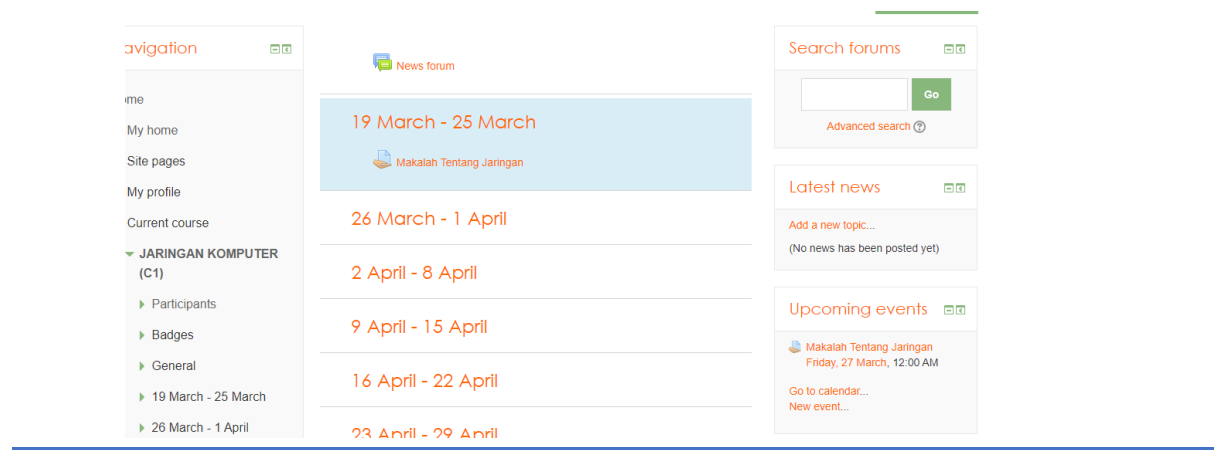


2. Mengumpulkan/mengerjakan Assignment (tugas) yang diberikan dosen.

Pilih My Home di tab Navigation. Di suatu matakuliah akan tertulis You have assignment that need attention, yang berarti anda memiliki tugas yang harus dikerjakan pada matakuliah tersebut. Klik pada matakuliah tersebut.



Klik pada tugas yang diberikan.



Disini tertulis tugas yang diberikan kepada anda oleh dosen matakuliah tersebut, ada juga keterangan Deadline tugas tersebut dan berapa lama waktu yang diberikan untuk mengerjakan tugas tersebut.

- Navigation
- Home
- Site pages
- My profile
- Current course
- JARINGAN KOMPUTER (C1)
- Participants
- Badges
- General
- 19 March - 25 March
- Makalah Tentang Jaringan**
- 26 March - 1 April

Makalah Tentang Jaringan

Buatlah makalah dengan 999 kata diawali dengan kata "THE"

Grading summary

Participants	2
Submitted	0
Needs grading	0
Due date	Friday, 27 March 2020, 12:00 AM
Time remaining	6 days 13 hours

[View/grade all submissions](#)

Submission status

Submission status	No attempt
Grading status	Not graded

Scroll kebawah jika anda ingin mengumpulkan tugas anda jika sudah selesai dengan meng-klik Add submission.

- Participants
- Badges
- General
- 19 March - 25 March
- Makalah Tentang Jaringan**
- 26 March - 1 April
- 2 April - 8 April
- 9 April - 15 April
- 16 April - 22 April
- 23 April - 29 April
- 30 April - 6 May
- 7 May - 13 May
- 14 May - 20 May
- 21 May - 27 May

Time remaining: 6 days 13 hours

[View/grade all submissions](#)

Submission status

Submission status	No attempt
Grading status	Not graded
Due date	Friday, 27 March 2020, 12:00 AM
Time remaining	6 days 13 hours

Add submission

Make changes to your submission

Anda dapat drag and drop file tugas anda ke area ini.

- Home
- My home
- Site pages
- My profile
- Current course
- JARINGAN KOMPUTER (C1)
- Participants
- Badges
- General
- 19 March - 25 March
- Makalah Tentang Jaringan**
- 26 March - 1 April

Makalah Tentang Jaringan

Buatlah makalah dengan 999 kata diawali dengan kata "THE"

File submissions

Maximum size for new files: Unlimited, maximum attachments: 1

Add Files

You can drag and drop files here to add them.

Save changes **Cancel**

Klik Save changes jika ingin submit tugas anda setelah di upload.

Navigation

Home

- My home
- Site pages
- My profile
- Current course
- JARINGAN KOMPUTER (C1)
 - Participants
 - Badges
 - General
- 19 March - 25 March
 - Makalah Tentang Jaringan

Makalah Tentang Jaringan

Buatlah makalah dengan 999 kata diawali dengan kata "THE"

File submissions

Maximum size for new files: Unlimited, maximum attachments: 10

Files

demo_tugas.docx

Save changes Cancel

Disini anda dapat meng-edit tugas anda yang telah di submit sebelumnya (jika ada yang salah/ingin re-upload).

Submission status

Submission status	Submitted for grading
Grading status	Not graded
Due date	Friday, 27 March 2020, 12:00 AM
Time remaining	6 days 12 hours
Last modified	Friday, 20 March 2020, 11:02 AM

File submissions

demo_tugas.docx

Submission comments

Comments (0)

Edit submission

Make changes to your submission