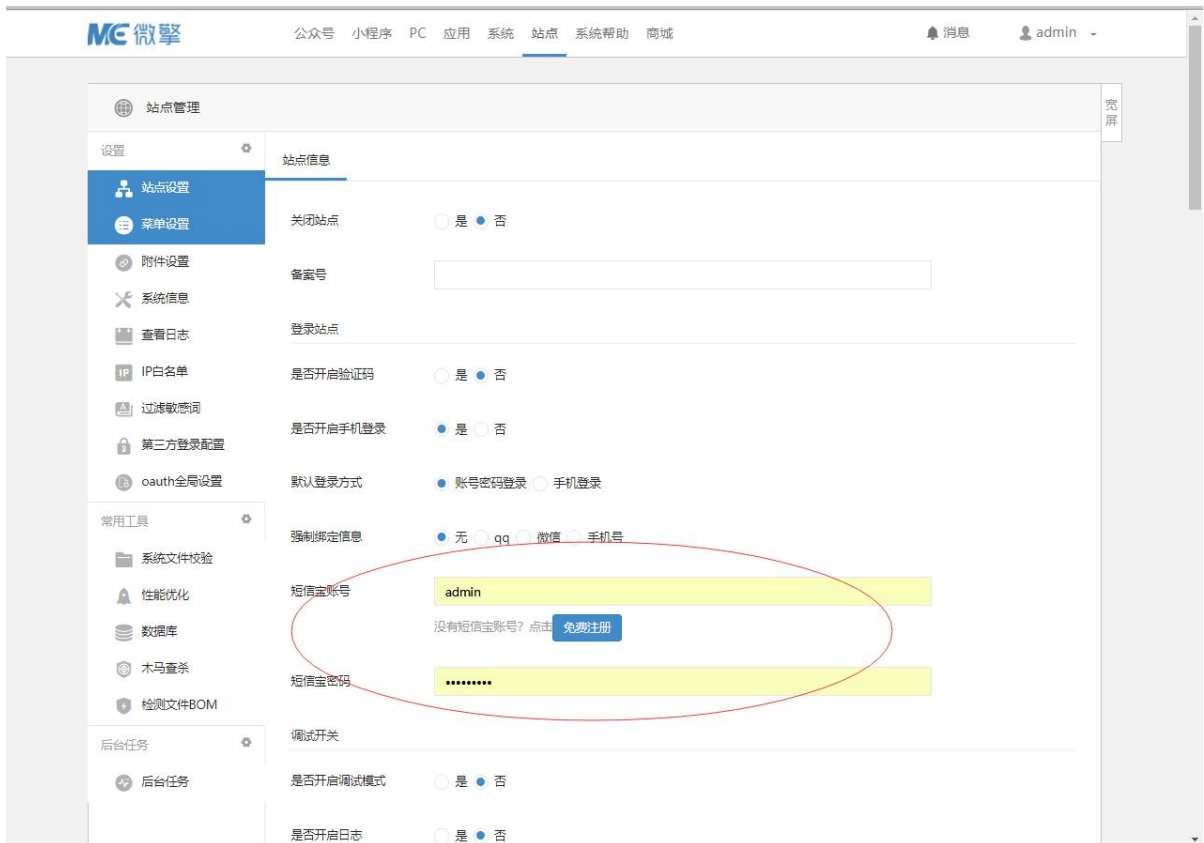


# 短信宝短信接口设置教程

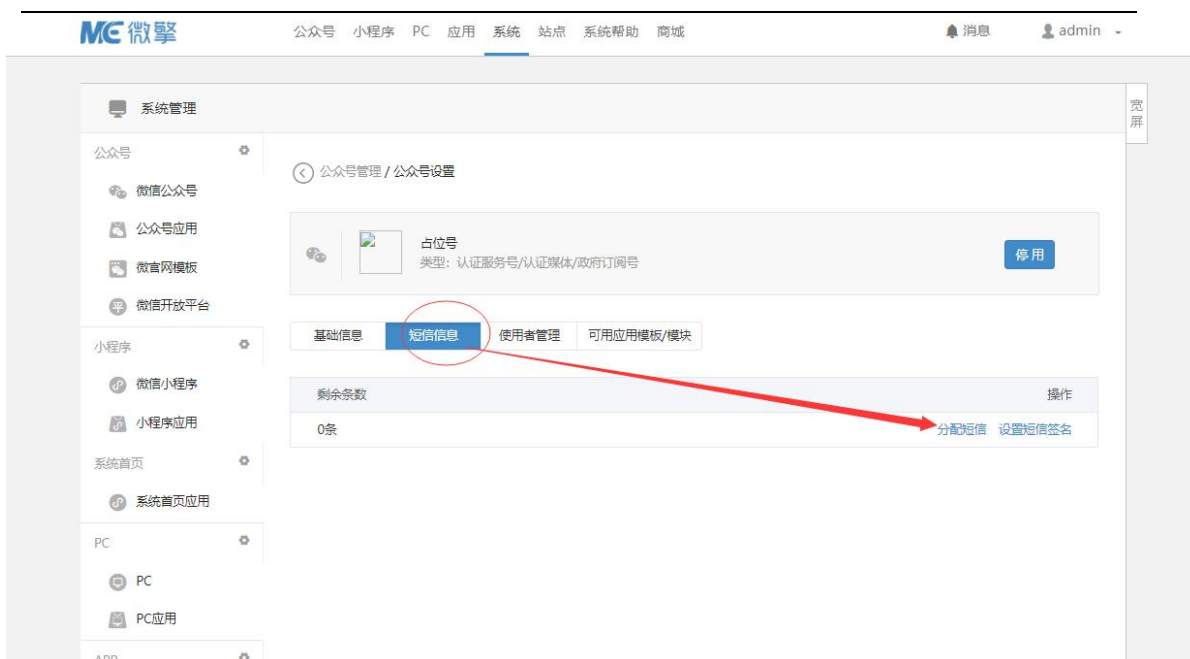
- 1, 访问 <http://www.smsbao.com/reg?r=1> 注册短信宝的短信帐号和密码
- 2, 登陆短信宝, 点击 VIP 通道模板报备, 将下面表格内的模版保存到通道里 (这块的话需要审核, 建议联系客服, 加快审核)

您的短信验证码为: `{code}` 您正在使用`{uniacid_arr['name']}`相关功能, 需要你进行身份确认, 请不要告诉他人

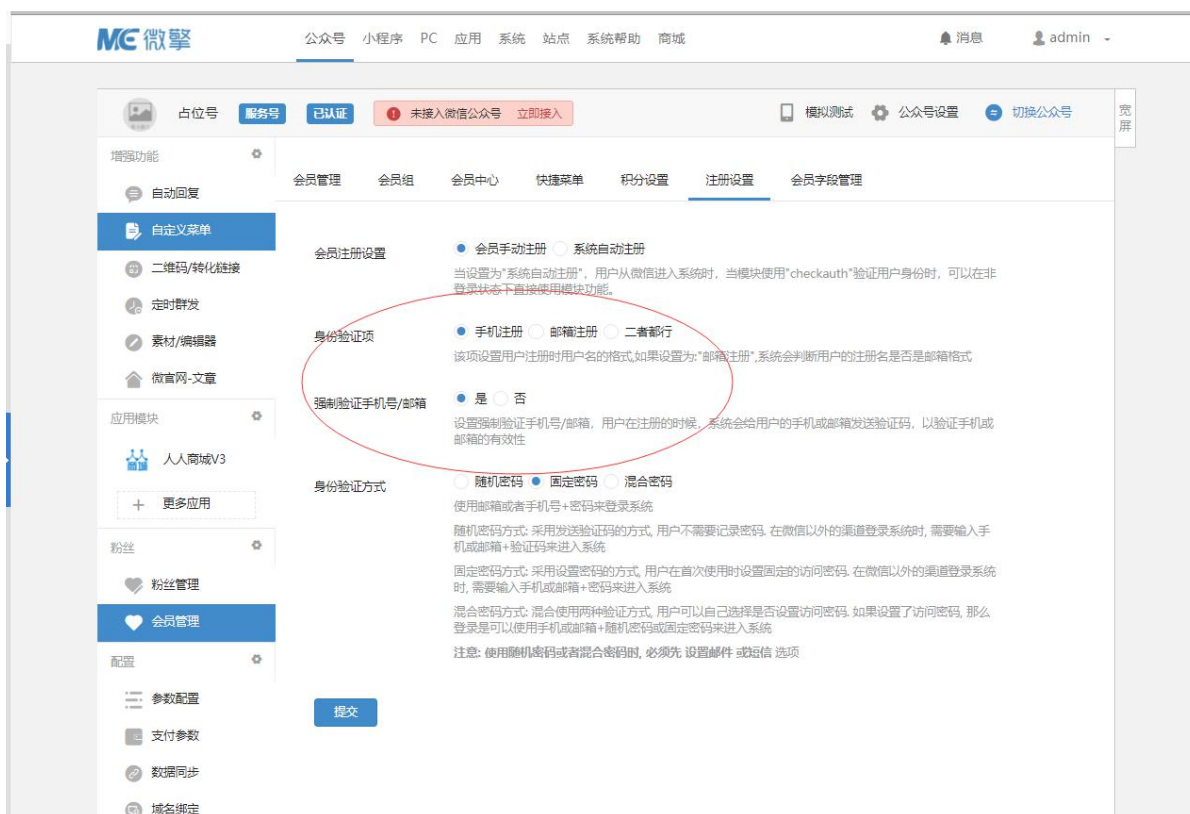
- 3, 登陆微擎后台, 站点-站点设置, 输入你的短信宝短信平台的账号密码, 然后保存



- 4, 给公众号分配短信额度和签名! 打开系统一微信公众号, 找到对应的微信公众号, 点击后面的‘‘管理设置’’, 再点击‘‘短信信息’’, 点击‘‘分配短信’’按钮进行设置 (如果条数没有出来的话, 刷新页面就会出来)



5, 然后进入某个公众号打开会员管理，设置注册验证完后保存！



6, 再就是进行功能验证，用电脑打开会员中心的链接，进行手机号验证！（如果验证码一直没有来，请耐心等待，因为在审核短信模版，审核通过后，验证码速度就快了）