	<h2 style="text-align: center;">INSTRUCTIVO EVALUACIÓN DOCENTE</h2>
---	---

### Objetivo:

Evaluar, en forma semestral y por carrera, distintos aspectos relacionados con la docencia impartida en las asignaturas de cada programa de estudio y contar con información permanente del desempeño docente que posibilite la mejora continua de dicha acción.

### 1. Procedimiento de operación del ingreso de datos a la encuesta:

1.1 Ingresar a la web institucional.

1.2 Ingresar al portal y registra su Rut y Password.

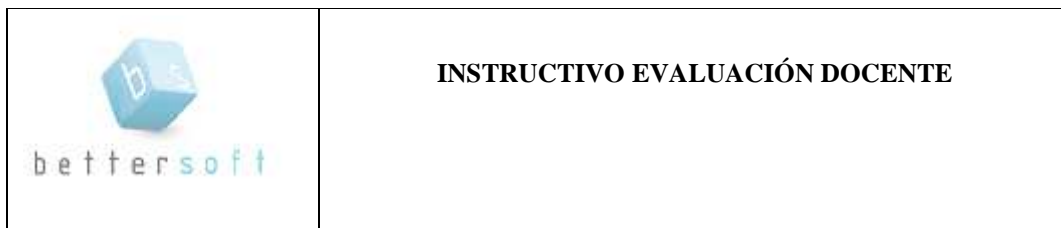


### Bienvenidos al Portal de Alumnos en Línea

A través de este portal, puede realizar múltiples operaciones relacionadas con tu Carrera.

- Para ingresar, primero que todo, debes LOGUEARTE ingresando tu CI y password. Siempre y cuando no tengas ningún estado que te lo impida (bloqueos, sin matrícula, etc.)
- Si es la primera vez, deberás ocupar como password tu CI sin dígito verificador y luego cambiarlo por el que más te guste.
- Si olvidaste tu password, haz clic en recuperar password y te reenviaremos tu password a la dirección de correo que definiste.
- La regularización de un bloqueo financiero, será reflejada en este sistema después de 48 horas.

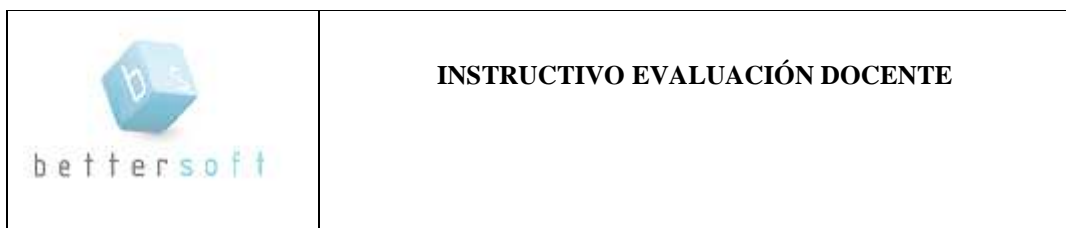




1.3 Al ingresar a la página principal del portal, ingresa a la pestaña “Encuestas”



1.4 Al seleccionar la opción “Evaluación Docente”, ésta desplegará los datos del alumno y el listado de asignaturas asociado al alumno.



**Portal de Alumnos en Línea**

Toma de Ramos Encuestas Material de Apoyo Consultas Mis Finanzas Perfil Ayuda Animada

No Deseo Realizar Encuesta Docente Confirmar Salir Ayuda

### Antecedentes del Alumno

CI: [Redacted] 5 Año: 2013  
 Nombre: [Redacted] Período: 1  
 Carrera: TÉCNICO EN ENFERMERIA Fecha Matriculado: 08/01/2013

### Asignaturas Inscritas

Cód.	Asignatura	Sección	Semestre
S21231	RELACIONES HUMANAS Y COMUNICACION	1	1
S21232	ATENCION PRIMARIA DE SALUD	1	1
S21233	CUIDADOS GINECO-OBSTETRICO	1	1
S21234	ENFERMERIA DE URGENCIAS	1	1

### Profesores de la Asignatura

RUN	Dv	Nombre	Tipo
8422411	1	ZEGERS REED JORGE ALEJANDRO	PROFESOR

1.5 Al hacer clic sobre el código de la asignatura, se visualizará el nombre del profesor asociado.

### Asignaturas Inscritas

Cód.	Asignatura	Sección	Semestre
<u>S21231</u>	RELACIONES HUMANAS Y COMUNICACION	1	1
S21232	ATENCION PRIMARIA DE SALUD	1	1
S21233	CUIDADOS GINECO-OBSTETRICO	1	1
S21234	ENFERMERIA DE URGENCIAS	1	1

### Profesores de la Asignatura

RUN	Dv	Nombre	Tipo
8422411	1	ZEGERS REED JORGE ALEJANDRO	PROFESOR

1.6 Posiciónese el cursor sobre el Rut del profesor y presione con el mouse, se visualizará la pantalla para evaluar al docente.



# INSTRUCTIVO EVALUACIÓN DOCENTE

## Profesores de la Asignatura

RUN	Dv	Nombre	Tipo
8422411	1	ZEGERS REED JORGE ALEJANDRO	PROFESOR

1.7 Al lado derecho de la página, se encuentran los conceptos para las respuestas.

### Portal de Alumnos en Línea

Toma de Ramos
Encuestas
Material de Apoyo
Consultas
Mis Finanzas
Perfil
Ayuda Animada

**Información General:**

Asignatura: RELACIONES HUMANAS Y COMUNICACION

Sección: 1

Profesor: ZEGERS JORGE ALEJANDRO

#### CUESTIONARIO DE OPINION DEL ALUMNADO SOBRE LA DOCENCIA

El presente cuestionario pretende conocer la opinión de los alumnos de esta asignatura acerca de la calidad del proceso de la enseñanza por parte del docente.

Es anónimo, por favor responde con objetividad, sinceridad y responsabilidad. Los resultados servirán para mejorar la calidad docente.

POR FAVOR NO CONTESTES SI NO ASISTES HABITUALMENTE A CLASE O NO DISPONES DE SUFICIENTE INFORMACION PARA OPINAR.

INSTRUCCIONES: Usando el cuadro de respuestas al lado de cada pregunta selecciona la opción que corresponde a la respuesta que más te identifica.

#### ADMINISTRACIÓN DE LA DOCENCIA

1) ¿Informa al inicio del semestre el programa de la asignatura (objetivos, contenidos, metodología forma de evaluación, bibliografía mínima)?	==[ SELECCIONE UNA OPCION ]==
2) ¿Desarrolla todas las unidades del programa?	==[ SELECCIONE UNA OPCION ]==
3) ¿Es puntual en el cumplimiento de horarios?	==[ SELECCIONE UNA OPCION ]==
4) ¿Cumple con todas las horas de clase?	==[ SELECCIONE UNA OPCION ]==

1.8 Al hacer click en la selección de opción se despliega la alternativa de respuesta.

### Portal de Alumnos en Línea

Toma de Ramos
Encuestas
Material de Apoyo
Consultas
Mis Finanzas
Perfil
Ayuda Animada

**Información General:**

Asignatura: RELACIONES HUMANAS Y COMUNICACION

Sección: 1

Profesor: ZEGERS JORGE ALEJANDRO

#### CUESTIONARIO DE OPINION DEL ALUMNADO SOBRE LA DOCENCIA

El presente cuestionario pretende conocer la opinión de los alumnos de esta asignatura acerca de la calidad del proceso de la enseñanza por parte del docente.

Es anónimo, por favor responde con objetividad, sinceridad y responsabilidad. Los resultados servirán para mejorar la calidad docente.

POR FAVOR NO CONTESTES SI NO ASISTES HABITUALMENTE A CLASE O NO DISPONES DE SUFICIENTE INFORMACION PARA OPINAR.


INSTRUCCIONES: Usando el cuadro de respuestas al lado de cada pregunta selecciona la opción que corresponde a la respuesta que más te identifica.

#### ADMINISTRACIÓN DE LA DOCENCIA

1) ¿Informa al inicio del semestre el programa de la asignatura (objetivos, contenidos, metodología forma de evaluación, bibliografía mínima)?	==[ SELECCIONE UNA OPCION ]== SIN RESPUESTA NUNCA A VECES FRECUENTEMENTE CASI SIEMPRE SIEMPRE
2) ¿Desarrolla todas las unidades del programa?	
3) ¿Es puntual en el cumplimiento de horarios?	
4) ¿Cumple con todas las horas de clase?	

#### COMPETENCIA PEDAGÓGICA Y DISCIPLINARIA



	<h2>INSTRUCTIVO EVALUACIÓN DOCENTE</h2>
---	---

1.9 En la parte inferior de la página de encuesta, se encuentra la opción de ingresar comentarios. Una vez que tenga digitado el comentario respecto del profesor presione el botón “**Enviar**” para grabar la encuesta de esa asignatura.

**Información General:**

<b>Asignatura:</b> RELACIONES HUMANAS Y COMUNICACION	<b>Sección:</b> 1	<b>Profesor:</b> ZEGERS JORGE ALEJANDRO
--	-------------------	---

32) ¿Muestra carisma (es atrayente, cautiva, entusiasmo, etc.) a los alumnos en el desarrollo de sus clases?	==[ SELECCIONE UNA OPCION ]==	▼
33) ¿Muestra una actitud segura en el desarrollo de sus clases?	==[ SELECCIONE UNA OPCION ]==	▼


**ACTIVIDADES PRÁCTICAS**

34) ¿Los contenidos de las actividades prácticas se complementan con los contenidos de las clases teóricas?	==[ SELECCIONE UNA OPCION ]==	▼
35) ¿El tiempo asignado a las actividades prácticas es suficiente?	==[ SELECCIONE UNA OPCION ]==	▼
36) ¿Hace uso del equipamiento disponible para actividades prácticas?	==[ SELECCIONE UNA OPCION ]==	▼
37) ¿Las actividades prácticas facilitan el entendimiento y aprendizaje de los contenidos de la asignatura?	==[ SELECCIONE UNA OPCION ]==	▼

**Escriba una observación en general o en relación a una respuesta en particular:**



Haz click en el botón **ENVIAR** para grabar todas tus respuestas para este docente.

1.10 Luego de presionar el botón “**Enviar**”, el sistema volverá a mostrar las asignaturas asociadas al alumno, marcando en color la asignatura recién evaluada. En ese momento puede continuar con otra encuesta para evaluar al siguiente docente.

**Gracias por su colaboración.**