



Master 3IR TP AW #1

Développement d'un CV dans une page Web HTML

La page web affichera votre CV détaillé avec :

- la civilité
- le titre du poste souhaité (exemple : Développeur Web)
- le cursus
- les expériences professionnelles

1. Plate-forme de développement :


- Éditeur de texte ([notepad++](#), [Visual studio code](#), emacs, ...)
- Navigateur web ([Google Chrome](#), [Mozilla Firefox](#))

2. Workspace

- Créer un dossier "AIR_TP"
- Créer le fichier cv.html dans ce dossier

3. HTML

- Écrire la structure de base d'un document HTML (<html><body>...)
- Chaque catégorie du CV sera écrite via la balise H1
- Le détail de chaque catégorie sera écrite dans un tableau TABLE
 - pour avoir un tableau qui s'affiche sur toute la largeur de la page
<table width="100%" border="1">



CV

file:///C:/Profil/bz0CE00n/Documents/Paris13/TP1/cv.html

Nom Prénom	Célibataire
93 Villetaneuse	Permis B
06 06 06 06 06	
nom.prenom@mail.com	

Ingénieur d'études et développement



Formations

2016	Master 3IR à l'université Paris XIII
2014	Licence Telecom à l'université Paris XIII
2011	Bac S

Compétences

Développement	JAVA 7, HTML
Base de données	MySQL, PostgreSQL
Réseaux	IPV6, LAN, WIFI
Langues	Anglais : bilingue, Français : langue maternelle

Expériences

2016	Stage de fin d'études chez 
2014	Stage chez 
2011	Bac S

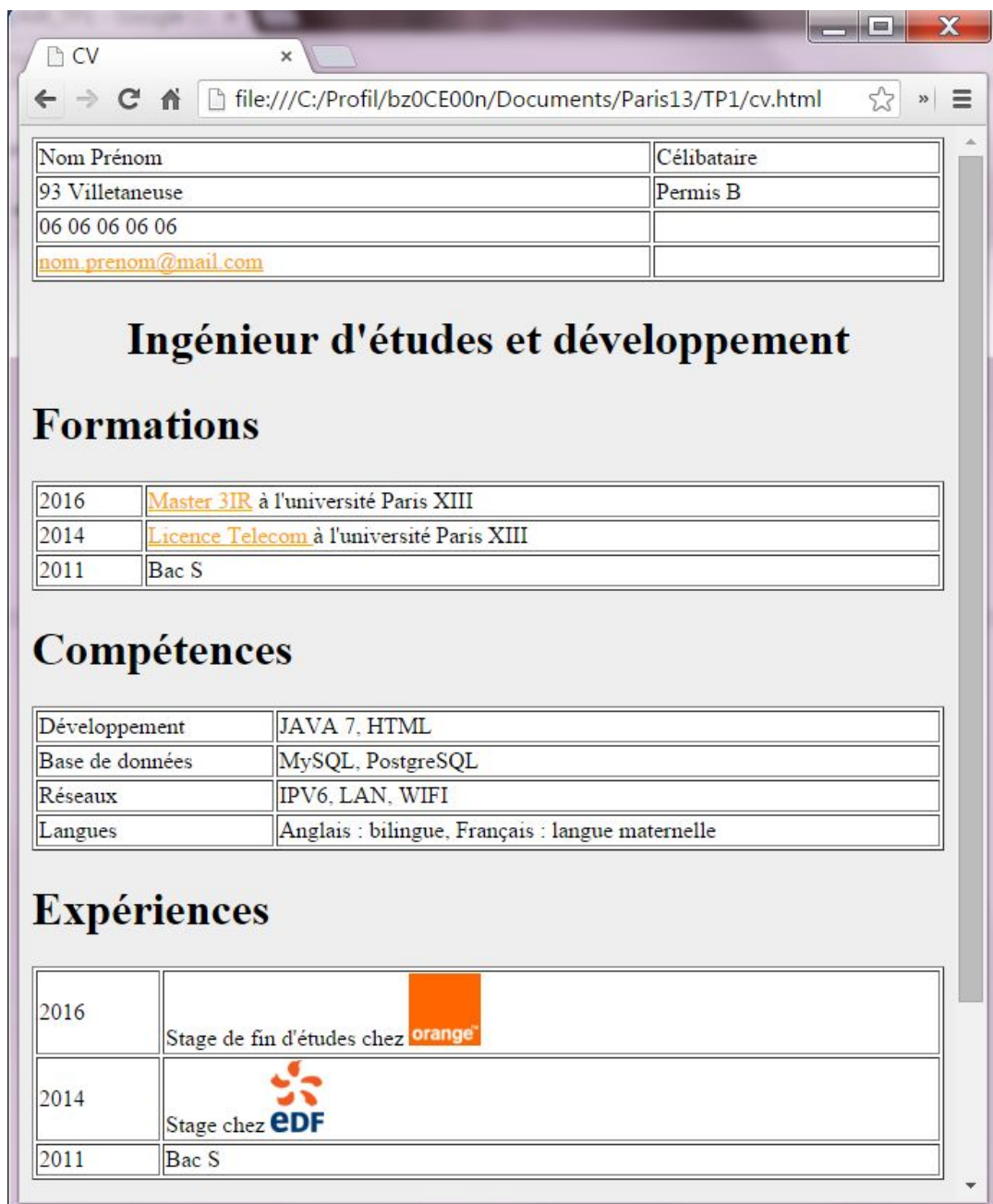
Centres d'intérêts

Sport	Running, Volley-ball
Culture	Cinéma, Musée
Voyages	Angleterre, Espagne

Exemple de cv

4. CSS

- a. Créer un fichier cv.css dans le dossier "AIR_TP"
- b. Entre les balises HEAD du document cv.html ajouter une référence au fichier CSS : `<link rel="stylesheet" href="cv.css" />`
- c. Écrivez vos règles CSS pour customiser le design de votre CV.
 - i. Exemple simple :
 1. `<body>` avec un background-color gris
 2. les tableaux `<table>` avec un background-color blanc
 3. les liens `<a>` avec une couleur de texte orange au survol de la souris (`:hover`)



exemple de CV avec la feuille de style cv.css