

# CONSTRUCCIÓN DE LA REPÚBLICA DE LOS FANTASMAS

Para la República de los Fantasmas es un honor que ustedes como ciudadanos participen en la construcción de este nuevo mundo al que todos podemos pertenecer.

## CONSTRUYELA TU MISMO


El primer ensayo arquitectónico de la República se levantará en el Ingenio la Cabaña como resultado de la participación de ustedes, los ciudadanos. Esta construcción ha sido inspirada en el trabajo colaborativo de las abejas dentro de las colmenas. La intervención es una escultura colaborativa que se construirá con canaletas de hierro y cera de abeja, ambas bases estructurales para construcción y producción de la energía en sus diferentes contextos. La canaleta, que surge como un elemento recuperado dentro del ingenio, es el conducto esencial para la producción y transformación de la caña; de la misma manera sucede con la cera de abeja alrededor del panal.

Para ser parte de la creación de esta República, necesita escoger una de las estructuras bases que están en el anexo 1 con el fin de construir este nuevo mundo y pensarse la disposición que usted considera necesaria en el espacio del Ingenio la cabaña. Su forma de pensar y crear será elemental para esta, nuestra República.

## INSTRUCCIONES PARA SU CONSTRUCCIÓN:

Para ser parte de la construcción y creación de la República, todo lo que necesita tener es:

1. Una hoja de papel.
2. Lápiz, lapiceros, colores, crayolas ( o cualquier elemento para rayar, según su preferencia)
3. Una cámara, celular o cualquier tipo de dispositivo móvil que pueda capturar la im



Teniendo los elementos a la mano; escoge un tubo de los que se encuentran en ANEXO 1 imprímalo, cállquelo o vuelva a dibujarlo para iniciar la construcción y creación de la República.

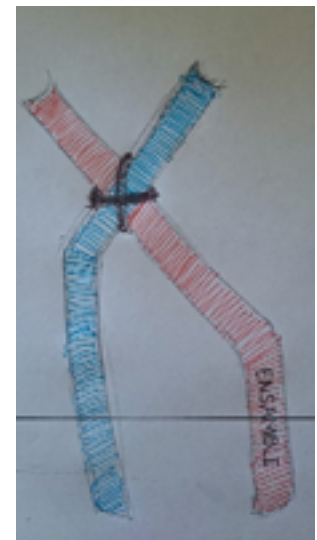


## EJEMPLOS:

Ahora, pinte y raye.  
Intervenga su estructura.



## Y...

Por último trace una línea de la forma en la que usted crea necesaria, esta línea representa el terreno y el ángulo que piensa utilizar para enterrar el tubo que escogió, y así poco a poco ir construyendo la República de acuerdo a la contribución suya y de los demás ciudadanos con sus estructuras.



## SUBE Y

Tome una foto de su dibujo y de click en el botón **"seleccionar archivo"** Después, modifique el punto dentro del mapa donde quiera que esté su estructura alrededor del ingenio la cabaña, por último de click en el botón finalizar.



Recuerda, el lugar donde posiciones tu dibujo será tomado en cuenta para la posterior construcción de la República.

## ES SU TURNO!



**ANEXO 1**