




İNTERNET TEKNOLOJİLERİ VE WEB PROGRAMLAMA

PHP ve MYSQL ile Kullanıcı Girişli Web Sitesi Projesi



BİLGİLER

İsim: Berkcan Tezcaner

Öğrenci No: 1600001429

Öğretim Görevlisi: Aydın Demiriz

Eğitim Kurumu: İstanbul Kültür
Üniversitesi

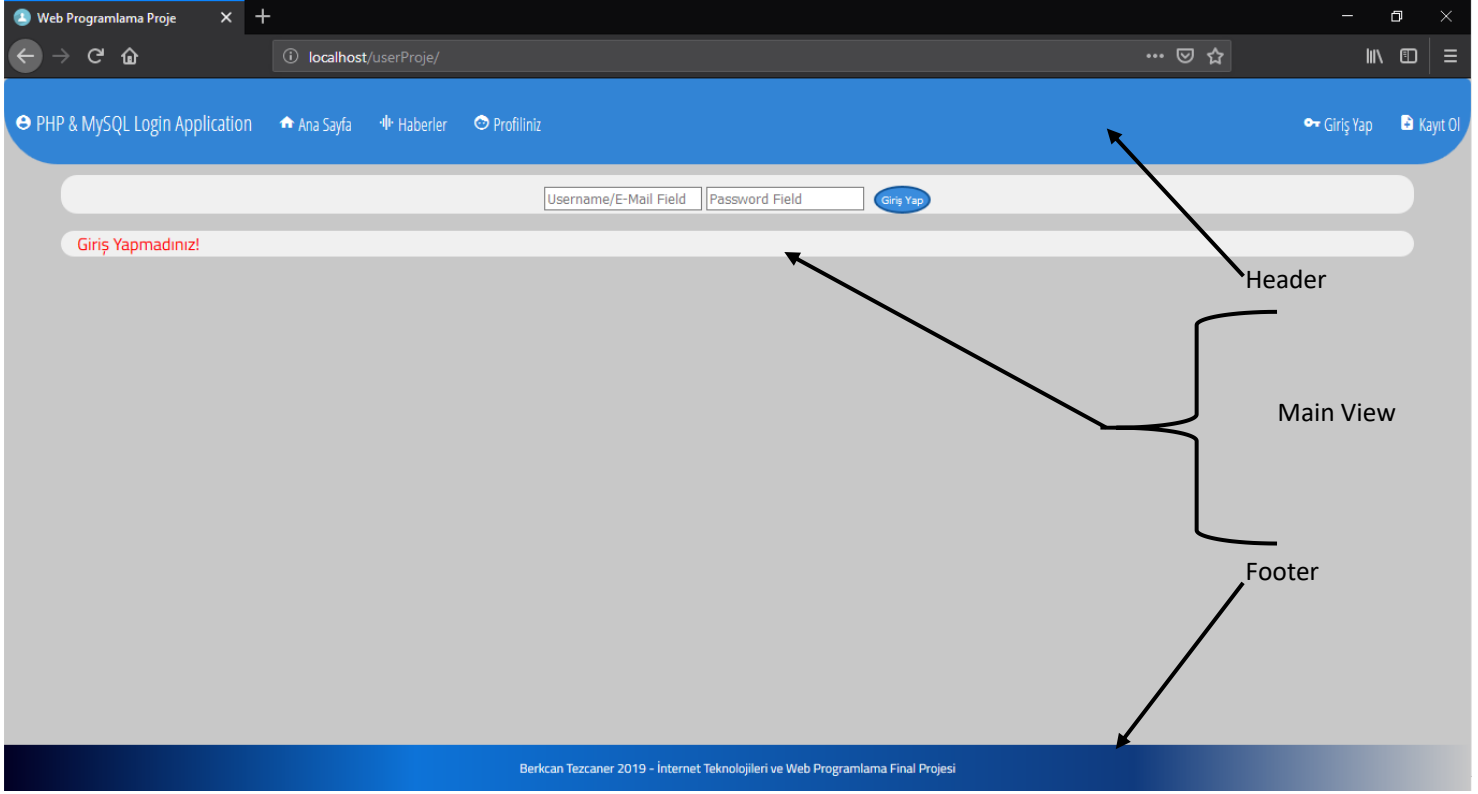
Fakülte: Fen-Edebiyat Fakültesi

Bölüm: Matematik-Bilgisayar
Bilimleri

Uygulamanın Genel Görünümü ve İlk İzlenimler

Öncelikle Uygulamamızın tasarımını kullanıcı girişi yapmadan tanıyalım

Ana Sayfa



Uygulamamın genel yapısı 3 temel öğeden oluşuyor:

- Header: Kullanıcının sitede navigasyonunu sağlayan kullanışlı bar
 - Sol Tarafında; Uygulama Logosu, Ana Sayfa, Haberler, Profil tuşlarını
 - Sağ Tarafında; Giriş Yap, Kayıt Ol tuşlarını barındırıyor
 - Main View'den hemen önce giriş diyalogu
- Main View: Kullanıcılara göstereceğimiz içeriklerin bulunduğu bölge
- Footer: Kısa Bilgi

Şimdi bu alt menülerin içeriklerine bakalım

Haberler

Web Programlama Proje

localhost/userProje/news.php

PHP & MySQL Login Application Ana Sayfa Haberler Profiliniz Giriş Yap Kayıt Ol

Username/E-Mail Field Password Field Giriş Yap

Bu Bölüme Giriş Yapmadan Erişemessiniz

Profiliniz

localhost/userProje/user_info.php

PHP & MySQL Login Application Ana Sayfa Haberler Profiliniz Giriş Yap Kayıt Ol

Username/E-Mail Field Password Field Giriş Yap

Bu Bölüme Giriş Yapmadan Erişemessiniz

Görüldüğü üzere giriş yapmamış kullanıcının erişim izni olmadığından içerikleri görüntüleyemiyor. Giriş Yap formu ise header'a bağlı olduğundan bütün sayfalarımızdan giriş yapabilme imkanı sağlıyor

Kayıt Ol

← Anasayfaya Geri Dön

Kayıt Ol

Kullanıcı Adı:
Username

E-Mail:
E-Mail

Doğum Tarihiniz:
mm / dd / yyyy

Avatar (url):
Avatar URL

Şifreniz:
Password

Şifrenizi Yeniden Giriniz:
Repeat Password

Gözetim

İletişim bilgileri, Adres ve Detaylarınızı üyelğinizi tamamladıktan sonra profilinizden ekleyebilir ve değiştirebilirsiniz.

Kullanıcının daha çabuk kayıt olabilmesi için ekstra bilgileri üyelik tamamlandıktan sonra girebileceğini belirtiyoruz

Kayıt Ol tuşu ise modal şeklinde önplana bir kayıt formu çıkarmakta. Şimdi de baktığımız içeriğin kod kısmına bakalım

Bazı kodlar header.php

```
48
49 <body>
50 <header>
51   <div class="header">
52     <div class="headercont">
53       <div class="headercontL">
54         <a href="" id="logo"><i class="material-icons">account_circle</i> PHP & MySQL Login Application</a>
55         <a href="index.php"><i class="material-icons">home</i> Ana Sayfa</a>
56         <a href="news.php"><i class="material-icons">graphic_eq</i> Haberler</a>
57         <a href="user_info.php"><i class="material-icons">face</i> Profiliniz</a>
58         <?php if (isset($_SESSION['userId'])) {
59           echo '<a href="allUsers.php"><i class="material-icons">format_list_bulleted</i> Bütün Kullanıcılar</a>;'
60         }
61       </div>
62       <div class="headercontR">
63         <?php if (isset($_SESSION['userId'])) : ?>
64           <?=' <form action="inner/logout.in.php" method="post">
65             <button type="submit" name="logout_submit">Çıkış Yap</button>
66           </form>; ?>
67         <?php else : ?>
68           <a href="inner/login.in.php" onclick="signUp()"><i class="material-icons">vpn_key</i> Giriş Yap</a>
69           <a href="#SignUp" id="myBtn"><i class="material-icons">note_add</i> Kayıt Ol</a>
70         <?php endif; ?>
71       </div>
72     </div>
73   </div>
74   <!-- Modal -->
75   <div id="myModal" class="modal">
76     <!-- Modal içi -->
77     <div class="modal-content">
78       <span class="close">&times;</span>
79       <?php require "signup.php"; ?>
80     </div>
81   </div>
82
83   <?php if (isset($_SESSION['userId'])) {
84     echo ' ';
85   } else {
86     echo '
87     <div class="container formContainer">
88       <div class="header-login">
89         <form action="inner/login.in.php" method="post">
90           <input type="text" name="mailuid" placeholder="Username/E-Mail Field">
91           <input type="password" name="pwd" placeholder="Password Field">
92           <button type="submit" name="login-submit"> Giriş Yap</button>
93         </form>
94       </div>
95     </div>;
96   }
97   <?>
98   <script src="resources/js/modallogin.js"></script>
99 </header>
```

Üstbarın
sol kısmı

Sadece Giriş
Yapan
Kullanıcıya
Özel İçerikler

```
43 <link rel="stylesheet" href="resources/css/icon.css">
44 <link rel="stylesheet" href="resources/css/style.css">
45 <link rel="stylesheet" href="resources/css/modal.css">
```

Kullanılan stylesheetler. İkon paketi olarak Google'ın Material ikon paketini tercih ettim, yazı tipleri ise Google Fonts'tan geliyor.

Normal Sayfalarda ise kodlar şu şekilde;

index.php

```
index.php x
1  <?php require "header.php" ?>
2
3  <main>
4      <div class="container">
5          <section>
6              <?php
7                  if (isset($_SESSION['userId'])) {
8                      echo ' <p style="color:green;"> Giriş Yapıldı! Hosgeldiniz ' . $_SESSION['userId'] . ' </p>';
9                  } else {
10                     echo ' <p style="color:red;">Giriş Yapmadınız!</p>';
11                 }
12             ?>
13         </section>
14     </div>
15 </main>
16
17 <?php require "footer.php" ?>
```

Hemen hemen tüm sayfaların yapısı bu şekilde. Php aracılığıyla require ile sayfanın başına header.php ortasına koymak istediğimiz içeriğimiz ve en alta ise footer.php dosyamız

news.php

```
header.php news.php x
1  <?php require "header.php"; ?>
2  <style>
3      .news {
4          font-family: 'Titillium Web', sans-serif;
5      }
6  </style>
7
8  <div class="container news">
9      <?php if (isset($_SESSION['userId'])) : ?>
10
11          <br>
12          <br>
13          <br>
14
15          <iframe src="https://www.cnnturk.com/news/embed_v2/haberler/650x550?p=bilim-teknoloji" width="100%" height="360" frameborder="0"></iframe>
16
17          <br>
18          <br>
19          <br>
20
21      <?php else :
22          echo ' <p style="color:red;">Bu Bölüme Giriş Yapmadan Erişemessiniz</p>';
23      endif;
24  ?>
25
26 </div>
27 <?php require "footer.php"; ?>
```

profil.php

```
1 <?php require "header.php" ?>
2 |
3 <link rel="stylesheet" href="resources/css/user_info.css">
4 <div class="container">
5
6 <?php if (isset($_SESSION['userId'])) : ?>
7   <div class="center">
8
9     <div class="card green">
10       <div class="additional CardContainer">
11
12         
13         <div class="bottom-right editProfile"><a href="edit.php"><i class="material-icons">edit</i>Düzenle</a></div>
14         <br>
15         <div class="bottom-left editProfile"><a href="inner/deactivate.php"><i class="material-icons">snooze</i>Dondur</a></div>
16
17       </div>
18       <div class="general">
19         <h2><i class="material-icons">directions_walk</i> <?php echo $_SESSION['userId'] ?></h2>
20         <p><i class="material-icons">details</i><?php echo $_SESSION['detail'] ?></p>
21         <div><i class="material-icons">cake</i><?php echo $_SESSION['bdate'] ?></div>
22         <div><i class="material-icons">phone</i><?php echo $_SESSION['phone'] ?> </div>
23         <div><i class="material-icons">email</i><?php echo $_SESSION['email'] ?> </div>
24         <div><i class="material-icons">location_on</i><?php echo $_SESSION['adres'] ?> </div>
25         <span class="more">id: <?php echo $_SESSION['userId'] ?></span>
26       </div>
27     </div>
28
29   </div>
30 <?php else :
31   echo ' <p style="color:red;">Bu Bölüme Giriş Yapmadan Erişemeyebilirsiniz</p>';
32 endif;
33 ?>
34
35 </div>
36
37 <?php require "footer.php" ?>
```

signup.php

```
1 <link rel="stylesheet" href="resources/css/style.css">
2 <link rel="stylesheet" href="resources/css/icon.css">
3 <main>
4   <div class="container">
5     <section class="signup">
6       <a href="index.php"><i class="material-icons">arrow_back</i> Anasayfaya Geri Dön</a>
7       <h1>Kayıt Ol</h1>
8       <form class="signupForm" action="inner/signup.in.php" method="post">
9         Kullanıcı Adı: <input type="text" name="uid" placeholder="Username">
10        E-Mail: <input type="text" name="mail" placeholder="E-Mail">
11        Doğum Tarihiniz: <input type="date" name="bdate">
12        Avatar (url): <input type="text" name="avatar" placeholder="Avatar URL">
13        Şifreniz: <input type="password" name="pwd" placeholder="Password">
14        Şifrenizi Yeniden Giriniz: <input type="password" name="pwd-repeat" placeholder="Repeat Password">
15        <button type="submit" name="signup-submit">Gönder</button> <br>
16      </form>
17      <p style="color:gray;">İletişim bilgileri, Adres ve Detaylarınızı üyeliğinizi tamamladıktan sonra profilinizden ekleyebilir ve değiştirebilirsiniz.</p>
18      <br>
19    </section>
20  </div>
21 </main>
```

footer.php

```
1
2 <footer>
3   <div class="footer">
4     <p>Berkcan Tezcaner 2019 - İnternet Teknolojileri ve Web Programlama Final Projesi</p>
5   </div>
6
7 </body>
8 <link rel="stylesheet" href="resources/css/footer.css">
9 </html>
```

header.php'de açmış olduğumuz body ve html etiketlerini kapatmayı unutmuyoruz

Üyelik ve Kullanıcı Girişi

Kullanıcı üyeliği ve giriş sistemine geçmeden önce veritabanımız tanıyalım

Veritabanı

idUsers	uidUsers	emailUsers	pwdUsers	bdateUsers	avatarUsers	activeUsers	phoneUsers	adresUsers	detailUsers
1	admin	berkcantezcaner@gmail.com	root	1998-02-11	https://cdn.onlinewebfonts.com/svg/img_325791.png	1	905374103498	Gungoren	Developer
2	test	test@dumny.com	test	2001-01-01	https://s3.amazonaws.com/kinlane-productions/bw-ic...	1	111111111111	testadres	tester
6	keditekir	tekir@kedi.com	tekir	2014-02-04	https://www.petmd.com/sites/default/files/petmd-ca...	1	NULL	NULL	NULL
7	kopekduman	duman@kopek.com	duman	2019-03-04	https://thehappyppuppsite.com/wp-content/uploads/2...	1	NULL	NULL	NULL

Users tablom

- idUsers: kullanıcıları idleri. Her yeni kullanıcı için bir önce yaratılan kullanıcının id'si+1 şeklinde oluşur
- uidUsers: kullanıcının unique kullanıcı ismi. Başkasıyla paylaşamaz
- emailUsers: eposta
- pwdUsers: kullanıcının şifresi
- bdateUsers: kullanıcının doğum günü. Date formatında saklanmakta
- avatarUsers: kullanıcının istediği profil resminin url'i
- activeUsers: kullanıcının aktiflik durumu. Kullanıcı hesabını dondurmaya karar verirse kullanılacak
- phoneUsers: kullanıcının telefon numarası
- adresUsers: kullanıcının adresi
- detailUsers: kullanıcının kendisi hakkında girmek istediği bilgiler

Şimdi yeni bir kullanıcı oluşturalım;

Üyelik Almak

[← Anasayfa Geri Dön](#)

Kayıt Ol

Kullanıcı Adı:

E-Mail:

Doğum Tarihiniz:

Avatar (url):

Şifreniz:

Şifrenizi Yeniden Giriniz:

Gönder

İletişim bilgileri, Adres ve Detaylarınızı üyeliğinizi tamamladıktan sonra profilinizden ekleyebilir ve değiştirebilirsiniz.

localhost/userProje/signup.php?signup=success

Adres çubuğunda başarılı mesajını gördükten sonra anasayfaya geri dönebiliriz. Fakat öncelikle yanlış durumlara bakalım

localhost/userProje/signup.php?error=emptyfields&uid=&mail=

Boş bırakılmış zorunlu alanlar var

localhost/userProje/signup.php?error=usertaken&mail=

Kullanıcı ismi daha önce alınmış

localhost/userProje/signup.php?error=invaliduid&mail=cafer@cafer

Eposta yanlış formatta

localhost/userProje/signup.php?error=passwordcheck&uid=&mail=

İlk girilen şifreyle ikinci şifre tutmuyor

Bu fonksiyonlarımızın hepsi signup.in.php dosyasında tutuluyor:

signup.in.php

```
2 if (isset($_POST['signup-submit'])) { //kullanici formu tamamlayip mi gelmis
3     require "dbh.inc.php";
4
5     #formdan gelen post degerlerini sorgular icinde daha rahat kullanmak icin degiskenlere atadik
6     $username = $_POST['uid'];
7     $email = $_POST['mail'];
8     $password = $_POST['pwd'];
9     $passwordRepeat = $_POST['pwd-repeat'];
10
11     $bdate = $_POST['bdate'];
12     $avatar = $_POST['avatar'];
13
14     #avatar urlsi girilmemisse default avatar resmi atama
15     if (empty($avatar)) {
16         $avatar = "https://cdn.pixabay.com/photo/2015/10/05/22/37/blank-profile-picture-973460_960_720.png";
17     }
18
19     # zorunlu alanlardan biri bos birakildiyse
20     if (empty($username) || empty($email) || empty($password) || empty($passwordRepeat)) {
21         header("Location: ../signup.php?error=emptyfields&uid=" . $username . "&mail=" . $email);
22         exit();
23     }
24
25     # email formati dogru mu && regexle istenmeyen karakterlerin alınmasını engelliyoruz
26     else if (!filter_var($email, FILTER_VALIDATE_EMAIL) && !preg_match("/^[a-zA-Z0-9]*$/", $username)) {
27         header("Location: ../signup.php?error=invalidmailuid&uid=");
28         exit();
29     }
30     #herhangi bir alan yanlis girildiginde kullanıcının dogru girdigi alanları tekrar girmeye ugrasmaması için forma geri döndürüyoruz
31     else if (!filter_var($email, FILTER_VALIDATE_EMAIL)) {
32         # eposta adresi yanlis girilmissse
33         header("Location: ../signup.php?error=invaliduid&mail=" . $email);
34         exit();
35     }
36
37     # username formati dogru mu
38     elseif (!preg_match("/^[a-zA-Z0-9]*$/", $username)) {
39         header("Location: ../signup.php?error=invaliduid&mail=" . $email);
40         exit();
41     }
42
43     #password iki kez dogru girildi mi
44     else if ($password !== $passwordRepeat) {
45         header("Location: ../signup.php?error=passwordcheck&uid=" . $username . "&mail=" . $email);
46         exit();
47     }
48
49     #kullanıcının seçtiği username daha önce üye olmuş birinin username'i ile çakışıyor mu?
```



```

47     else {
48         $sql = "SELECT uidUsers FROM users WHERE uidUsers=?";
49         $stmt = mysqli_stmt_init($conn);
50         if (!mysqli_stmt_prepare($stmt, $sql)) {
51             header("Location: ../signup.php?error=sqlerror1");
52             exit();
53         } else {
54             mysqli_stmt_bind_param($stmt, "s", $username);
55             mysqli_stmt_execute($stmt);
56             mysqli_stmt_store_result($stmt);
57             $resultCheck = mysqli_stmt_num_rows($stmt);
58             if ($resultCheck > 0) {
59                 header("Location: ../signup.php?error=usertaken&mail=" . $email);
60                 exit();
61             } else {
62                 $sql = "INSERT INTO users (uidUsers, emailUsers, pwdUsers, avatarUsers,bdateUsers) VALUES (?, ?, ?, ?, ?)";
63                 $stmt = mysqli_stmt_init($conn);
64                 if (!mysqli_stmt_prepare($stmt, $sql)) {
65                     header("Location: ../signup.php?error=sqlerror2");
66                     exit();
67                 } else {
68                     mysqli_stmt_bind_param($stmt, "sssss", $username, $email, $password, $avatar, $bdate);
69                     mysqli_stmt_execute($stmt);
70                     header("Location: ../signup.php?signup=success");
71                     exit();
72                 }
73             }
74         }
75     }
76     mysqli_stmt_close($stmt); #resource israfı olmaması için bağlantıyı sonlandırıyoruz
77     mysqli_close($conn);
78 } else {
79     header("Location: ../signup.php");
80     exit();
81 }

```

Şimdi giriş yapıp kullanıcının gözünden sitemize bakalım

Giriş

Kullanıcı isterse kullanıcı ismi ile,

isterse eposta adresiyle giriş yapabiliyor

localhost/userProje/index.php?error=success

kullanıcı adı ve parola doğru

localhost/userProje/index.php?error=wrongpwd&girdiginizUserName:cafer&yanlisGirilenSifreniz:124312

kullanıcı adı doğru, şifre yanlış

localhost/userProje/index.php?error=usernotfound

kullanıcı veritabanında bulunamadı

Bu fonksiyonlarımızın hepsi login.in.php'de tutuluyor

login.in.php

kullanıcının girdiği bilgileri kontrol edip giriş yapmasını sağlayan fonksiyon

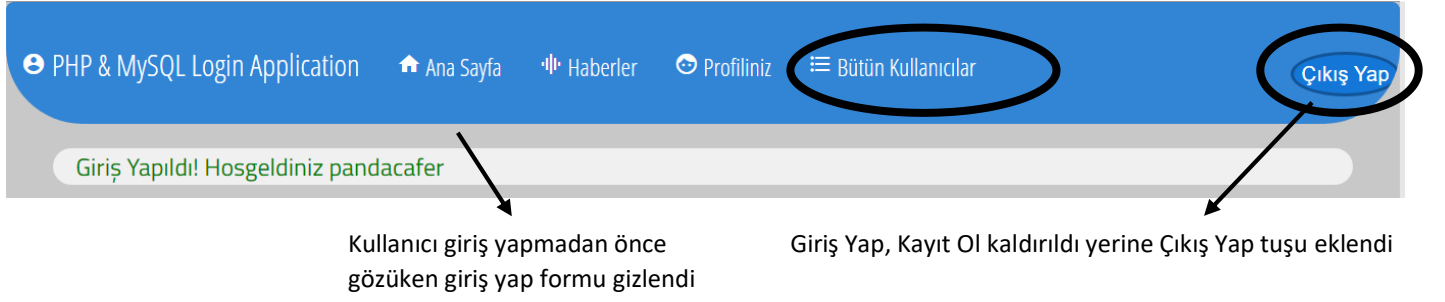
```
1 <?php
2 if(isset($_POST['login-submit'])){
3     require 'dbh.inc.php';
4
5     $mailuid = $_POST['mailuid'];
6     $password = $_POST['pwd'];
7
8     if(empty($mailuid)||empty($password)){
9         #kullanıcı alanları boş bırakmış mı
10        header("Location: ../index.php?error=emptyfields");
11        exit();
12    }
13    else{
14        #databaseimizde kullanıcının idsi veya emaili var mı
15        $sql = "SELECT * FROM users WHERE uidUsers=? OR emailUsers=?";
16        $stmt = mysqli_stmt_init($conn);
17        if(!mysqli_stmt_prepare($stmt, $sql)){
18            header("Location: ../index.php?error=sqlerror3");
19            exit();
20        }
21        else{
22            mysqli_stmt_bind_param($stmt,"ss",$mailuid,$mailuid);
23            mysqli_stmt_execute($stmt);
24            $result = mysqli_stmt_get_result($stmt);
25            if($row = mysqli_fetch_assoc($result)){
26
27                if($password!=$row['pwdUsers']){
28                    header("Location: ../index.php?error=wrongpwd&girdiginizUserName:".$row['pwdUsers'].'&yanlisGirilenSifreniz:'.$password);
29                    exit();
30                }
31            }
32        }
33    }
34 }
```

```
31 else if($password==$row['pwdUsers']){
32
33     ##GIRIS BASARILI
34     #databasedeki bilgileri sessiona kaydediyoruz
35     session_start();
36     $_SESSION['userId']=$row['idUsers'];
37     $_SESSION['userId']=$row['uidUsers'];
38
39     $_SESSION['email']=$row['emailUsers'];
40     $_SESSION['pwd']=$row['pwdUsers'];
41     $_SESSION['bdate']=$row['bdateUsers'];
42     $_SESSION['avatar']=$row['avatarUsers'];
43
44     $_SESSION['active']=$row['activeUsers'];
45
46     $_SESSION['phone']=$row['phoneUsers'];
47     $_SESSION['adres']=$row['adresUsers'];
48     $_SESSION['detail']=$row['detailUsers'];
49
50     header("Location: ../index.php?error=success");
51     exit();
52 }
53 else{
54     header("Location: ../index.php?error=somethinghappened");
55     exit();
56 }
57 }
58 else{
59     header("Location: ../index.php?error=usernotfound");
60     exit();
61 }
62 }
63 }
64
65 }else{
66     header("Location: ../index.php");
67     exit();
68 }
```

login.in.php veritabanından gelen bilgilerin SESSION'a atılmasından sorumlu

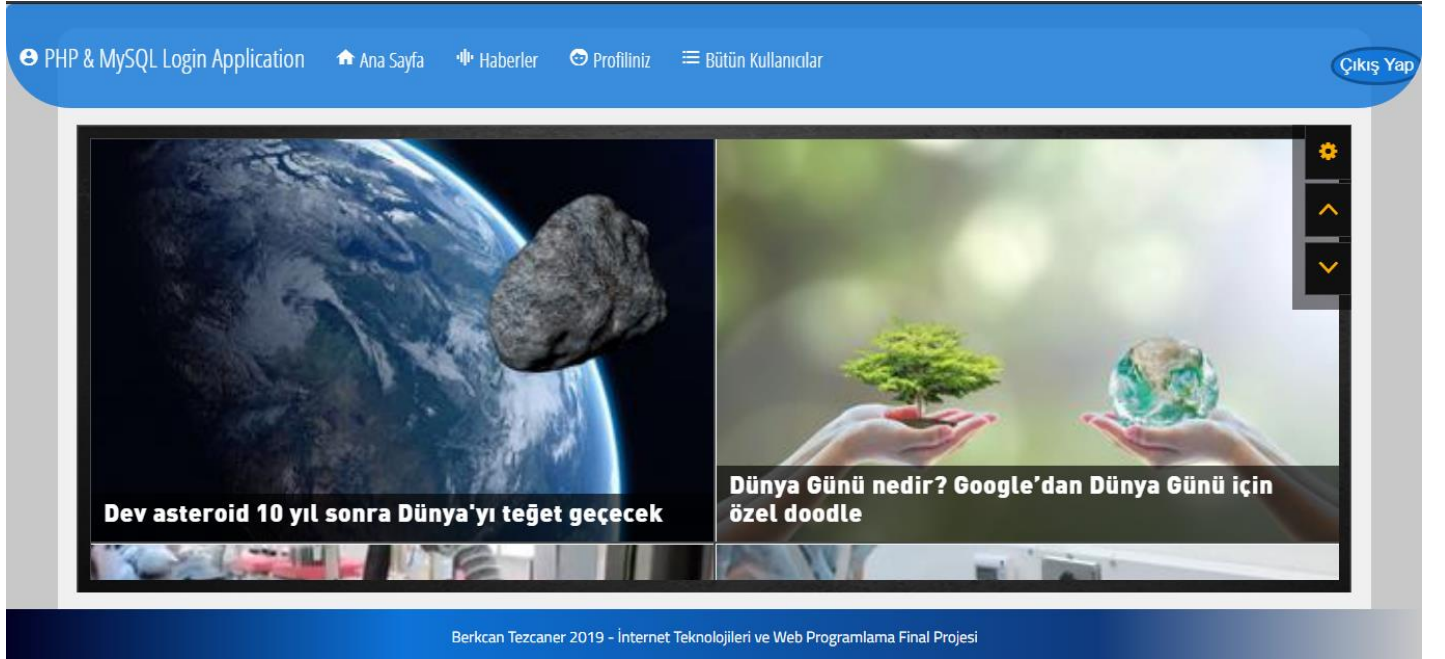
Kullanıcının Gözünden Site

Kullanıcıyı karşılama ekranı ve giriş yapılması sonrasında göze çarpan değişiklikler

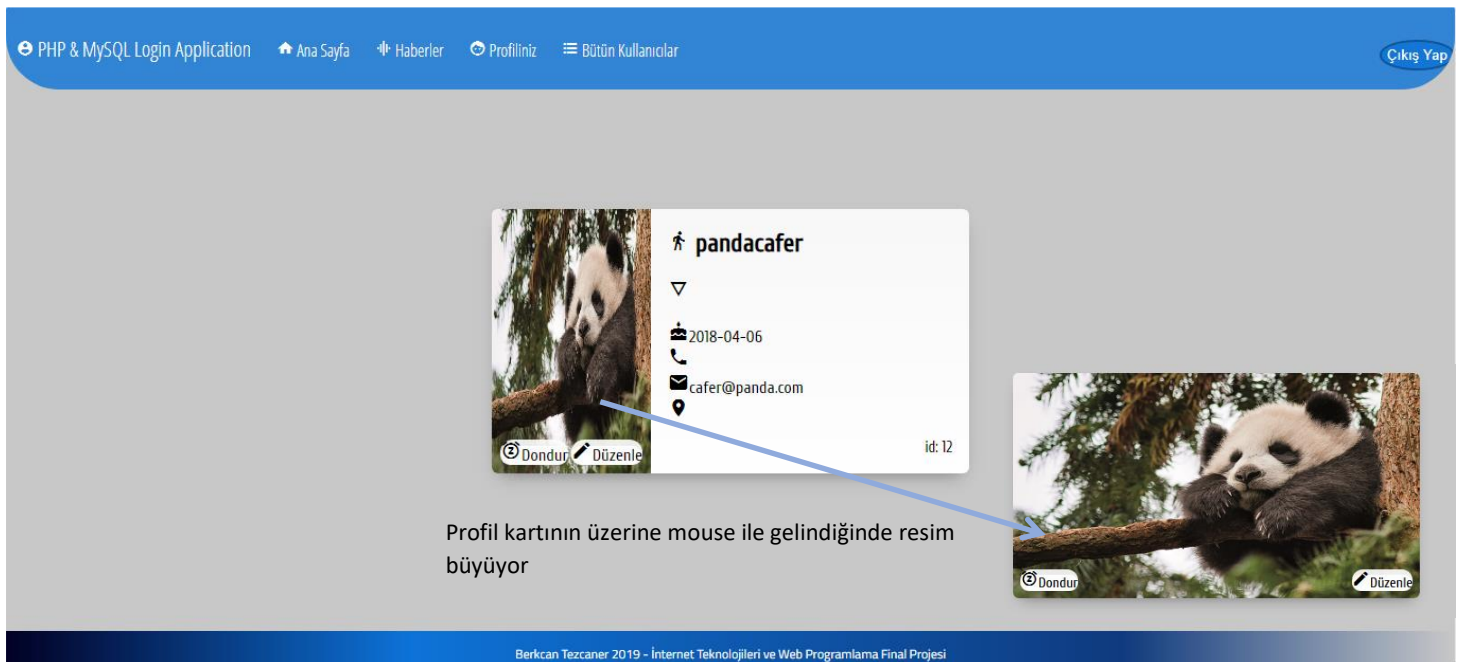


Şimdi ise daha önce erişim izni sağlayamadığımız bölgelere göz atalım

Haberler



Profiliniz



Şimdi sırasıyla "Düzenle" ve "Dondur" seçeneklerine bakalım

Profili Düzenle

Profili Düzenle

Yeni E-postanız:

cafer@pandalar.com

Yeni Telefon Numaranız:

151238127480

Yeni Doğum Tarihiniz:

04 . 09 . 2017

Yeni Adresiniz:

Bambu Köyü

Yeni Hakkınızda:

Kendi halinde bir panda

Yeni Avatar:

ite+baby+panda+005.jpg

Yeni Şifreniz:

Gönder

Profiliniz sayfasında yaptığımız değişiklikleri görelim



pandacafer



Kendi halinde bir panda



2017-09-04



151238127480



cafer@pandalar.com



Bambu Köyü



Dondur



Düzenle

id: 12

Görüldüğü üzere değişikliklerimiz veritabanına işlemiş.

edit.php

Kullanıcı dilediği bilgileri buradan güncelleyebiliyor. Fonksiyonlarını ise edit.in.php barındırıyor

```
index.php login.in.php edit.php x
1 <?php require 'header.php' ?>
2
3 <link rel="stylesheet" href="resources/css/style.css">
4 <link rel="stylesheet" href="resources/css/icon.css">
5
6 <main>
7 <div class="container">
8 <h1>Profili Düzenle</h1>
9 <form class="signupForm" action="inner/edit.in.php" method="post">
10     Yeni E-postanız: <input type="text" name="newmail" placeholder="<?php echo $_SESSION['email']; ?>">
11     Yeni Telefon Numaranız: <input type="text" name="newphone" placeholder="<?php echo $_SESSION['phone']; ?>">
12     Yeni Doğum Tarihiniz: <input type="date" name="newbdate" placeholder="<?php echo $_SESSION['bdate']; ?>">
13     Yeni Adresiniz: <input type="text" name="newadres" placeholder="<?php echo $_SESSION['adres']; ?>">
14     Yeni Hakkınızda: <input type="text" name="newdetail" placeholder="<?php echo $_SESSION['detail']; ?>">
15     <br>
16     Yeni Avatar: <input type="text" name="newavatar" placeholder="Avatar URL">
17     Yeni Şifreniz: <input type="password" name="newpwd" placeholder="Password">
18     <br>
19     <button type="submit" >Gönder</button> <br>
20 </form>
21
22 </div>
23
24 </main>
25 <br><br><br><br><br>
26
27 <?php require 'footer.php' ?>
```

edit.in.php

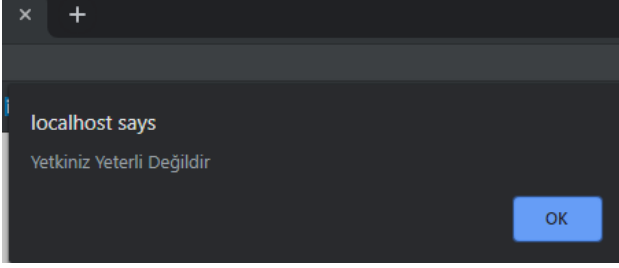
```
index.php login.in.php edit.in.php x
1 <?php
2 require 'dbh.inc.php';
3 session_start();
4
5 if (!$conn) {
6     die("Bağlantı sağlanamadı" . mysqli_connect_error());
7 }
8
9 #formdan gelen post degerlerini sorgular icinde daha rahat kullanmak icin degiskenlere atadik
10 $newmail = $_POST['newmail'];
11 $newphone = $_POST['newphone'];
12 $newbdate = $_POST['newbdate'];
13 $newadres = $_POST['newadres'];
14 $newdetail = $_POST['newdetail'];
15 $newavatar = $_POST['newavatar'];
16 $newpassword = $_POST['newpwd'];
17
18 $uid = $_SESSION['userId'];
19
20
21 # zorunlu alanlardan biri bos birakildiyse
22 if (empty($newmail) || empty($newphone) || empty($newbdate) || empty($newpassword) || empty($newavatar) || empty($newadres) ) {
23     header("Location: ../edit.php?error=emptyfields");
24     exit();
25 }
26 # email formatı dogru mu
27 else if (!filter_var($newmail, FILTER_VALIDATE_EMAIL)) {
28     header("Location: ../edit.php?error=invalidmail&uid=$uid");
29     exit();
30 } else {
31     $sql = "SELECT emailUsers FROM users WHERE emailUsers=?";
32     $stmt = mysqli_stmt_init($conn);
33
34     $sql = "UPDATE users SET emailUsers='$newmail', phoneUsers='$newphone', bdateUsers='$newbdate', adresUsers='$newadres', detailUsers='$newdetail', avatarUsers='$newavatar', pwdUsers='$newpassword'
35     WHERE uidUsers='$uid'";
36     $stmt = mysqli_stmt_init($conn);
37     if (mysqli_query($conn, $sql)) {
38         header("Location: ../edit.php?error=succes");
39         exit();
40     } else {
41         echo "Error updating record: " . mysqli_error($conn);
42     }
43 }
44 mysqli_close($conn);
```

logout.php

Çıkış Yap tuşunun çalıştırdığı fonksiyon

```
1 <?php
2 session_start();
3 session_unset(); session_destroy(); #atanan degerleri boşa çıkardık ve yok ettik
4 header("Location: ../index.php"); #ana sayfaya yönlendirdik
```

Bütün Kullanıcılar



Javascript alert'i bize yetkimizin yeterli olmadığını belirtiyor.

Bu bölüme daha sonraki dökümanın daha sonraki bölümlerinde admin olarak bakacağız. Şimdi ise hesabı dondur seçeneğini inceleyelim

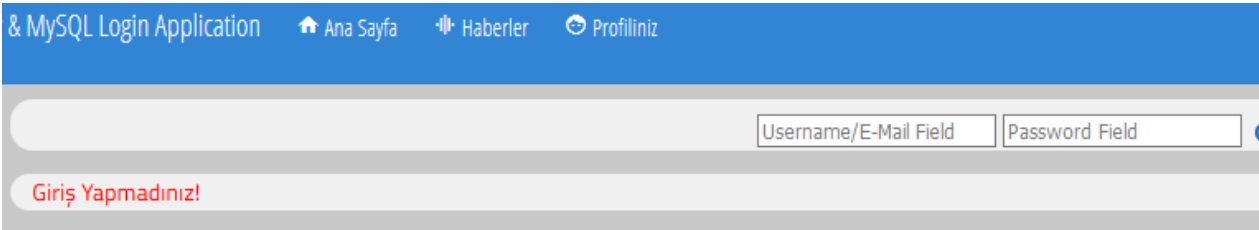
Hesabı Dondurma (Deaktif Etme)



Dondur tuşuna basalım

localhost/userProje/index.php?error=profiledeactivated

Adres çubuğunda profilimizin başarıyla dondurulduğu belirtiliyor



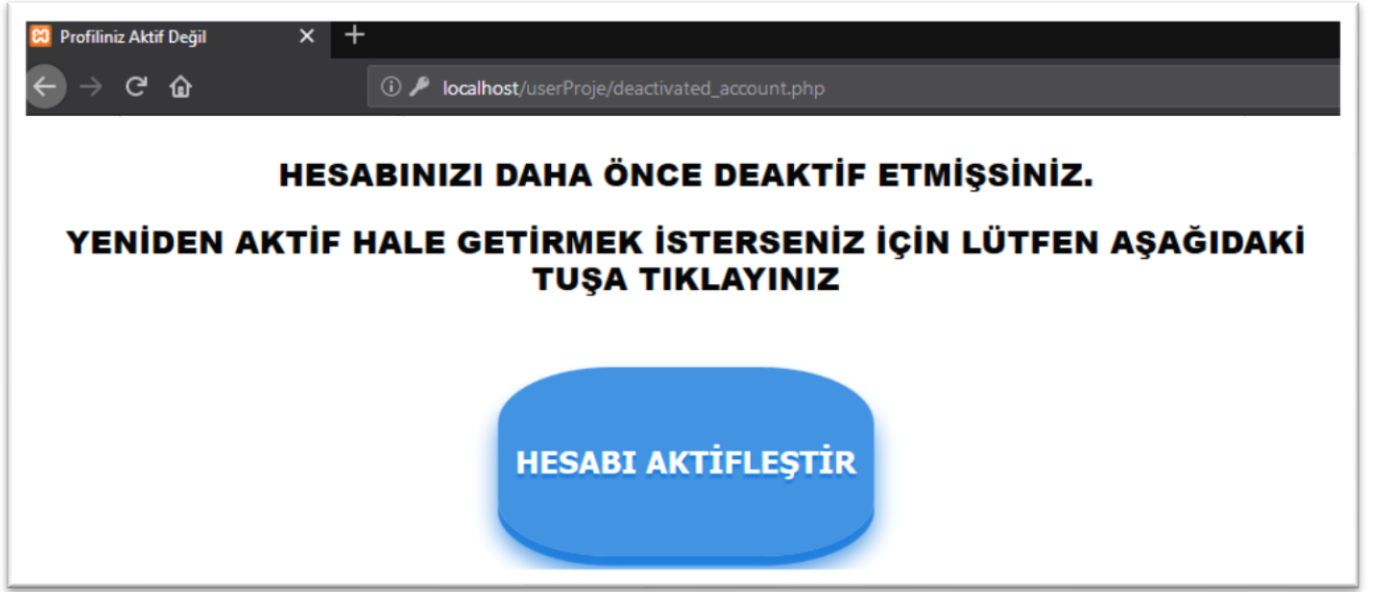
Kullanıcıya çıkış yaptırılıyor



deneyelim

Dondurulmuş hesabımızla yeniden giriş yapmayı

Kullanıcı web uygulamamızdan tamamen farklı bir arayüze sahip Profiliniz Aktif Değil sayfasına atıldı. Dilerse Aktifleştir tuşuna basıp profilini aktif edebilir



deactivated_account.php

```
deactivated_account.php
1  <style>
2      figure#tus,
3      h1 {
4          min-height: 300px;
5          margin: 0;
6          display: flex;
7          justify-content: center;
8          align-items: center;
9          flex-direction: column;
10     }
11     figure#tus button {
12         border-radius: 30px;
13         width: 300px;
14         height: 150px;
15         border: none;
16         color: white;
17         font-weight: 800;
18         font-size: 25px;
19         background: rgba(13, 115, 216, 0.8);
20         text-shadow: 0 3px 1px rgba(13, 115, 216, 0.8);
21         box-shadow: 0 8px 0 rgba(13, 115, 216, 0.8), 0 15px 20px rgba(13, 115, 216, 0.8);
22         outline: none;
23         cursor: pointer;
24         text-align: center;
25         margin-top: 30px;
26     }
27     figure#tus button span,
28     h1 {
29         position: relative;
30     }
31     p {
32         font-weight: 800;
33         font-size: 25px;
34         font-family: 'Open Sans Condensed', sans-serif
35     }
36     /*HESABINI DEAKTİF ETMİŞ KULLANICIYI BU SAYFAYA YÖNLENDİRİP GERİ AKTİF ETMEK İSTEYİP İSTEMEDİĞİNİ SORUYORUZ*/
37 </style>
38
39
40 <head>
41     <meta charset="UTF-8">
42     <meta name="viewport" content="width=device-width, initial-scale=1.0">
43     <title>Profiliniz Aktif Değil</title>
44 </head>
45
46
47 <center>
48     <figure id="tus">
49         <form>
50             <p>HESABINIZI DAHA ÖNCE DEAKTİF ETMİŞSİNİZ. <p> YENİDEN AKTİF HALE GETİRMEK İSTERSENİZ İÇİN LÜTFEN AŞAĞIDAKİ TUŞA TIKLAYINIZ</p></p>
51             <button type="submit" formaction="inner/activate.php"><span>HESABI AKTİFLEŞTİR</span></button>
52         </form>
53     </figure>
54 </center>
```

Dondurulmuş Hesap sayfasının CSS tasarımlarını ve HTML kodlarını barındırıyor

activate.php

HESABI AKTİFLEŞTİR tuşunun çalıştırdığı fonksiyon

```
activate.php x deactivate.php dbh.inc.php
1 <?php
2 require 'dbh.inc.php';
3 session_start();
4 $uid = $_SESSION['userId'];
5
6
7 $sql = "UPDATE users SET activeUsers='1' WHERE uidUsers = '$uid' "; #kullanıcının aktiflik sütununu 1 yaptık
8 $stmt = mysqli_stmt_init($conn);
9
10 if (mysqli_query($conn, $sql)) {
11     $_SESSION['active']=1;
12     header("Location: ../index.php?error=profileactivated");
13     exit();
14 } else {
15     echo "Error updating record: " . mysqli_error($conn);
16 }
17 exit();
18 |
```

deactivate.php

Profil sayfasında Dondur tuşunun çalıştırdığı fonksiyon

```
deactivate.php x dbh.inc.php
1 <?php
2 require 'dbh.inc.php';
3 session_start();
4 $uid = $_SESSION['userId'];
5
6
7 $sql = "UPDATE users SET activeUsers='0' WHERE uidUsers = '$uid' "; #kullanıcının aktiflik sütununu 0 yaptık
8 $stmt = mysqli_stmt_init($conn);
9 if (mysqli_query($conn, $sql)) {
10     $_SESSION['active'] = 0;
11     session_unset();
12     session_destroy();
13     header("Location: ../index.php?error=profiledeactivated");
14     exit();
15 } else {
16     echo "Error updating record: " . mysqli_error($conn);
17 }
18 exit();
19
```

 localhost/userProje/index.php?error=profileactivated

Aktifleştir butonuna basıldıktan sonra adres çubuğunda başarılı bir şekilde profilin aktifleştirildiği bilgisi

Şimdi admin profiliyle girip Admin Paneline bakalım

Admin Paneli

Bütün Kullanıcılar

Veritabanına kayıtlı bütün kullanıcıları listeleyen ve kaldırma imkanı sağlayan tablo

ID	Kullanıcı Adı	E-Posta	Doğum Tarihi	Telefon Numarası	Adres	Kaldır
1	admin	berkcantezcaner@gmail.com	1998-02-11	905374103498	Gungoren	
2	test	test@dummy.com	2001-01-01	111111111111	testadres	
6	keditekir	tekir@kedi.com	2014-02-04			
7	kopekduman	duman@kopek.com	2019-03-04			
12	pandacafer	cafer@pandalar.com	2017-09-04	151238127480	Bambu Koyu	
13	tavsanfikri	fikri@tavsan.com	2019-09-06			

Kaldır ikonuna basarak kullanıcı silmeyi deneyelim

ID	Kullanıcı Adı	E-Posta	Doğum Tarihi	Telefon Numarası	Adres	Kaldır
1	admin	berkcantezcaner@gmail.com	1998-02-11	905374103498	Gungoren	
2	test	test@dummy.com	2001-01-01	111111111111	testadres	
6	keditekir	tekir@kedi.com	2014-02-04			
7	kopekduman	duman@kopek.com	2019-03-04			
12	pandacafer	cafer@pandalar.com	2017-09-04	151238127480	Bambu Koyu	

Görüldüğü üzere 13 idsine sahip kullanıcıyı kaldır ikonuna basarak veritabanından sildik

Şimdi bu özellikleri sağlayan kodlara bakalım

allUsers.php

```
4 <style>
5 .allUsers {font-family: 'Titillium Web', sans-serif;}
6 table {border-collapse: collapse;
7 width: 100%;}
8 th,td {text-align: left;
9 padding: 8px;}
10 tr:nth-child(even) {background-color: gray;
11 color: white; }
12 th {background-color: rgba(13, 115, 216, 1);
13 color: white;}
14 a {text-decoration: none;
15 color: rgba(13, 115, 216, 1); }
16 </style>
17 <?php
18 if (isset($uid)) {
19     if ($uid == "admin") {
20         $sql = mysqli_query($conn, "SELECT * FROM users");
21         ?>
22         <div class="container allUsers">
23             <center>
24                 <h2>Kullanıcılar</h2>
25             </center>
26             <table>
27                 <tr>
28                     <th>ID</th>
29                     <th>Kullanıcı Adı</th>
30                     <th>E-Posta</th>
31                     <th>Doğum Tarihi</th>
32                     <th>Telefon Numarası</th>
33                     <th>Adres</th>
34                     <th>Kaldır</th>
35                 </tr>
36                 <?php while ($row = mysqli_fetch_array($sql)) {
37                     $idUser = $row['idUser']; $uidUsers = $row['uidUsers']; $email = $row['emailUsers'];
38                     $bdate = $row['bdateUsers']; $phone = $row['phoneUsers']; $address = $row['adresUsers']; ?>
39                     <tr>
40                         <td><?php echo "$idUser" ?></td>
41                         <td><?php echo "$uidUsers" ?></td>
42                         <td><?php echo "$email" ?></td>
43                         <td><?php echo "$bdate" ?></td>
44                         <td><?php echo "$phone" ?></td>
45                         <td><?php echo "$address" ?></td>
46                         <td><?php echo '<a href="inner/remove_user.php?idUsers=' . $row['idUser'] . '"><i class="material-icons">delete_forever</i></a>' ?></td>
47                     </tr>
48                 <?php } ?>
49             </table>
50             <br><br>
51             <?php
52         } else if ($uid != 'admin') {
53             echo '<script language="javascript">';
54             echo 'alert("Yetkiniz Yeterli Değildir");';
55             echo '</script>';
56         }
57     } ?>
58 </div>
59 <?php require "footer.php" ?>
```

remove_user.php

ob_start ve ob_flush sonucu sayfayı yenilemeden görmemizi sağlamakta

```
deactivate.php allUsers.php remove_user.php x dbh.inc.php
1 <?php
2 ob_start();
3 require "dbh.inc.php";
4 require "../allUsers.php";
5 $silinecekID = $_GET["idUser"];
6
7 $sql = mysqli_query($conn, "DELETE FROM users WHERE idUsers = '$silinecekID' ");
8
9 header("Location: ../allUsers.php");
10 ob_flush();
```

Database Handler

Veritabanı bağlantısını sağlayan fonksiyon

```
deactivate.php allUsers.php dbh.inc.php x
1 <?php
2 $servername = "localhost";
3 $dbUsername = "root";
4 $dbPassword = "";
5 $dbName = "userdatabase";
6
7 $conn = mysqli_connect($servername,$dbUsername,$dbPassword,$dbName);
8 if (!$conn){
9     die("Connection failed: ".mysqli_connect_error());
10 }
```

CSS Stil Kodları

style.css

ana css dosyamız

```
1 @import url('https://fonts.googleapis.com/css?family=Open+Sans:400,700');
2 @import url('https://fonts.googleapis.com/css?family=Titillium+Web:400,700');
3 .header{font-family: 'Open Sans Condensed', sans-serif;
4 font-size:140%;}
5 html::-webkit-scrollbar { width: 0 !important }
6 main{font-family: 'Titillium Web', sans-serif;}
7 body{
8     background-color: #202020;
9     margin : 0 ;
10 }
11 .header{
12     height: 80px;
13     width: 100%;
14 }
15 .headercont{
16     padding: 0;
17     top: 0;
18     overflow: hidden;
19     background-color: #131152;
20     position: fixed;
21     width: 100%;
22     height:80px;
23     transition-duration: 0.5s;
24     justify-content: center;
25     align-items: center;
26     border-radius: 5px 5px 50px 50px;
27 }
28 header form{margin-top: 10px;}
29 .headercont a {
30     color: #fff;
31     text-align: center;
32     font-size:16px;
33     padding: 10px;
34     text-decoration: none;
35 }
36 .headercont a:hover {
37     background-color: #131152;
38     border-radius:20px;
39 }
40 #logo{font-size: 20px;}
41 header .material-icons{
42     font-size:16px;
43 }
44 button {
45     background-color: #131152;
46     border: 2px solid #188480;
47     color: #fff;
48     padding: 5px 5px;
49     text-align: center;
50     text-decoration: none;
51     display: inline-block;
52     font-size:16px;
53     border-radius: 60%;
```

```
54     transition-duration: 0.5s;
55     cursor:pointer;
56 }
57 button:hover{
58     background-color: #f0f0f0;
59     color: #000;
60 }
61 .container {
62     width: 90%;
63     padding-right: 15px;
64     padding-left: 15px;
65     margin-right: auto;
66     margin-left: auto;
67     background-color: #202020;
68     border-radius: 15px;
69 }
70 .signupForm input{
71     display: block;
72     padding: 0.375rem 0.75rem;
73     margin-bottom: 5px;
74     color: #4f575f;
75     background-color: #fff;
76     background-clip: padding-box;
77     border: 1px solid #ced4da;
78     border-radius: 0.25rem;
79     transition: border-color 0.15s ease-in-out, box-shadow 0.15s ease-in-out;
80 }
81 .headercont{display:flex;}
82 .headercontL{
83     justify-content: center;
84     flex-direction: column;
85     align-items: center;
86     margin-right: auto;
87 }
88 .headercontR{
89     justify-content: center;
90     flex-direction: column;
91     align-items: center;
92     margin-left: auto;
93 }
94 .formContainer{
95     display: flex;
96     flex-direction: row;
97     margin-top: 10px;
98     height: 100px;
99     justify-content: center;
100     align-items: center;
101 }
102 .formContainer button{margin-left: 5px;}
103 .signup, .signup a{
104     margin-bottom: 100px;
105     text-decoration: none;
```

modal.css

signup modali için

```
1 .modal {
2   display: none; /* Başılmadığı sürece gizli bir içerik olarak kalacak */
3   position: fixed; /* scroll ile kaybolmaması için sabit pozisyona sahip */
4   z-index: 1; /* en üstte görünmesi için */
5   left: 0;
6   top: 0;
7   width: 100%;
8   height: 100%;
9   overflow: auto; /* Küçük ekranlarda taşma olabileceğinden scroll özelliği*/
10 }
11 .modal-content {
12   background-color: #fefefe;
13   margin: 15% auto;
14   padding: 20px;
15   border: 1px solid #888;
16   width: 80%;
17 }
18 .close { /* Kapat Tuşu */
19   color: #aaa;
20   float: right;
21   font-size: 36px;
22   font-weight: bold;
23 }
24 .close:hover, .close:focus {
25   color: black;
26   text-decoration: none;
27   cursor: pointer;
28 }
```

modallogin.js

```
1 var modal = document.getElementById('myModal');
2 var btn = document.getElementById("myBtn");
3 var span = document.getElementsByClassName("close")[0];
4 btn.onclick = function() {modal.style.display = "block";}
5 span.onclick = function() {modal.style.display = "none";}
6 window.onclick = function(event) {
7   if (event.target == modal) {modal.style.display = "none";}
8 }
```

icon.css

Google Material iconları projemizde kullanabilmemiz için

```
1 @font-face {
2   font-family: 'Material Icons';
3   font-style: normal;
4   font-weight: 400;
5   src: url(https://fonts.gstatic.com/s/materialicons/v47/flUhRq6tzZclQEJ-Vdg-IuiiaDsNc.woff2) format('woff2');
6 }
7 .material-icons {
8   font-family: 'Material Icons';
9   font-weight: normal;
10  font-style: normal;
11  font-size: 20px;
12  line-height: 1;
13  letter-spacing: normal;
14  text-transform: none;
15  white-space: nowrap;
16  word-wrap: normal;
17  direction: ltr;
18 }
```

footer.css

```
1 .footer {
2   position: fixed;
3   font-size: 12px;
4   left: 0;
5   bottom: 0;
6   width: 100%;
7   color: white;
8   text-align: center;
9   background: rgb(2,0,36);
10  background: linear-gradient(90deg,
11    rgba(2,0,36,1) 0%,
12    rgba(13,115,216,1) 28%,
13    rgba(15,58,126,1) 77%,
14    rgba(200,200,200,1) 100%);
15  font-family: 'Titillium Web', sans-serif;
16  margin-top: 300px;
17  display: inline-block;
18 }
```

user_info.css

Kullanıcının profil sayfasını ve profil kart tasarımını barındıran dosya

```
modal.css icon.css footer.css user_info.css x style.css
1 @import url('https://fonts.googleapis.com/css?family=Cuprum&');
2 body {font-family: 'Cuprum', sans-serif;}
3 .center {
4   position: absolute;
5   top: 50%;
6   left: 50%;
7   -webkit-transform: translate(-50%, -50%);
8 }
9 .card {
10  width: 450px;
11  height: 250px;
12  background-color: #fff;
13  background: linear-gradient(#f8f8f8, #fff);
14  box-shadow: 0 8px 16px -8px rgba(0,0,0,0.4);
15  border-radius: 6px;
16  overflow: hidden;
17  position: relative;
18  margin: 1.5rem;
19 }
20 .card h1 {text-align: center;}
21 .card .additional {
22   position: absolute;
23   width: 150px;
24   height: 100%;
25   transition: width 0.4s;
26   overflow: hidden;
27   z-index: 2;
28 }
29 .card:hover .additional {
30   width: 100%;
31   border-radius: 0 5px 5px 0;
32 }
33 .card .additional .user-card {
34   width: 150px;
35   height: 100%;
36   position: relative;
37   float: left;
38 }
39 .card .additional .user-card::after {
40   content: "";
41   display: block;
42   position: absolute;
43   top: 10%;
44   right: -2px;
45   height: 80%;
46   border-left: 2px solid rgba(0,0,0,0.025);
47 }
48 .card .additional .user-card .level .card .additional .user-card .points {
49   top: 15%;
50   color: #fff;
51   text-transform: uppercase;
52   font-size: 0.75em;
53   font-weight: bold;
54   background: rgba(0,0,0,0.15);
55   padding: 0.125rem 0.75rem;
56   border-radius: 100px;
57   white-space: nowrap;
58 }
59 .card .additional .user-card .points {top: 85%;}
60 .card .additional .user-card svg {top: 50%;}
61 .card .additional .more-info {
62   width: 300px;
```

```
63   float: left;
64   position: absolute;
65   left: 150px;
66   height: 100%;
67 }
68 .card .additional .more-info h1 {
69   color: #fff;
70   margin-bottom: 0;
71 }
72 .card .additional .coords {
73   margin: 0 1rem;
74   color: #fff;
75   font-size: 1rem;
76 }
77 .card .additional .coords span + span {float: right;}
78 .card .additional .stats {
79   font-size: 2rem;
80   display: flex;
81   position: absolute;
82   bottom: 1rem;
83   left: 1rem;
84   right: 1rem;
85   top: auto;
86   color: #fff;
87 }
88 .card .additional .stats > div {
89   flex: 1;
90   text-align: center;
91 }
92 .card .additional .stats div.title {
93   font-size: 0.75rem;
94   font-weight: bold;
95   text-transform: uppercase;
96 }
97 .card .additional .stats div.value {
98   font-size: 1.5rem;
99   font-weight: bold;
100  line-height: 1.5rem;
101 }
102 .card .general {
103   width: 300px;
104   height: 100%;
105   position: absolute;
106   top: 0;
107   right: 0;
108   z-index: 1;
109   box-sizing: border-box;
110   padding: 1rem;
111   padding-top: 0;
112 }
113 .card .general .more {
114   position: absolute;
115   bottom: 1rem;
116   right: 1rem;
117   font-size: 0.9em;
118 }
119 .avatarImg{height:250px;width: 100%;}
120 .editProfile, .editProfile>a{
121   text-decoration: none;
122   color: black;
123   background-color: rgba(255, 255, 255, 0.9);
124   border-radius: 20px;
125 }
126 .bottom-right {
127   position: absolute;
128   bottom: 8px;
129   right: 8px;
130 }
131 .bottom-left {
132   position: absolute;
133   bottom: 8px;
134   left: 8px;
135 }
136 .CardContainer {
137   position: relative;
138   text-align: center;
139 }
```

Veritabanı SQL Sorgusu

userdatabase.sql

```
1  -- phpMyAdmin SQL Dump
2  -- version 4.8.4
3  -- https://www.phpmyadmin.net/
4  --
5  -- Host: 127.0.0.1
6  -- Generation Time: May 09, 2019 at 08:22 AM
7  -- Server version: 10.1.37-MariaDB
8  -- PHP Version: 7.3.1
9
10 SET SQL_MODE = "NO_AUTO_VALUE_ON_ZERO";
11 SET AUTOCOMMIT = 0;
12 START TRANSACTION;
13 SET time_zone = "+00:00";
14
15 /*!40101 SET @OLD_CHARACTER_SET_CLIENT=@@CHARACTER_SET_CLIENT */;
16 /*!40101 SET @OLD_CHARACTER_SET_RESULTS=@@CHARACTER_SET_RESULTS */;
17 /*!40101 SET @OLD_COLLATION_CONNECTION=@@COLLATION_CONNECTION */;
18 /*!40101 SET NAMES utf8mb4 */;
19
20 --
21 -- Database: `userdatabase`
22 -----
23 -- Table structure for table `users`
24 CREATE TABLE `users` (
25   `idUsers` int(11) NOT NULL,
26   `uidUsers` tinytext NOT NULL,
27   `emailUsers` tinytext NOT NULL,
28   `pwdUsers` longtext NOT NULL,
29   `bdateUsers` date DEFAULT NULL,
30   `avatarUsers` longtext,
31   `activeUsers` tinyint(1) NOT NULL DEFAULT '1',
32   `phoneUsers` varchar(12) DEFAULT NULL,
33   `adresUsers` varchar(50) DEFAULT NULL,
34   `detailUsers` tinytext
35 ) ENGINE=InnoDB DEFAULT CHARSET=utf8;
36
37 -- Dumping data for table `users`
38 INSERT INTO `users` (`idUsers`, `uidUsers`, `emailUsers`, `pwdUsers`, `bdateUsers`, `avatarUsers`, `activeUsers`, `phoneUsers`, `adresUsers`, `detailUsers`)
39 VALUES
40 (1, 'admin', 'berkantezcaner@gmail.com', 'root', '1998-02-11', 'https://cdn.onlinewebfonts.com/svg/img_325791.png', 1, '905374103498', 'Gungoren',
41 'Developer'),
42 (2, 'test', 'test@dummy.com', 'test', '2001-01-01', 'https://s3.amazonaws.com/kinlane-productions/bw-icons/bw-test-user.png', 1, '111111111111', 'testadres',
43 'tester'),
44 (6, 'keditekir', 'tekir@kedi.com', 'tekir', '2014-02-04', 'https://www.petmd.com/sites/default/files/petmd-calming-cat-6.jpg', 1, NULL, NULL, NULL),
45 (7, 'kokekduman', 'duman@kokek.com', 'duman', '2019-03-04', 'https://thehappyppuppsite.com/wp-content/uploads/2018/07/black-dog-names-TC-long.jpg', 1, NULL,
46 NULL, NULL),
47 (12, 'pandacafer', 'cafer@pandalar.com', 'cafer', '2017-09-04', 'http://2.bp.blogspot.com/-LeTQ14DJ8ms/TiCJhwK1oRI/AAAAAAAAAZA/fHL-bhN4J00/s1600/cute+baby
48 +panda+005.jpg', 1, '151238127480', 'Bambu Koyu', 'Kendi halinde bir panda');
49
50 --
51 -- Indexes for dumped tables
52 --
53 -- Indexes for table `users`
54 --
55 ALTER TABLE `users`
56 ADD PRIMARY KEY (`idUsers`);
57
58 --
59 -- AUTO_INCREMENT for dumped tables
60 --
61 ALTER TABLE `users`
62 MODIFY `idUsers` int(11) NOT NULL AUTO_INCREMENT, AUTO_INCREMENT=14;
63 COMMIT;
64
65 /*!40101 SET CHARACTER_SET_CLIENT=@OLD_CHARACTER_SET_CLIENT */;
66 /*!40101 SET CHARACTER_SET_RESULTS=@OLD_CHARACTER_SET_RESULTS */;
67 /*!40101 SET COLLATION_CONNECTION=@OLD_COLLATION_CONNECTION */;
```