


01

# Vue.js

## Trabalho de DW2A4

Tayna e Grazielli



# ÁREA DE ATUAÇÃO

## Vantagens

**01**

**Acessível**

**03**

**Excelente  
desempenho**


**02**

**Versátil**

**04**

**Progressivo**





# ÁREA DE ATUAÇÃO

## Desvantagens

**01**

**Complexidade do  
paradigma  
reativo**

**02**

**Excesso de  
flexibilidade**

**03**

**Recursos um  
pouco mais  
limitados em  
relação a outros  
frameworks SPA**




# ANO E RESPONSÁVEL PELA CONTRUÇÃO



**Evan You**

Primeiro commit: julho/2013

Lançamento: 2014



# Inicialização da ferramenta escolhida


```
<!-- versão de desenvolvimento, inclui avisos úteis no console -->  
<script src="https://cdn.jsdelivr.net/npm/vue@2/dist/vue.js"></script>
```


HTML

ou:

```
<!-- versão de produção, otimizada para tamanho e velocidade -->  
<script src="https://cdn.jsdelivr.net/npm/vue@2"></script>
```

HTML







# Inicialização da ferramenta escolhida


```
<div id="app">
  {{ message }}
</div>
```

HTML

```
var app = new Vue({
  el: '#app',
  data: {
    message: 'Olá Vue!'
  }
})
```

JS





# PRÍNCÍPIOS BÁSICOS DE UTILIZAÇÃO

**01**

**v-if, v-else**

**02**

**methods**

**03**

**v-for**

**04**

**computed**



# OBRIGADA PELA ATENÇÃO!



**Tayna Rita de França  
Souza**

SP3050173



*SCAN ME*

**Grazielli Lima  
Berti**

SP3046966



**CREDITS:** This presentation template was created by **Slidesgo**,  
including icons by **Flaticon**, and infographics & images by **Freepik**  
Please keep this slide for attribution