

CONVERGENCE

[Version 1.0]
Synapse Groupe



[USER GUIDE CONVERGENCE]

Ce document a pour objectif d'aider les utilisateurs à exploiter les différentes fonctionnalités de l'application Convergence.

Historique revision

Version	Date	Description revision
1.0	14/02/2023	Creation document

Table des matières

Sommaire

Historique revision.....	ii
<i>Table des matières.....</i>	<i>0</i>
<i>1. Introduction.....</i>	<i>1</i>
<i>2. Principales Fonctionnalités.....</i>	<i>1</i>
Tableau de bord.....	1
<i>3. Rapprochement.....</i>	<i>3</i>
Traitement.....	4
Validation rapprochement.....	7
<i>4. Derapprochement.....</i>	<i>.....</i>
<i>5. Recherche.....</i>	<i>.....</i>
<i>6. Parametrage.....</i>	<i>.....</i>
a. Listes des societes	
b. Liste des agences	
c. Liste des profiles	
d. Liste des Utilisateurs	
e. Liste des fichiers	
f. Liste des Valeurs	
g. Liste des Audits	
<i>7. Menu guide d'utilisateur</i>	<i>.....</i>

1. Introduction

Le rapprochement bancaire est une tâche essentielle qui peut être fastidieuse et chronophage lorsqu'on ne dispose pas des bons outils. Notre solution Convergence a été conçue et développée pour palier à ce constat. Elle permet à n'importe quelle organisation d'effectuer avec efficacité, rapidité et simplicité ses rapprochements.

Ce document a pour but de vous permettre de comprendre les différentes fonctionnalités de l'application et convergence

2. Principales Fonctionnalités

L'outil convergence possède de nombreuses fonctionnalités dont les principales sont les suivantes

- ❖ Tableau de bord
- ❖ Gestion personnalisée du paramétrage
- ❖ Rapprochement des opérations
- ❖ Validation des rapprochements

Un détail sur ces fonctionnalités est donné par la suite.

Tableau de bord

Le tableau de bord permet de donner une vision globale sur l'activité de rapprochement.
On y retrouve les informations ci-dessous

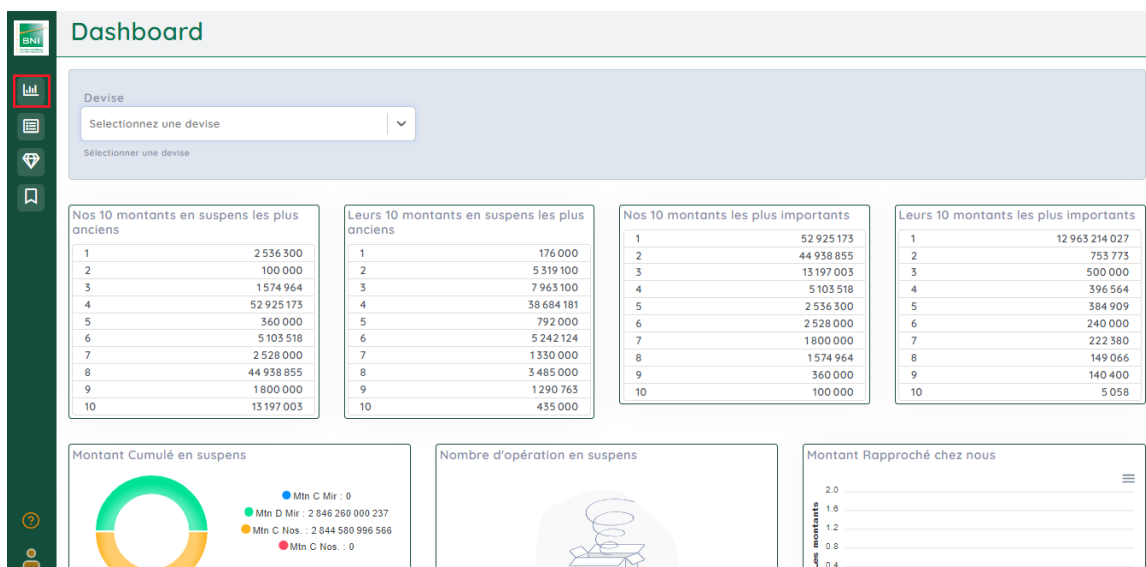
- Top 10 des montants en suspens
- Top 10 des montants importants
- Montants cumulés en suspens
- Le nombre d'opération en suspens
- Montant rapproché (Debit/Crédit)
- Nombre d'opérations rapprochés par correspondant.

On y accède dès la connexion à l'application ou depuis le Menu principal.

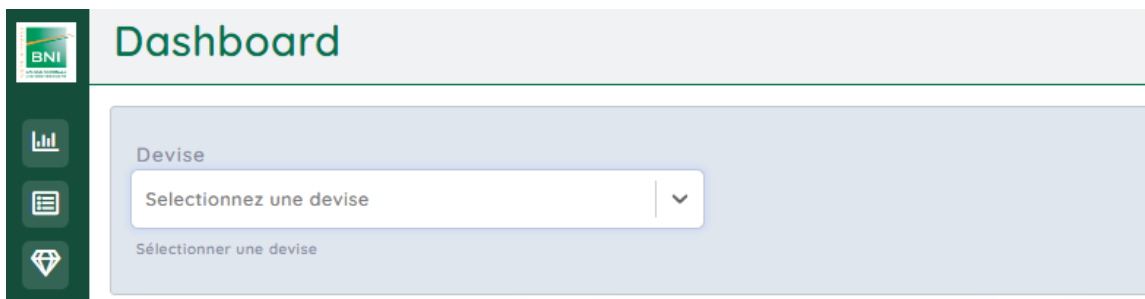
Mode Opérateur

1. Allez dans le Menu principal situé à gauche de l'écran

2. Cliquez sur le bouton



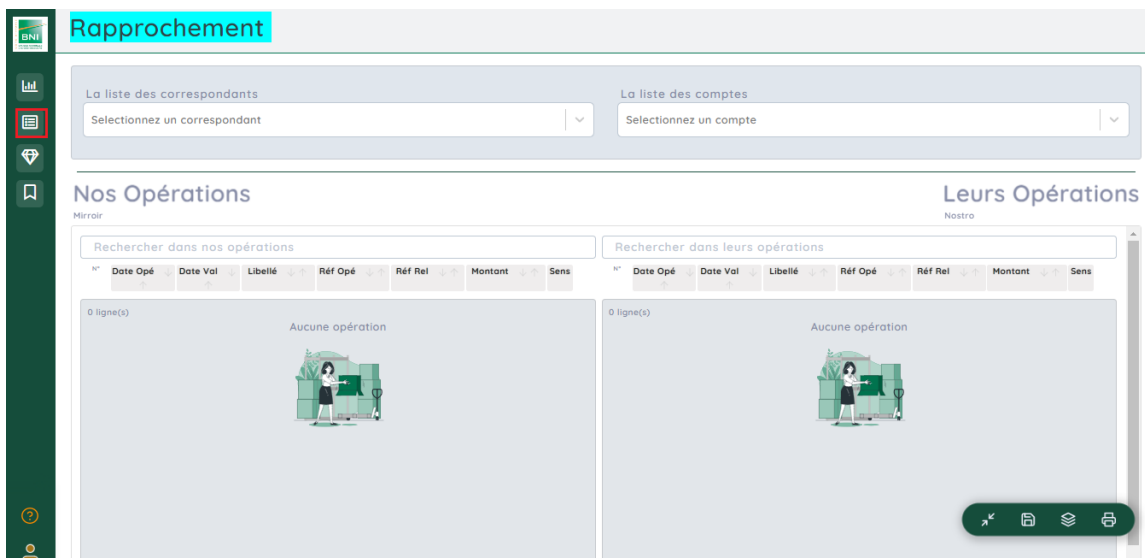
L'utilisateur s'il le souhaite à la possibilité de faire un tri des informations par devise
en sélectionnant la devise dans champ liste **Devise**



3. Rapprochement

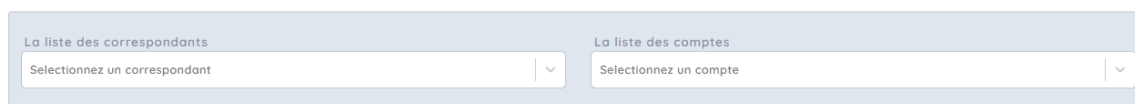
Le rapprochement bancaire fait partie des bonnes pratiques et des obligations auxquelles sont soumises les entreprises. Cette fonctionnalité vous permet de simplifier le mécanisme de rapprochement de vos comptes.

Elle est accessible depuis le Menu principal. Cliquant sur l'icône



L'écran de rapprochement se compose de trois principales sections.

Section 1 : Permet de sélectionner les comptes à rapprocher



Section 2 : Permet d'afficher l'ensemble des Opérations présentent sur chacun des comptes.

Section 3 : Permet d'afficher les Operations rapprochés

Traitement

Le traitement du rapprochement se fait en suivant les étapes ci-dessous :

1. Allez en haut de l'écran puis sélectionner un correspondant en cliquant sur le champ **liste des correspondants**
2. Sélectionner le compte du correspondant en cliquant sur le champ **liste compte**

3. Les operations à rapprocher s'affichent à l'écran avec les différents soldes

Rapprochement

Nos Opérations

Mirror

Rechercher dans nos opérat

Solde au 30/12/2022 **745 550 301**

N°	Date Opé	Date Val	Libellé	Réf Opé	Réf Rel	Montant	Sens
1	24/08/2022	23/08/2022	Cheque: 0021787	KR07416	XXXXXXXXXXXX	6219853 XOF	D
2	24/08/2022	23/08/2022	Cheque: 0016339	KR07416	XXXXXXXXXXXX	18000 XOF	D
3	24/08/2022	23/08/2022	Cheque: 0021784	KR07416	XXXXXXXXXXXX	6016596 XOF	D
4	24/08/2022	23/08/2022	Cheque: 0021777	KR07416	XXXXXXXXXXXX	2733809 XOF	D
5	03/01/2022	31/12/2021	Cheque: 0016036	JB60126	XXXXXXXXXXXX	2500000 XOF	D
6	03/01/2022	31/12/2021	Cheque: 0016154	JB60126	XXXXXXXXXXXX	25304033 XOF	D
7	03/01/2022	31/12/2021	Cheque: 0016147	JB60126	XXXXXXXXXXXX	715721 XOF	D
8	03/01/2022	31/12/2021	Cheque: 0016145	JB60126	XXXXXXXXXXXX	292544 XOF	D

602 116 826

Leurs Opérations


Nostro

Rechercher dans leurs opéré

Solde au 30/12/2022 **745 550 301**

N°	Date Opé	Date Val	Libellé	Réf Opé	Réf Rel	Montant	Sens
1	19/05/2022	19/05/2022	0016902 VQC683/	KE48182	XXXXXXXXXXXX	6696742 XOF	C
2	30/06/2022	29/06/2022	0017121 VQC906/	KK73291	XXXXXXXXXXXX	9990432 XOF	C
3	30/06/2022	30/06/2022	0017140 KK99665	XXXXXXXXXXXX	XXXXXXXXXXXX	3148195 XOF	C
4	30/06/2022	30/06/2022	0017118 VQC907/	KK89642	XXXXXXXXXXXX	2935492 XOF	C
5	30/06/2022	30/06/2022	0017131 VQC908/	KK95982	XXXXXXXXXXXX	449974 XOF	C
6	30/06/2022	29/06/2022	0017127 KK69274	XXXXXXXXXXXX	XXXXXXXXXXXX	4844324 XOF	C
7	30/06/2022	30/06/2022	0017133 VQC910/	KK96011	XXXXXXXXXXXX	2635402 XOF	C
8	30/06/2022	30/06/2022	0017132 VQC909/	KK95998	XXXXXXXXXXXX	13937500 XOF	C

10 133 136 253

- Lancer le traitement automatique en cliquant sur le bouton 
- Dans la fenêtre qui apparaît sélectionner les critères qui feront l'objet de rapprochement puis cliquer sur le bouton **Démarrer le rapprochement automatique**

Rapprochement

N°	Date Opé	Date Val	Libellé	Réf Opé	Réf Rel	Montant	Sens
1	24/08/2022	23/08/2022	Cheque: 0021787	KR07416			
2	24/08/2022	23/08/2022	Cheque: 0016339	KR07416			
3	24/08/2022	23/08/2022	Cheque: 0021784	KR07416			
4	24/08/2022	23/08/2022	Cheque: 0021777	KR07416			
5	03/01/2022	31/12/2021	Cheque: 0016036	JB60126			
6	03/01/2022	31/12/2021	Cheque: 0016154	JB60126			
7	03/01/2022	31/12/2021	Cheque: 0016147	JB60126			
8	03/01/2022	31/12/2021	Cheque: 0016145	JB60126			

602 116 826

Cocher des critères

- ☒ MONTANT
- ☒ LIBELLE
- ☐ REFERENCE D'OPERATION
- ☐ REFERENCE DE LA TRANSACTION
- ☐ REFERENCE RELATIVE

Date d'opération

Début Fin

Date de valeur

Début Fin

Démarrer Le rapprochement automatique

N°	Date Opé	Date Val	Libellé	Réf Opé	Réf Rel	Montant	Sens
1	19/05/2022	19/05/2022	0016902 VQC683/	KE48182	XXXXXXXXXXXX	6696742 XOF	C
2	30/06/2022	29/06/2022	0017121 VQC906/	KK73291	XXXXXXXXXXXX	9990432 XOF	C
3	30/06/2022	30/06/2022	0017140 KK99665	XXXXXXXXXXXX	XXXXXXXXXXXX	3148195 XOF	C
4	30/06/2022	30/06/2022	0017118 VQC907/	KK89642	XXXXXXXXXXXX	2935492 XOF	C
5	30/06/2022	30/06/2022	0017131 VQC908/	KK95982	XXXXXXXXXXXX	449974 XOF	C
6	30/06/2022	29/06/2022	0017127 KK69274	XXXXXXXXXXXX	XXXXXXXXXXXX	4844324 XOF	C
7	30/06/2022	30/06/2022	0017133 VQC910/	KK96011	XXXXXXXXXXXX	2635402 XOF	C
8	30/06/2022	30/06/2022	0017132 VQC909/	KK95998	XXXXXXXXXXXX	13937500 XOF	C

10 133 136 253

- Le détail des différentes lignes rapprochées s'affiche à l'écran

Rapprochement

1530 956 767 Solde rapproché provisoire	-113 612 832 070 Somme des montants en suspens	1530 956 767 Solde rapproché provisoire	112 082 152 387 Somme des montants en suspens
--	---	--	--

MONTANT	LIBELLE
1	2022-11-07 - 77 626 XOF
2	2022-10-18 - 175 000 XOF
3	2022-08-31 - 176 343 XOF
4	2022-12-21 - 943 058 XOF
5	2022-12-13 - 297 500 XOF
6	2022-12-30 - 773 000 XOF
7	2022-12-29 - 1 051 650 XOF
8	2022-10-13 - 500 000 XOF

Ajouter une ligne de rapprochement

2022-11-03 + 77 626 XOF	2022-10-17 + 175 000 XOF
2022-08-31 + 176 343 XOF	2022-12-20 + 943 058 XOF
2022-12-13 + 297 500 XOF	2022-12-30 + 773 000 XOF
2022-12-29 + 1 051 650 XOF	2022-10-12 + 500 000 XOF

7. Cliquez sur le bouton  pour soumettre le rapprochement à validation.

8. Cliquez sur “Confirmer” dans la boîte de dialogue qui apparaît. Un message indiquant que le rapprochement est effectué avec succès apparaît.

9. Le rapprochement doit faire ensuite l’objet de validation.

REMARQUES

1. Il est possible d’enregistrement au brouillon un rapprochement en cliquant

sur le bouton 

2. Il est possible de faire un rapprochement manuel. Pour cela il faudrait procéder comme suit :

a. Cliquez sur le libellé “Ajouter une ligne de rapprochement” présent dans la zone de traitement

Ajouter une ligne de rapprochement

14/02/2023 - 48 359 855 XOF	-48 359 855 0,0	Déplacer une opération vers cette zone pour démarrer un rapprochement manuellement
-----------------------------	-------------------	--

-48 359 855 {...}

Liste des entêtes

La liste des correspondants

La liste des comptes

VALIDATION

#	DATE	MTN DEBIT MIROIR	MTN DEBIT NOSTRO	MTN CREDIT MIROIR	MTN CREDIT NOSTRO	ACTION

Copyright © 2023 SYNAPSE GROUPE, All rights reserved.

b. Une fois la ligne ajoutée, vous pouvez déplacer les lignes d'opérations à rapprocher en faisant un "Drag & drop" c'est à dire en faisant clic tout en maintenant le bouton appuyé pour déplacer l'opération dans la zone de traitement

Ajouter une ligne de rapprochement

1

Déplacer une opération vers cette zone pour démarrer un rapprochement manuellement

o.o

o.o

2

Déplacer une opération vers cette zone pour démarrer un rapprochement manuellement

o.o

o.o

Validation rapprochement

La validation des rapprochements se fait en suivant les étapes ci-dessous :

1. Allez dans le menu principal à gauche de l'écran puis cliquer

2. L'écran contenant tous les rapprochements en attente de validation s'affiche

- Sélectionne la ligne de rapprochement à valider en cliquant sur le bouton voir les opérations en attente.

Nos Opérations

Rechercher dans nos opérations

Date Opé	Date Val	Libelle	Ref Opé	Ref Val	Montant	Sens
14/02/2023	14/02/2023	REGUL REP SCA	LL7052	XXXXXXXXXXXX	807823 KCF	D
14/02/2023	14/02/2023	REJET VIRE SCA	LL8189	XXXXXXXXXXXX	800080 KCF	D
14/02/2023	14/02/2023	RETOUR DE FID V	LL8189	XXXXXXXXXXXX	11687620 KCF	D
14/02/2023	14/02/2023	REP SCA DU 300	LL8733	XXXXXXXXXXXX	10000 KCF	D
14/02/2023	14/02/2023	RETOUR DE FID D	LL8946	XXXXXXXXXXXX	43018434 KCF	D
14/02/2023	14/02/2023	VIRE TRESOR CPT	LL8354	XXXXXXXXXXXX	50187177 KCF	D
14/02/2023	14/02/2023	VIRE TRESOR CPT	LL8354	XXXXXXXXXXXX	17366101 KCF	D

269 552 154

Leurs Opérations

Rechercher dans leurs opérations

Date Opé	Date Val	Libelle	Ref Opé	Ref Val	Montant	Sens
14/02/2023	14/02/2023	KCF PAY ACHUM	LL8204	XXXXXXXXXXXX	108143 KCF	C
14/02/2023	14/02/2023	CH V FID REP D	LL8142	XXXXXXXXXXXX	2200089 KCF	C
14/02/2023	14/02/2023	REGUL TRESOR CU	LL8204	XXXXXXXXXXXX	8000089 KCF	C
14/02/2023	14/02/2023	REGUL TRESOR CU	LL7082	XXXXXXXXXXXX	5000089 KCF	C
14/02/2023	14/02/2023	RETOUR DE FID V	LL8049	XXXXXXXXXXXX	11687620 KCF	C
14/02/2023	14/02/2023	REJET VIRE SCA	LL8170	XXXXXXXXXXXX	800080 KCF	C
14/02/2023	14/02/2023	REP SCA DU 300	LL8733	XXXXXXXXXXXX	10000 KCF	C

111 702 427 116

Rapprochement en attente de validation

Date Opé	Date Val	Libelle	Ref Opé	Ref Val	Montant	Sens
14/02/2023	14/02/2023	REP SCA DU 300	LL8733	XXXXXXXXXXXX	10000 KCF	D
14/02/2023	14/02/2023	RETOUR DE FID V	LL8189	XXXXXXXXXXXX	11687620 KCF	D
14/02/2023	14/02/2023	RETOUR DE FID D	LL8946	XXXXXXXXXXXX	43018434 KCF	D
14/02/2023	14/02/2023	VIRE TRESOR CPT	LL8354	XXXXXXXXXXXX	50187177 KCF	D
14/02/2023	14/02/2023	VIRE TRESOR CPT	LL8354	XXXXXXXXXXXX	17366101 KCF	D

269 552 154

Refuser le rapprochement

Valider le rapprochement

Liste des entêtes

#	DATE	NTN DEBIT MIRROR	NTN DEBIT NOSTRO	NTN CREDIT MIRROR	NTN CREDIT NOSTRO	ACTION
1	16/02/2023	4594523	0	0	4594523	<input type="button" value="N° de opération le client"/>
2	16/02/2023	0445523	0	0	0445523	<input type="button" value="N° de opération le client"/>

Copyright © 2023 DYNAPIS GROUP. All rights reserved.

4. Un écran affichant les opérations en suspens et les opérations en attente

Nos Opérations Leurs Opérations

Rechercher dans nos opérations

Date de	Nom Op	Statut	Montant	Montant	Montant	Montant	Montant	Montant	Montant
15/05/2023	15/05/2023	15/05/2023	15/05/2023	15/05/2023	15/05/2023	15/05/2023	15/05/2023	15/05/2023	15/05/2023

Rechercher dans leurs opérations

Date de	Nom Op	Statut	Montant	Montant	Montant	Montant	Montant	Montant	Montant
15/05/2023	15/05/2023	15/05/2023	15/05/2023	15/05/2023	15/05/2023	15/05/2023	15/05/2023	15/05/2023	15/05/2023

269 552 154

100 000 000 000 000

-111 971 979 250

100 000 000 000 000

269 552 154

100 000 000 000 000

111 702 427 116

100 000 000 000 000

Rapprochement en attente de validation

269 552 154

100 000 000 000 000

111 702 427 116

100 000 000 000 000

269 552 154

100 000 000 000 000

111 702 427 116

100 000 000 000 000

[illegible]

5. Cliquez sur le bouton “valider le rapprochement” situé en bas de l’écran pour valider le rapprochement y compris avec un commentaire

Nos Opérations

Rechercher dans nos opérations

Rechercher dans leurs opérations

Rapprochement en attente de validation

Refuser le rapprochement

Valider le rapprochement

6. Dans la boîte de dialogue qui apparaît, saisissez les commentaires si nécessaires puis cliquer sur le bouton “Enregistrer” pour finaliser la validation

Nos Opérations

Rechercher dans nos opérations

Rechercher dans leurs opérations

Rapprochement en attente de validation

Ajoutez un commentaire

Enregistrer

Refuser le rapprochement

Valider le rapprochement

REMARQUE

Vous pouvez rejeter un rapprochement en cliquant sur le bouton “Refuser” y compris avec un commentaire

[illegible]

Nos Opérations

Rechercher dans nos opérations

Date Opé	Date Val	Livré	Ref Opé	Ref Int	Montant	Statut
14/03/2023	14/03/2023	REGUL REP SCA	LI37753	XXXXXXXXXXXX	806763 HOF	D
14/03/2023	14/03/2023	REJET VERT SCA	LI37809	XXXXXXXXXXXX	800000 HOF	D
14/03/2023	14/03/2023	RETOUR DE FOS V	LI39909	XXXXXXXXXXXX	15087630 HOF	D
14/03/2023	14/03/2023	REP SCA DU NO	LI37753	XXXXXXXXXXXX	100000 HOF	D
14/03/2023	14/03/2023	RETOUR DE FOS D	LI38116	XXXXXXXXXXXX	803214339 HOF	D
14/03/2023	14/03/2023	VRI TROUSO CIT	LI32254	XXXXXXXXXXXX	10007370 HOF	D
14/03/2023	14/03/2023	VRI TROUSO CIT	LI32254	XXXXXXXXXXXX	170466630 HOF	D

Leurs Opérations

Rechercher dans leurs opérations

Date Opé	Date Val	Livré	Ref Opé	Ref Int	Montant	Statut
14/03/2023	14/03/2023	REP FAV ASSUME	LI32246	XXXXXXXXXXXX	110143 HOF	C
14/03/2023	14/03/2023	DU A TROU PER G	LI38412	XXXXXXXXXXXX	2250000 HOF	C
14/03/2023	14/03/2023	REGUL TROUSO CU	LI38265	XXXXXXXXXXXX	80073500 HOF	C
14/03/2023	14/03/2023	REGUL TROUSO CU	LI37813	XXXXXXXXXXXX	80073500 HOF	C
14/03/2023	14/03/2023	RETOUR DE FOS V	LI39909	XXXXXXXXXXXX	15087630 HOF	C
14/03/2023	14/03/2023	REJET VERT SCA	LI38175	XXXXXXXXXXXX	800000 HOF	C
14/03/2023	14/03/2023	REP REP LI NO	LI38416	XXXXXXXXXXXX	100000 HOF	C

269 552 134

Somme rapprochement

Ajoutez un commentaire

Votre commentaire

Validez votre commentaire

Fermer Enregistrer

111 702 427 116

Somme des montants en coupures

Date Opé	Date Val	Livré	Ref Opé	Ref Int	Montant	Statut
14/03/2023	14/03/2023	REP FAV ASSUME	LI32246	XXXXXXXXXXXX	110143 HOF	C
14/03/2023	14/03/2023	DU A TROU PER G	LI38412	XXXXXXXXXXXX	2250000 HOF	C
14/03/2023	14/03/2023	REGUL TROUSO CU	LI38265	XXXXXXXXXXXX	80073500 HOF	C
14/03/2023	14/03/2023	REGUL TROUSO CU	LI37813	XXXXXXXXXXXX	80073500 HOF	C
14/03/2023	14/03/2023	RETOUR DE FOS V	LI39909	XXXXXXXXXXXX	15087630 HOF	C
14/03/2023	14/03/2023	REJET VERT SCA	LI38175	XXXXXXXXXXXX	800000 HOF	C
14/03/2023	14/03/2023	REP REP LI NO	LI38416	XXXXXXXXXXXX	100000 HOF	C

4. Derapprochement

Cette fonctionnalité consiste à dissocier les opérations rapprochées c'est-à-dire a les ramenés à l'étape initiale



Elle est accessible depuis le Menu Derapprochement. Cliquant sur l'icône

Pour faire une Derapprochement il faut d'abord :

- Cliquer sur voir les opérations validées

Nos Opérations

Rechercher dans nos opérations

N°	Date Opé	Date Val	Libellé	Ref Opé	Ref Rel	Montant	Sens
1	30/12/2022	29/12/2022	VOTRE CHEQUE NO 0022152 T...	LL69388	XXXXXXXX	8 838 516 XOF	D
2	30/12/2022	29/12/2022	ANNULATION EMISSION CHEQU...	LL89116	XXXXXXXX	4 000 000 XOF	D
3	30/12/2022	29/12/2022	ANNULATION EMISSION CHEQU...	LL91411	XXXXXXXX	4 000 000 XOF	D
4	29/12/2022	28/12/2022	Cheque: 0017022 /...	LL4101	XXXXXXXX	160 000 XOF	D
5	29/12/2022	28/12/2022	Cheque: 0022155 /...	LL4101	XXXXXXXX	6 727 660 XOF	D
6	29/12/2022	28/12/2022	Cheque: 0022286 /...	LL4101	XXXXXXXX	72 000 XOF	D
7	29/12/2022	28/12/2022	Cheque: 0017176 /...	LL4101	XXXXXXXX	180 000 XOF	D

NaN -6 917 533 890

Leurs Opérations

Rechercher dans leurs opérations

N°	Date Opé	Date Val	Libellé	Ref Opé	Ref Rel	Montant	Sens
1	30/12/2022	30/12/2022	0022438 VQCT143/22 EMISS...	LL76743	XXXXXXXX	4 509 228 XOF	C
2	30/12/2022	30/12/2022	0022439 VQCT144/22 EMISS...	LL89449	XXXXXXXX	4 888 990 XOF	C
3	30/12/2022	30/12/2022	0022437 VQCT142/22 EMISS...	LL75424	XXXXXXXX	500 343 XOF	C
4	29/12/2022	28/12/2022	0022435 VQCT140/22 EMISS...	LL50281	XXXXXXXX	16 000 XOF	C
5	29/12/2022	29/12/2022	0022434 VQCT139/22 EMISS...	LL48263	XXXXXXXX	10 293 758 XOF	C
6	29/12/2022	29/12/2022	0022433 VQCT138/22 EMISS...	LL36156	XXXXXXXX	74 452 XOF	C
7	29/12/2022	29/12/2022	0022436 VQCT141/22 EMISS...	LL50764	XXXXXXXX	18 000 XOF	C

NaN 7 060 967 365

Rapprochements validés

07/09/2022 - 250 000 XOF	-250 000	250 000	06/04/2022 + 250 000 XOF
06/10/2022 - 574 800 XOF	-574 800	574 800	13/09/2022 + 574 800 XOF
16/03/2022 - 13 636 695 XOF	-13 636 695	13 636 695	09/02/2022 + 13 636 695 XOF
07/10/2022 - 2 316 605 XOF	-2 316 605	2 316 605	31/08/2022 + 2 316 605 XOF

Exécuter un déapprochement sur ces opérations

- Cliquer sur le bouton « Exécuter un déapprochement sur ces Operations »

Dérapprochement

Dashboard

correspondants

Selectionnez un correspondant

La liste des comptes

Selectionnez un compte

#	DATE	MTN DEBIT MIROIR	MTN DEBIT NOSTRO	MTN CREDIT MIROIR	MTN CREDIT NOSTRO	ACTION
1	30/05/2023	1007239576	0	0	1007239576	1 <div>Voir les opérations validées</div>
2	27/03/2023	768039526	0	0	768039526	<div>Voir les opérations validées</div>
3	23/05/2023	1152064681	0	0	1152064681	<div>Voir les opérations validées</div>

<

>

Copyright © 2023 SYNAPSE GROUPE. All rights reserved.

RESULTAT :

Dérapprochement

La liste des correspondants

Selectionnez un correspondant

La liste des comptes

Selectionnez un compte

1

✓ Rapprochement annulé avec succès

#	DATE	MTN DEBIT MIROIR	MTN DEBIT NOSTRO	MTN CREDIT MIROIR	MTN CREDIT NOSTRO	ACTION
1	27/03/2023	768039526	0	0	768039526	<div>Voir les opérations validées</div>
2	23/05/2023	1152064681	0	0	1152064681	<div>Voir les opérations validées</div>

<

>

Copyright © 2023 SYNAPSE GROUPE. All rights reserved.

Copyright SYNAPSE GROUPE

5. Recherche

Cette fonctionnalité consiste à faire des recherches

Elle est accessible depuis le Menu Recherche. Cliquer sur l'icône



Pour faire une recherche il faut :

- 1) Sélectionner un correspondant
- 2) Sélectionner un compte
- 3) Saisir une référence de transaction
- 4) Cliquer sur le bouton « Démarrer la recherche »

Copyright © 2023 SYNAPSE GROUPE, All rights reserved.


6. Parametrage

a. Liste des Societe

Cette partie consiste à créer une Nouvelle Société Correspondante.

Elle est accessible depuis le Menu Paramétrage précisément dans Liste des

Societes . Cliquer sur l'icône



Pour créer une Nouvelle Société Correspondante il :

- Cliquer sur le Menu Paramétrage précisément dans la liste des Societes

The screenshot shows the Synapse Groupe software interface. On the left, a vertical menu bar contains various icons. The 'PARAMETRAGE' menu is open, and the 'Liste des Societes' option is highlighted with a red box. Below this menu, there are several data tables and charts. The tables display financial data for various entities, including 'Leurs 10 montants en suspens les plus anciens', 'Nos 10 montants les plus importants', and 'Leurs 10 montants les plus importants'. The charts show 'Montant Rapproché chez nous' and 'Montant Rapproché chez les correspondants'.

- Cliquer sur le bouton « Nouvelle societe Correspondante »

Société

Rechercher une société correspondante: saisissez un mot clé
Taper sur la touche Enter pour démarrer la recherche.

1 Nouvelle Société Correspondante

Principale						
	CODE BANQUE	CODE BIC	SIGLE	RAISON SOCIALE	STATUT	ACTION
	CI092	1233323	BNI	BANQUE NATIONALE D'INVESTISSEMENT DE CÔTE D'IVOIRE	principale	

Correspondant						
#	CODE BANQUE	CODE BIC	SIGLE	RAISON SOCIALE	ACTION	
1	CI092	CSSCIABXXX	BNI	Banque Nationale d'Investissement		

Copyright © 2023 SYNAPSE GROUPE, All rights reserved.

- Remplir les informations demandées et cliquer sur le bouton « Enregistrer »

Société

Rechercher une société correspondante: saisissez un mot clé
Taper sur la touche Enter pour démarrer la recherche.

1 Nouvelle Société Correspondante

Principale						
	CODE BANQUE	CODE BIC	SIGLE	RAISON SOCIALE	STATUT	ACTION
	CI092	1233323	BNI	BANQUE NATIONALE D'INVESTISSEMENT DE CÔTE D'IVOIRE	principale	

Correspondant						
#	CODE BANQUE	CODE BIC	SIGLE	RAISON SOCIALE	ACTION	
1	CI092	CSSCIABXXX	BNI	Banque Nationale d'Investissement		

Nouveau correspondant

1

Code Banque *
Entrez un code banque

Code BIC *
Code Bic

Raison Sociale *
Entrez Raison Sociale

Sigle
Entrez le SIGLE

Pays*
Boite postale
Entrez l'adresse de la société

Téléphone
+000 00 00 00 00 00 (Indicatif + Numé)

Email
exemplemail@mail.com

Logo(Nom du fichier)
Entrez le Logo

Devise des comptes *
Selectionner la devise du compte

Compte Nostro *
Enter Compte Nostro

Compte Mirroir *
Enter Compte Mirroir

Solde Nostro *
Enter le solde Nostro

Date Solde Nostro *
Date du Solde Nostro

Solde Mirroir *
Enter le solde Mirroir

Date Solde Mirroir *
Date du Solde Mirroir

2


Fermer Enregistrer

Copyright © 2023 SYNAPSE GROUPE, All rights reserved.

b. Liste des agences

Cette partie consiste à créer une Nouvelle agence.

Elle est accessible depuis le Menu Paramétrage précisément dans Liste des agences. Cliquer sur l'icône



Pour créer une nouvelle agence il faut :

- Cliquer sur le Menu Paramétrage précisément dans la liste des agences

PARAMETRAGE

- Liste des Sociétés 2
- Liste des agences
- Liste des profils
- Liste des utilisateurs
- Listes des Fichiers
- Liste des Valeurs
- Liste des Audits

1

- Cliquer sur le bouton « Nouvelle agence »

Agence

Rechercher une agence : saisissez un mot clé

Taper sur la touche Enter pour démarrer la recherche.

1

Nouvelle agence

#	CODE	VILLE	DESCRIPTION	TÉLÉPHONE	MAIL	ACTION
1	05001	ABENGOUROU	ABENGOUROU	2720303030		
2	01001	ABIDJAN	ABIDJAN JOSEPH ANOMA	2720303030		
3	01010	ABIDJAN	ABOBO	2720303030		
4	01016	ABIDJAN ABOBO	ABOBO PK18	2720303030		
5	01004	ABIDJAN	ADJAME - MARCHE	2720303030		
6	01014	ABIDJAN ADJAME	ADJAME BANFORA (ST MICHEL)	2720303030		
7	01022	ABIDJAN	AGENCE MPOUTO	2720303030		
8	01021	ABIDJAN	AGENCE ZONE 3	2720303030		
9	01026	BINGERVILLE	BINGERVILLE	2720303030		
10	08010	BONON	BONON	2720303030		

< Précédent 1 2 3 4 5 6 Suivant >

Copyright © 2023 SYNAPSE GROUPE, All rights reserved.

PARAMETRAGE

- Liste des Sociétés
- Liste des agences
- Liste des profils
- Liste des utilisateurs
- Listes des Fichiers
- Liste des Valeurs
- Liste des Audits

Leurs 10 montants en suspens les plus anciens

1	176 000
2	5 319 100
3	7 963 100
4	38 684 181
5	792 000
6	5 242 124
7	1 330 000
8	3 485 000
9	12 907 63
10	435 000

Nos 10 montants les plus importants

1	52 925 173
2	44 938 855
3	13 197 003
4	5 103 518
5	2 536 300
6	2 528 000
7	1 800 000
8	15 74 964
9	360 000
10	100 000

Leurs 10 montants les plus importants

1	12 963 214 027
2	753 773
3	500 000
4	396 564
5	384 909
6	240 000
7	222 380
8	149 066
9	140 400
10	5 058

Montant Rapproché chez nous

Montant Rapproché chez les correspondants

- Cliquer sur le bouton « Nouveau profil »

Profils

Rechercher un Profil : saisissez un mot clé

Taper sur la touche Enter pour démarrer la recherche.

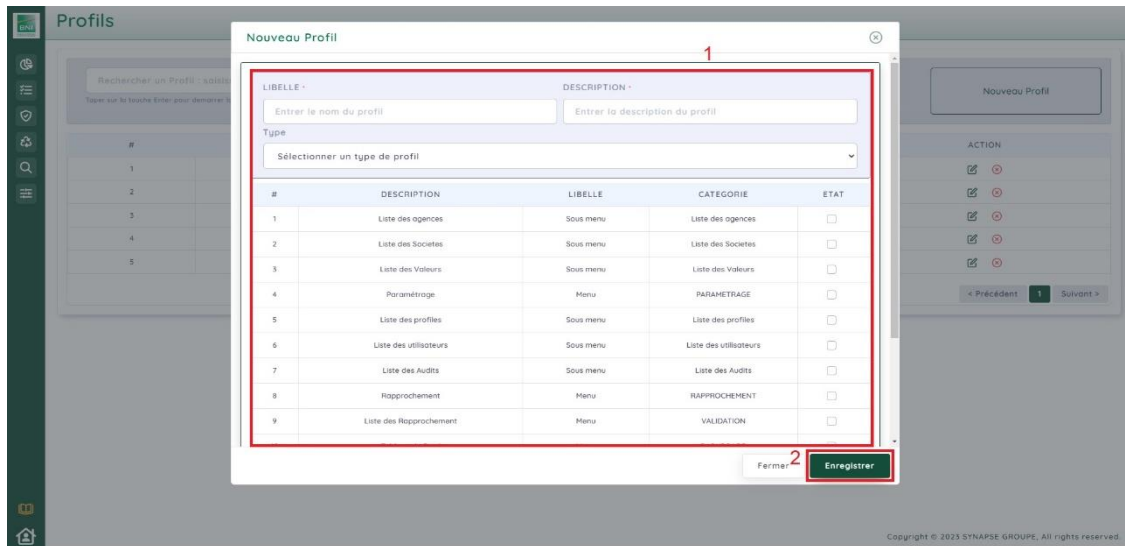
Nouveau Profil

#	DESCRIPTION	LIBELE	ACTION
1	Operation	Operation	<input checked="" type="checkbox"/> <input type="checkbox"/>
2	Operation1	Operation1	<input checked="" type="checkbox"/> <input type="checkbox"/>
3	Operation2	Operation2	<input checked="" type="checkbox"/> <input type="checkbox"/>
4	SUPER ADMIN	SUPER ADMIN	<input checked="" type="checkbox"/> <input type="checkbox"/>
5	TEST JUNIOR	TEST JUNIOR	<input checked="" type="checkbox"/> <input type="checkbox"/>

< Précédent 1 Suivant >

Copyright © 2023 SYNAPSE GROUPE, All rights reserved.


- Saisir les informations demandées et cliquer sur « Enregistrer »



d. Liste des Utilisateurs

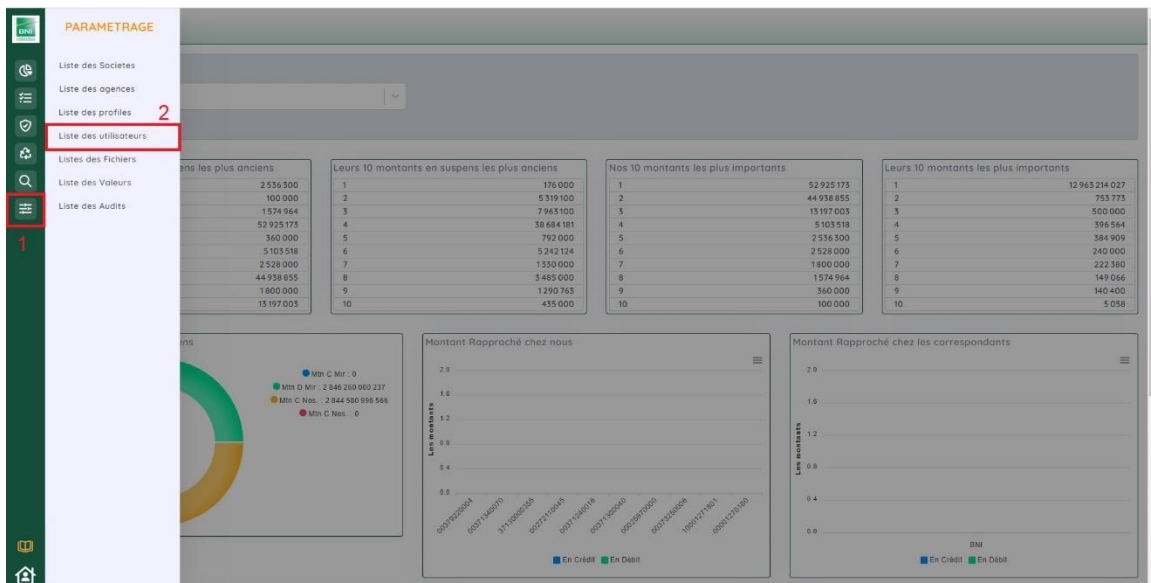
Cette partie consiste à créer un Nouvel utilisateur.

Elle est accessible depuis le Menu Paramétrage précisément dans Liste des utilisateurs. Cliquer sur l'icône



Pour la création d'un Utilisateur il faut suivre ses étapes suivantes :

- Cliquer sur le Menu Paramétrage précisément dans la liste des utilisateurs



- Cliquer sur le bouton « Nouvel utilisateur »

Utilisateur

Rechercher une utilisateur : saisissez un mot clé
Taper sur la touche Enter pour démarrer la recherche.

1 **Nouvel utilisateur**

#	AGENCE	NOM & PRENOMS	EMAIL	TÉLÉPHONE	UID	ACTION
1	SEGE	ABA AFFRAN EDOUARD STEPH	email	0749207148	m9597	
2	GRAND BASSAH	ABA CARRIEN ANNIE DOLORES	email		m082215	
3	SEGE	ABAKA CHRISTIAN	email	0101449092	m879	
4	SEGE	ABALO ASSIBA MARYLISE G.	email	0707756825	m1286	
5	SEGE	ABASSAN OLIVIER	email	0707790641	m799	
6	MEAGUE	ABBE YAYA EULOGIE	email	0505445525	m874	
7	SEGE	ABE ACHI HENRI JOEL	email	0707864743	m636	
8	SEGE	ABEKAN GOODMAN ARSENE	email	0708089976	m1088	
9	SEGE	ABHE AHOUNAN OLIVIA	email		mABHE	
10	SEGE	ABHE OLIVIA MARIE-LOUISE	email		m082217	

< Précédent 1 2 3 ... 140 141 142 Suivant >

Copyright © 2023 SYNAPSE GROUPE. All rights reserved.

- Saisir les informations demandées

Utilisateur

Rechercher une utilisateur : saisissez un mot clé
Taper sur la touche Enter pour démarrer la recherche.

1 **Nouvel utilisateur**

Nom : Prénoms :

UID : Email :

Agence : Matricule :

Téléphone : Logo :

2 **Enregistrer**

< Précédent 1 2 3 ... 140 141 142 Suivant >

Copyright © 2023 SYNAPSE GROUPE. All rights reserved.

e. Liste des fichiers

Cette partie consiste à donner les différents fichiers.

Elle est accessible depuis le Menu Paramétrage précisément dans Liste des fichiers. Cliquer sur l'icône



Pour faire ressortir les fichiers Swift il faut :

- Cliquer sur le Menu Paramétrage précisément dans la liste des fichiers

PARAMETRAGE

- Liste des Sociétés
- Liste des agences
- Liste des profils
- Liste des utilisateurs
- Listes des Fichiers **2**
- Liste des Valeurs **1**
- Liste des Audits

Les montants les plus anciens

Rang	Montant
1	2 536 300
2	100 000
3	1 574 964
4	52 925 173
5	360 000
6	5 103 518
7	2 528 000
8	44 938 855
9	1 800 000
10	13 197 003

Leurs 10 montants en suspens les plus anciens

Rang	Montant
1	176 000
2	5 319 100
3	7 963 100
4	38 684 181
5	792 000
6	524 214
7	1 330 000
8	3 485 000
9	12 907 63
10	435 000

Nos 10 montants les plus importants

Rang	Montant
1	52 925 173
2	44 938 855
3	13 197 003
4	5 103 518
5	2 536 300
6	2 528 000
7	1 800 000
8	1 574 964
9	360 000
10	100 000

Leurs 10 montants les plus importants

Rang	Montant
1	12 963 214 027
2	733 773
3	500 000
4	396 564
5	384 909
6	240 000
7	222 360
8	149 066
9	140 400
10	5 058

Montant Rapproché chez nous

Montant Rapproché chez les correspondants

- Sélectionner un correspondant
- Sélectionner un compte

Les Fichiers Swift

La liste des correspondants **1**

La liste des comptes **2**

#	FILE ID	FILE NAME	Date d'exécution

f. Liste des Valeurs

Cette partie consiste à créer un Nouvel TypeListe.

Elle est accessible depuis le Menu Paramétrage précisément dans Liste des

Valeurs. Cliquer sur l'icône



Pour créer un nouvel Typeliste il faut :

- Cliquer sur le Menu Paramétrage précisément dans la liste des valeurs

The screenshot shows the 'PARAMETRAGE' menu in the Syn@pse application. The sidebar on the left contains several icons, with the 'Paramétrage' icon (a list with a square) highlighted by a red box and a red number '1'. The main menu on the right lists various options, with 'Liste des Valeurs' highlighted by a red box and a red number '2'. The background of the application shows several data tables and charts, including a donut chart and two line graphs.

- Cliquer sur le bouton « Nouvel typeliste »

TypeListe

Rechercher d'un TypeListe: saisissez un mot clé
Taper sur la touche Enter pour démarrer la recherche.

1 **Nouvel TypeListe**

#	DESCRIPTION	LIBELE	ACTION
1	Liste des pays	Liste des pays	<input checked="" type="checkbox"/> <input type="checkbox"/>
2	Parametrage du moteur	Parametrage du moteur	<input checked="" type="checkbox"/> <input type="checkbox"/>
3	Parametre columns MVT	Parametre columns MVT	<input checked="" type="checkbox"/> <input type="checkbox"/>
4	CRITERE DE RAPPROCHEMENT	CRITERE DE RAPPROCHEMENT	<input checked="" type="checkbox"/> <input type="checkbox"/>
5	Parametre columns MTX	Parametre columns MTX	<input checked="" type="checkbox"/> <input type="checkbox"/>
6	Liste des devises	Liste des devises	<input checked="" type="checkbox"/> <input type="checkbox"/>
#	DESCRIPTION	LIBELE	ACTION

< Précédent 1 Suivant >

Copyright © 2023 SYNAPSE GROUPE. All rights reserved.

- Renseigner les champs les demandés et cliquer sur le bouton « Enregistrer »

TypeListe

Nouvel TypeListe

1 **LIBELE *** 2 **DESCRIPTION ***

Nom Sur le Libelé Entrer la Description

3 **Enregistrer**

Fermer

< Précédent 1 Suivant >

Copyright © 2023 SYNAPSE GROUPE. All rights reserved.

- Renseigner le second champ demandé et cliquer sur le bouton « Enregistrer »

The screenshot shows the 'Nouvelle Liste' (New List) form in the Synapse application. The form is titled 'Nouvelle Liste' and contains several input fields. A red box labeled '1' highlights the 'VALEUR' and 'DESCRIPTION' fields. A red box labeled '2' highlights the 'Enregistrer' (Save) button. The background shows a sidebar with a search bar and a table of data.

g. Liste des Audits

Cette partie consiste à avoir un vu sur tout ce qui se passe

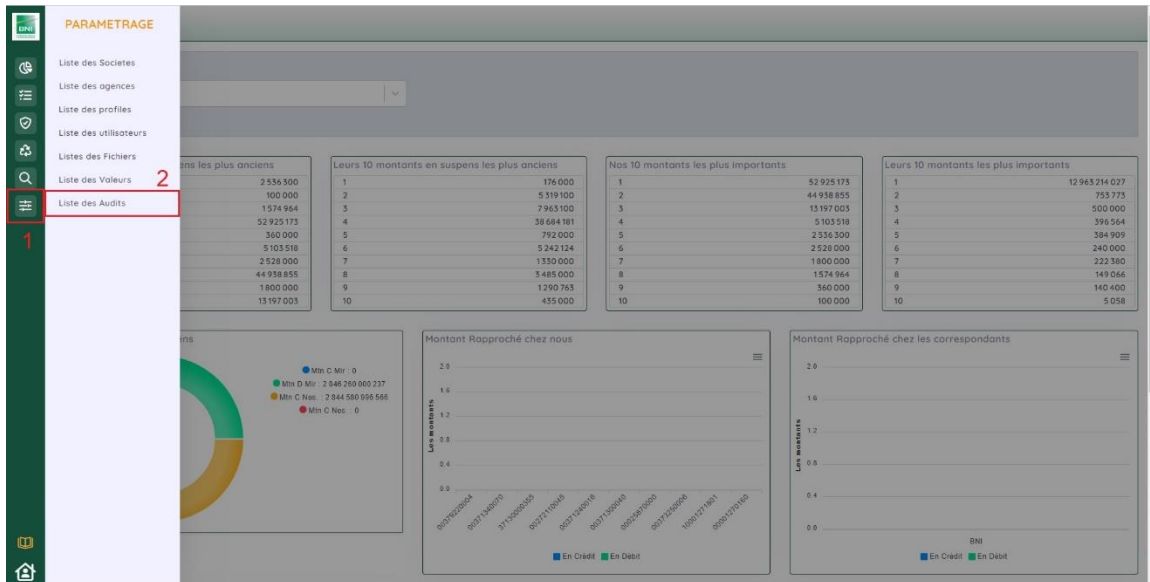
Elle est accessible depuis le Menu Paramétrage précisément dans Liste des

Valeurs. Cliquer sur l'icône



Pour pouvoir consulter il faut :

- Cliquer sur le Menu Paramétrage précisément dans la liste des audits



- Sélectionner l'action
- Saisir le user
- Date de debut

PISTE D'AUDITE

1

Type: Sélectionner une action User: Rechercher un utilisateur Date début: jj/mm/aaaa Date fin: jj/mm/aaaa 2 Recherche

Rechercher une Piste Audite : saisissez un mot clé
Taper sur la touche Enter pour démarrer la recherche.

#	UTILISATEUR	LIBELE	DATE	TYPE
1	SUPER ADMINISTRATEUR	Connexion de la plateforme.	31/03/2023 00:44	
2	SUPER ADMINISTRATEUR	Deconnexion de la plateforme.	31/03/2023 00:44	Deconnexion
3	SUPER ADMINISTRATEUR	Connexion de la plateforme.	31/03/2023 00:36	
4	SUPER ADMINISTRATEUR	Deconnexion de la plateforme.	31/03/2023 00:28	Deconnexion
5	SUPER ADMINISTRATEUR	Connexion de la plateforme.	31/03/2023 00:17	
6	SUPER ADMINISTRATEUR	Deconnexion de la plateforme.	31/03/2023 00:16	Deconnexion
7	SUPER ADMINISTRATEUR	Connexion de la plateforme.	31/03/2023 00:07	
8	SUPER ADMINISTRATEUR	Deconnexion de la plateforme.	30/03/2023 23:57	Deconnexion
9	SUPER ADMINISTRATEUR	Connexion de la plateforme.	30/03/2023 23:30	
10	SUPER ADMINISTRATEUR	Deconnexion de la plateforme.	30/03/2023 22:57	Deconnexion

< Précédent 1 Suivant >

Copyright © 2023 SYNAPSE GROUPE. All rights reserved.

7. Menu Guide Utilisateur

Cette partie consiste à recevoir un document bien détaillé sur l'application.

Elle est accessible depuis le Menu Guide utilisateur. Cliquer sur l'icône



Pour recevoir le guide l'application Il faut cliquer sur l'icône du guide